



ISP DASHBOARD



عملکرد فروش



عملکرد کارکنان



تحلیل جغرافیایی



تحلیل محصولات



تحلیل کلی عملکرد فروش



مجموع فروش

53bn

مجموع سود

622.7M

مجموع مالیات

5bn

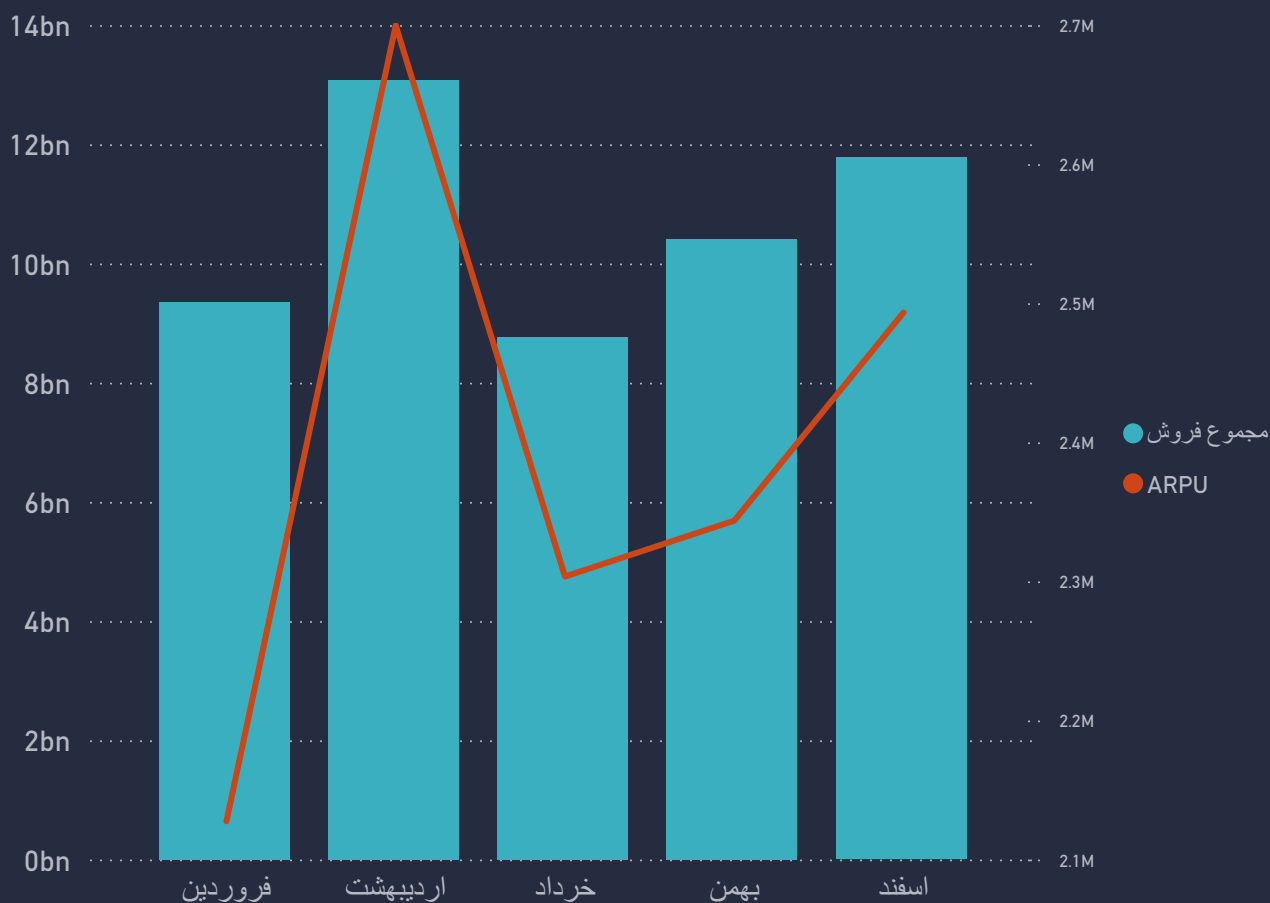
درآمد متوسط هر مشترک

5M

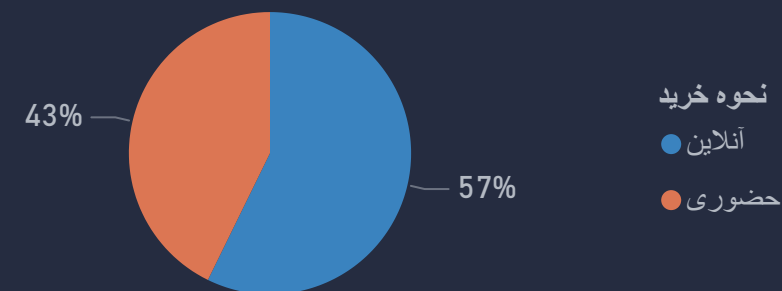
تعداد کل فاکتورها

39K

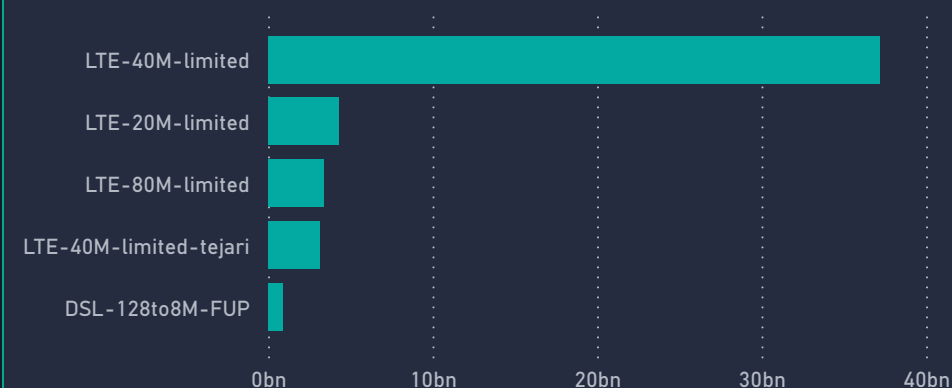
تحلیل ماهانه فروش و ARPU



درصد فروش بر اساس نحوه خرید



میزان فروش گروه های برتر





وضعیت عملکرد کارکنان



کارکنان برتر در خرید اولیه/تمدید

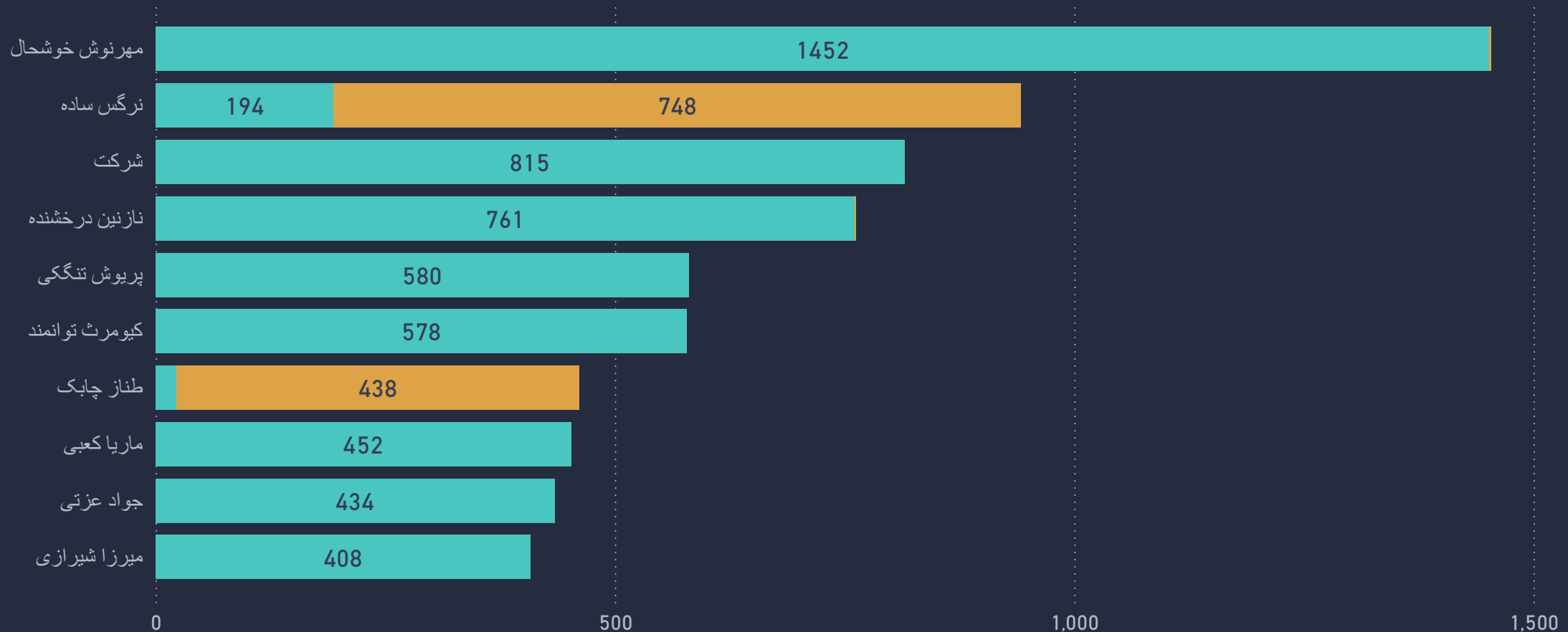
مجموع فروش برترین کاربران

سهم فروش کارمندان بر اساس مشترکین
حقوقی و حقیقی

تعداد کارمندان فعال در روز کاری و غیر
کاری

کارکنان برتر در خرید اولیه/تمدید

خرید اولیه ● تمدید ● خرید اولیه/تمدید





تحلیل جغرافیایی



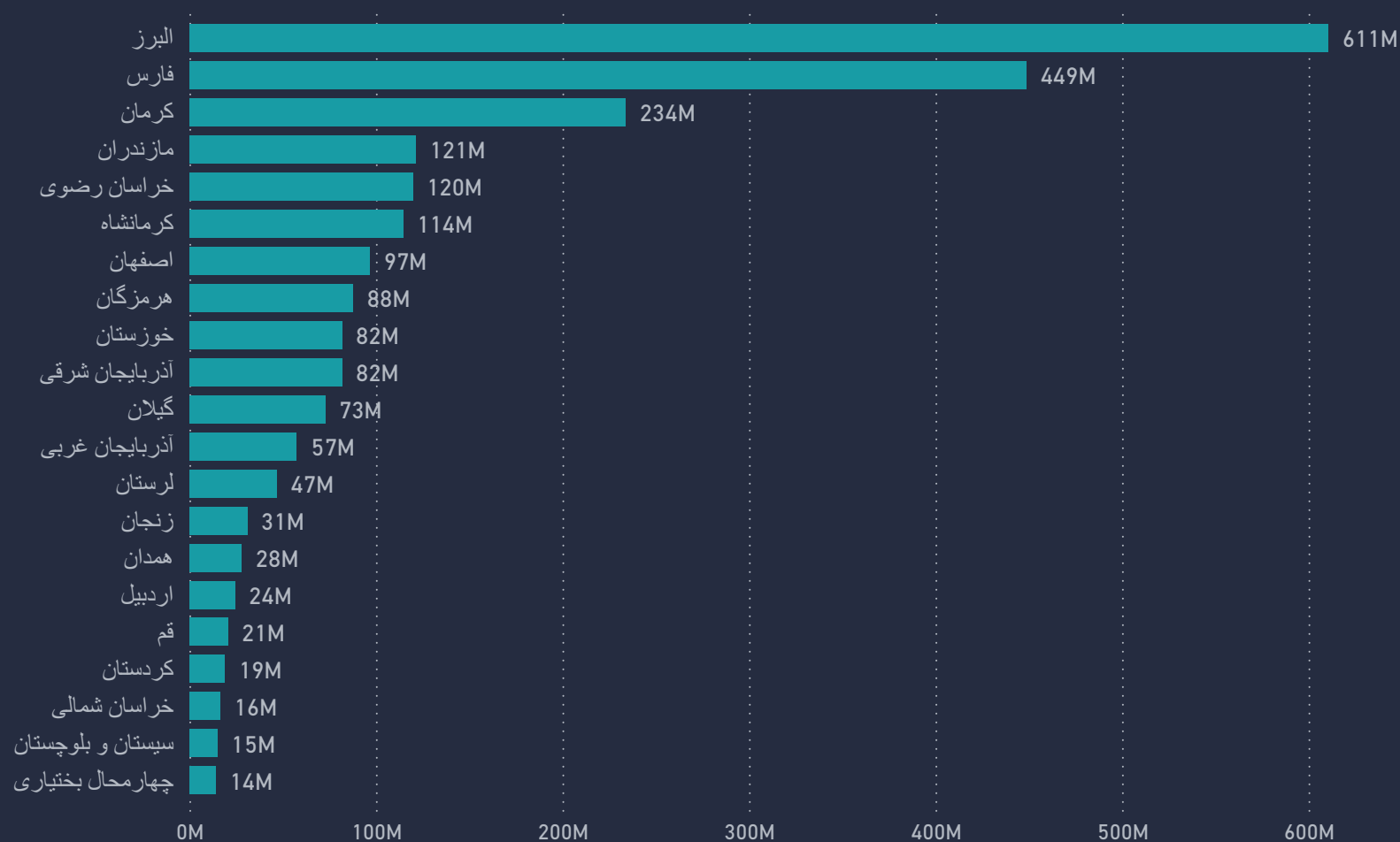
میزان فروش استان ها و شهر ها

میزان فروش استان تهران و شهر ها

میزان ARPU و درآمد استان ها

تعداد مشترکین استان ها به تفکیک نوع سرویس

میزان فروش استان ها و شهر ها



تهران

51bn

مجموع فروش

5.34M

ARPU

استان های برتر بر اساس فروش و آریو

البرز

610504408
مجموع فروش

3,863,951.95
ARPU

تهران

51016491282
مجموع فروش

5,337,569.71
ARPU

فارس

448652464
مجموع فروش

2,608,444.56
ARPU

کرمان

233821900
مجموع فروش

3,963,083.05
ARPU

مازندران

121243486
مجموع فروش

4,849,739.44
ARPU





تحليل محصولات



میزان فروش به تفکیک هر سرویس

گزارش وضعیت هر سرویس

میزان فروش هر سرویس به تفکیک نوع ARPU

میزان فروش هر سرویس به تفکیک نوع آریو

