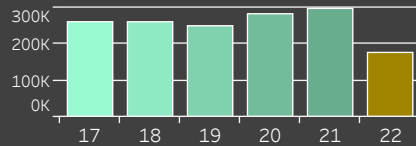




ANÁLISIS COMPANY XXX

IMPACTO DEL SERVICIO

Número de llamadas anuales



Duración promedio de llamadas por mes

	Minutos	Segundos
ene	6,63	398
feb	6,53	392
mar	6,29	377
abr	6,21	373
may	5,92	355
jun	5,35	321
jul	5,75	345
ago	5,90	354
sept	5,62	337

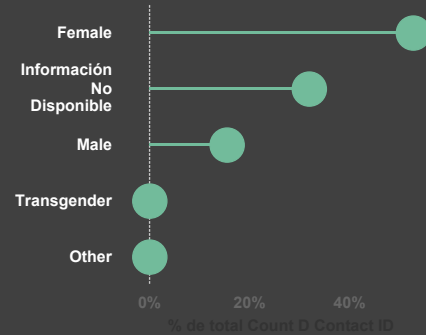
Horas del día con mas llamadas

	% Total	Total llamadas
12	9,60%	16.746
11	9,53%	16.613
13	9,42%	16.421

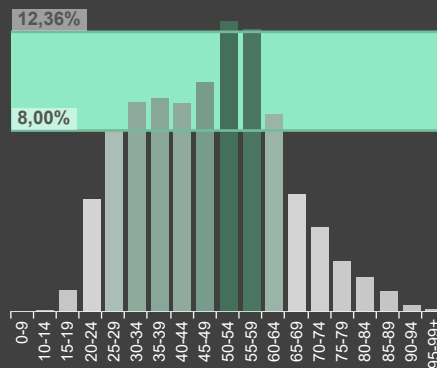
INFORME COMPLETO

CLIENTES ALCANZADOS

Clientes por género



Rango de edad



SERVICIOS OFRECIDOS

Top 10 servicios

