

Аналитика продаж

Период

Всё

Страна

Всё

Магазин

Всё

109,81 млн

Выручка итоговая

43,97 млн

Себестоимость

65,84 млн

Прибыль


59,96%

Рентабельность

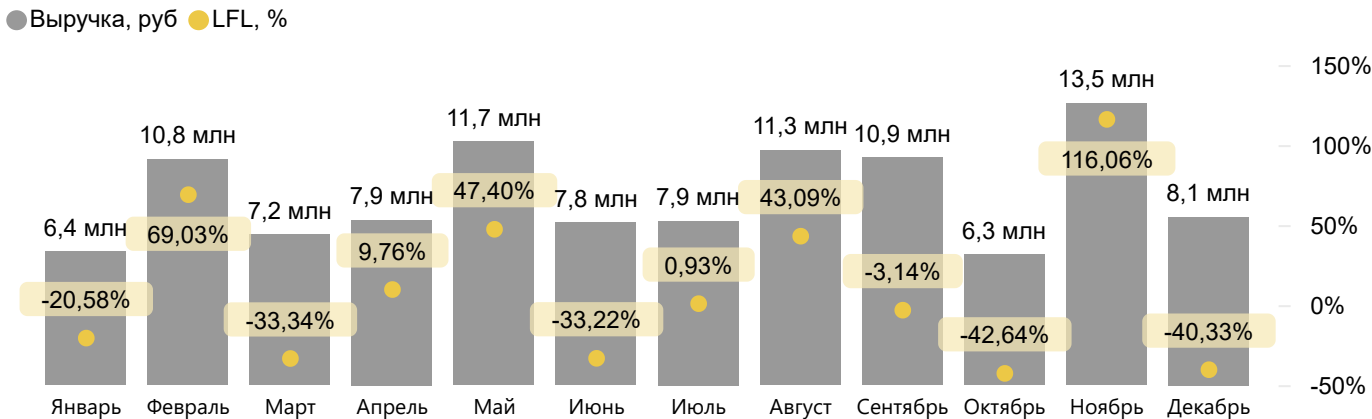
18,49 тыс.

АКБ

Прибыль по номенклатуре



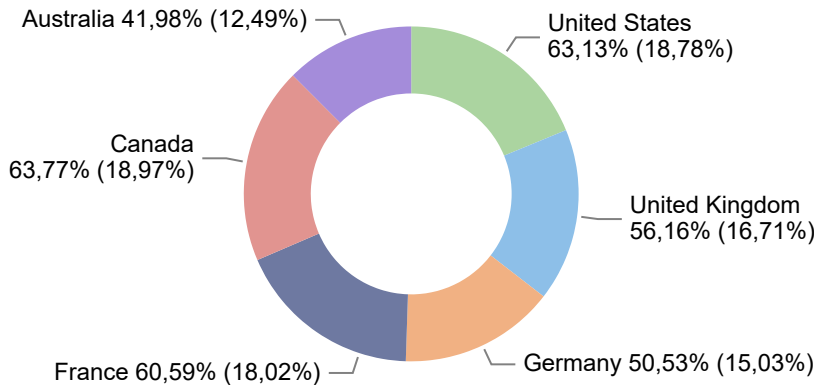
Динамика выручки



Финансовые показатели по магазинам

Магазин	Выручка итоговая	Прибыль	Рентабельность	Кол-во заказов
[Not Applicable]	29 358 677,22	12080883,65	41,15%	60398
Vigorous Exercise Company	841 908,77	653914,25	77,67%	530
Larger Cycle Shop	537 528,10	365524,23	68,00%	482
Retail Mall	799 277,90	607821,88	76,05%	451
Rapid Bikes	397 553,27	254404,44	63,99%	446
Top Sports Supply	602 559,89	487340,93	80,88%	441
Registered Cycle Store	580 222,33	466238,54	80,36%	440
Rewarding Activities Company	482 738,70	337898,91	70,00%	436
Всего	109 809 274,20	65837650,05	59,96%	121253

Рентабельность по странам



Продажи юр. лицам

Период

Вс

Город

Вс

Область

Вс

29,36 млн

Выручка итоговая

17,28 млн

Себестоимость

12,08 млн

Прибыль

41,15%

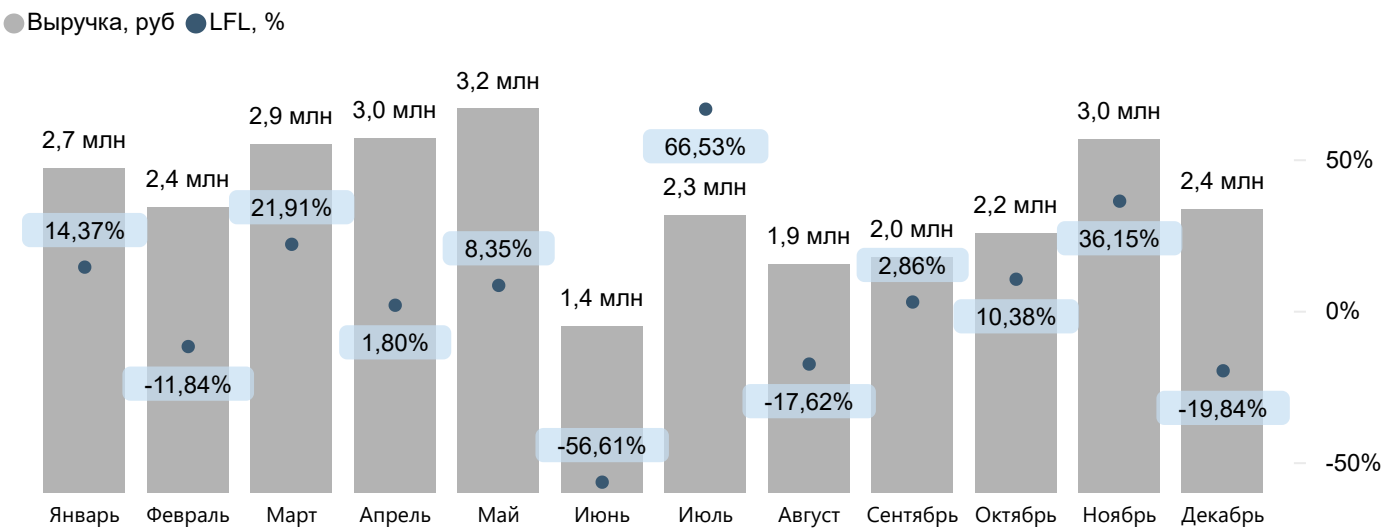
Рентабельность

60,40 тыс.

Кол-во заказов

ВыручкаЗаказыПрибыльРентабельность

Динамика выручки



Выручка по клиентам



Финансовые показатели классов

ABC class	Выручка итоговая	Прибыль	Рентабельность	Кол-во заказов	АКБ
A	7 394 413,61	3033122,35	41,02%	6339	1057
B	16 455 047,37	6742409,68	40,97%	15564	4249
C	5 509 216,24	2305351,61	41,85%	38495	13178
Всего	29 358 677,22	12080883,65	41,15%	60398	18484

