

АНАЛИЗ КОНВЕРСИЙ

Марка / модель

Все

Регион / город

Все

Источник

Все

Реферал.программы

Все

Устройства

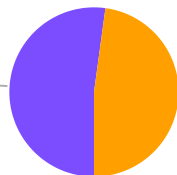
Все



Всего конверсий

33 033

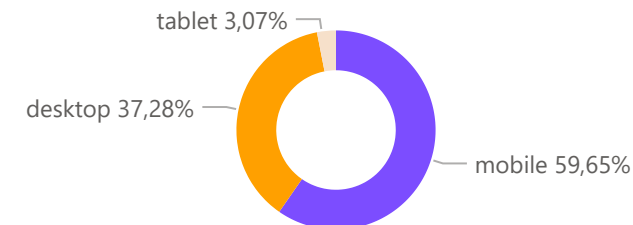
Mercedes
52,16%



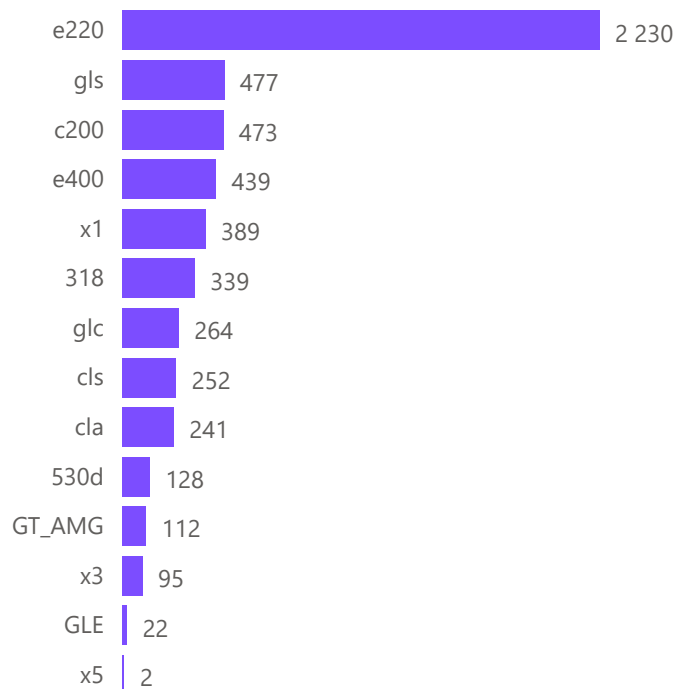
BMW
47,84%

Карта ТОП-10
конверсий по городам

КАЛЕНДАРЬ
конверсий по датам



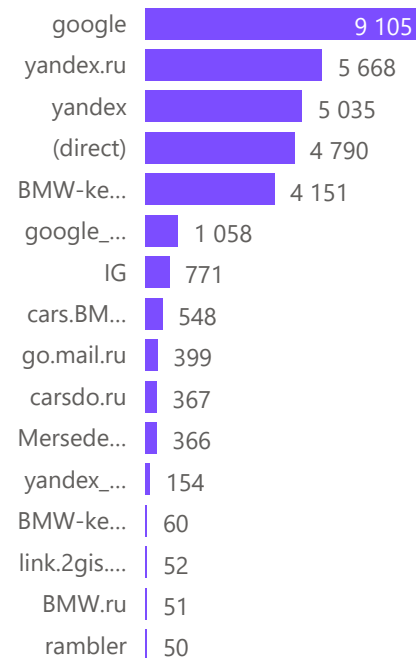
Конверсия по моделям



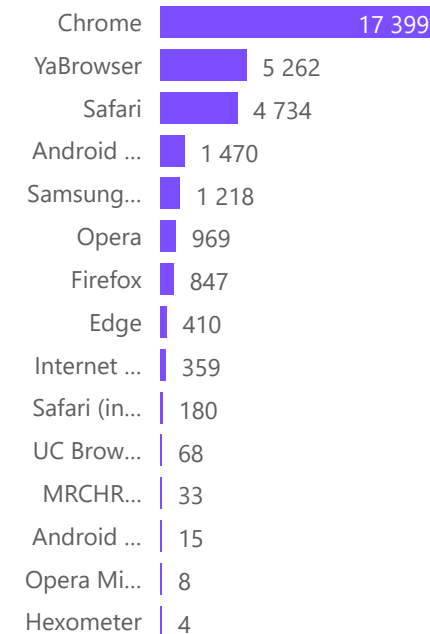
Конверсия по городам



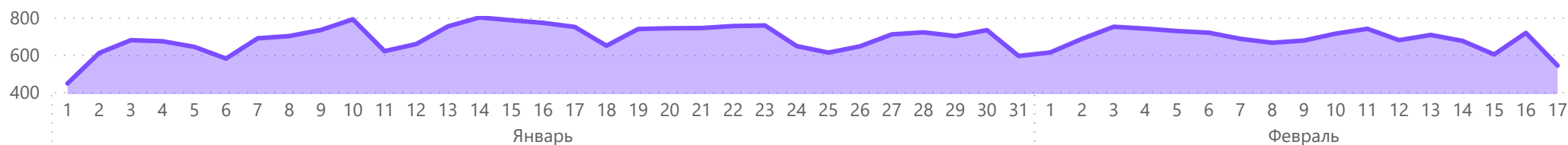
Источники



Браузеры



Динамика конверсии



01.01.2020



17.02.2020





Сумма конверсий по датам

January 2020

Sun

Mon

Tue

Wed

Thu



Fri

Sat

			1	2	3	4
			445	609	678	672
5	6	7	8	9	10	11
642	579	688	700	733	790	619
12	13	14	15	16	17	18
657	752	800	785	771	749	648
19	20	21	22	23	24	25
738	742	743	754	757	646	611
26	27	28	29	30	31	
645	709	720	700	732	593	

Марка

Сумма Конверсия

 BMW	896
318	283
530d	128
x1	389
x3	95
x5	1
 Mersedes	4 567
318	56
c200	473
cla	241
cls	252
e220	2 230
e400	439
glc	264
GLE	22
glc	477
GT_AMG	112
x5	1
Всего	5 463

АНАЛИЗ КОНВЕРСИЙ

Марка / модель

Все

Регион / город

Все

Источник

Все

Реферал.программы

Все

Устройства

Все



ТОП-10 конверсий по городам

