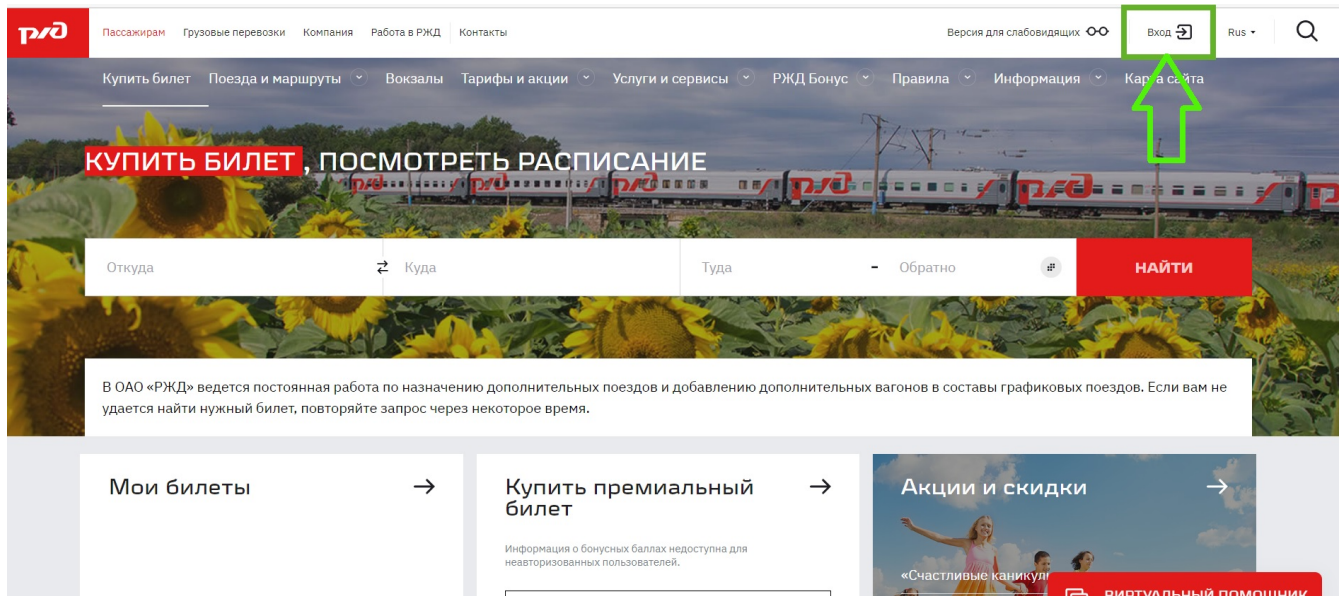


# Ascii Doc

## Инструкция "Регистрация в личном кабинете"

### Регистрация в личном кабинете

1. На [стартовой странице](#) РЖД нажать на кнопку "Вход"



2. В открывшейся регистрационной форме заполнить все поля, отмеченные знаком "\*", поставить галочки в чекбоксах "Даю свое согласие..."
3. Нажать на кнопку "Зарегистрироваться"

The image shows a screenshot of the RZD website's registration form. The form is titled "РЕГИСТРАЦИЯ" and is overlaid on a background image of a train. The form contains the following fields and elements:

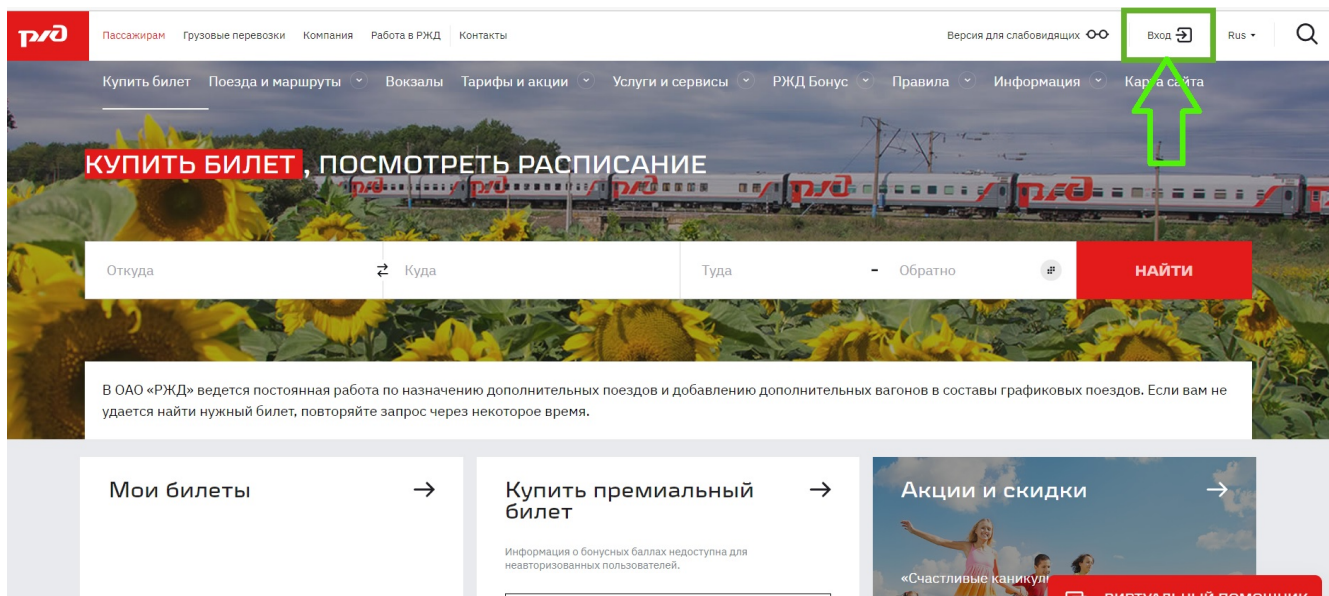
- Top navigation bar:** Купить билет, Поезда и маршруты, Вокзалы, Тарифы и акции, Услуги и сервисы, РЖД Бонус, Правила, Информация, Карта сайта.
- Header:** КУПИТЬ БИЛЕТ, ПОСМОТРЕТЬ РАСПИСАНИЕ, ВХОД.
- Registration form fields:**
  - Email \*
  - Логин \*
  - Пароль \*
  - Подтверждение пароля \*
  - Имя \*
  - Фамилия \*
  - Телефон
- Consent checkboxes:**
  - ☐ Даю своё согласие ОАО «РЖД» на обработку представленных мной персональных данных. Политика обработки персональных данных в ОАО «РЖД» \*
  - ☐ Даю своё согласие на получение рекламно-информационных рассылок от АО «Федеральная пассажирская компания».
- Security code:** Защитный код \* (with a CAPTCHA image showing the number 345646 and a "Прослушать" button).
- Terms and conditions:** Сохраняя регистрационные данные, я соглашаюсь со следующим:
  - регистрационные данные указаны мною добровольно.
  - Политика обработки персональных данных в ОАО «РЖД»
  - Положение об обработке и защите персональных данных в АО «ФПК»
- Buttons:** ОТМЕНА, ЗАРЕГИСТРИРОВАТЬСЯ.

4. Активировать учетную запись - перейти по ссылке в письме, которое пришло на адрес электронной почты, указанный в поле "Email" регистрационной формы

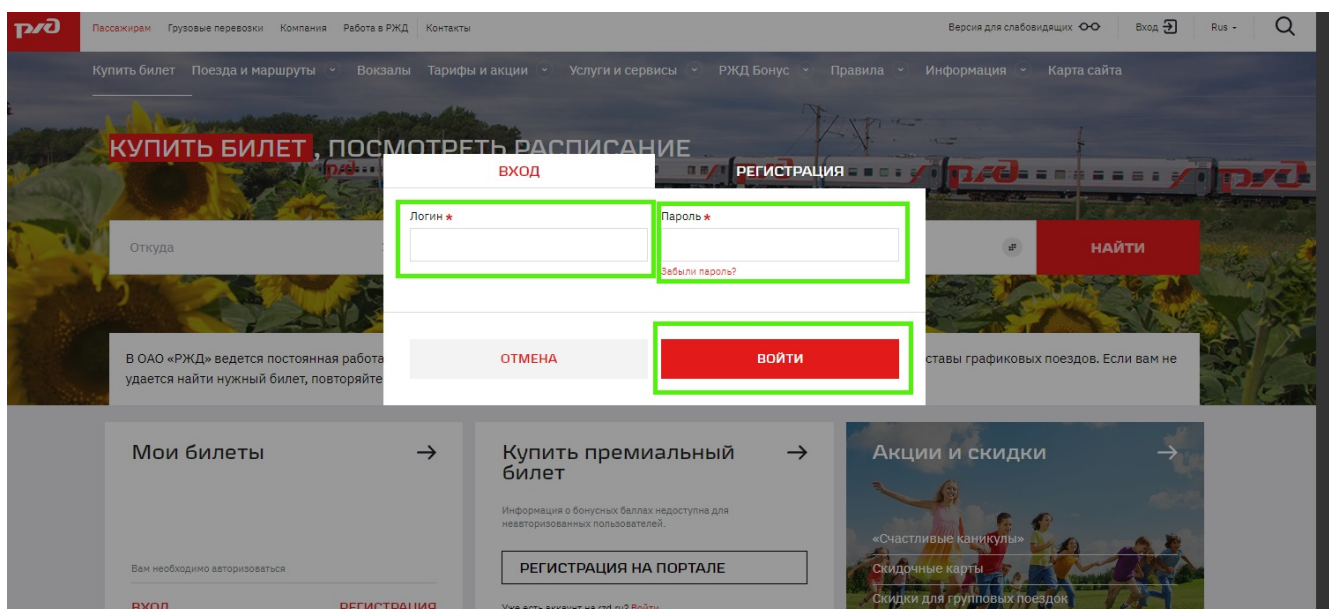
## Инструкция "Покупка билета"

### Покупка билета

1. На [стартовой странице](#) РЖД нажать на кнопку "Вход"

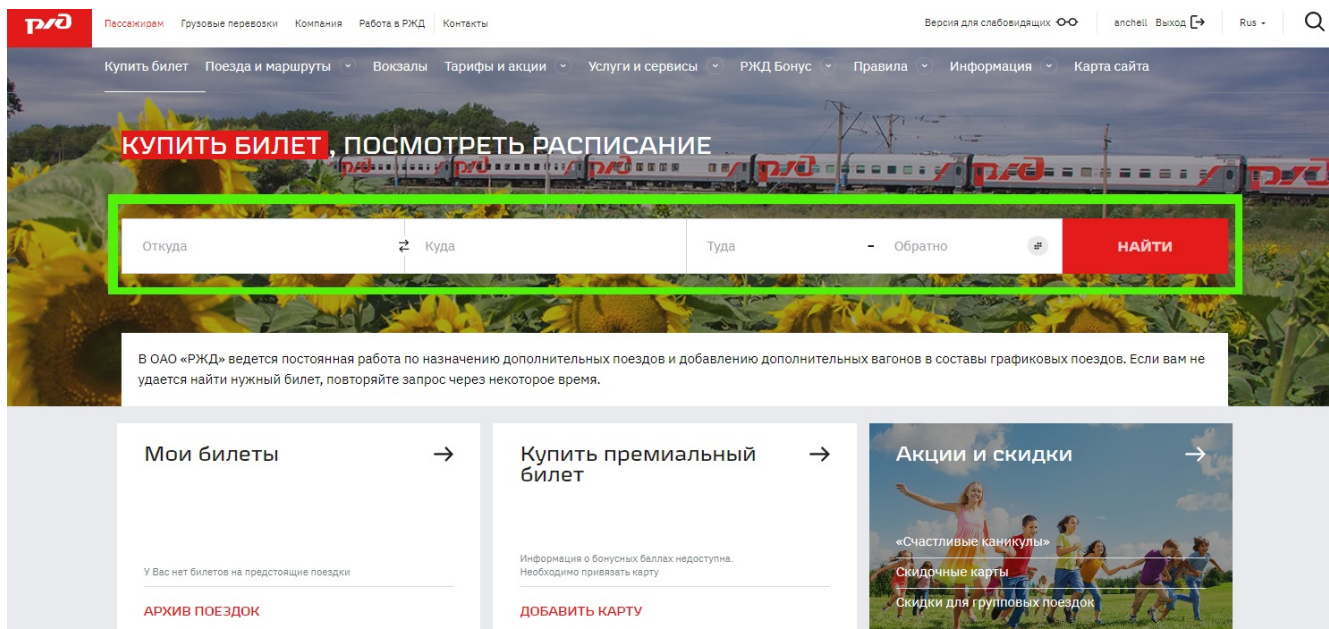


2. В открывшейся форме заполнить поля "Логин" и "Пароль" данными, указанными при регистрации, нажать на кнопку "Войти"

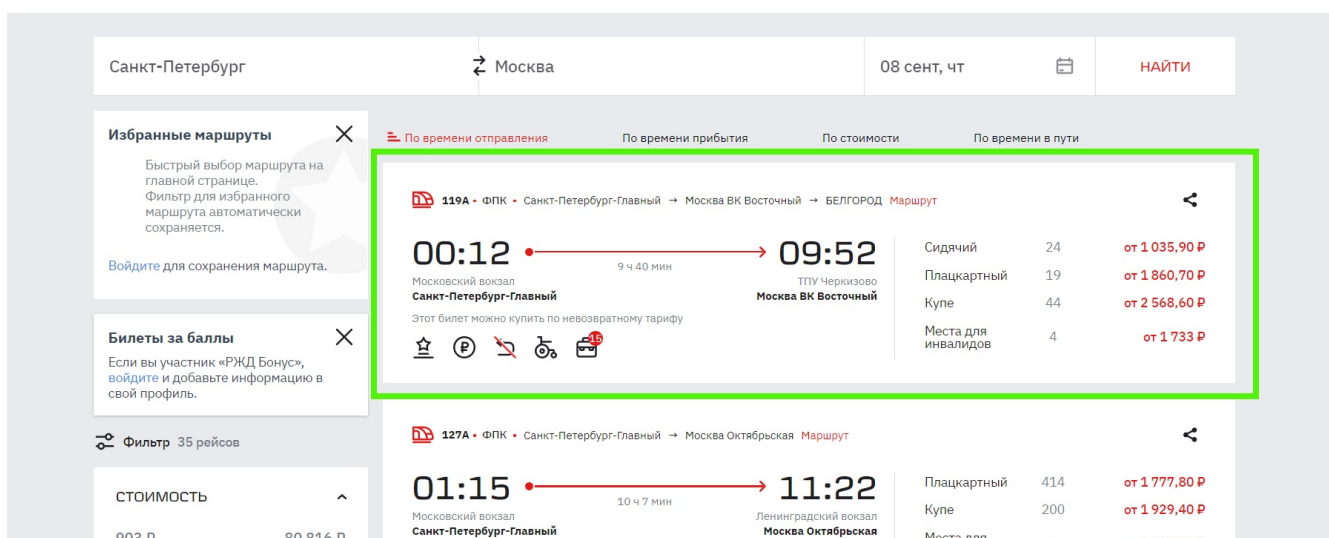


3. На открывшейся странице в поле "Откуда" ввести пункт отправления, в поле "Куда" - пункт назначения, в поле "Туда" - дату отправления, в поле "Обратно" - дату возвращения (при наличии), нажать кнопку "Найти"

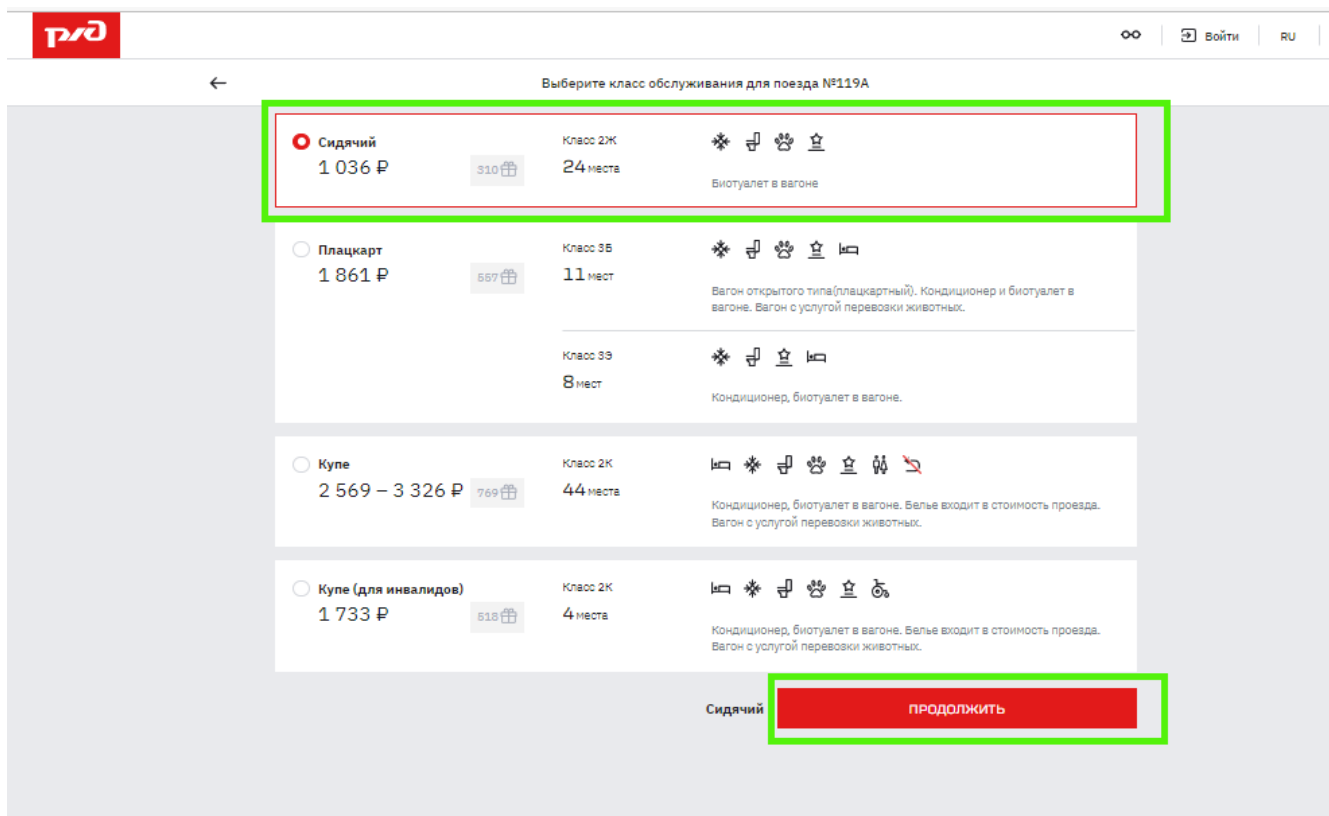




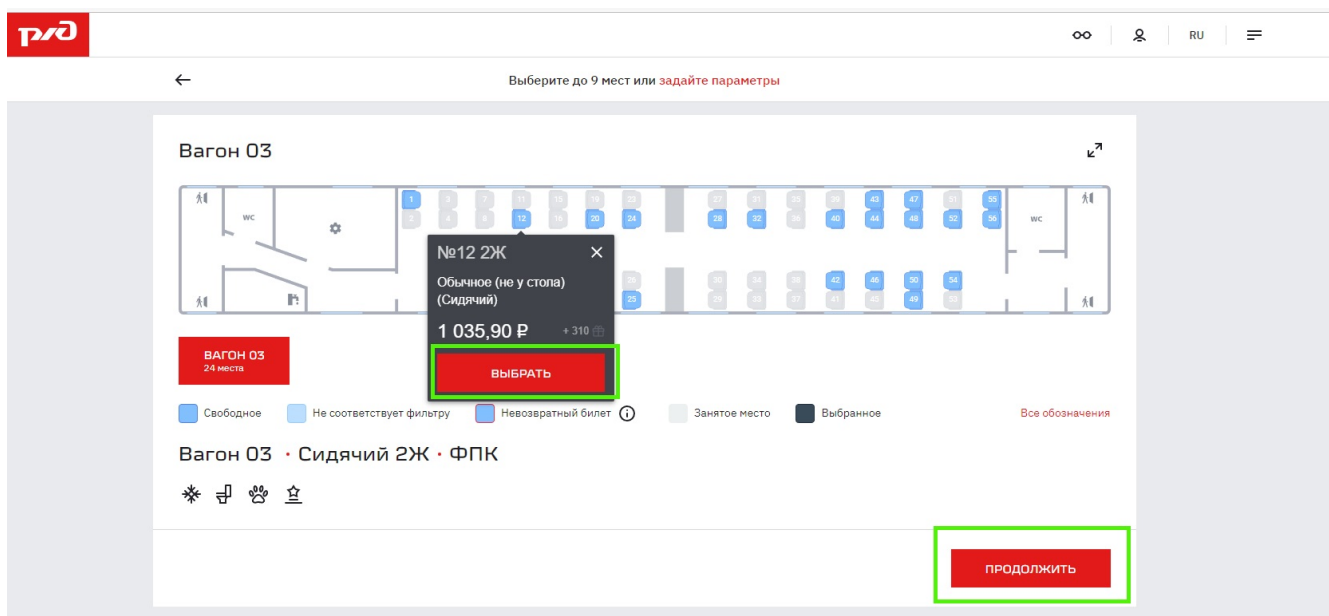
4. На открывшейся странице выбрать один вариант из списка - кликнуть по карточке выбранного поезда



5. На открывшейся странице выбрать класс обслуживания - кликнуть по карточке выбранного варианта, нажать кнопку "Продолжить"



6. На открывшейся странице выбрать место - кликнуть по номеру места. На всплывающем окне подтвердить выбор места - нажать на кнопку "Выбрать", затем нажать кнопку "Продолжить"



7. В открывшейся форме заполнить все поля, отмеченные знаком "\*" - "Пассажир", "Документ", "Тариф". При необходимости добавить ребенка до 5 лет - выбрать чекбокс "Добавить ребенка...". При необходимости выбрать опции и бонусы - кликнуть по опции, указать данные в соответствующем поле. Нажать кнопку "Оформить заказ"

**119А** · Санкт-Петербург-Главный (Московский вокзал) — Москва ВК Восточный (ТПУ Черкизово)



**Пассажир 1**

1 035,90 ₽

Вагон 03 Место 12

ФПК, Обычное (не у стола), Класс 2Ж

Пассажир \*

Документ \*



Тип \*

Полная стоимость билета

☐ Добавить ребёнка без занятия места (до 5 лет на момент поездки)

Льготный проезд и ВТТ

Проездная карта

РЖД Бонус

Если пассажир медработник

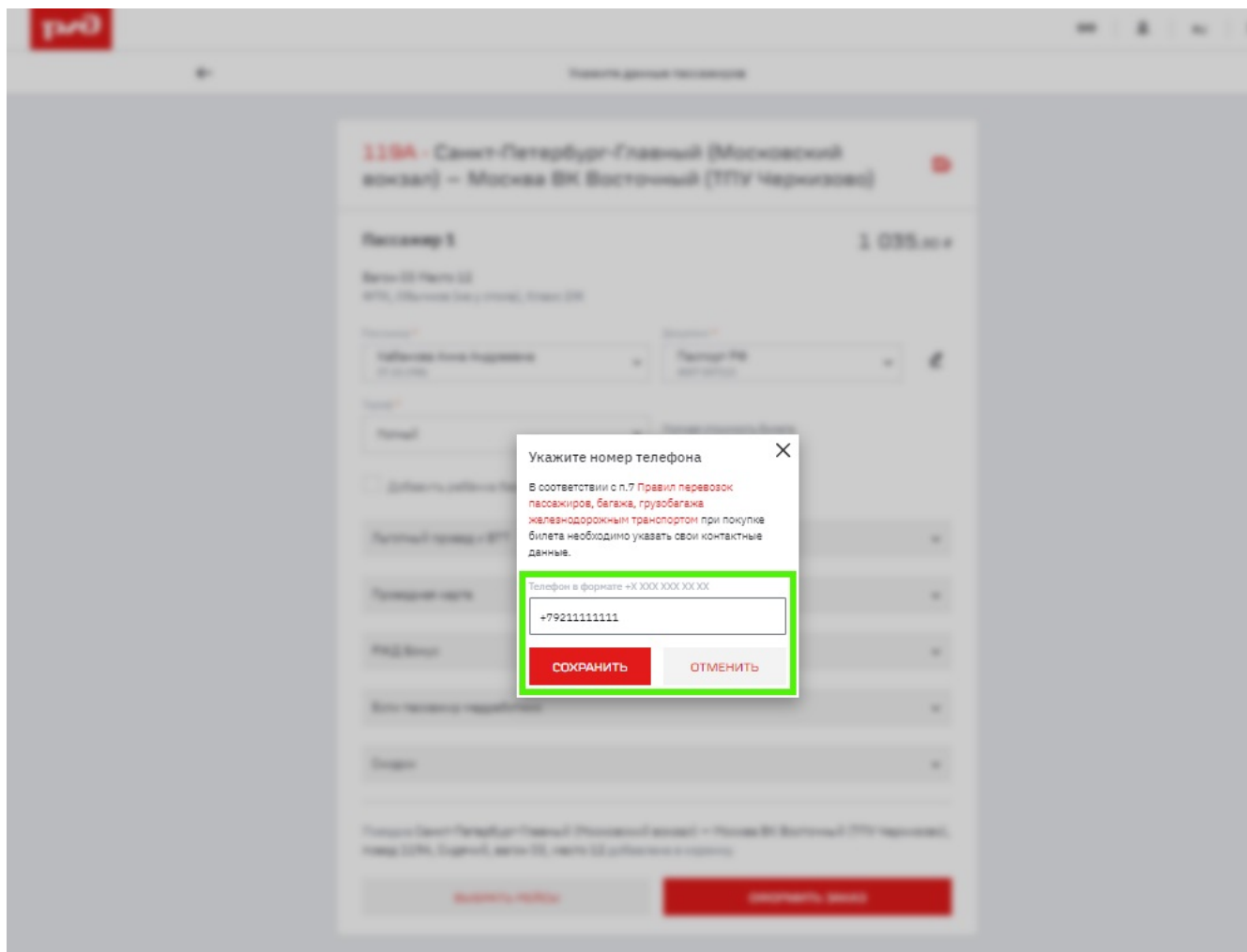
Скидки

Поездка Санкт-Петербург-Главный (Московский вокзал) — Москва ВК Восточный (ТПУ Черкизово), поезд 119А, Сидячий, вагон 03, место 12 добавлена в корзину.

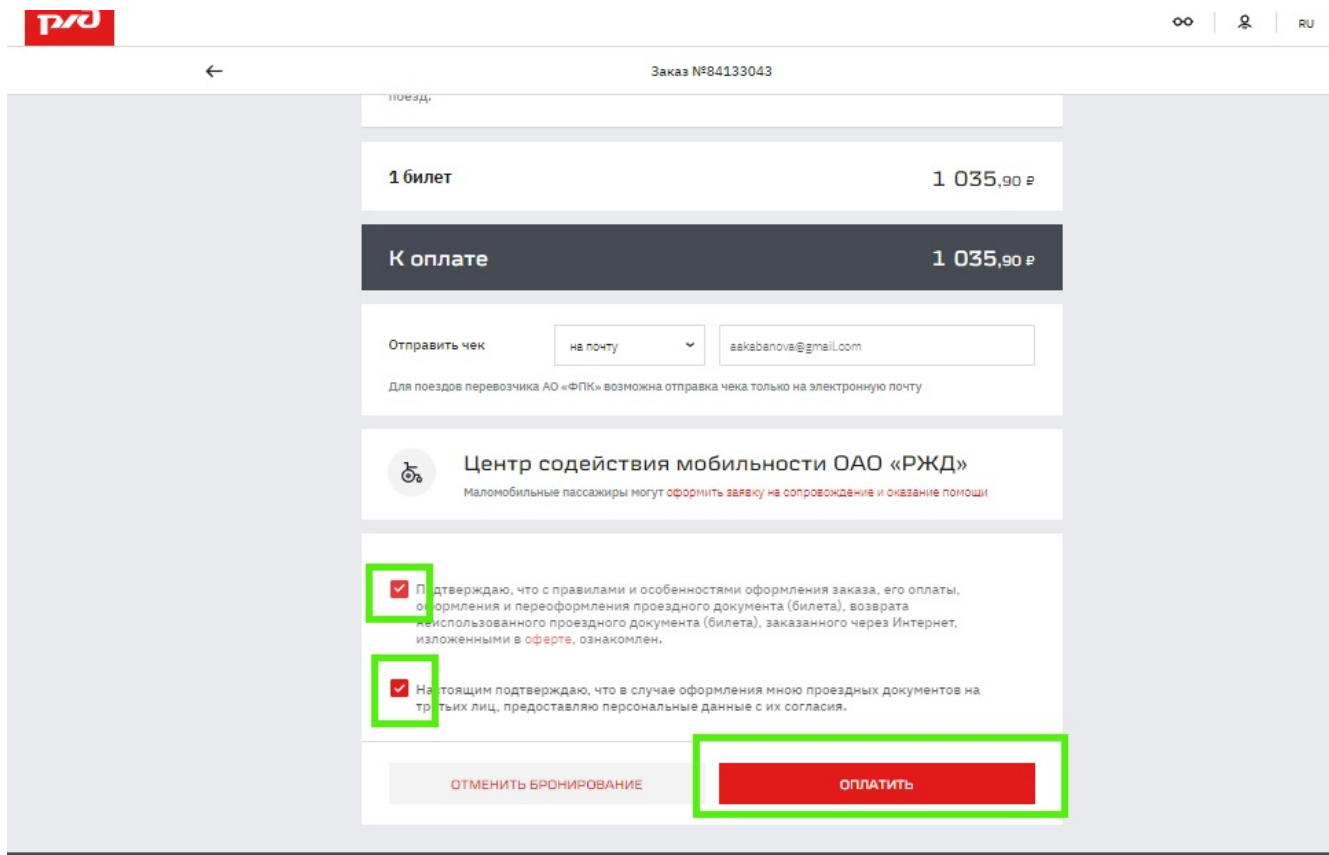
ВЫБРАТЬ РЕЙСЫ

ОФОРМИТЬ ЗАКАЗ

- В поле всплывающего окна ввести номер телефона зарегистрированного пассажира и нажать кнопку "Сохранить"



9. Поставить галочки в двух чекбоксах "Подтвердить...", нажать кнопку "Оплатить"



10. На открывшейся странице ввести данные платежной карты и нажать кнопку "Оплатить"



Номер карты

Месяц/Год

ID 370049765

CVV2(CVC2)

Оплатить 1 035,9 Р

← Вернуться в магазин

