

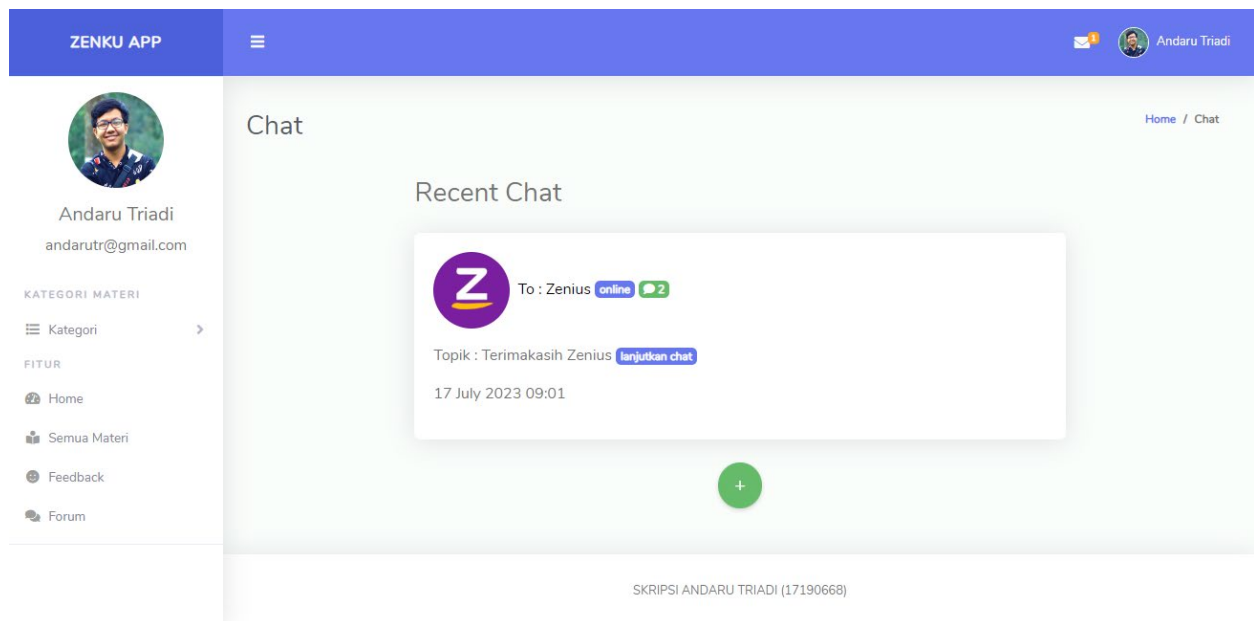
**DOKUMENTASI
WEBSITE
ZENKU(CHAT)**

ANDARU TRIADI

1. Chatting

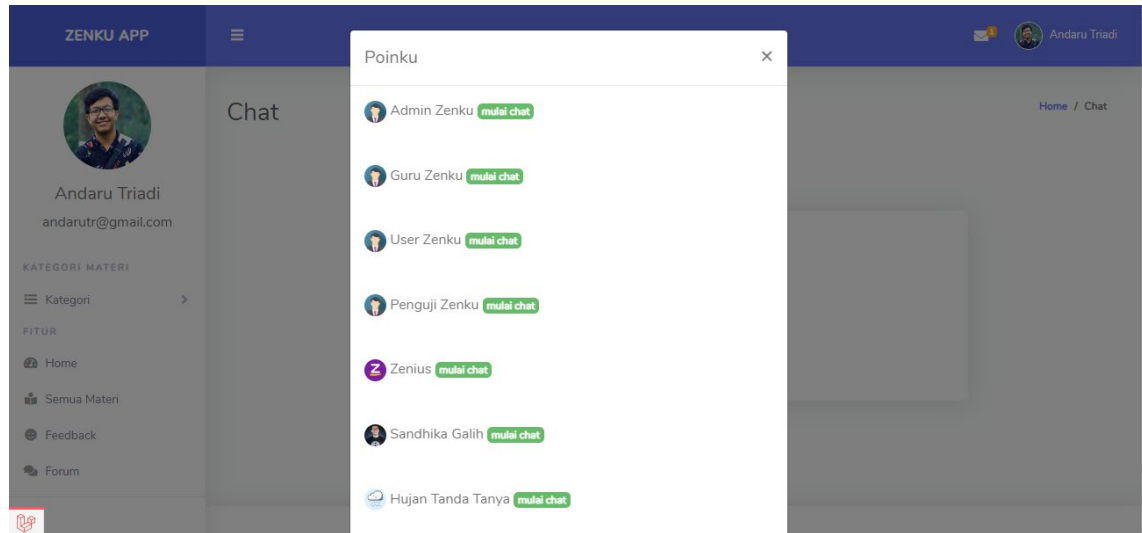
Fitur Chatting ini dapat digunakan untuk semua **role (admin, guru, user, penguji)**. Dibuat agar dapat menjadi wadah murid maupun guru untuk berkomunikasi secara online melalui aplikasi Zenku.

1.1 Chatting List



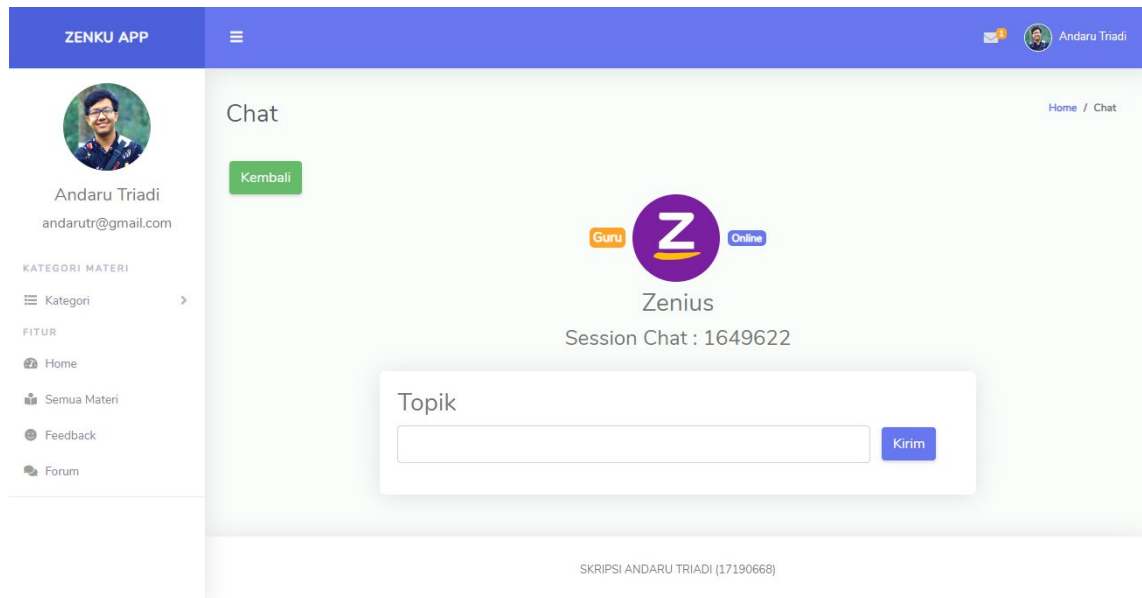
Halaman ini berisikan semua list chat kamu. Kamu juga dapat membuat chat baru dengan orang yg sama atau berbeda dengan melakukan klik tombol tambah(+) berwarna hijau.

1.2 Pilih Akun



Pilih akun mana yg ingin kamu chatting.

1.3 Buat Topik Pembicaraan



Buatlah topik pembicaraan dengan bahasa yang baik dan benar.

1.4 Chatting Session

The screenshot displays the ZENKU APP interface. At the top, a blue header bar contains the text "ZENKU APP" on the left, a menu icon in the center, and a notification icon and the user's name "Andaru Triadi" on the right. Below the header, the left sidebar shows the user's profile picture, name "Andaru Triadi", and email "andarutr@gmail.com". It also lists "KATEGORI MATERI" with a "Kategori" option, and "FITUR" with options for "Home", "Semua Materi", "Feedback", and "Forum". The main chat area is titled "Chat" and includes a "Kembali" button. The chat header shows the contact's profile picture, a "Guru" badge, a large "Z" logo, an "Online" badge, the name "To : Zenius", and the topic "Topik : Terimakasih Zenius". The chat history shows a message from Andaru Triadi dated "17 July 2023 09:01" expressing gratitude for learning at Zenku. A response from Zenius dated "17 July 2023 09:03" is partially visible. At the bottom, there is a text input field and a "Kirim" button. The footer of the app displays "SKRIPSI ANDARU TRIADI (17190668)".

Halaman session chat ini berisikan sesi chat kamu dengan orang lain.

1.5 Notifikasi



Jika kamu mendapatkan pesan baru, aplikasi Zenku akan memberikan notifikasi pesan terbaru di navbar kalian.