

**Il est
temps de
rouvrir**

**en
sécurité.**

**Recommençons à faire les
magasins, en sécurité en
trois étapes simples.**





**Pour utiliser ce kit
il vous faut une imprimante couleur et
si possible, une plastifieuse.**

**N'imprimez que les pages blanches, les signaux.
Si possible, plastifiez et collez sur le sol.**

**Chaque signal doit être placé
à deux mètres de l'autre.**





Nous utilisons un mélange de texte, d'emoji et de couleurs pour rendre ce kit compréhensible par tout le monde.


Ce projet est en cours de traduction dans plusieurs langues afin que les voyageurs puissent savoir quoi faire afin d'assurer la sécurité de tous.

Arrêtez vous



**et lisez ce qu'il
faut faire.**

Attendez



**la personne
devant vous
s'avance.**


Marchez



**et ne vous
arrêtez pas.**




Respectez la distance



Attendez dans votre cercle



Laissez-nous vous reconnaître



**Retirez le masque
seulement d'un côté**


Ce signal est destiné aux banques, aux bijoutiers et aux zones sécurisées uniquement.

Utilisez le désinfectant



pour vous laver les mains

Dites-nous ce dont vous avez besoin



en restant dans votre cercle


Nous n'acceptons que les cartes



pour éviter tout contact



Marchez



Attendez



Arrêtez-vous et lisez



Payez par carte



hi@acaporale.com

**Si vous partagez ou avez des idées
pour ce projet, contactez-moi!**

**Projet Figma <https://bit.ly/3eXvPol>
Github repo <https://bit.ly/2SaRq3i>**

**Ce travail est autorisé sous une
[Creative Commons Attribution 4.0
International License.](#)**