



Como acessar o sistema?

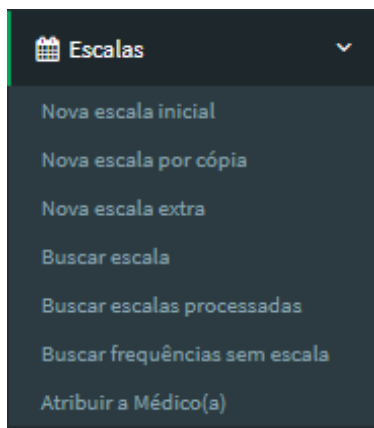
1. Acesse o sistema: <http://www.cemerge.com.br/sgc>



2. Clique no link “Acesse o sistema”, depois clique no botão “Acessar” no banner principal

3. Entre com seu e-mail e senha


4. Vá até o menu “Escalas” e escolha a opção “Buscar frequência sem Escalas”.




5. Nessa opção, você seleciona a Unidade hospitalar, Setor, Data Inicial, Data final e busca a escala.

Unidade hospitalar

Setor


Data Inicial 


Data Final 

6. Selecionado os campos, aparecerá esta tela:

Unidade hospitalar

Setor

Data Inicial 

Data Final 

7. Aparecerá esta tela com o setor, Nome do médico, Data do plantão, Hora do plantão e ação.

Setor	Médico(a)	Data	Hora	Ação
SPCR_SALA DE PARADA (HM) ST.2	0881 - GLECIO ADRIANO MACEDO MARTINS	01/11/2020	07:00:49	
SPCR_SALA DE PARADA (HM) ST.2	3287 - ELTON FERREIRA DE ALMEIDA FERRER	01/11/2020	07:07:54	
SPCR_SALA DE PARADA (HM) ST.2	2895 - BIANCA ROHSNER BEZERRA	01/11/2020	07:09:19	
SPCR_SALA DE PARADA	3059 - JOSE ORLANDO FERREIRA TOME	01/11/2020	07:12:03	



Obs: Esta frequência sem escalas são os médicos que registraram sua batida, mas que não estavam na escala por algum motivo.