



# Como Ganhar Dinheiro com Vídeos Curtos na Internet: Guia Completo para 2026

Descubra as estratégias comprovadas para transformar vídeos curtos em uma fonte de renda consistente. Este guia completo revela técnicas usadas por criadores de sucesso, roteiros prontos para usar, ferramentas gratuitas essenciais e métodos de monetização através de programas de afiliados.

# O Poder dos Vídeos Curtos: Por Que Investir Nesse Formato?

**200B+**

**Visualizações Diárias**

Apenas no YouTube Shorts em  
2025

**3X**

**Mais Engajamento**

Comparado a vídeos longos

**R\$10K+**

**Potencial Mensal**

Criadores lucrativos no Brasil

Os vídeos curtos dominam as plataformas digitais, revolucionando a forma como consumimos conteúdo. TikTok, YouTube Shorts e Instagram Reels processam bilhões de visualizações diárias, criando oportunidades sem precedentes para criadores de conteúdo. O formato é perfeito para a era da atenção limitada: rápido, dinâmico e otimizado para consumo mobile.

## Por Que Funcionam?

- Consumo instantâneo em qualquer momento
- Algoritmos favorecem conteúdo curto
- Baixa barreira de entrada para criadores
- Alcance orgânico exponencial

## Exemplos de Sucesso

Perfis brasileiros especializados em cortes e compilações faturam entre R\$5.000 e R\$30.000 mensais apenas com vídeos curtos, utilizando estratégias de monetização múltiplas e crescimento orgânico acelerado.

# Como Criar Vídeos Virais: Técnicas e Estratégias Comprovadas

Transformar um vídeo comum em conteúdo viral exige mais do que sorte. Existe uma ciência por trás dos vídeos que explodem em visualizações. A chave está em combinar tendências atuais, storytelling emocional e execução técnica impecável nos primeiros segundos.

01

## Identifique Tendências

Use Google Trends, TikTok Discover e monitore hashtags emergentes no seu nicho. Antecipe o que está começando a crescer.

02

## Construa Storytelling

Desenvolva narrativas simples e emocionais que conectem em 15-60 segundos. Problema, tensão e resolução funcionam universalmente.

03

## Hook nos 3 Segundos

A abertura define tudo. Use pergunta provocativa, afirmação polêmica ou visual impactante para prender a atenção imediatamente.

04

## Otimize Elementos Técnicos

Adicione legendas visíveis, escolha músicas trending, use cortes dinâmicos e sempre inclua chamada para ação no final.

## Anatomia de um Vídeo Viral

- **0-3 segundos:** Hook irresistível que causa curiosidade
- **4-15 segundos:** Desenvolvimento rápido com ritmo intenso
- **16-45 segundos:** Clímax e entrega do valor prometido
- **46-60 segundos:** CTA clara e encerramento memorável

Legendas e músicas aumentam retenção em até 80%. Nunca publique sem esses elementos essenciais.

📌 **Dica de Ouro:** Analise os 10 vídeos mais virais do seu nicho na última semana. Identifique padrões de abertura, edição e timing. Adapte essas fórmulas ao seu conteúdo.

# Roteiros Prontos para Postar: Modelos Testados para Diferentes Nichos

Economize tempo e aumente suas chances de sucesso com roteiros testados e aprovados. Cada modelo foi otimizado para maximizar engajamento e pode ser adaptado para diversos nichos e estilos de conteúdo.

<div>1</div> <div><div>Conteúdo Educativo Rápido</div><div><b>Modelo:</b> "3 [dicas/erros/truques] para [objetivo desejado]"</div><div><b>Estrutura:</b> Hook com problema comum (3s) → Apresentação rápida das 3 dicas (40s) → CTA para seguir ou salvar (5s)</div><div><b>Exemplo:</b> "3 dicas para dobrar seus seguidores no Instagram hoje mesmo"</div></div>	<div>2</div> <div><div>Humor e Entretenimento</div><div><b>Modelo:</b> "Quando você [situação relatable]..."</div><div><b>Estrutura:</b> Setup da situação cômica (5s) → Desenvolvimento com exagero (30s) → Punchline ou plot twist (10s)</div><div><b>Exemplo:</b> "Quando você tenta fazer dieta mas sua mãe fez aquele prato favorito..."</div></div>
<div>3</div> <div><div>Apresentação de Produto Afiliado</div><div><b>Modelo:</b> "Eu testei [produto] por [tempo] e isso aconteceu"</div><div><b>Estrutura:</b> Mostrar resultado final (3s) → Problema antes (10s) → Solução com produto (25s) → Resultados + link na bio (10s)</div><div><b>Exemplo:</b> "Testei essa ferramenta de vídeos por 7 dias e veja o que aconteceu"</div></div>	<div>4</div> <div><div>Desafios e Trends</div><div><b>Modelo:</b> Adaptação de trend viral ao seu nicho</div><div><b>Estrutura:</b> Referenciar trend original (5s) → Versão adaptada ao seu conteúdo (35s) → Convidar seguidores a participarem (8s)</div><div><b>Exemplo:</b> Pegar dance trend e transformar em "passos para criar conteúdo viral"</div></div>

## Dicas para Adaptar os Roteiros

- Personalize com sua voz e estilo único
- Ajuste o timing conforme sua entrega
- Teste variações e analise métricas
- Combine elementos de roteiros diferentes

## Timing Ideal por Plataforma

- **TikTok:** 15-30 segundos (sweet spot)
- **Instagram Reels:** 20-40 segundos
- **YouTube Shorts:** 30-60 segundos

# Monetização com Programas de Afiliados: Como Lucrar com Vídeos Curtos

Programas de afiliados transformam visualizações em receita real. A estratégia certa permite ganhar comissões generosas promovendo produtos digitais e físicos através dos seus vídeos curtos, sem precisar criar produtos próprios.



### Hotmart

Líder em infoprodutos no Brasil. Comissões de 30-80% em cursos, ebooks e mentorias. Ideal para nichos educacionais.



### Amazon Afiliados

Milhares de produtos físicos. Comissões de 1-10%. Perfeito para reviews e demonstrações de produtos.



### Monetizze & Eduzz

Alternativas com produtos variados. Ótimas opções para diversificar fontes de renda e encontrar ofertas exclusivas.

## Estratégias Comprovadas de Conversão

1

### Método da Autoridade

Crie conteúdo educativo genuíno mostrando como você usa o produto. Recomende apenas o que você realmente testou e aprovou.

2

### CTA Estratégico

Use "link na bio" ou "link nos comentários fixados". Crie senso de urgência com ofertas limitadas ou bônus exclusivos.

3

### Storytelling de Transformação

Mostre o antes/depois, conte sua jornada com o produto. Pessoas compram resultados, não características técnicas.

4

### Tráfego Multiplataforma

Republique o mesmo vídeo em TikTok, Reels e Shorts com links adaptados. Triplique suas chances de conversão.

## Exemplo Real de Sucesso

Maria, criadora de conteúdo sobre produtividade, fatura R\$8.000/mês promovendo cursos da Hotmart através de vídeos curtos. Sua estratégia: publica 2 vídeos educativos por dia, menciona sutilmente ferramentas que usa, e direciona para página de vendas otimizada.

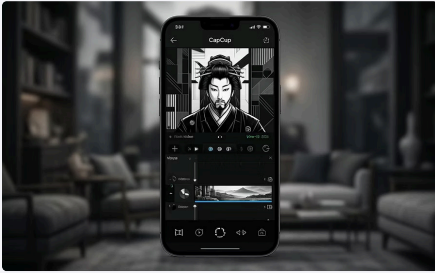
**Resultados em 6 meses:** 150K seguidores, taxa de conversão de 2.3%, ticket médio de comissão R\$85.

📌 **Regra de Ouro:** 80% conteúdo de valor genuíno, 20% promocional. Nunca seja agressivo nas vendas. Construa confiança primeiro, monetize depois.



# Ferramentas Gratuitas Essenciais para Criar e Editar Vídeos Curtos


Você não precisa investir milhares em equipamento ou software profissional. Estas ferramentas gratuitas oferecem recursos de nível profissional e são usadas por criadores que faturam alto com vídeos curtos.



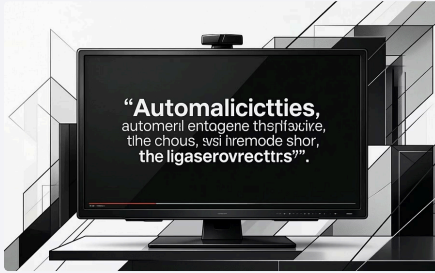
**CapCut**  
Editor completo para smartphone e desktop. Transições profissionais, efeitos, templates virais e exportação sem marca d'água. A ferramenta favorita de milhões de criadores.



**OpusClip**  
Inteligência artificial que transforma vídeos longos em clipes virais automaticamente. Identifica melhores momentos, adiciona legendas e otimiza para cada plataforma.

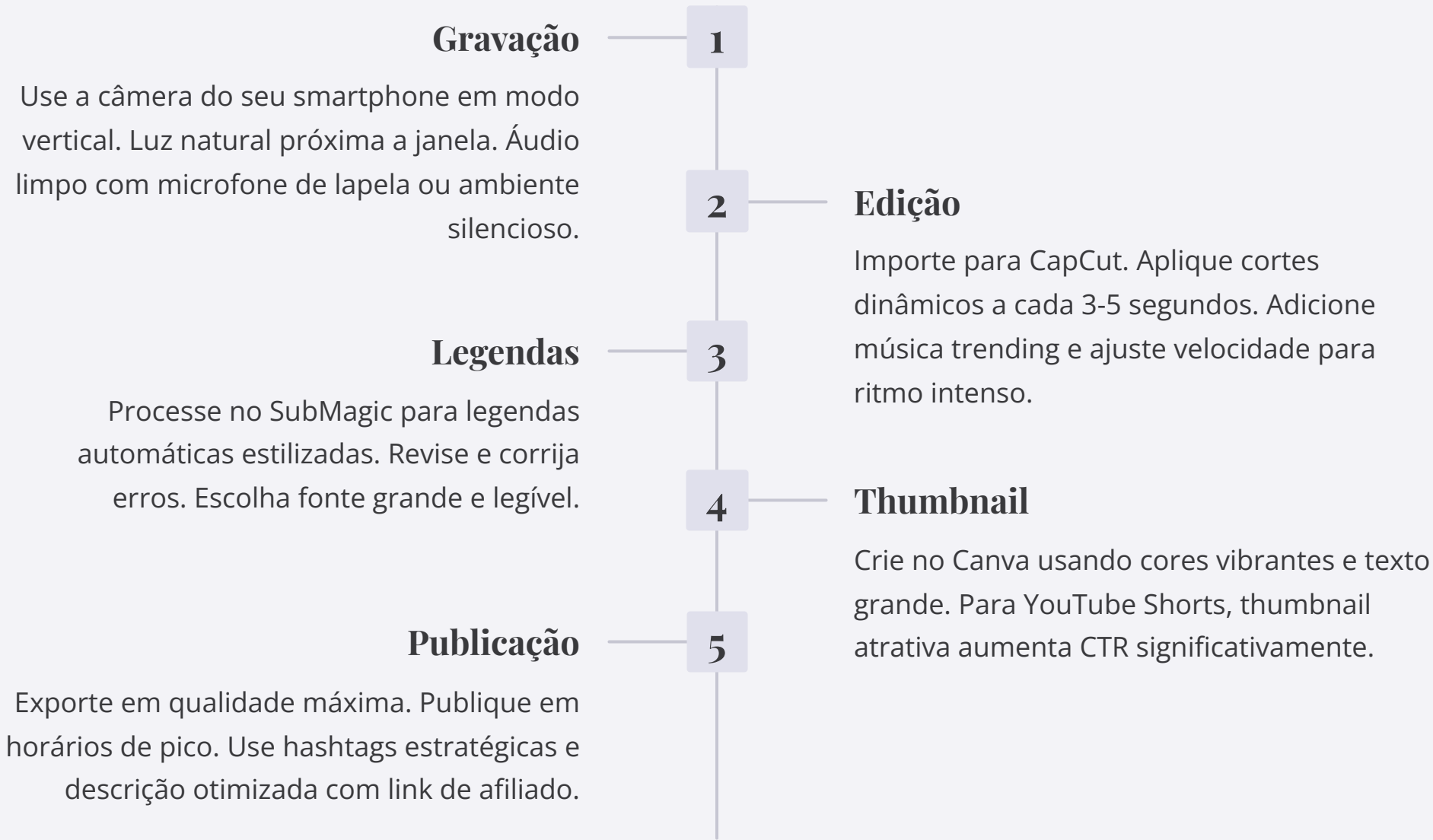


**Canva**  
Crie thumbnails irresistíveis, elementos gráficos e animações. Milhares de templates prontos e biblioteca de elementos visuais para destacar seus vídeos.



**SubMagic**  
Geração automática de legendas estilizadas que aumentam retenção em 80%. Suporta múltiplos idiomas e oferece templates de legendas virais pré-configurados.

## Workflow Completo de Produção



## Recursos Adicionais Gratuitos

- **Músicas:** Biblioteca do TikTok, Instagram e YouTube
- **Efeitos:** Biblioteca nativa do CapCut (1000+ opções)
- **Ícones/GIFs:** Giphy integrado nas plataformas
- **Analytics:** Métricas nativas de cada plataforma

📌 **Próximos Passos:** Baixe as 4 ferramentas hoje mesmo. Dedique 1 hora para explorar cada uma. Crie seu primeiro vídeo curto esta semana usando os roteiros deste guia. A consistência vence a perfeição!