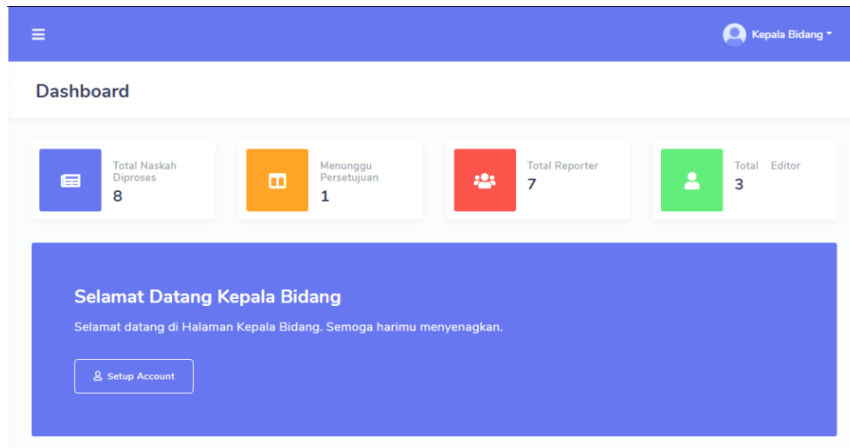


REVISI KKN APPS :

DASHBOARD ADMIN

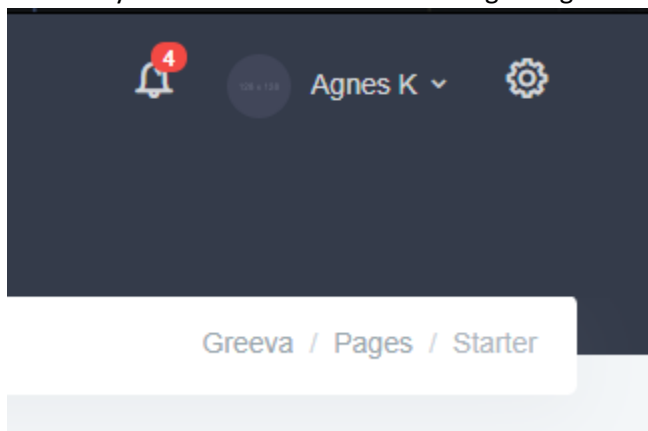
1. tambahkan data statistic laporan seperti contoh dibawah ini :



Isinya : TOTAL LAPORAN BERHASIL DIPROSES, TOTAL LAPORAN MENUNGGU PERSETUJUAN, TOTAL DOSPEM, DAN TOTAL KORDES

“Selamat datang

2. Tambahkan menu hak akses pencetakan sertifikat bagi laporan mahasiswa yang telah disetujui oleh dospem.
3. Tambahkan menu arsipan pelaporan yang isinya menampung nama-nama mahasiswa yg telah mengambil/ mencetak sertifikat (sbg pengganti buku besar).
4. Ganti ini yah ketua wkwk. Tombol setting mungkin bisa dihapus sj

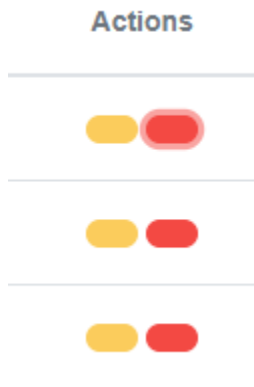


5. ini juga grevaa/pages .. dihapus saja.
6. Dan jika bisa tema nya pada stiap dashboard diganti jadi nuansa uin yang kehijau2an hahaha.
7. Ini dihapus keterangan dibawah tabel dosen pem

Tabel Dosen Pembimbing

DataTables has most features enabled by default, so all you need to do to use it with your own tables is to call the construction function: `$().DataTable();`.

8. Tombol action update pada menu Kelola user blm jalan :



9. RATA-RATA SEMUA SIGN IN GANTI MENJADI SAVE ATAU SIMPAN

Formulir login dengan label di sebelah kiri dan input field di sebelah kanan:

- No Telepon:
- E-Mail:
- Kabupaten:
- Kecamatan:
- Password:

Tombol "Sign In" di bagian bawah kanan input Password, yang telah dikelilingi garis merah.

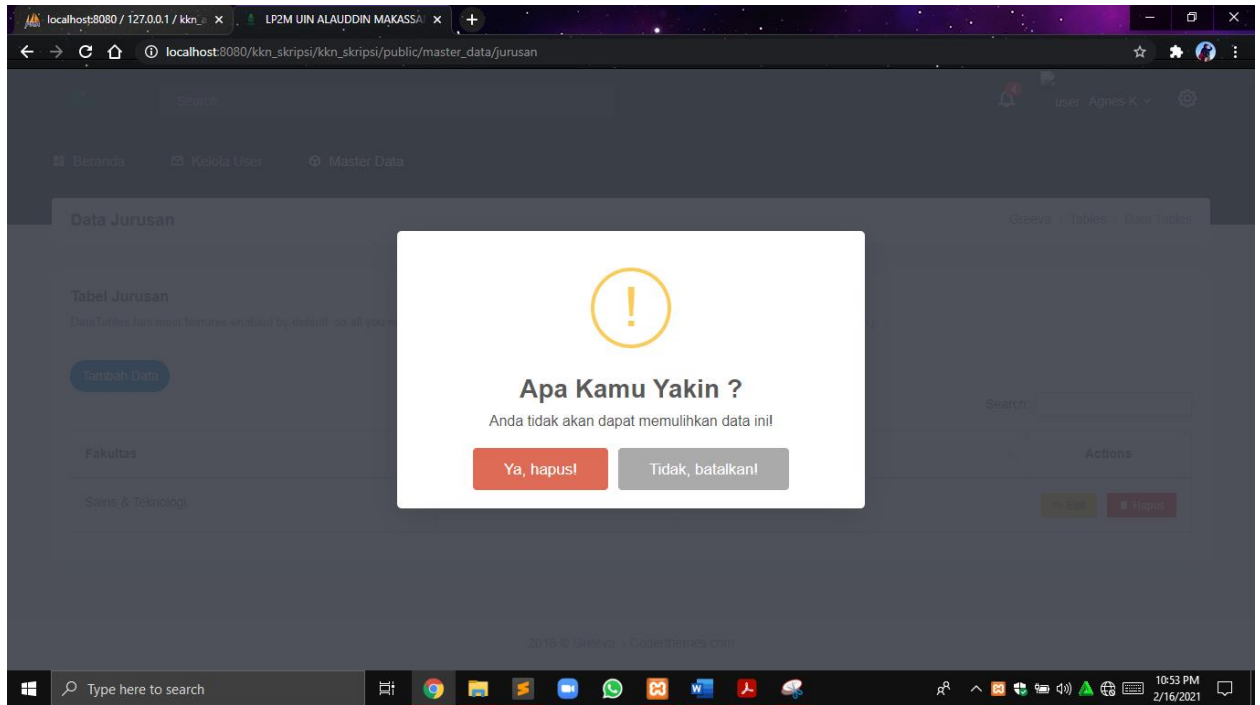
10. DATA KODES PADA KELOLA USER BELUM ADA

Search:

Tambah Data


NIP	Nama	No Telepon	Wilayah	Actions
60900116004	Rahmat	34234	Kecamatan Mallusetasi , Kabupaten Barru	<input type="checkbox"/> <input type="checkbox"/>
60900116004	Ansari	082321334234	Kecamatan Soppeng Riaja , Kabupaten Barru	<input type="checkbox"/> <input type="checkbox"/>
878687	Askurr	7678687654	Kecamatan Bulogading , Kabupaten Gowa	<input type="checkbox"/> <input type="checkbox"/>

11. TOMBOL ACTION DEL PADA MASTER DATA WILAYAH DAN DATA UNIVERSITAS BELUM BERFUNGSI.
12. KALAU BISA SELURUH TOMBOL ACTION POP UPNYA MIRIP DENGAN TOMBOL ACTION PADA TABEL JURUSAN SEPERTI INI.

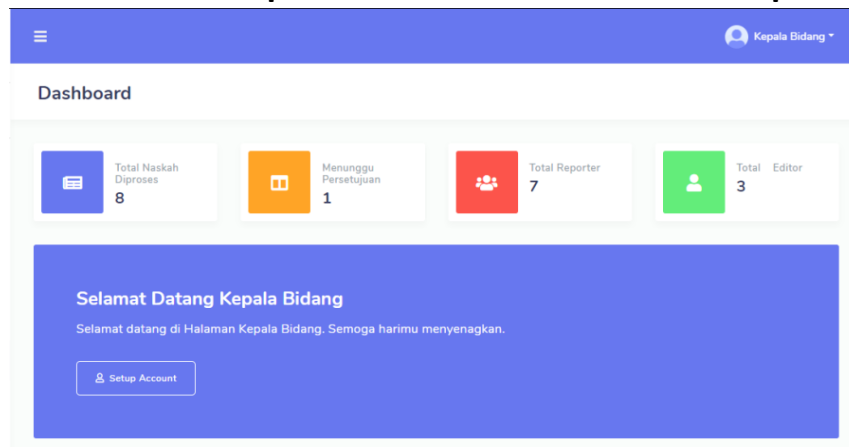


DASHBOARD DOSPEM

1. Dipanel dosen pembimbing logo uin ganti jd foto dosennya wkwk



2. Pada beranda dspem tambahkan data statistic seperti ini



3. Hapus ini

