

# SITUACIÓN EPIDEMIOLÓGICA NACIONAL COVID-19, ECUADOR

(Desde 29 febrero 2020 hasta 04 de septiembre 2022). Datos actualizados el 05 de septiembre del 2022

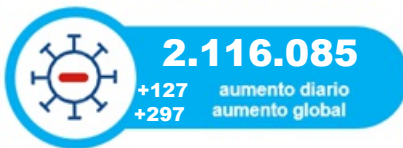
Mayor información: <https://bit.ly/DatosEpidemiologicosCOVID>

## INFORMACIÓN DE CASOS QUE CORRESPONDEN A PRUEBAS RT-PCR \*

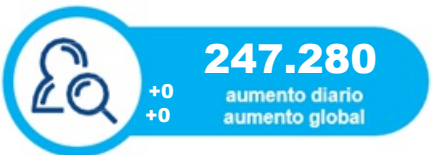
### CASOS CONFIRMADOS



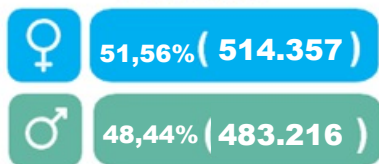
### CASOS DESCARTADOS



### CASOS PROBABLES



### CASOS CONFIRMADOS POR SEXO



## FALLECIDOS\*

### FALLECIDOS AÑO 2022\*\*

<b>CONFIRMADOS</b>	<b>1.210</b>
Aumento diario	+0
Aumento global	+0
<b>PROBABLES</b>	<b>307</b>
Aumento diario	+0
Aumento global	+0
<b>TOTAL</b>	<b>1.517</b>

### FALLECIDOS AÑOS

	2021**	2020**
<b>CONFIRMADOS</b>	<b>8.829</b>	<b>15.490</b>
Aumento global	+0	
<b>PROBABLES</b>	<b>1.723</b>	<b>8.303</b>
Aumento global	+0	
<b>TOTAL</b>	<b>10.552</b>	<b>23.793</b>

**TOTAL NACIONAL: 35.862**

\*\*2021 - 2022: Fuente Sistema Integrado de Vigilancia Epidemiológica del MSP (sistemas ViEpi + COVID-19-PCR+ PAHO-Flu)

\*\*2020: Fuente INEC. Los datos corresponden a fallecidos en establecimientos del MSP, RPC, RPIS y otros. Cifras provisionales (corresponden a los datos o indicadores que se generan con información de las defunciones generales ocurridos y que están sujetos a ajustes por registros posteriores).

## CASOS CONFIRMADOS PROVINCIA\*

PROVINCIA DOMICILIO	CASOS CONFIRMADOS
AZUAY	50.750
BOLIVAR	14.466
CAÑAR	17.590
CARCHI	14.604
CHIMBORAZO	18.078
COTOPAXI	21.150
EL ORO	54.014
ESMERALDAS	16.266
GALAPAGOS	3.541
GUAYAS	152.873
IMBABURA	33.077
LOJA	39.043
LOS RIOS	18.838
MANABI	65.674
MORONA SANTIAGO	12.281
NAPO	7.770
ORELLANA	6.829
PASTAZA	5.787
PICHINCHA	371.334
SANTA ELENA	7.306
SANTO DOMINGO DE LOS TSACHILAS	18.450
SUCUMBIOS	10.357
TUNGURAHUA	31.700
ZAMORA CHINCHIPE	5.795
<b>Total</b>	<b>997.573</b>

Fuente: Sistema Integrado de Vigilancia Epidemiológica del MSP (sistemas ViEpi + COVID-19-PCR + PAHO-Flu)

Fuente: Sistema Integrado de Vigilancia Epidemiológica del Ministerio de Salud Pública (MSP) (sistemas ViEpi + COVID-19 + PAHO-Flu)

		CAMAS PARA:	% DE OCUPACIÓN	PERSONAS EN LISTA DE ESPERA	CAMAS ASIGNADAS	CAMAS OCUPADAS
RPIS	MSP	HOSPITALIZACIÓN	11%	1	496	54
		CUIDADOS INTERMEDIOS	38%	1	24	9
		UCI	31%	0	59	18
	IES	HOSPITALIZACIÓN	33%	1	166	55
		CUIDADOS INTERMEDIOS	25%	0	4	1
		UCI	42%	0	55	23
RPC		HOSPITALIZACIÓN	20%	0	133	26
		CUIDADOS INTERMEDIOS	13%	0	8	1
		UCI	12%	0	69	8

Fecha de corte: 02 de septiembre de 2022

RPC: Red Privada Complementaria

IES: Instituto Ecuatoriano de Seguridad Social; FF.AA: Fuerzas Armadas; PP.NN: Policía Nacional

RPIS: Red Pública Integral de Salud

(\*) Los datos o indicadores presentados se generan con información provisional que están sujetos a ajustes por registro posteriores o validación.

Información provisional sujeta a cambios

Ministerio de Salud Pública




# SITUACIÓN EPIDEMIOLÓGICA NACIONAL COVID-19, ECUADOR


(Desde 29 febrero 2020 hasta 04 de septiembre 2022). Datos actualizados el 05 de septiembre del 2022

PROVINCIAS DOMICILIO	CANTONES DOMICILIO	CASOS CONFIRMADOS	PROVINCIAS DOMICILIO	CANTONES DOMICILIO	CASOS CONFIRMADOS	PROVINCIAS DOMICILIO	CANTONES DOMICILIO	CASOS CONFIRMADOS	PROVINCIAS DOMICILIO	CANTONES DOMICILIO	CASOS CONFIRMADOS			
AZUAY	CAMILO PONCE ENRIQUEZ	907	EL ORO	ARENILLAS	1.478	LOJA	CALVAS	1.586	NAPO	ARCHIDONA	956			
	CHORDELEG	376		ATAHUALPA	682		CATAMAYO	1.744		CARLOS JULIO AROSEMENA T..	170			
	CUENCA	39.892		BALSAS	681		CELICA	526		EL CHACO	996			
	EL PAN	272		CHILLA	94		CHAGUARPAMBA	200		QUIJOS	940			
	GIRON	526		EL GUABO	1.729		ESPINDOLA	922	ORELLANA	TENA	4.708			
	GUACHAPALA	401		HUAQUILLAS	2.221		GONZANAMA	643		Total	7.770			
	GUALACEO	1.920		LAS LAJAS	300		LOJA	26.194		AGUARICO	971			
	NABON	453		MACHALA	27.695		MACARA	2.156		FRANCISCO DE ORELLANA	4.289			
	OÑA	136		MARCABELI	518		OLMEDO	167		LA JOYA DE LOS SACHAS	1.224			
	PAUTE	1.995		PASAJE	4.754		PALTAS	1.839		LORETO	345			
	PUCARA	255		PIÑAS	4.427		PINDAL	260	Total	6.829				
	SAN FERNANDO	215		PORTOVELO	1.706		PUYANGO	559	PASTAZA	ARAJUNO	273			
	SANTA ISABEL	1.591		SANTA ROSA	5.386		QUILANGA	308		MERA	1.054			
	SEVILLA DE ORO	703		ZARUMA	2.343		SARAGURO	1.185		PASTAZA	4.260			
SIGSIG	1.108	Total	54.014	ZAPOTILLO	500	SANTA CLARA	200							
Total	Total	50.750				Total	39.043	Total	5.787					
BOLIVAR	CALUMA	1.967	ESMERALDAS	ATACAMES	1.358	LOS RIOS	BABA	490	PICHINCHA	CAYAMBE	4.954			
	CHILLANES	1.165		ELOY ALFARO	670		BABAHOYO	5.313		DISTRITO METROPOLITANO DE..	342.832			
	CHIMBO	1.204		ESMERALDAS	8.607		BUENA FE	1.107		MEJIA	6.550			
	ECHEANDIA	1.447		MUISNE	380		MOCACHE	237		PEDRO MONCAYO	1.360			
	GUARANDA	5.078		QUININDE	2.705		PALENQUE	506		PEDRO VICENTE MALDONADO	710			
	LAS NAVES	633		RIOVERDE	575		PUEBLOVIEJO	562		PUERTO QUITO	1.019			
	SAN MIGUEL	2.972		SAN LORENZO	1.971		QUEVEDO	3.875		RUMIÑAHUI	12.706			
	Total	Total		14.466	Total		16.266	QUINSALOMA		546	SAN MIGUEL DE LOS BANCOS	1.203		
	CARCHI	BOLIVAR		1.145	GALAPAGOS		ISABELA	523	MANABI	URDANETA	828	SANTA ELENA	LA LIBERTAD	2.514
		ESPEJO		1.147			SAN CRISTOBAL	1.077		VALENCIA	865		SALINAS	1.803
MIRA		1.201	SANTA CRUZ	1.941		VINCES	1.692	SANTA ELENA		2.989				
MONTUFAR		2.516	Total	3.541		Total	18.838	Total		7.306				
SAN PEDRO DE HUACA		735	ALFREDO BAQUERIZO MORENO (JU..	298		24 DE MAYO	1.720	SANTO DOMINGO DE LOS TSACHIL...		LA CONCORDIA	2.166			
TULCAN		7.860	BALAO	464		BOLIVAR	1.621			SANTO DOMINGO	16.284			
Total	Total	14.604	BALZAR	1.171	CHONE	7.351	Total			18.450				
CAÑAR	AZOGUES	8.957	GUAYAS	COLIMES	400	MORONA SANTIAGO	FLAVIO ALFARO	2.185		SUCUMBIOS	CASCALES	468		
	BIBLIAN	1.507		CORONEL MARCELINO MARIDUEÑA	348		JAMA	687			CUYABENO	557		
	CAÑAR	3.418		DAULE	3.878		JARAMUJO	566			GONZALO PIZARRO	572		
	DELEG	295		DURAN	7.054		JIPUJAPA	423			LAGO AGRIO	6.183		
	EL TAMBO	739		EL EMPALME	2.014		JUNIN	3.827			PUTUMAYO	501		
	LA TRONCAL	2.517		EL TRIUNFO	1.328		MANTA	942			SHUSHUFINDI	1.859		
	SUSCAL	157		GENERAL ANTONIO ELIZALDE	750		MONTECRISTI	9.049			SUCUMBIOS	217		
	Total	Total		17.590	GUAYAQUIL		114.674	OLMEDO		1.612	Total	10.357		
CHIMBORAZO	ALAUSI	1.003		IMBABURA	ISIDRO AYORA		199	MORONA SANTIAGO		PAJAN	774	TUNGURAHUA	AMBATO	24.381
	CHAMBO	333			LOMAS DE SARGENTILLO		243			PEDERNALES	1.014		BAÑOS DE AGUA SANTA	1.913
	CHUNCHI	365			MILAGRO		7.185			PICHINCHA	1.232		CEVALLOS	336
	COLTA	632			NARANJAL		2.145			PORTOVIEJO	1.093		MOCHA	195
	CUMANDA	551			NARANJITO		841			PUERTO LOPEZ	20.627		PATATE	860
	GUAMOTE	379			NOBOL		977			ROCAFUERTE	977		QUERO	417
	GUANO	1.369			PALESTINA		2.295			SAN VICENTE	2.295		SAN PEDRO DE PELILEO	2.429
	PALLATANGA	269			PEDRO CARBO		2.145		SANTA ANA	2.371	SANTIAGO DE PILLARO		863	
	PENIPE	291	PALESTINA		206		SUCRE		3.100	TISALEO	306			
	RIOBAMBA	12.886	PEDRO CARBO		1.388		TOSAGUA		1.231	Total	31.700			
	Total	Total	18.078		PLAYAS		841		Total	65.674	CENTINELA DEL CONDOR	381		
COTOPAXI	LA MANA	1.022	IMBABURA		SALTRE	295	MORONA SANTIAGO		GUALAQUIZA	1.854	ZAMORA CHINCHIPE	CHINCHIPE	573	
	LATACUNGA	9.264			SAMBORONDON	295			HUAMBOYA	727		EL PANGUI	727	
	PANGUA	607			SAN JACINTO DE YAGUACHI	882			LIMON INDANZA	244		NANGARITZA	244	
	PUJILI	2.825			SANTA LUCIA	267		LOGROÑO	223	PALANDA		223		
	SALCEDO	5.306			SIMON BOLIVAR	4.617		MORONA	222	PAQUISHA		162		
	SAQUISILI	1.246			ANTONIO ANTE	173		PABLO SEXTO	222	YACUAMBI		162		
	SIGCHOS	880			COTACACHI	785		PALORA	222	YANTAZA		1.498		
	Total	Total			21.150	OTAVALO		259	SAN JUAN BOSCO	1.765		ZAMORA	5.795	
Total		136.638		IMBABURA	PIMAMPIRO	1.676		MORONA SANTIAGO	SUCUA	552	Total	Total	465.328	
					SAN MIGUEL DE URUCUQUI	245			Total	Total		12.281		
					Total	135.836								
					Total	259.771								

Fuente: Sistema Integrado de Vigilancia Epidemiológica del MSP (sistemas ViEpi + COVID-19-PCR + PAHO-Flu)



República del Ecuador



Gobierno del Encuentro

Juntos lo logramos

Fuente: Sistema Integrado de Vigilancia Epidemiológica del MSP (sistemas ViEpi + COVID-19-PCR + PAHO-Flu)

