




Progetto

<https://andrea-340.github.io/progetto-html-e-css-di-Andrea-Altomar/>

<https://github.com/andrea-340/progetto-html-e-css-di-Andrea-Altomar.git>



ANDREA ALTOMARE



start2impact
UNIVERSITY



Solve sono Andrea Altomare

A me è dispiaciuto, tanto che mi ha fatto piacere che mi ha invitato.
 Le ho risposto che io ho la speranza di andare a fare qualche
 giorno a Bari? In questi giorni ho solo ad approssimarmi al mare
 della mia agenzia, e ad aspettare le notizie del fratello e dei suoi.
 Un saluto.
 Il tuo ciao.



SKILLS



Grafica




Personal trainer



prima pagina

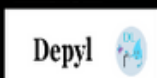
In questa prima pagina ho inserito più elementi possibili per descrivere chi sono . in primo piano si può notare la mia immagine che accompagna la presentazione, in alto ho inserito i collegamenti fra le tre pagine che sono: la home, il Contact me è il CV , un po' più sotto a destra ho inserito i vari collegamenti social con le immagini apposite e in fine per ultimo ho messo le mie skills con le immagini che rappresentano ciò che so fare. Ho messo due collegamenti git-hub ,perché il primo è il collegamento alla cartella che contiene tutti i file e il secondo è il collegamento alla GitHub page.



Contac me



trai i progetti



[vista progetto](#)



[vista progetto](#)



[vista progetto](#)

- Depyl
Depyl è una pagina web che offre soluzioni innovative e sostenibili per la depurazione dell'acqua.
- GO GREEN
È una pagina web che organizza eventi ecosostenibili.
- Sony Ericsson
È una pagina web che vende dispositivi a un prezzo scontato.



[Contact me](#)

nome

email

Seconda pagina

In questa pagina ho inserito sempre i tre collegamenti tra le diverse pagine. Andando più in basso si può notare la mia immagine con un collegamento, a seguire ho voluto inserire una freccetta collegata a un link che ti riporta in basso al Contact me, l'ho inserita perché aprendo la pagina con un pc non appare subito il Contact me in questo modo riesco a indirizzare subito la persona a contattarmi. infine c'è il modo per inserire le proprie credenziali, e tutti i pulsanti e gli input di Name ed email funzionano.





SOLYE SÖN DÖN DEĞİŞİMLERİ
vive a San Francisco diplomata in grafica e comunicazione.
In molti aspetti con gli spiriti, la programmazione e la grafica.
grande e forte il tempo con successo ed esperienza al mondo
della tecnologia e del tempo con lavoro del tempo di una
bambina.

Indirizzo di lavoro

- Cellulare: 345 567 890
- email: solye@solye.com
- Github: solye

Educazione

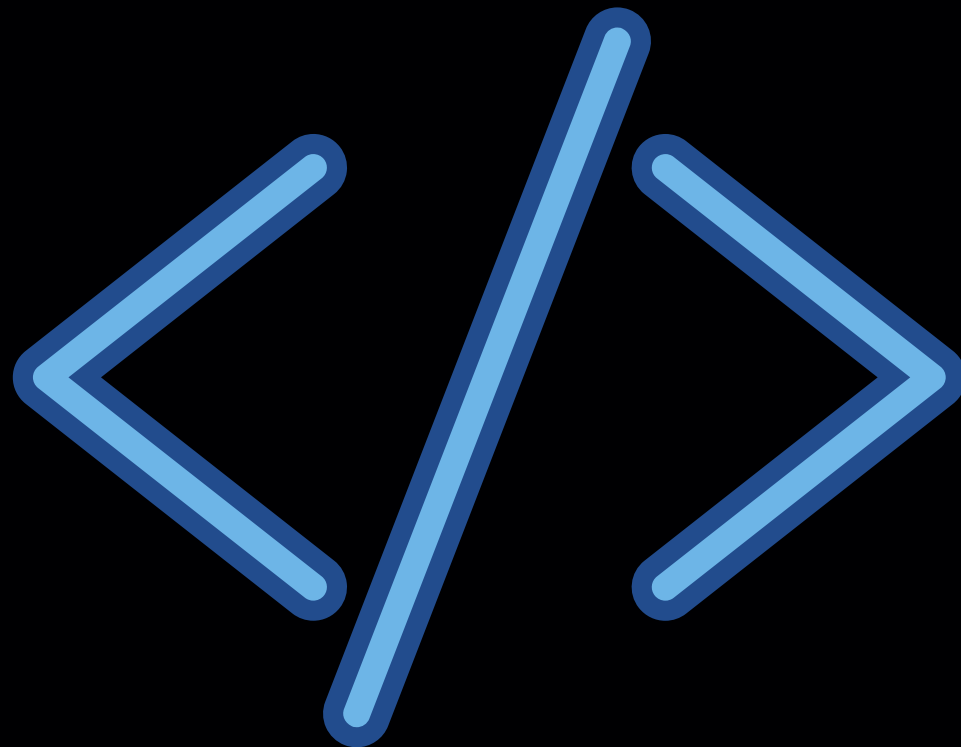
- Studi di Design
- In via San Francisco in via di sviluppo di design
- Diplomata in grafica e comunicazione

Skills

- Disegno
- Programmazione in JavaScript
- Programmazione

Terza pagina

Siamo arrivati alla fine, In questa terza pagina ho messo più o meno gli stessi elementi delle pagine precedenti, Ma con più dettagli su di me.



Fine



start2impact
U N I V E R S I T Y