

O login e a senha já precisam estar previamente cadastrados.

Se o usuário não existir, uma mensagem deve ser exibida.

A Web Page

http://

**Formulário de nova conta**

Nome completo:

Login @Tecgraf:

Senha:

Confirmar senha:

Cancelar Confirmar

**Confirmação de registro**

Para completar seu registro, verifique a confirmação enviada para o seu email.

OK

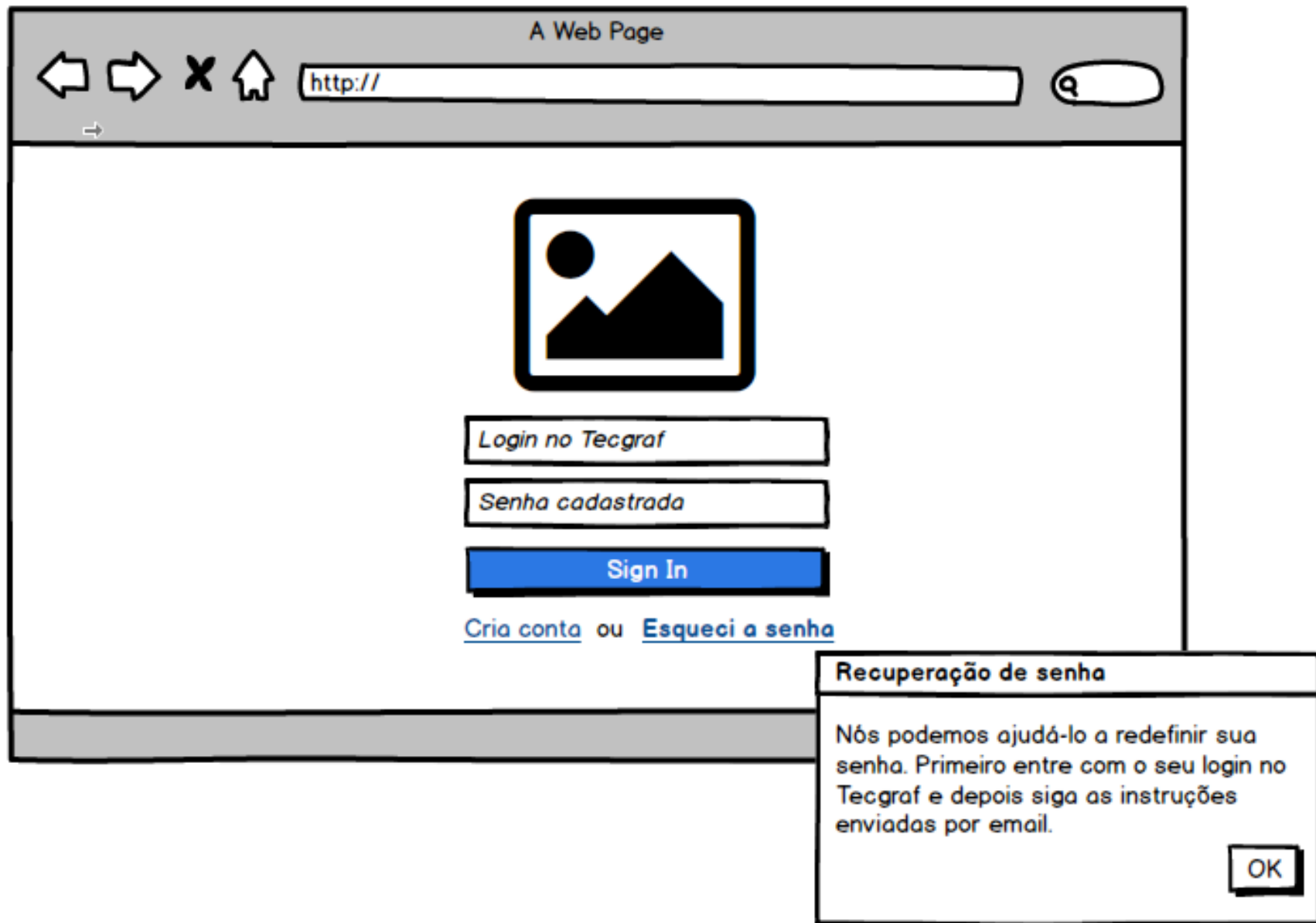
Todos os usuários são criados com o perfil padrão.

Não teremos uma funcionalidade de alterar o perfil do usuário. Isso será feito diretamente na base de dados.

Após preencher e confirmar, o usuário recebe um email com o link para aprovar seu cadastro no sistema.

Por razões de segurança, assumiremos que todos os logins serão de emails @tecgraf.

Também por razões de segurança, a senha não deve ser a mesma do Tecgraf.



O usuário receberá por email um link para que entre com uma nova senha.


A Web Page


[←](#) [→](#) [✕](#) [🏠](#)


---


Meu Perfil    Busca    Competências    [😊 fulano](#)    [Sair](#)

---

 Fulano da Silva
 Email Tecgraf: fulano  
[!\[\]\(9aae4ef11f04080694e1bcd3250dc654\_img.jpg\)](#) LinkedIn: https://www.linkedin.com/in/fulano/  
[!\[\]\(1f875e8ff0db454eb302861a56ff194f\_img.jpg\)](#) Lattes: http://lattes.cnpq.br/555555



Competências 				
C++	Avançado	(3) Experiências	(2) Projetos	<a href="#">apagar</a>
Java	Médio	(1) Experiências	(2) Projetos	<a href="#">apagar</a>
Lua	Médio			<a href="#">apagar</a>

Experiências 				
Nome ▲	Data ▼	Competências ▼	Projeto ▼	
Revisão da Ponte MPA-OPC	2015	Lua LuaCOMGem OPC COM	MPA	<a href="#">apagar</a>
Curso Web Front-End	2017	HTML CSS		<a href="#">apagar</a>

A nuvem de palavras mostra a potência de competências do perfil do usuário. Por exemplo, quais são as competência que o Fulano é mais forte.

A tabela de competências mostra todas as competências que o Fulano possui, identificando:

- Qual o maior nível que o Fulano possui naquela competência (já que ela pode aparecer em mais de uma experiência ou projeto).
- Em quantas experiências do Fulano aquela competência foi citada.
- Em quantos projetos que o Fulano participou, aquela competência foi citada.

O usuário pode adicionar competências independente de tê-las citado em alguma experiência.

A tabela de experiências mostra as experiências que o Fulano possui, identificando:

- Um título qualquer
- As datas (início e fim) onde a experiência ocorreu - opcional
- As competências que foram citadas nessa experiência. - opcional
- O projeto relacionado aquela experiência. -- opcional

Quando um projeto for citado em uma experiência, as competências do projeto são copiadas para a experiência. O usuário pode então preencher o nível que possui em cada uma delas ou remover aquelas que não possui.

A Web Page

←

→

✕

🏠

http://

🔍

Meu Perfil

Busca

Competências

😊

fulano

Sair

😊

Fulano da Silva

✉

Email Tecgraf: fulano

📄

🌐

LinkedIn: https://www.linkedin.com/in/fulano/

📄

🌐

Lattes: http://lattes.cnpq.br/555555

📄

website

contato

empresa

informações

sobre

internet

mensagem

hoax

e-mail

Adição de novas competências

🔍 C++

Novo

C++

Iniciante

Médio

Avançado

apagar

Visual Studio C++ Editor

Iniciante

Médio

Avançado

apagar

Cancelar

Competências

C++

Avançado

apagar

Java

Médio

apagar

Lua

Médio

apagar

Experiências

Nome

Revisão da Ponte MPA-OPC

Curso Web Front-End

▲

Data

2015

2017

▼

Competências

Lua LuaCOMGem OPC COM

HTML CSS

▼

Projeto

MPA





apagar

apagar


🔍

🔍

A Web Page




http://



Meu Perfil

Busca

Competências

  
fulano

Sair

Adição de novas experiência

Título:

Projeto:

Início:

Fim:

Descrição:





Competências

C++	<u>Avançado</u>	<u>apagar</u>
Java	<u>Médio</u>	<u>apagar</u>
Lua	<u>Iniciante</u>	<u>apagar</u>
MongoDB	<u>Iniciante</u>	<u>apagar</u>


Cancelar

Confirmar

A Web Page




http://



Meu Perfil

Busca

Competências

fulano [Sair](#)

Adição de novas experiência

Título:

Projeto:

Início:

Fim:

Descrição:

Adição de novas competências

Novo C++

[Iniciante](#) [Médio](#) [Avançado](#)

Visual Studio C++ Editor

[Iniciante](#) [Médio](#) [Avançado](#)





Cancelar

Competências


C++	<a href="#">Avançado</a>	<a href="#">apagar</a>
Java	<a href="#">Médio</a>	<a href="#">apagar</a>
Lua	<a href="#">Iniciante</a>	<a href="#">apagar</a>
MongoDB	<a href="#">Iniciante</a>	<a href="#">apagar</a>

Cancelar

A Web Page




http://



Meu Perfil

Busca

Competências

  
fulano

Sair

Adição de novas experiência

Título:

Q Desenvolvedor no Projeto WebSintesi

Projeto:

Q WebSintesi

Início:

2015

Fim:

Descrição:

Avançado

Médio

Iniciante

Competências

C++	<a href="#">Avançado</a>	<a href="#">apagar</a>
Java	<a href="#">Médio</a>	<a href="#">apagar</a>
Lua	<a href="#">Iniciante</a>	<a href="#">apagar</a>
MongoDB	<a href="#">Iniciante</a>	<a href="#">apagar</a>

Cancelar

Confirmar



Fulano da Silva



Email Tecgraf: fulano

LinkedIn: <https://www.linkedin.com/in/fulano/>

Lattes: <http://lattes.cnpq.br/555555>

[< Anterior](#)[Próximo >](#)

---

**Curso de Web Front-End**

Experiência 1/3

Mar/2017 - Jul/2017

Anim pariatum cliche reprehenderit, enim eiusmod high life accusamus terry richardson ad squid. 3 wolf moon officia aute, non cupidatat skateboard dolor brunch. Food truck quinoa nesciunt laborum eiusmod. Brunch 3 wolf moon tempor. sunt aliqua put a bird on it squid single-origin coffee

Competências: 

CSS

HTML

JavaScript

Projeto:


Esse resumo mostra, em formato de páginas, o conteúdo encontrado no perfil do usuário.


Essa visão, quando mostrada no perfil do usuário, mostra o resumo completo do usuário.

Esse mesmo resumo também é exibido na busca de pessoas mas, nesse caso, deve exibir apenas as experiências que se referem ao filtro utilizado na busca.


A Web Page

← → × ↗ http://

Meu Perfil Busca Competências  [Sair](#)  
fulano



Digite a lista de competências:

 C++ MathLab

**Pessoas**

Nome^	Experiências	Projetos	Nível
Giacomo Guilizzoni	C++ 2/4 MathLab 0/2	C++ 1/2 MathLab 1/1	C++ Avançado MathLab Médio
Fulano da Silva	C++ 3/4 MathLab 2/2	C++ 1/2 MathLab 1/1	C++ Avançado MathLab Médio
Luiza Damasceno	C++ 3/4 MathLab 1/1	C++ 1/2 MathLab 1/1	C++ Baixo MathLab Médio

**Projetos**

Nome^	Pessoas	Experiências
WebSintesi	10/50 pessoas avançado 3/50 pessoas médio	30/100 experiências

Essa tela permite buscar pessoas e projetos que atendam a um conjunto de competências.

A nuvem de palavras dá uma visão geral das competências do Tecgraf.

A primeira lista mostra as pessoas encontradas, indicando:

- Seu nome
- Quantas experiências da pessoa citam a competência usada no filtro. Esse número é relativo ao total de experiências existentes no sistema.
- Quantos projetos da pessoa citam a competência usada no filtro. Esse número é relativo ao total de projetos existentes no sistema.
- Qual o nível mais alto que possui em cada competência usada no filtro.

Ao clicar em cima de uma pessoa, o sistema mostra o resumo da pessoa, filtrando pelas competências usadas na busca.

A Web Page

←

→

✕

🏠

http://

🔍

Meu Perfil

Busca

Competências

😊

fulano

Sair

🔍

C++

MathL

Pessoas

Nome^

Giacomo Guilizz

Fulano da Silva

Luiza Damasce

Curso de Web Front-End

Experiência 1/3

Mar/2017 - Jul/2017

Anim pariatur cliche reprehenderit, enim eiusmod high life accusamus terry richardson ad squid. 3 wolf moon officia aute, non cupidatat skateboard dolor brunch. Food truck quinoa nesciunt laborum eiusmod. Brunch 3 wolf moon tempor, sunt aliaua put a bird on it sauid sinale-oriain coffee

Competências: 

CSS

HTML

JavaScript

Projeto:

Projetos

Nome^

WebSintesi

Pessoas



10/50 pessoas avançado

3/50 pessoas médio


Experiências

30/100 experiências

A Web Page




Meu PerfilBuscaCompetências

fulano [Sair](#)

Digite a lista de competências:

☐ Ver novos

Competências

	Nome^	Status	Pessoas	Experiências	Projetos	
<input type="checkbox"/>	C++	Validado	10/50 avançado 3/50 médio <a href="#">Ver quem</a>	30/100	20/30	<a href="#">renomear</a> <a href="#">apagar</a>
<input type="checkbox"/>	C plus plus	Novo	1/50 avançado 1/50 médio <a href="#">Ver quem</a>	2/100	1/30	<a href="#">renomear</a> <a href="#">apagar</a> <a href="#">validar</a>

Essa tela permite administrar as competências do Instituto.

As operação somente estará disponível para usuários com perfil de administração.

Quando o usuário for administrador, pode não apenas adicionar novas competências nessa tela, como também remover, combinar e validar competências.

A validação de competência torna a competência oficial. Para ver as competências novas que ainda não foram validadas, o usuário pode habilitar o campo de Ver Novos.

A tabela exibe as competência que atendem ao filtro da busca, identificando:

- O nome da competência
- Se está validada ou é nova.
- O número de pessoas que possuem a competência, por nível e referente ao total de pessoas cadastradas no sistema.
- O número de experiências que citam a competência, referente ao total de experiências cadastradas no sistema.
- O número de projetos que citam a competência, referente ao total de projetos cadastrados no sistema.

A Web Page

http://

Meu Perfil

Busca

Competências

fulano

Sair

Digite a lista de competências:

"C++" "C plus plus"

☐ Ver novos

C++

C plus plus

Combinar

Apagar

Competências

	Nome^	Status	Pessoas	Experiências	Projetos	
<input type="checkbox"/>	C++	Validado	10/50 avançado 3/50 médio <a href="#">Ver quem</a>	30/100	20/30	<a href="#">renomear</a> <a href="#">apagar</a>
<input type="checkbox"/>	C plus plus	Novo	1/50 avançado 1/50 médio <a href="#">Ver quem</a>	2/100	1/30	<a href="#">renomear</a> <a href="#">apagar</a> <a href="#">validar</a>

Cada vez que uma competência é selecionada, ela é colocada no quadro à esquerda. O usuário pode então, remover ou combiná-las.

A Web Page

[←](#) [→](#) [X](#) [↑](#)

---

Meu Perfil   Busca   Competências   [Sair](#)

😊 fulano

Digite a lista de competências:  ☐ Ver novos

Competências <input type="button" value="+"/>						
	Nome^	Status	Pessoas	Experiências	Projetos	
<input type="checkbox"/>	C++	Validado	10/50 avançado 3/50 médio <a href="#">Ver quem</a>	30/100	20/30	<a href="#">renomear</a> <a href="#">apagar</a>
<input type="checkbox"/>	C plus plus	Novo	1/50 avançado 1/50 médio <a href="#">Ver quem</a>	2/100	1/30	<a href="#">renomear</a> <a href="#">apagar</a> <a href="#">validar</a>

X C++

[Combinar](#)  
[Apagar](#)

A Web Page

←

→

✕

🏠

http://

Q

Meu Perfil

Busca

Competências

😊

fulano

Sair

Digite a lista de competências: Q "C++" "C plus plus" ☐ Ver novos

Competências

	Nome^	Status	Pessoas	E		
<input type="checkbox"/>	C++	Validado	10/50 avançado 3/50 médio <a href="#">Ver quem</a>	3		<a href="#">nomear</a> <a href="#">pagar</a>
<input type="checkbox"/>	C plus plus	Novo	1/50 avançado 1/50 médio <a href="#">Ver quem</a>	2/100	1/30	<a href="#">nomear</a> <a href="#">apagar</a> <a href="#">validar</a>

Nome

Descrição

Cancelar

Adicionar

Cada competência possui um nome e uma descrição pequena.