

# Introdução: Por que Investir é Essencial?

Imagine que, todos os meses, ao receber seu salário, você simplesmente guarda parte dele em uma conta poupança. Parece prudente, certo? Mas agora imagine que esse dinheiro não apenas fica parado, como também perde valor aos poucos por causa da inflação. Difícil de engolir, não é? Agora mude o cenário: e se esse mesmo dinheiro estivesse sendo aplicado de forma estratégica, gerando lucro, crescendo mês a mês, e trabalhando por você, mesmo enquanto você dorme?

Essa é a essência do investimento inteligente.

Investir vai muito além de números ou gráficos complicados. É uma ferramenta de liberdade, uma forma de transformar seu esforço diário em um futuro mais tranquilo e próspero. Enquanto trabalhar é o que garante sua renda hoje, investir é o que garante suas possibilidades amanhã.

É comum pensar que investimentos são exclusivos para quem tem muito dinheiro ou conhecimentos avançados. Mas isso é um mito. A verdade é que investir é para todos, inclusive (e principalmente) para quem está começando agora, com pouco capital e muita vontade de evoluir financeiramente.

Neste ebook, você vai descobrir:

- Por que investir é mais eficaz do que apenas poupar;
- Como identificar seu perfil de investidor;
- Quais são os principais tipos de investimentos;
- Como iniciar com segurança, mesmo com pouco dinheiro;
- Quais erros evitar no começo da sua jornada.

A proposta é simples: educar de forma prática e acessível, sem termos complicados ou promessas irreais. Nosso objetivo é mostrar que, com pequenas decisões e constância, qualquer pessoa pode criar um futuro mais seguro, e até antecipar sonhos.

Se você busca sair do ciclo de apenas trabalhar para pagar contas, este é o seu ponto de partida. Vamos juntos construir a base da sua liberdade financeira.



por **André França**

# Poupar vs. Investir

Você já deve ter ouvido aquela velha máxima: "É preciso guardar dinheiro para o futuro". E de fato, guardar é importante, mas guardar onde e como faz toda a diferença.

## Poupar: segurança com rendimento baixo

Poupar significa simplesmente guardar o dinheiro, geralmente em locais como a caderneta de poupança. É uma escolha comum por parecer segura e prática. No entanto, existe um detalhe que muita gente ignora: a poupança raramente acompanha a inflação, ou seja, o aumento geral dos preços.

👉 Imagine que você guardou R\$1.000 na poupança. Depois de um ano, seu saldo terá crescido um pouco, talvez para R\$1.050. Porém, se os preços nesse mesmo período subiram mais que 5%, você perdeu poder de compra, mesmo tendo mais dinheiro na conta.



## Investir: multiplicar com estratégia

Investir, por outro lado, significa colocar seu dinheiro em aplicações que geram retorno real, como títulos públicos, ações, fundos imobiliários, entre outros. É como plantar uma semente que cresce ao longo do tempo, algumas crescem rápido, outras lentamente, mas todas têm mais potencial do que deixá-la parada.

👉 Exemplo: Se você aplicasse R\$1.000 em um Tesouro Direto com rendimento de 10% ao ano, ao final de 12 meses teria R\$1.100. Isso não só superaria a inflação como ainda geraria um ganho real, sem você precisar trabalhar mais por isso.

Quando usar cada um? Poupar ainda é útil para sua reserva de emergência, aquele dinheiro que você precisa acessar rapidamente em caso de imprevistos (como problemas de saúde ou perda de renda).

Investir é ideal para construir objetivos maiores: comprar uma casa, garantir a aposentadoria, abrir um negócio ou conquistar a liberdade financeira.

## Conclusão: Comece onde está

Não existe um "certo ou errado", mas sim um caminho de evolução financeira. O importante é não se acomodar com a poupança se o seu objetivo é crescer. Com o tempo, conhecimento e prática, investir se torna um hábito e um dos mais poderosos da sua vida financeira.

# Qual seu Perfil de Investidor?

Antes de sair investindo por aí, você precisa se conhecer. Isso mesmo, entender como você lida com o risco, com o dinheiro e com suas emoções é o primeiro passo para investir com segurança e tranquilidade.

Esse "autoconhecimento financeiro" define o seu perfil de investidor, que nada mais é do que a sua tolerância ao risco. Em outras palavras, quanto de emoção você consegue aguentar sem perder o sono? Por que isso importa?

Imagine alguém que aplica todo o dinheiro em ações e, na primeira queda do mercado, entra em pânico e saca tudo com prejuízo. O problema não foi o investimento em si, foi a escolha incompatível com o perfil da pessoa.

👉 Solução: investir de acordo com seu perfil ajuda você a tomar decisões mais conscientes e a manter a calma mesmo quando o mercado oscila.

## Os 3 perfis clássicos:



## Dica de ouro: seu perfil pode mudar com o tempo

Seu perfil de investidor não é fixo. Ele muda conforme sua idade, renda, objetivos, e até seu momento de vida.

- Aos 25 anos, talvez você aceite mais riscos buscando crescimento.
- Aos 45, com família e estabilidade, pode preferir preservar o patrimônio.
- Ao se aposentar, segurança pode virar prioridade.

👉 Por isso, reavalie seu perfil pelo menos uma vez por ano ou sempre que sua vida financeira passar por mudanças significativas.

## Como descobrir seu perfil?

Hoje, a maioria das corretoras e bancos oferecem questionários gratuitos que ajudam você a identificar seu perfil em poucos minutos. Eles analisam suas respostas sobre tolerância ao risco, objetivos e situação atual.

💡 Recomendo: ao abrir conta em uma corretora, preencha esse questionário com sinceridade. Ele será a base para receber sugestões de investimentos adequados ao seu estilo.

Com o perfil claro, fica muito mais fácil escolher os investimentos certos, aqueles que respeitam sua realidade e te ajudam a evoluir com confiança.

# Tipos de Investimentos Explicados Simplesmente

Quando você ouve a palavra "investimento", o que vem à mente? Ações? Bolsa de valores? Criptomoedas? Na verdade, o universo dos investimentos vai muito além disso, e saber os principais tipos te ajuda a começar com mais segurança e consciência.

Vamos descomplicar?

## ◆ Renda Fixa: previsível e segura




A renda fixa é o tipo de investimento ideal para quem quer começar com segurança. Nela, você já sabe quanto vai receber ao final do prazo ou, ao menos, tem uma boa estimativa.

É como emprestar seu dinheiro para o governo ou para um banco, e receber de volta com juros.

Exemplos comuns:

- Tesouro Direto: Você empresta dinheiro para o governo e ele te devolve com juros. Seguro e acessível (a partir de R\$30).
- CDB (Certificado de Depósito Bancário): É como emprestar dinheiro para o banco. Alguns rendem mais que a poupança e têm proteção do FGC (Fundo Garantidor de Crédito).
- LCI e LCA: Letras de Crédito para o setor imobiliário (LCI) e do agronegócio (LCA). Isentas de imposto de renda para pessoas físicas.

Vantagens:

-  Baixo risco
-  Rentabilidade previsível
-  Ideal para iniciantes

Exemplo prático: Se você aplicar R\$1.000 em um CDB que rende 100% do CDI por 1 ano, receberá aproximadamente R\$1.135 no final, dependendo da taxa do período.




## ◆ Renda Variável: mais risco, mais potencial

Na renda variável, o rendimento não é garantido. Pode variar conforme o mercado, a economia ou o desempenho de empresas. Aqui, o risco é maior, mas os ganhos também podem ser.

Exemplos populares:

- Ações: Você se torna "sócio" de uma empresa e participa dos lucros (e dos riscos).
- Fundos Imobiliários (FIIs): Investimentos coletivos em imóveis que pagam rendimentos mensais.
- ETFs (fundos de índice): Um jeito simples de investir em várias ações de uma vez só.

Vantagens:

-  Maior potencial de retorno
-  Ideal para objetivos de longo prazo
-  Possibilidade de ganhos com valorização e dividendos

Exemplo prático: Se você compra uma ação a R\$10 e ela se valoriza para R\$14 em um ano, teve um retorno de 40%. Mas o contrário também pode acontecer.



## ◆ Investimentos Alternativos: o novo mundo

Esse grupo inclui opções mais ousadas e recentes, que vêm ganhando espaço com o avanço da tecnologia.

Exemplos:

- Criptomoedas (como Bitcoin): Ativos digitais com alta volatilidade.
- Startups: Investir em empresas nascentes com grande potencial de crescimento.
- Arte e objetos de coleção: Obras de arte, carros antigos, relógios de luxo.

Atenção:

-  São investimentos com riscos altos e, muitas vezes, pouca liquidez.
-  Recomendado apenas para quem já tem uma base sólida e reserva de emergência formada.

## Por onde começar?

Se você está iniciando, o ideal é:

1. Montar uma reserva de emergência em renda fixa com liquidez diária.
2. Começar a estudar renda variável aos poucos, com pequenos valores.
3. Evitar alternativas muito complexas até ter mais segurança e conhecimento.

 Lembre-se: não existe "melhor investimento", e sim o mais adequado ao seu perfil e objetivo.



# Renda Fixa vs. Renda Variável

Ao entrar no mundo dos investimentos, você logo se depara com essa decisão: renda fixa ou renda variável? Entender a diferença entre as duas é essencial para montar uma carteira equilibrada e alinhada ao seu perfil e aos seus objetivos.

Vamos comparar os dois mundos de forma simples e prática?



## ● Renda Fixa: segurança e previsibilidade

A renda fixa funciona como um empréstimo que você faz a instituições como o governo ou os bancos. Em troca, eles te pagam juros, geralmente em prazos e condições bem definidos.

Características principais:

- Rentabilidade previsível (ou pré-acordada)
- Baixo risco
- Ideal para objetivos de curto e médio prazo
- Excelente para quem está começando

Exemplos:

- Tesouro Direto (Selic, IPCA, Prefixado)
- CDBs
- LCI/LCA

Quando usar:

- Para reserva de emergência
- Para guardar dinheiro de forma segura
- Quando você não quer se preocupar com oscilações de mercado

## Exemplo prático:

Ana e Bruno Ana quer viajar daqui a 1 ano. Ela aplica R\$10.000 em um CDB de 12% ao ano. Resultado: R\$11.200 no final, com segurança.

Bruno, por outro lado, investe os mesmos R\$10.000 em ações de uma empresa promissora. Depois de 1 ano, as ações podem valer R\$13.000... ou R\$8.000.

Ambos estão certos, mas cada um usou o tipo de investimento compatível com seu objetivo e perfil.

## E se eu quiser os dois?

Ótimo! Diversificar é a melhor estratégia. Você pode (e deve) misturar os dois tipos em sua carteira.

- Renda fixa para proteção e estabilidade.
- Renda variável para crescimento e valorização.

💡 A proporção ideal depende do seu perfil de investidor, do tempo que pretende deixar o dinheiro aplicado e dos seus objetivos.



## ● Renda Variável: potencial de retorno e volatilidade

Na renda variável, não há garantias de quanto você vai ganhar. Os ativos oscilam de acordo com o mercado, a economia, o desempenho de empresas e até eventos políticos.

Características principais:

- Rentabilidade incerta
- Maior risco, mas maior potencial de retorno
- Ideal para objetivos de longo prazo
- Requer acompanhamento e conhecimento

Exemplos:

- Ações
- Fundos Imobiliários (FIIs)
- ETFs
- Criptomoedas

Quando usar:

- Para acumular patrimônio a longo prazo
- Quando você já tem reserva de emergência formada
- Quando aceita possíveis perdas temporárias em busca de ganhos maiores

# Como Começar a Investir Hoje Mesmo

Investir pode parecer complicado no começo, mas, com as ferramentas certas e um passo de cada vez, você pode começar hoje mesmo, com pouco dinheiro e muita consciência.

A seguir, um guia prático e direto para tirar seus planos do papel:

## ♦ 1. Organize suas finanças

Antes de investir, você precisa saber quanto pode investir com tranquilidade.

- Liste suas receitas e despesas fixas e variáveis.
- Descubra quanto sobra por mês.
- Separe uma parte para lazer, outra para reserva, e outra para investimentos.

💡 Dica: Use aplicativos como Guiabolso, Mobills ou uma planilha simples no Excel/Google Sheets para controlar seu dinheiro.

## ♦ 2. Crie uma reserva de emergência

Essa é sua rede de segurança. É o valor que você pode precisar em situações inesperadas, como desemprego, problemas de saúde ou consertos urgentes.

- Valor ideal: De 3 a 6 meses do seu custo de vida.
- Onde aplicar? Em um investimento de renda fixa com liquidez diária, como Tesouro Selic ou CDBs com resgate imediato.

📌 Exemplo: Se você gasta R\$2.000 por mês, o ideal é ter entre R\$6.000 e R\$12.000 como reserva.

## ♦ 3. Escolha uma corretora confiável

A corretora é a "ponte" entre você e os investimentos. É por meio dela que você aplica seu dinheiro.

O que observar:

- Reputação e solidez no mercado
- Facilidade de uso (app e site)
- Taxas (corretagem, custódia)
- Variedade de produtos
- Atendimento ao cliente

💡 Dica: Corretoras populares entre iniciantes: NulInvest, XP, Rico, Clear, BTG Pactual, Inter, entre outras.

## ♦ 4. Defina seus objetivos financeiros

Saber por que e para que você está investindo muda tudo.

- Curto prazo (até 1 ano): Renda fixa, com liquidez.
- Médio prazo (1 a 5 anos): Renda fixa com maior retorno e/ou início de renda variável.
- Longo prazo (5+ anos): Renda variável, para multiplicar o patrimônio.

🎯 Exemplo de objetivos:

- Fazer uma viagem em 1 ano
- Dar entrada em um carro ou imóvel
- Garantir a aposentadoria

## ♦ 5. Comece pequeno, mas comece

Você não precisa de milhares de reais para começar a investir.

Hoje é possível começar com:

- R\$30 no Tesouro Direto
- R\$10 em fundos de investimento
- R\$1 em ações via fracionário

💡 O importante não é o valor inicial, mas o hábito de investir.

🔔 Dica extra: entre em uma comunidade de investidores

Começar com apoio faz toda a diferença. Entre em grupos de Telegram, fóruns ou redes sociais com foco em educação financeira.

Começar a investir é como aprender a dirigir: no começo dá medo, mas logo você pega o jeito. E quanto antes você começar, mais longe pode chegar.

# Erros Comuns de Iniciantes (e Como Evitá-los)

Começar a investir é uma decisão poderosa, mas sem o devido cuidado, muitos iniciantes cometem erros que poderiam ser evitados com um pouco de informação e planejamento.

Aqui estão os principais deslizes, e como você pode passar longe deles:



## ❌ 1. Investir sem ter uma reserva de emergência

Esse é o erro número um. Sem uma reserva, qualquer imprevisto pode forçar você a resgatar seus investimentos antes da hora, o que pode causar perdas.

Como evitar: Monte primeiro uma reserva de 3 a 6 meses do seu custo de vida, em um investimento de renda fixa com liquidez imediata, como o Tesouro Selic.



## ❌ 2. Seguir "dicas quentes" de amigos ou influenciadores

Muita gente cai na armadilha do "invista aqui que vai dobrar em 1 mês". A verdade é que não existe fórmula mágica. Cada pessoa tem um perfil e objetivos diferentes.

Como evitar: Invista com base em conhecimento, planejamento e objetivos pessoais. Estude os produtos antes de aplicar seu dinheiro.



## ❌ 3. Ignorar taxas, impostos e prazos

Muitas aplicações têm custos escondidos que podem corroer sua rentabilidade, como:

- Taxas de administração e performance
- Imposto de Renda
- IOF (em prazos curtos)
- Custos de corretagem

Como evitar: Leia sempre as condições do investimento, verifique a incidência de impostos e simule o rendimento líquido (após as taxas).



## ❌ 4. Não diversificar a carteira

Colocar todo o dinheiro em um único investimento é como andar de bicicleta com uma roda só, perigoso e instável.

Como evitar: Crie uma carteira equilibrada, combinando:

- Renda fixa (segurança)
- Renda variável (crescimento)
- Liquidez e prazos variados

🔄 Diversificação reduz riscos e melhora suas chances de sucesso.



## ❌ 5. Investir sem entender seu perfil

Aplicar dinheiro em ativos arriscados sendo conservador, ou manter tudo na poupança sendo agressivo, pode gerar frustrações e perdas.

Como evitar: Identifique seu perfil de investidor (conservador, moderado ou agressivo) e reavalie periodicamente, seu perfil pode mudar com o tempo.



## ❌ 6. Desistir após a primeira perda

Oscilações são normais, especialmente na renda variável. Muitos iniciantes se assustam com uma queda e sacam o dinheiro no pior momento, cristalizando o prejuízo.

Como evitar: Tenha paciência e visão de longo prazo. Reforce seu conhecimento e lembre-se: investir é uma maratona, não uma corrida de 100 metros.



Dica de ouro para iniciantes: "Invista primeiro em conhecimento, depois em dinheiro." – Benjamin Franklin

# Glossário Simples

🔑 Termos que todo investidor iniciante deve conhecer:

## Selic

A taxa básica de juros do Brasil, definida pelo Banco Central. Ela influencia praticamente todas as outras taxas do mercado, como empréstimos, financiamentos e rentabilidade de investimentos em renda fixa.

📌 Exemplo: Quando a Selic sobe, investimentos como o Tesouro Selic ou CDBs tendem a render mais.

## IPCA

Índice de Preços ao Consumidor Amplo. É a inflação oficial do país, ou seja, a variação média dos preços de produtos e serviços.

📌 Exemplo: Se o IPCA do ano foi 5%, isso significa que, em média, o custo de vida aumentou 5% no período.

## Dividendos

Parte dos lucros de uma empresa que é distribuída aos seus acionistas (quem possui ações da empresa).

📌 Exemplo: Ao investir em ações da Petrobras, você pode receber dividendos trimestrais, como se fosse um "salário extra".

## Liquidez

É a facilidade e rapidez com que um investimento pode ser transformado em dinheiro.

📌 Exemplo: Um Tesouro Selic tem liquidez diária (você pode resgatar a qualquer momento), já um imóvel pode demorar meses para ser vendido.

## Benchmark

É uma referência usada para comparar o desempenho de um investimento. Serve como parâmetro para saber se sua aplicação está indo bem ou mal.

📌 Exemplo: Um fundo de ações pode ter o Ibovespa como benchmark. Se o fundo render mais que o Ibovespa, ele está superando o mercado.

## Renda Fixa

Investimentos com regras de rentabilidade definidas no momento da aplicação (ou com fórmula previsível).

📌 Exemplos: Tesouro Direto, CDB, LCI, LCA.

## Renda Variável

Investimentos em que a rentabilidade varia com o tempo, sem garantia de retorno.

📌 Exemplos: Ações, FIIs, criptomoedas.

## Carteira de Investimentos

É o conjunto de todos os ativos em que você investe. Pode incluir renda fixa, renda variável, fundos, entre outros.

📌 Objetivo: Diversificar para reduzir riscos e buscar melhores retornos.

## Corretora

Instituição financeira por meio da qual você acessa o mercado de investimentos. É onde você abre conta, transfere dinheiro e aplica em produtos financeiros.

## Rentabilidade

É o quanto seu dinheiro rendeu em determinado período. Pode ser:

- Bruta: sem descontos de taxas ou impostos
- Líquida: já descontando os custos

## CDB (Certificado de Depósito Bancário)

É como se você emprestasse dinheiro ao banco e ele te devolvesse com juros.

📌 Dica: CDBs de bancos menores costumam oferecer melhores taxas, mas com mais risco — por isso, verifique se têm garantia do FGC.

Esse glossário é o seu kit de sobrevivência no mundo dos investimentos. Sempre que se deparar com um termo novo, volte aqui, entender o vocabulário é um dos primeiros passos para investir com segurança e clareza.



# Checklist Prático de Iniciação

Esta lista foi pensada para funcionar como um mapa de ação. Se você marcar todos os itens, já está no caminho certo para começar sua jornada no mundo dos investimentos.



## ✓ 1. Entendi por que investir é importante

Compreendi que investir é necessário para proteger e multiplicar meu patrimônio ao longo do tempo.

Sei que deixar dinheiro parado na poupança pode significar perda para a inflação.



## ✓ 2. Organizei minhas finanças pessoais

Mapeei minhas receitas e despesas.

Sei exatamente quanto posso investir sem comprometer meu orçamento mensal.



## ✓ 3. Criei ou estou criando minha reserva de emergência

Já tenho um valor guardado em uma aplicação segura e com liquidez diária.

Entendo que esse valor me protege de imprevistos e evita resgates emergenciais de investimentos.



## ✓ 4. Identifiquei meu perfil de investidor

Fiz um teste de perfil (em corretoras ou plataformas confiáveis).

Sei se sou conservador, moderado ou agressivo, e estou investindo de acordo com isso.



## ✓ 5. Abri conta em uma corretora confiável

Escolhi uma plataforma segura, com boas taxas e interface amigável.

Já explorei os produtos oferecidos e compreendi como a plataforma funciona.



## ✓ 6. Defini meus objetivos financeiros

Tenho clareza sobre o que quero alcançar com meus investimentos (viagem, aposentadoria, casa própria etc.).

Separei meus objetivos por prazo: curto, médio e longo.



## ✓ 7. Estudei os principais tipos de investimentos

Entendi a diferença entre renda fixa e renda variável.

Conheço investimentos como Tesouro Direto, CDB, ações, fundos imobiliários, entre outros.



## ✓ 8. Compreendo os riscos e as taxas envolvidas

Sei que todo investimento envolve algum risco, e estou preparado para ele.

Aprendi a verificar taxas, impostos e liquidez antes de investir.



## ✓ 9. Estou começando pequeno e com regularidade

Fiz meus primeiros aportes, mesmo com valores baixos.

Planejo investir mensalmente e aumentar o valor conforme for aprendendo.



## ✓ 10. Entro em contato com conteúdo educativo regularmente

Acompanho perfis, canais ou grupos sobre finanças e investimentos.

Estou comprometido em continuar aprendendo e evoluindo.



Dica: Imprima este checklist ou salve em um lugar visível. Ele é seu lembrete prático de que o primeiro passo já foi dado, e que investir é um processo contínuo.

# Bônus: Links Úteis e Recomendações

## Sites e Ferramentas Úteis

### Tesouro Direto - Site Oficial

Link: <https://www.tesourodireto.com.br/>

O Tesouro Direto é uma das formas mais acessíveis de investir em renda fixa. No site, você pode entender os diferentes tipos de títulos disponíveis, simular investimentos e começar a investir com valores baixos.

### Simulador de Investimentos - Banco Central

Link:

<https://www.bcb.gov.br/meubc/calculadoradocidadao>

Uma ferramenta excelente para simular diversos tipos de investimentos, com base no valor aplicado e no prazo desejado. Ele ajuda a visualizar o rendimento bruto e líquido, considerando as taxas e impostos.

### Investing.com

Link: <https://www.investing.com/>

Este site oferece uma enorme quantidade de informações sobre o mercado financeiro, incluindo ações, moedas, commodities, e índices. Ideal para acompanhar o mercado e tomar decisões fundamentadas.

### Fundos Imobiliários - Status Invest

Link: <https://statusinvest.com.br/>

Uma plataforma especializada em fundos imobiliários (FIIs), trazendo informações detalhadas sobre rentabilidade, dividendos e perfil de risco de cada fundo.

## Livros Recomendados

### "O Investidor Inteligente" - Benjamin Graham

Este livro é um clássico da literatura financeira e foi escrito por Benjamin Graham, mentor de Warren Buffett. Ele ensina sobre a filosofia de investimento de longo prazo e a importância de investir com disciplina e conhecimento.

### "Pai Rico, Pai Pobre" - Robert Kiyosaki

Um livro fundamental para entender a mentalidade do investidor e como a educação financeira pode transformar sua vida. Kiyosaki fala sobre a importância de ativos e a mentalidade de riqueza.

### "A Psicologia do Dinheiro" - Morgan Housel

Este livro explora como nossas emoções e decisões psicológicas influenciam nossas escolhas financeiras. Ideal para quem quer entender o comportamento humano em relação ao dinheiro.

### "Investimentos: Como Administrar Melhor Seu Dinheiro" - Mauro Halfeld

Um excelente guia para quem está começando no mundo dos investimentos, com uma linguagem simples e direta. Halfeld ensina como administrar o próprio dinheiro de maneira eficiente.

## Cursos Online Recomendados

### XP Educação

Link: <https://www.xpeducacao.com.br/>

A XP oferece diversos cursos gratuitos e pagos para quem quer aprender sobre investimentos, renda fixa, ações, e muito mais. Ideal para quem está começando e quer se aprofundar no mercado.

### Fundação Getúlio Vargas (FGV) - Curso de Finanças Pessoais

Link: <https://educacao-executiva.fgv.br/cursos/gratuitos>

A FGV oferece cursos de alta qualidade sobre finanças pessoais e gestão de investimentos. Para quem busca um aprendizado acadêmico, esta é uma excelente opção.

## Aplicativos de Acompanhamento

- **Guiabolso** - Um aplicativo que organiza suas finanças, ajudando a visualizar quanto você ganha e quanto pode investir. Também tem integração com algumas corretoras para acompanhamento de investimentos.
- **XP Investimentos** - O app da XP oferece acesso rápido aos mercados e ferramentas de investimento, incluindo análises, gráficos e relatórios.

Com esses links e materiais, você estará mais preparado para dar os próximos passos no seu aprendizado financeiro.

Agora que você tem todos os recursos e conhecimento necessários, está pronto para iniciar sua jornada de investimentos com segurança e confiança. Não se esqueça de começar com paciência e consistência, pois investir é um processo contínuo.