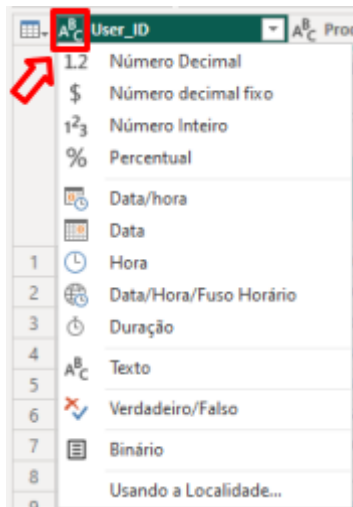


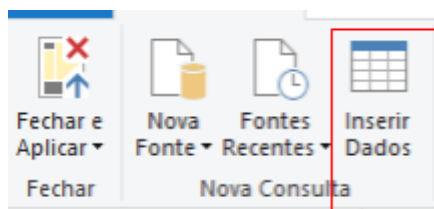
1 - Instalação

2 - Transformação de Dados (BlackFriday.csv)

3 - Alterar o tipo de Dados.



4 - Criar manual novos dados.



Criar Tabela

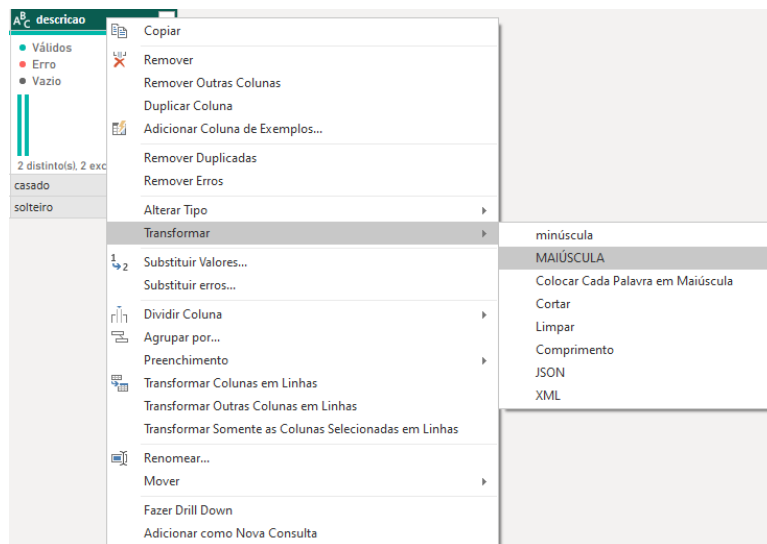
	id	descricao	+
1	1	casado	
2	0	solteiro	
+			

Nome: marital_status

OK

Cancelar

5 - Fazer edição da coluna



6 - Fechar e aplicar

As tabelas criadas.

