

Etiquetas Básicas de HTML

El HTML está escrito con códigos que puede leer una persona sin que sea necesario compilarlo primero. Lo que podemos establecer, que el texto en una página web está señalado con estos códigos para dar instrucciones al navegador web sobre cómo mostrar el texto. Estas etiquetas de marcado son las propias etiquetas HTML.

Cuando escribes código en HTML, estás escribiendo etiquetas HTML. Todas las etiquetas HTML están hechas con un número de partes específicas, incluyendo:

El carácter “menor que” <

Una palabra o carácter que determina qué etiqueta se está escribiendo

Cualquier número de atributos HTML que se quiera usar, escritos de la forma


nombre="valor"

El carácter “mayor que” >


Las etiquetas más usadas para organizar cualquier documento HTML, son las que podemos ver a continuación:


 **<body>** para el contenido

 **<head>** para información sobre el documento


 **<div>** división dentro del contenido

 **<a>** para enlaces

 **** para poner el texto en negrita

 **
** para saltos de línea

 **<H1>...<H6>** para títulos dentro del contenido

 **** para añadir imágenes al documento

✚ **** para listas ordenadas, **** para listas desordenadas, **** para elementos dentro de la lista

✚ **<p>** para párrafos

✚ **** para estilos de una parte del texto