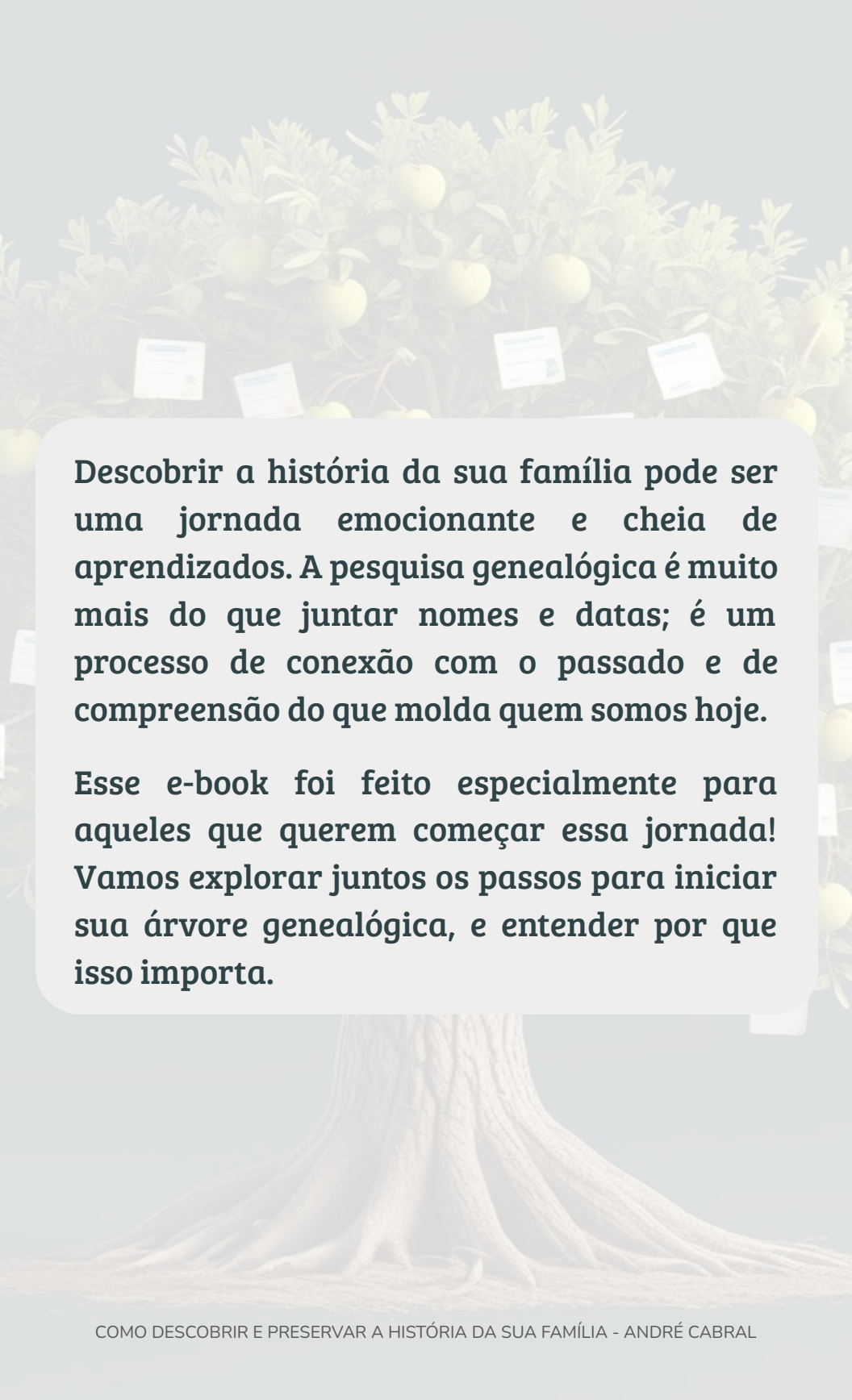


# ÁRVORE DA VIDA



Como descobrir e preservar  
a história da sua família

**André Cabral**



**Descobrir a história da sua família pode ser uma jornada emocionante e cheia de aprendizados. A pesquisa genealógica é muito mais do que juntar nomes e datas; é um processo de conexão com o passado e de compreensão do que molda quem somos hoje.**

**Esse e-book foi feito especialmente para aqueles que querem começar essa jornada! Vamos explorar juntos os passos para iniciar sua árvore genealógica, e entender por que isso importa.**

# Por que pesquisar sua árvore genealógica?

- **Conexão com o passado:** Descobrir suas raízes ajuda a compreender suas origens culturais, tradições e histórias de família.
- **Fortalecer os laços familiares:** Compartilhar descobertas pode aproximar parentes e fortalecer relações.
- **Entender sua identidade:** Saber de onde viemos pode trazer um senso mais profundo de pertencimento e identidade.
- **Preservar memórias:** Registrar histórias familiares garante que elas sejam transmitidas às próximas gerações.






Comece com o que  
você já sabe


1

# Comece com o que você já sabe

Reúna as informações que já possui sobre sua família: nomes completos, datas de nascimento, casamento e falecimento, e lugares de origem. Converse com seus familiares mais próximos para confirmar datas, detalhes e anotar histórias ou curiosidades.

**Dica:** Use um caderno ou uma planilha para organizar tudo. Existem também aplicativos e sites gratuitos que ajudam a montar sua árvore genealógica.





Entreviste  
familiares

2



# Entreviste familiares

Os parentes mais velhos são verdadeiros tesouros de informações. Agende conversas com pais, avós, tios e outros parentes. Pergunte sobre eventos marcantes, lugares onde viveram e memórias familiares.


## Perguntas sugeridas:

Como seus pais se conheceram?

Você se lembra de alguma história ou tradição especial na família?

Quais eram as profissões mais comuns na família?





Pesquisa  
documentos

3



# Pesquise documentos

Sua família pode ter um grande acervo de documentos históricos que você nem imagina. Procure por certidões de nascimento, casamento e óbito, fotografias antigas, diários e cartas. Esses documentos geralmente trazem informações valiosas, como nomes completos, datas e locais importantes.


## Onde procurar:

Caixas antigas de fotos e papéis em casa

Arquivos guardados por parentes

Registros religiosos (batismos, casamentos, etc.)






Use  
ferramentas  
online

4

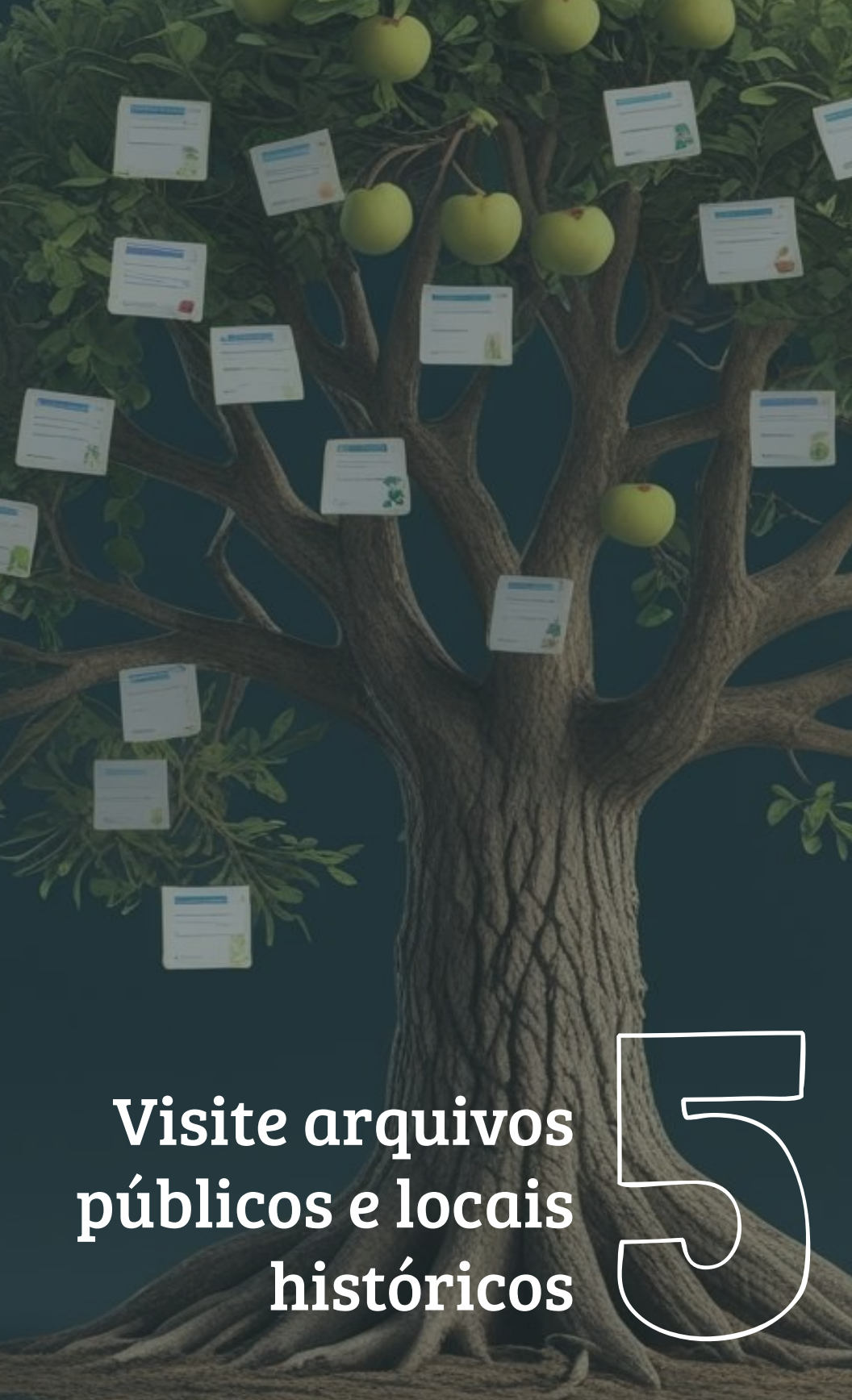
# Use ferramentas online

A internet é um recurso incrível para a pesquisa genealógica. Sites como FamilySearch, MyHeritage e Ancestry têm bancos de dados extensos, onde você pode encontrar registros históricos e conectar-se com outros familiares.

**Dica:** As versões gratuitas desses sites oferecem bastantes recursos pra quem está começando. Explore-as bem antes de decidir por uma assinatura paga.





A large, detailed tree with a thick, textured trunk and many branches. The tree is covered in green leaves and several bright green apples. Numerous small, white rectangular cards are attached to the branches, some with text and small illustrations. The background is a solid dark blue.

**Visite arquivos  
públicos e locais  
históricos**

5

## Visite arquivos públicos e locais históricos


Se você deseja se aprofundar, visite cartórios, bibliotecas públicas e arquivos municipais. Muitas cidades têm registros que datam de séculos atrás, com informações sobre imigração, terras e famílias locais.

**Dica:** Leve uma lista com os nomes e datas que você está pesquisando para otimizar o tempo.





Organize e  
compartilhe  
suas descobertas






## Organize e compartilhe suas descobertas

Depois de reunir informações, hora de organizar a sua árvore genealógica! Você pode criar um álbum digital, um mural ou até mesmo escrever um pequeno livro sobre sua família.

Depois de todo esse trabalho, nada melhor que compartilhar suas descobertas com toda sua família, para que a história continue viva.

**Dica:** Salve tudo em múltiplos formatos (digital e físico) para garantir que as informações não se percam.



# Concluindo...

**Pesquisar sua árvore genealógica é como abrir um mapa do tesouro, revelando segredos e histórias que ajudam a entender de onde você veio. Essa jornada não apenas conecta você ao passado, mas também cria um legado para as gerações futuras. Então, o que está esperando? Comece hoje mesmo e descubra as riquezas escondidas na história da sua família!**

A large, leafy tree with many green apples and numerous small white cards attached to its branches, set against a dark blue background. The tree has a thick, textured trunk and many smaller branches extending outwards. The leaves are green and dense. The apples are green and round. The cards are small, white, and rectangular, with some text and small images on them. The overall scene is a metaphor for gratitude and appreciation.

# Agradecimentos



# Obrigado por ter lido até aqui!

Esse e-book foi gerado por IA e diagramado  
por um humano.

Conteúdo gerado com fins didáticos.



[https://github.com/andrescabral85/criando\\_um\\_ebook\\_IA](https://github.com/andrescabral85/criando_um_ebook_IA)