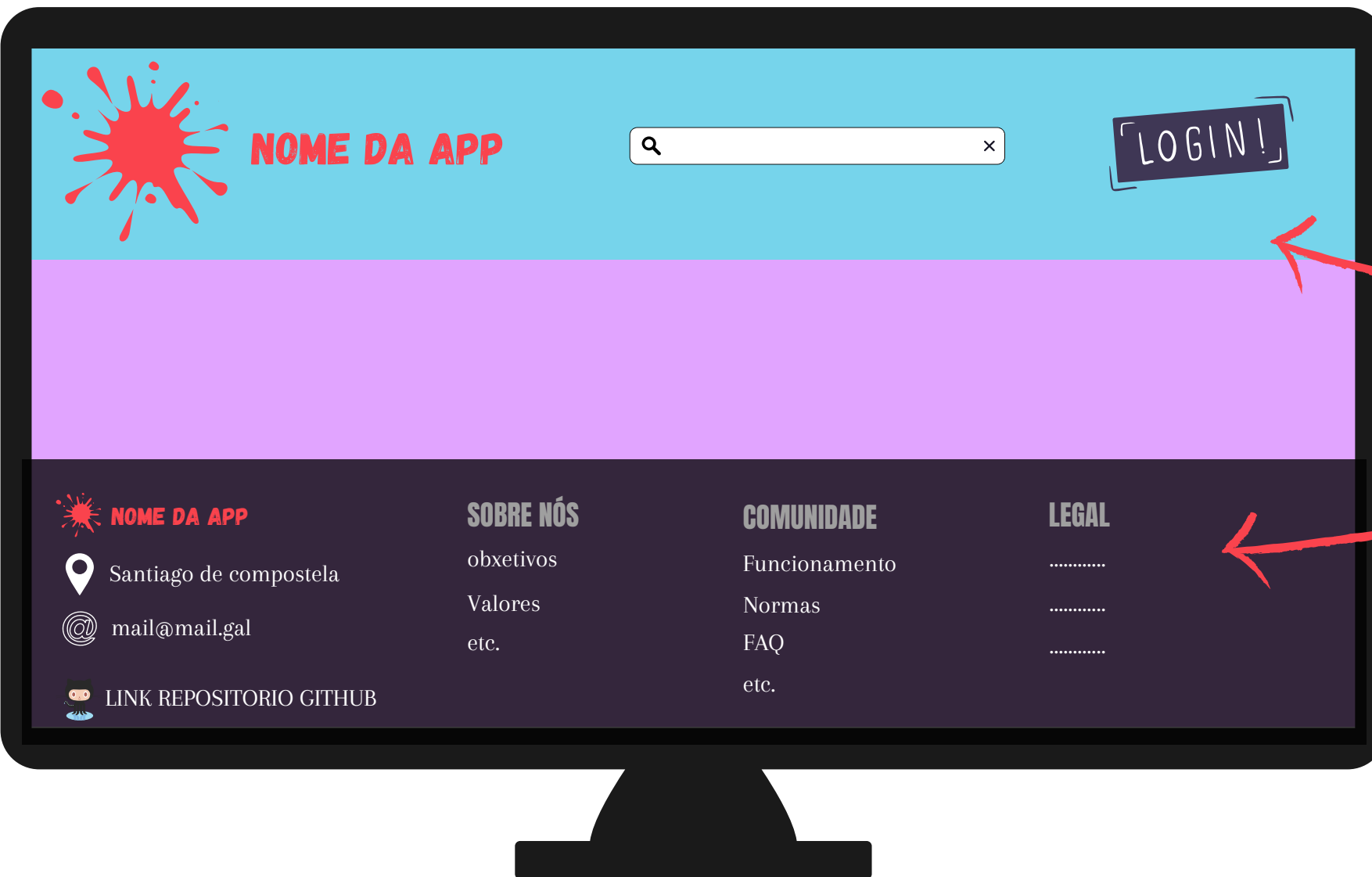


PANTALLA DE CARGA



**Pantalla de carga para
calquera vista que
requira un tempo
"elevado" para cargar
elementos, así como a
primeira vez que
abrimos a APP**

HEADER + FOOTER



HEADER:

- Logo + Nome
- Barra de búsqueda
- LogIn / SignIn
 - unha vez logueado, sustitue un icono de conta de usuario

FOOTER:

- Contacto
- Link repositorio
- Apartado Sobre Nós
- Apartado Comunidade
- Apartado Legal

LINKS:

Páxinas estáticas informativas

APP.js



Tele en buen estado

Avenida do quinto pino, fronte ao cuarto carballo



Movil!!!

Rua non recordo, cerca do gadis



Utensilios de cocina

Cruzas a rotonda de alí, e cerquiña, xa o atopas




FOTO:

Fotografía única ou carrusel de fotografías do produto atopado

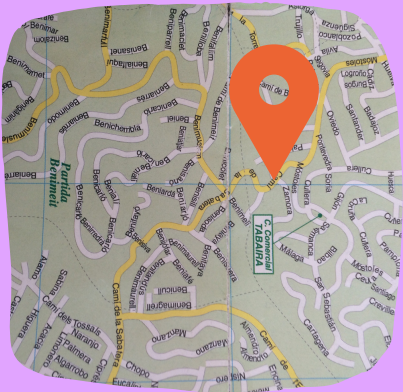

DESCRIPCION:

Recuadro que contén información relativa ao obxeto e estado do mesmo, e descrición da ubicación do mesmo.

BOTON FLOTANTE:

Dende este botón flotante, que será accesible dende todo o espectro do scroll do Main da App, podemos engadir novos elementos se estamos logueados.

Descrición do aviso



TÍTULO

Descrición

Ubicación



Usuario

CARRUSEL DE FOTOS:

Fotografía única ou carrusel de fotografías do produto atopado

INFO:

- Título
- Descrición
- Ubicación

USUARIO QUE POSTEA:

Dende este botón flotante, que será accesible dende todo o espectro do scroll do Main da App, podemos engadir novos elementos se estamos logueados.

SignIn



CARRUSEL DE FOTOS:

Fotografía única ou carrusel de fotografías do produto atopado

INFO:

- Título
- Descripción
- Ubicación

USUARIO QUE POSTEA:

Dende este botón flotante, que será accesible dende todo o espectro do scroll do Main da App, podemos engadir novos elementos se estamos logueados.

Rexistro



A computer monitor with a black frame and stand. The screen is light purple and displays a registration form. At the top center of the screen is a red splat icon. Below it, the text 'REXÍSTRATE EN (NOME DA APP)' is written in red. The form itself is a white rounded rectangle with a light purple border. It contains three input fields: 'Crea un nome de usuario', 'Crea un contrasinal', and 'Repite o contrasinal'. Each field has a white rounded rectangle with a light purple border. At the bottom right of the form is a red button with the text 'GARDAR' in white.

REXÍSTRATE EN (NOME DA APP)

Crea un nome de usuario

Crea un contrasinal

Repite o contrasinal

GARDAR

CARRUSEL DE FOTOS:

Fotografía única ou carrusel de fotografías do produto atopado

INFO:

- Título
- Descripción
- Ubicación

USUARIO QUE POSTEA:

Dende este botón flotante, que será accesible dende todo o espectro do scroll do Main da App, podemos engadir novos elementos se estamos logueados.

Panel usuario:




FOTO DE PERFIL:

- Foto
- Opción de editar foto

Botón de axustes

Lista de avisos posteados

Lista de avisos gardados

Usuarios:

ID	NomeUsuario	Karma	¿Mail?	Has
			Ligado ao Karma, función de posible baneo a dirección mail.	

Número

String

Número

String

Número

Peticións: GET POST PUT DELETE

Obxetos:

ID	Título	Descripción	IDUsuario	IDFicheiros	Data

Número

String

String

Número

Número

???

Peticións: GET POST PUT DELETE

Perfil Usuario:

ID	IDUsuario	ImaxePerfil	Tema	AxustePersonalización1	...
			Dark light	A definir	A definir
Número	Número	???	???	???	???

Peticions: GET POST PUT DELETE

Ficheiros:

ID	NºReferencia	Formato	Tamaño

Número

Número

???

Número

Peticiones: GET POST DELETE

Ubicación:

ID	IDObjeto	DescripciónUbicación	Latitude	Lonxitude

Número

Número

String

???

Peticiones: GET POST PUT DELETE

Lista de Gardados:

ID	IDObxetos	IdUsuario	IDData

Número

Número

Número

Número

Peticións: **GET** **POST** **PUT** **DELETE**

Rutas de Endpoints:

/users/ Neste Endpoint xestionaremos: {
Consultar usuario
Control de Karma do usuario
Creación de novo usuario
Eliminación de perfil de usuario

/objects/ Neste Endpoint xestionaremos: {
Creación de novos obxectos de avisos (json)
Modificación de obxectos de avisos (json)
Eliminación de obxectos de avisos (json)
Consulta de obxectos de avisos (json)

/userProfile/ Neste Endpoint xestionaremos: {
Modificar axustes de personalización de interfaz
Consultar axustes de personalización de interfaz

/location/ Neste Endpoint xestionaremos: {
Consulta de puntos e descripcións de ubicación
Crear novos puntos e descripcións de ubicación
Modificar puntos e descripción de ubicación
Borrar puntos e descripción de ubicación

/savedList/

Neste Endpoint xestionaremos:

- Consulta de lista de gardados
- Crear nova lista de gardados
- Modificar lista de gardados
- Borrar lista de gardados

/files/

Neste Endpoint xestionaremos:

- Consulta de arquivos
- Crear novo arquivo
- Borrar arquivo

/Login/

Neste Endpoint xestionaremos:

- Consulta usuario
- Crear nova sesión de usuario
- Modificar sesión de usuario

Consultas:

Get:

/users/

/objects/

/userProfile/

/location/

/savedList/

/files/

/Login/

Post:

/users/

/objects/

/location/

/savedList/

/files/

/Login/

Put:

/users/

/objects/

/userProfile/

/location/

/savedList/

/Login/

Delete:

/users/

/objects/

/savedList/

/files/

Relaciones entre táboas:

