


























Id		Modo de tarea	Nombre de tarea	Duración	Comienzo	Fin
1						
2			1.ESPECIFICACIÓN	10 días	vie 10/06/16	jue 23/06/16
3			1.1 Obtener información de las características de producto.	2 días	vie 10/06/16	sáb 11/06/16
4			1.2 Análisis de los puntos clave en la metodología a aplicar para la realización del	1 día	sáb 11/06/16	sáb 11/06/16
5			1.3 Análisis de los elementos que componen el software solicitado	1 día	vie 10/06/16	vie 10/06/16
6			1.4 Levantamiento de los requerimientos del producto.	2 días	jue 16/06/16	vie 17/06/16
7			1.5 Elaborar documento de requerimientos.	2 días	vie 17/06/16	sáb 18/06/16
8			1.6 Análisis de los requerimientos levantados.	2 días	sáb 18/06/16	dom 19/06/16
9			1.7 Validación de los requerimientos levantados.	1 día	lun 20/06/16	lun 20/06/16
10			1.8 Entregar documento de requerimientos.	1 día	mar 21/06/16	mar 21/06/16
11			1.9 Validar que los requerimientos hayan sido aprobados.	1 día	mar 21/06/16	mar 21/06/16
12			1.10 Ajustes de requerimeintos para aprobación final.	2 días	mié 22/06/16	jue 23/06/16
13			1.11 Aprobación final de requerimeintos.	1 día	jue 23/06/16	jue 23/06/16
14			2. DISEÑO E IMPLEMENTACIÓN	12 días	jue 23/06/16	sáb 09/07/16
15			2.1 Análisis de componentes	1 día	jue 23/06/16	jue 23/06/16
16			2. 2 Diseño de los componentes	2 días	vie 24/06/16	sáb 25/06/16
17			2. 3 Diseño de la Base de Datos	2 días	dom 26/06/16	lun 27/06/16
18			2.4 Diseño de la interfaz	2 días	mar 28/06/16	mié 29/06/16
19			2.4 Entregar diseño del producto	2 días	jue 30/06/16	sáb 02/07/16
20			2.4.1 Entrega Casos de Uso	1 día	jue 30/06/16	jue 30/06/16
21			2.4.2 Entrega Diagrama de secuencias	1 día	jue 30/06/16	jue 30/06/16
22			2.4.3 Entrega diagrama de clases	1 día	jue 30/06/16	jue 30/06/16
23			2.4.4 Entrega Diagrama de despliegue	2 días	vie 01/07/16	sáb 02/07/16
24			2.5 Construcción de componentes.	2 días	dom 03/07/16	lun 04/07/16

Proyecto: Cronograma proyecto

Fecha: jue 16/06/16

Tarea

División

Hito

Resumen

Resumen del proyecto

Tarea inactiva

Hito inactivo

Resumen inactivo

Tarea manual

solo duración

Informe de resumen manual

Resumen manual

solo el comienzo

solo fin













Tareas externas

Hito externo

Fecha límite

Progreso

Progreso manual

Id		Modo de tarea	Nombre de tarea	Duración	Comienzo	Fin
25			2.6 Construcción de la Base de Datos.	2 días	mar 05/07/16	mié 06/07/16
26			2.7 Construcción de la interfaz.	2 días	jue 07/07/16	vie 08/07/16
27			2.9 Debug	1 día	sáb 09/07/16	sáb 09/07/16
28			3. VALIDACIÓN	3 días	mar 12/07/16	jue 14/07/16
29			3.1 Probar Producto	1 día	mar 12/07/16	mar 12/07/16
30			3.2 Ajustar producto	2 días	mié 13/07/16	jue 14/07/16
31			4. EVOLUCIÓN	6 días	vie 15/07/16	sáb 23/07/16
32			4.1 Verificación de la satisfacción del Software entregado	2 días	vie 15/07/16	sáb 16/07/16
33			4.2 Validación si se requieren elementos adicionales	2 días	vie 15/07/16	sáb 16/07/16
34			4.3 Validación de la viabilidad de realizar los cambios dentro de las	1 día	dom 17/07/16	dom 17/07/16
35			4.4 Gestión de los cambios solicitados	7 días	dom 17/07/16	sáb 23/07/16

Proyecto: Cronograma proyecto

Fecha: jue 16/06/16

Tarea

División


Hito


Resumen


Resumen del proyecto


Tarea inactiva


Hito inactivo

















Resumen inactivo

Tarea manual


solo duración


Informe de resumen manual


Resumen manual


solo el comienzo


solo fin


















Tareas externas


Hito externo


Fecha límite


Progreso


Progreso manual

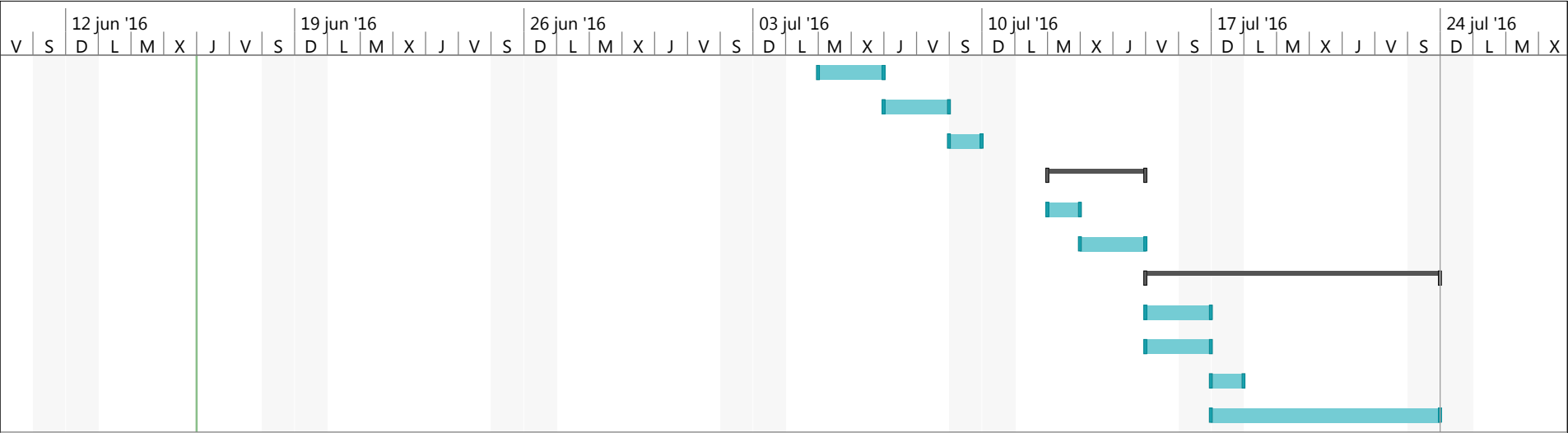












Proyecto: Cronograma proyecto Fecha: jue 16/06/16	Tarea		Resumen inactivo		Tareas externas	
	División		Tarea manual		Hito externo	
	Hito		solo duración		Fecha límite	
	Resumen		Informe de resumen manual		Progreso	
	Resumen del proyecto		Resumen manual		Progreso manual	
	Tarea inactiva		solo el comienzo			
	Hito inactivo		solo fin			