



1ª Nova Geração



FASE DE  
**APRENDIZAGEM**

**4ª CAMADA**



## APRESENTAÇÃO

Os Cadernos do AFA NOVA GERAÇÃO, agora em 9 volumes – denominados as 9 camadas do AFA NOVA GERAÇÃO, foram elaborados com o objetivo de alfabetizar crianças e jovens, desde a fase inicial (verificando o que ele já sabe e em que nível está), até a fase de fluência (leitura de textos simples com interpretação).

Antes de começar a utilizar os 9 cadernos sugiro que ASSISTA AOS VÍDEOS com todas as orientações de como aplicar este material.

Cada um dos 9 cadernos foi estruturado para que a criança ou o jovem possa avançar, gradativamente, no aprendizado da leitura e escrita das primeiras palavras. Veja o que você vai encontrar em cada caderno:

### **Cadernos 1, 2 e 3**

Fase de desenvolvimento das habilidades necessárias para o aprendizado da leitura e da escrita:

- Coordenação Motora (ampla e fina)
- Consciência fonêmica
- Compreensão do princípio alfabético
- Desenvolvimento do raciocínio lógico

### **Cadernos 4, 5 e 6**

Fase de aprendizagem das primeiras leituras e escritas. É a fase do aprendizado sistematizado das:

- Vogais, letras, encontros vocálicos, sílabas, palavras simples, frases simples, textos simples

### **Cadernos 7, 8 e 9**

Fase de fluência da leitura e da escrita. É a fase do aprendizado sistematizado das:

- Sílabas complexas, palavras complexas, frases com palavras complexas e textos com interpretação

Desejo que cada um dos 9 cadernos do “AFA NOVA GERAÇÃO” cumpram seu papel e realmente o auxiliem na alfabetização do seu filho(a), aluno(a) ou paciente.

**AVISO LEGAL:** Os resultados variam para cada pessoa e dependem do nível de comprometimento e dedicação para seguir o que será mostrado. Nós não podemos garantir o seu sucesso e não nos responsabilizamos pelas suas decisões.

Claudia Rêgo

Professora | Psicopedagoga

Especialista em Educação Especial

Mãe de uma garota de 12 anos, com síndrome de Down/T21



## ARQUIVO COM RASTREIO ANTI-COMPARTILHAMENTO

Todo o conteúdo deste arquivo pertence única e exclusivamente à Claudia Rêgo (Kit Método AFA - Ambiente Familiar Alfabetizador). Não compartilhe este material de forma online ou de forma impressa sem a autorização do produtor. Não coloque em drives ou envie arquivo via e-mail para terceiros. Arquivos com rastreamento anti-compartilhamento.

**Sujeito a responder judicialmente por distribuição ilegal de conteúdo com propriedade intelectual privada, Lei 9.279.**

### DADOS INTERNACIONAIS PARA CATALOGAÇÃO NA PUBLICAÇÃO (CIP)

R343p      Rêgo, Claudia  
                Processo de Aprendizagem Particular 2: fase  
                de aprendizagem [recurso eletrônico] /  
                Claudia Rêgo. -- Rio de Janeiro : Elas  
                Editora Litterae, 2023.  
                1 livro digital (5482kb) : il. color. ; PDF.  
                Acesso : World Wide Web  
                Requisitos do sistema : Adobe Digital  
                Editions  
                Inclui CARDS  
                ISBN 978-65-85305-06-8  
  
                1. Aprendizagem. 2. Atividades pedagógicas.  
                I. Título.  
  
CDD 370.1523  
CDU 371.695

Elaborada por: Amanda Moura de Sousa CRB-7/5992

Índices para Catálogo Sistemático:

1. Aprendizagem 370.1523
2. Aprendizagem 371.695

BA

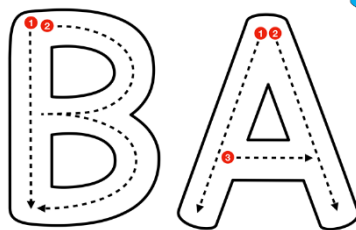
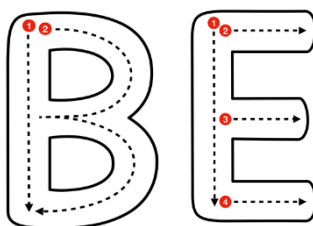
BE

BI

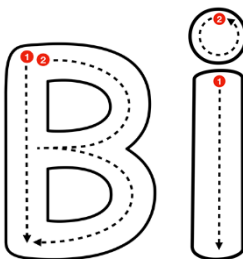
BO

BU

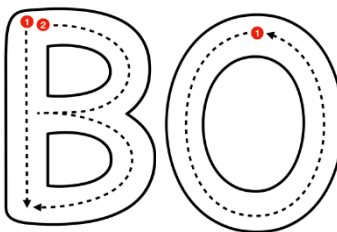
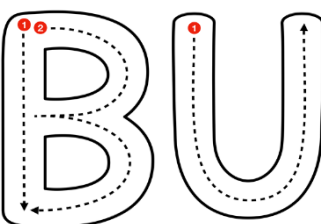
**B + A =**


$$B + E =$$


B + I =



**B + O =**


$$B + U =$$


BA


BE

BI

BO

BU

LEIA E COPIE:



BALA

BOCA

BULE

BOLO

BOLA

BOTA

PA

PE

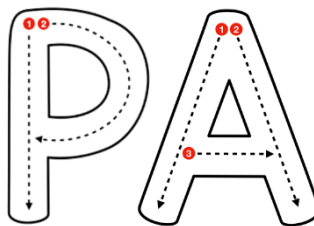
PI

PO

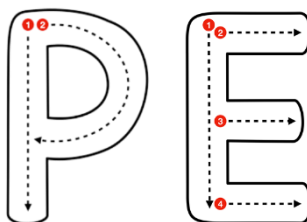
PU

LEIA E ESCREVA:

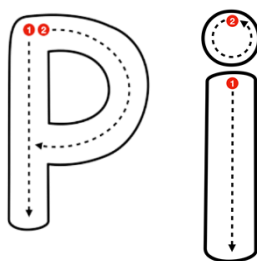
P + A =



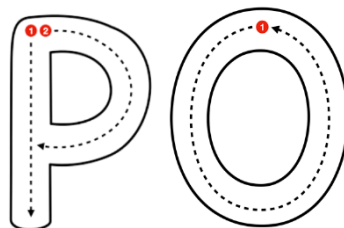
P + E =



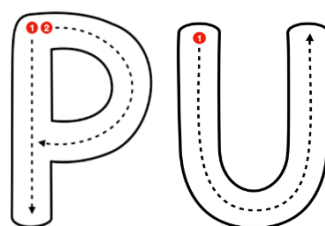
P + I =



P + O =



P + U =



PA


PE

PI

PO

PU

LEIA E COPIE:



PENA

PATO

PULA

PÉ

PIPA

PA





MA

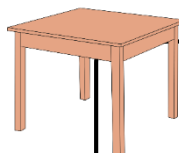

ME

MI

MO

MU

LEIA E COPIE:



MAPA

MESA

MULA

MALA

MICO

MOTO

VA


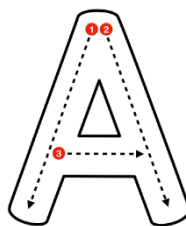
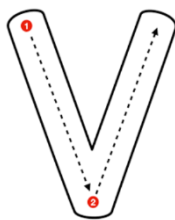
VE

VI

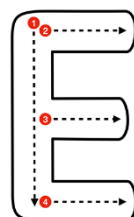
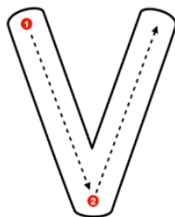
VO

VU

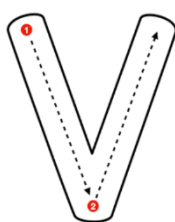
V + A =



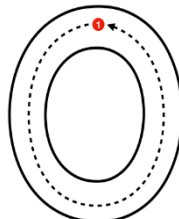
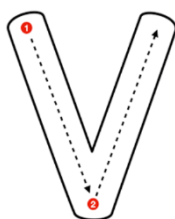
V + E =




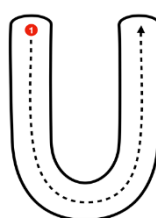
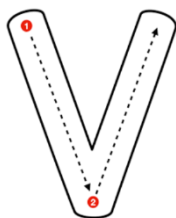
V + I =



V + O =



V + U =



VA

VE

VI

VO

VU



VACA VULCÃO VOVÓ

VELA VASO VIOLÃO

FA

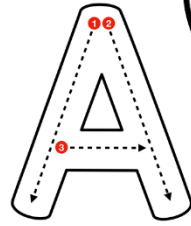
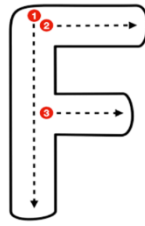
FE

FI

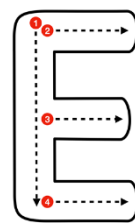
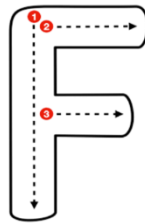
FO

FU

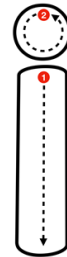
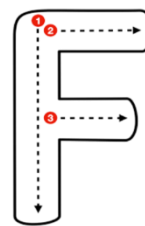
F + A =



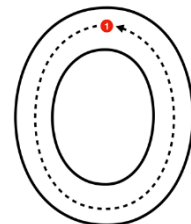
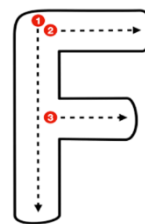
F + E =




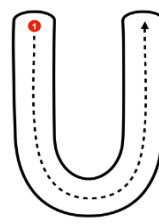
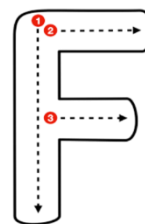
F + I =



F + O =



F + U =



FA

FE

FI

FO

FU

LEIA E COPIE:




FACA FERRO FOTO

FOGO FIGO FOCA

NOME:

DATA:       /       /

LEIA, LIGUE E ESCREVA:



- GUDE

--	--

- CAJÚ

--	--

- SOPA

--	--

- LAÇO

--	--

- SIRI

--	--

NOME:

DATA:       /       /

LEIA, LIGUE E ESCREVA:



- PATO

--	--




- FADA

--	--



- SAPO

--	--



- BOLO

--	--



- GATO

--	--

NOME: \_\_\_\_\_

DATA:        /        /

SEPARE A PALAVRA LETRAS, DEPOIS EM SÍLABAS E EM SEGUIDA REESCREVA A PALAVRA COMPLETA (NAS SÍLABAS BATA PALMAS).

TATU


LOBO


VACA


VELA


AFA AFA AFA AFA AFA AFA AFA AFA AFA AFA AFA



NOME: \_\_\_\_\_

DATA:        /        /

SEPARE A PALAVRA LETRAS, DEPOIS EM SÍLABAS E EM SEGUIDA REESCREVA A PALAVRA COMPLETA (NAS SÍLABAS BATA PALMAS).

PATO


PIPA


RATO


REMO


AFA AFA AFA AFA AFA AFA AFA AFA AFA AFA AFA

NOME:

DATA:       /       /

LEIA, LIGUE E ESCREVA:



- FOCA

--	--

- PENA

--	--

- GALO

--	--

- BOLO

--	--

- DADO

--	--

NOME: \_\_\_\_\_

DATA:        /        /

SEPARE A PALAVRA LETRAS, DEPOIS EM SÍLABAS E EM SEGUIDA REESCREVA A PALAVRA COMPLETA (NAS SÍLABAS BATA PALMAS).

## FACA


FADA


FOCA


FOGO


AFA AFA AFA AFA AFA AFA AFA AFA AFA AFA



Copyright® 2024 - todos os direitos reservados  
@afaalfabetizacao

