

FASE DE INICIAÇÃO



FASE DE
INICIAÇÃO

2ª CAMADA



APRESENTAÇÃO

Os Cadernos do AFA NOVA GERAÇÃO, agora em 9 volumes – denominados as 9 camadas do AFA NOVA GERAÇÃO, foram elaborados com o objetivo de alfabetizar crianças e jovens, desde a fase inicial (verificando o que ele já sabe e em que nível está), até a fase de fluência (leitura de textos simples com interpretação).

Antes de começar a utilizar os 9 cadernos sugiro que ASSISTA AOS VÍDEOS com todas as orientações de como aplicar este material.

Cada um dos 9 cadernos foi estruturado para que a criança ou o jovem possa avançar, gradativamente, no aprendizado da leitura e escrita das primeiras palavras. Veja o que você vai encontrar em cada caderno:

Cadernos 1, 2 e 3

Fase de desenvolvimento das habilidades necessárias para o aprendizado da leitura e da escrita:

- Coordenação Motora (ampla e fina)
- Consciência fonêmica
- Compreensão do princípio alfabético
- Desenvolvimento do raciocínio lógico

Cadernos 4, 5 e 6

Fase de aprendizagem das primeiras leituras e escritas. É a fase do aprendizado sistematizado das:

- Vogais, letras, encontros vocálicos, sílabas, palavras simples, frases simples, textos simples

Cadernos 7, 8 e 9

Fase de fluência da leitura e da escrita. É a fase do aprendizado sistematizado das:

- Sílabas complexas, palavras complexas, frases com palavras complexas e textos com interpretação

Desejo que cada um dos 9 cadernos do “AFA NOVA GERAÇÃO” cumpram seu papel e realmente o auxiliem na alfabetização do seu filho(a), aluno(a) ou paciente.

AVISO LEGAL: Os resultados variam para cada pessoa e dependem do nível de comprometimento e dedicação para seguir o que será mostrado. Nós não podemos garantir o seu sucesso e não nos responsabilizamos pelas suas decisões.

Claudia Rêgo

Professora | Psicopedagoga

Especialista em Educação Especial

Mãe de uma garota de 12 anos, com síndrome de Down/T21



ARQUIVO COM RASTREIO ANTI-COMPARTILHAMENTO

Todo o conteúdo deste arquivo pertence única e exclusivamente à Claudia Rêgo (Kit Método AFA - Ambiente Familiar Alfabetizador). Não compartilhe este material de forma online ou de forma impressa sem a autorização do produtor. Não coloque em drives ou envie arquivo via e-mail para terceiros. Arquivos com rastreamento anti-compartilhamento.

Sujeito a responder judicialmente por distribuição ilegal de conteúdo com propriedade intelectual privada, Lei 9.279.

DADOS INTERNACIONAIS PARA CATALOGAÇÃO NA PUBLICAÇÃO (CIP)

R343p Rêgo, Claudia
 Processo de Aprendizagem Particular 1: fase
 de iniciação [recurso eletrônico] / Claudia
 Rêgo. -- Rio de Janeiro : Elas Editora
 Litterae, 2023.
 1 livro digital (6517kb) : il. color. ; PDF.

 Acesso : World Wide Web
 Requisitos do sistema : Adobe Digital
Editions
 Inclui CARDS
 ISBN 978-65-85305-12-9

 1. Aprendizagem. 2. Atividades pedagógicas.
I. Título.

CDD 370.1523
CDU 371.695

Elaborada por: Amanda Moura de Sousa CRB-7/5992

Índices para Catálogo Sistemático:

1. Aprendizagem 370.1523
2. Aprendizagem 371.695

NOME:


DATA: / /

LIGUE OS ENCONTROS VOCÁLICOS


EU



oi



AU



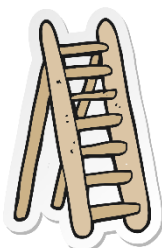


EI



NOME:

DATA: / /

LIGUE AS IMAGENS INICIADAS
POR CADA VOGAL



AFA AFA AFA AFA AFA AFA AFA AFA AFA AFA

AFA AFA AFA AFA AFA AFA AFA AFA AFA AFA

NOME:

DATA: / /

LIGUE AS IMAGENS SEMELHANTES:



NOME:

DATA: / /

JUNTE AS LETRAS E FORME UMA PALAVRA:



$$\text{A} + \text{I} = \text{ }$$

$$\text{E} + \text{U} =$$

A diagram illustrating the addition of two sets. It consists of three circles arranged horizontally. The first circle contains the letter 'A' and has a small arc above it. The second circle contains the letter 'U' and also has a small arc above it. A plus sign '+' is placed between the first and second circles. An equals sign '=' is placed between the second and third circles. The third circle is empty and also has a small arc above it.

$$\textcircled{0} + \textcircled{1} = \textcircled{\quad}$$
$$\textcircled{E} + \textcircled{I} = \textcircled{\quad}$$

AFA AFA AFA AFA AFA AFA AFA AFA AFA AFA

NOME:

DATA: / /

LEIA E COPIE

AI		AU		EU	
----	--	----	--	----	--

UI		OI		OU	
----	--	----	--	----	--

EU		EI		IA	
----	--	----	--	----	--






TREINE:

A					
E					
I					
O					
U					

NOME:

DATA: / /





LIGUE OS ELEMENTOS IGUAIS À SUA SOMBRA



NOME:


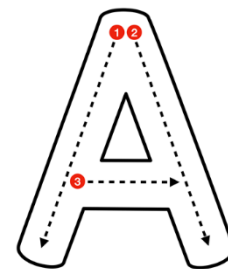
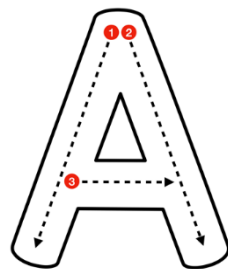
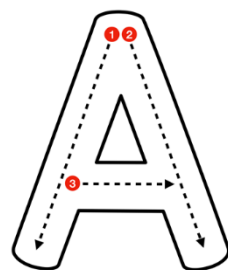

DATA: / /

CONTE E LIGUE:




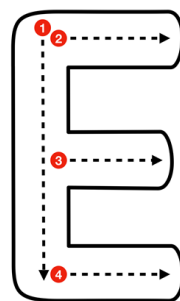
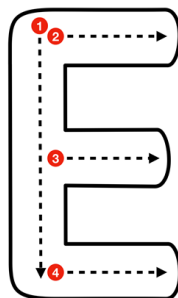
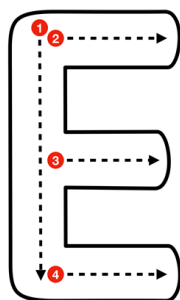

NOME:

DATA: / /




NOME:

DATA: / /





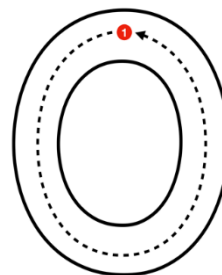
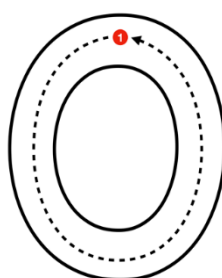
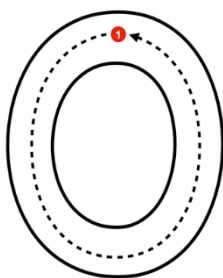
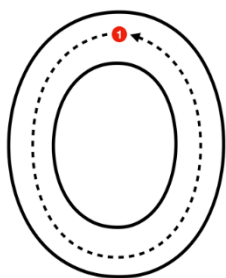


NOME:

DATA: / /



NOME:

DATA: / /



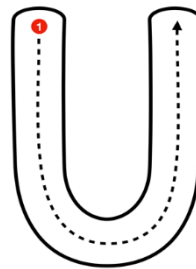
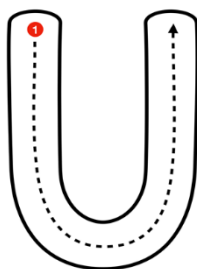
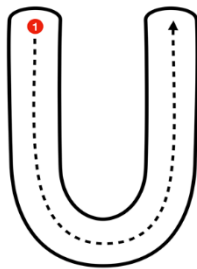
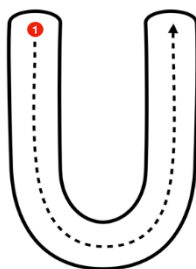

FAÇA COM GIZ DE CERA

AFA AFA AFA AFA AFA AFA AFA AFA AFA AFA


AFA AFA AFA AFA AFA AFA AFA AFA AFA

NOME:

DATA: / /



FAÇA COM GIZ DE CERA



AFA AFA AFA AFA AFA AFA AFA AFA AFA AFA

LETRAS E NÚMEROS

PINTE AS LETRAS DE VERMELHO E CIRCULE OS NÚMEROS DE AZUL:

F 6 N E

7 9 M V


B D 6 1

2 X T 4

NOME:

DATA: / /

LIGUE:





Copyright® 2024 - todos os direitos reservados
@afaalfabetizacao

