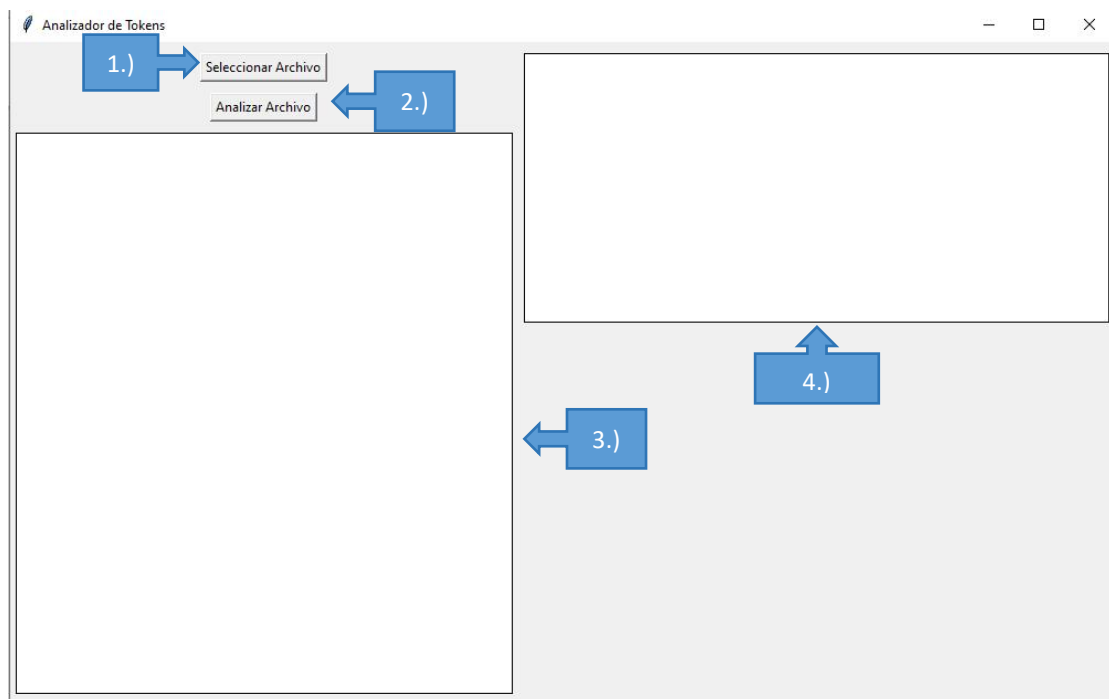


Manual de usuario “Analizador de Tokens”

El software “Analizador de Tokens” desarrollado por los miembros del grupo, permite la lectura de archivos de texto plano o “.txt”. Con el objetivo de identificar el numero de tokens presentes en este. Simulando ser un compilador de código, ya que de momento aun no es capaz de compliarlo.

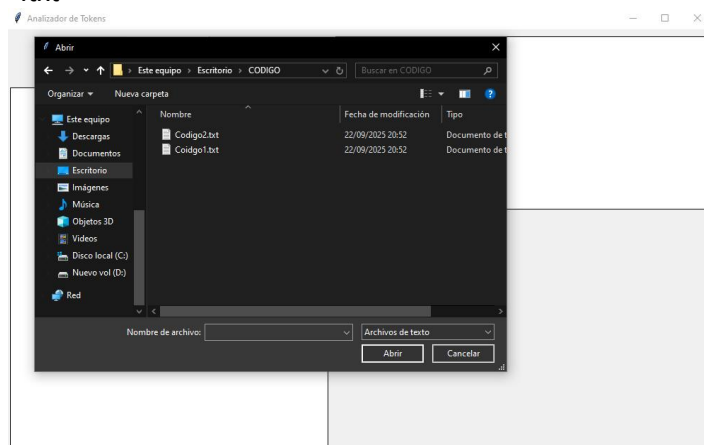
Interfaz:

La interfaz cuenta con cuatro apartados claros, dos botones de acción y dos objetos text box. Su diseño simple ayuda a que el usuario lo pueda utilizar sin requerir de mayor preparación.



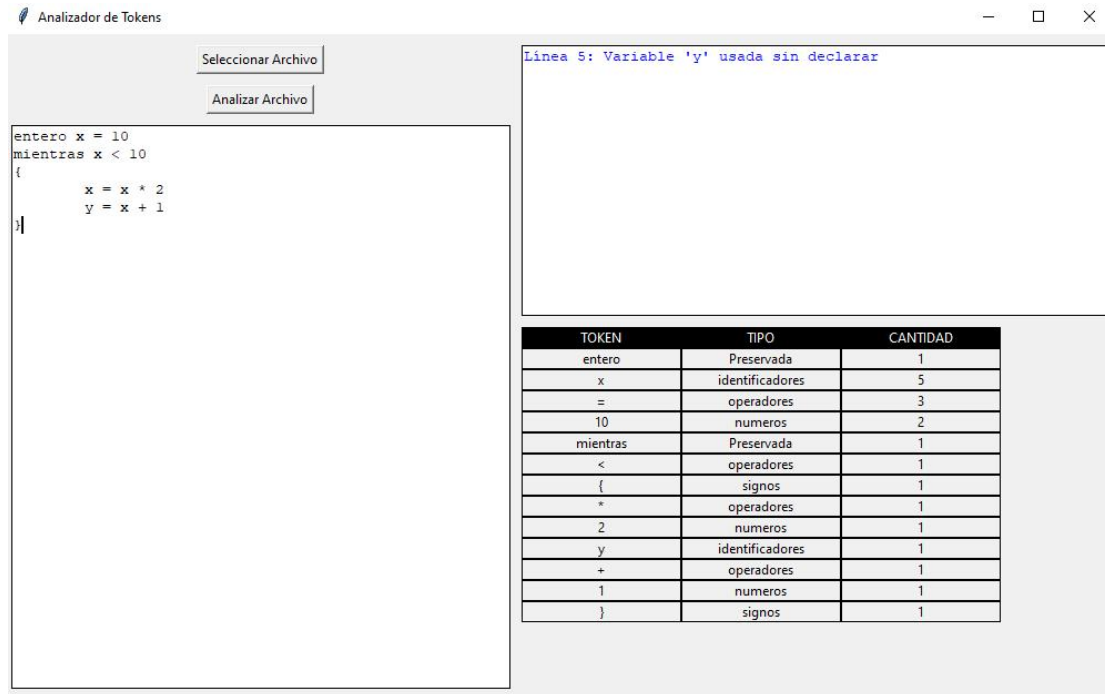
1.) Botón “Seleccionar archivo”:

Como su nombre indica este botón permite seleccionar un archivo “.txt”, para que el programa se capaz de leer lo y abrirlo. Para esto se abre una pestaña que permite la visualización de los archivos en el sistema, aunque este solo permitira seleccionar archivos “.txt”



2.) Botón “Analizar Archivo”

Este boton permite analizar el contenido del archivo “.txt” seleccionado, para verificar que todo este en orden y en caso de que no lo este se le indicara al usuario en la pestaña 4.), junto a esto se creara una tabla listando todos los tokens



3.) TextBox de visualización del archivo

En este cuadro se mostrará el contenido del archivo seleccionado, para que el usuario pueda revisar el texto antes del análisis.

3.) TextBox de resultados

En este cuadro se mostrarán:

- Mensajes de error o advertencias, si las hubiera.
- El listado de tokens encontrados en forma de tabla.