
Relatório de Execução dos Casos de Testes

Suíte de Teste do site TudoCelular

Versão 1.1

	Suíte de Testes		
Projeto:	Tudo Celular	Documento:	Relatório de Execução

Sumário

1. Objetivo.....	2
2. Suíte de testes.....	2
3. Métricas de Tempo de Execução.....	30

	Suíte de Testes		
Projeto:	Tudo Celular	Documento:	Relatório de Execução

1. Objetivo

Fornecer registro detalhado dos testes realizados, informar o progresso e os defeitos encontrados, garantir que todos os testes planejados foram executados e fornecer informações que ajudam a priorizar a correção desses defeitos com base em sua severidade e impacto.

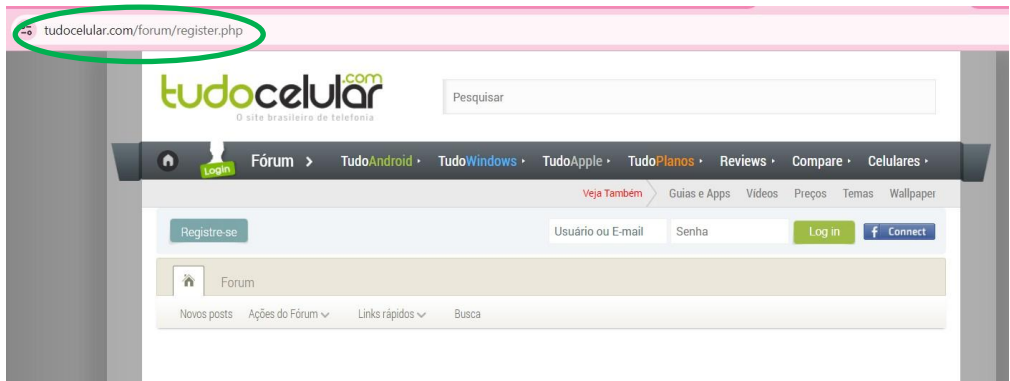
Este relatório fornece uma visão clara e compreensível do estado do projeto, facilitando a tomada de decisões e a melhoria contínua do processo de desenvolvimento e testes.

2. Suíte de testes

2.1. Funcionalidade Cadastro

<u>Caso de teste:</u> Validar que a página de cadastro seja direcionada corretamente pelo Menu				
<u>Autor:</u>	Andreson Santos de Moura			
<u>Objetivo do Teste:</u> Validar a função cadastro e garantir que o usuário seja redirecionado para a página com sucesso				
<u>Précondições:</u>	Ter acesso a página https://www.tudocelular.com/compare/			
<u>#:</u>	<u>Ações do Passo</u>	<u>Resultados Esperados:</u>	<u>Notas da Execução:</u>	<u>Status da Execução:</u>
1	Acessar a página https://www.tudocelular.com/compare/	Página exibida		Passou
2	Navegar até o ícone “iclogin”	Ícone acessado		Passou
3	Clicar no botão “Cadastrar”	Ser direcionado para https://www.tudocelular.com/forum/register.php		Passou
<u>Tipo de Execução</u>	Manual			
<u>Estimativa da duração da Execução(min):</u>	2.00			

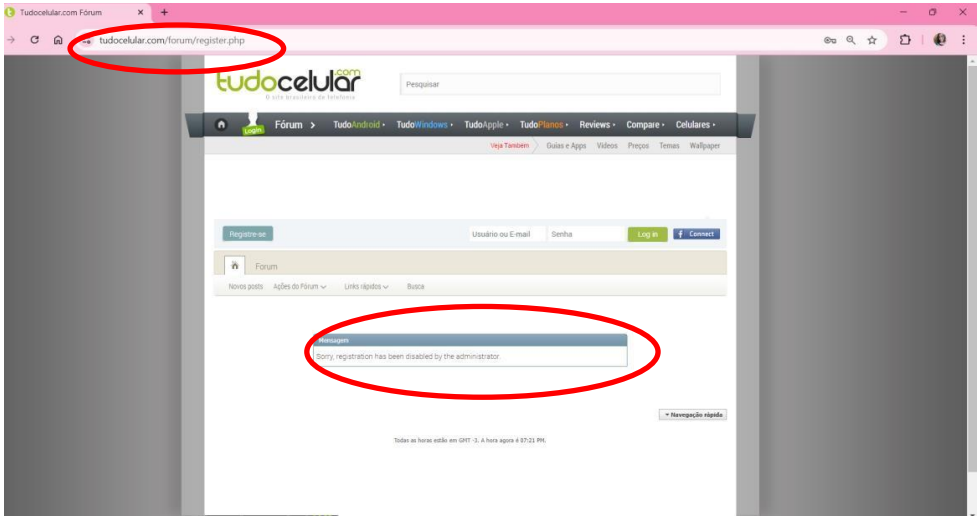
	Suíte de Testes		
Projeto:	Tudo Celular	Documento:	Relatório de Execução

<u>Prioridade:</u>	Alta
Detalhes da Execução:	
<u>Testador</u>	Andreson Moura
<u>Resultados da Execução:</u>	Passou
<u>Descrição</u>	Direcionamento feito com sucesso
<u>Modo de Execução</u>	Manual
<u>Captura de Tela</u>	<p>1. Direcionamento para a página https://www.tudocelular.com/forum/register.php feito com sucesso</p> 

	Suíte de Testes		
Projeto:	Tudo Celular	Documento:	Relatório de Execução

<u>Caso de teste:</u> Validar que o cadastro seja realizado com sucesso com UserName ou Email pelo Menu				
<u>Autor:</u>	Andreson Moura			
<u>Objetivo do Teste:</u> Validar a função cadastro e garantir que o usuário realize o seu cadastro no site “TudoCelular” com sucesso atras do Menu				
<u>Pré-condições:</u>	Ter acesso a página https://www.tudocelular.com/compare/			
<u>#:</u>	<u>Ações do Passo</u>	<u>Resultados Esperados:</u>	<u>Notas da Execução:</u>	<u>Status da Execução:</u>
1	Acessar a página https://www.tudocelular.com/compare/	Página exibida		Passou
2	Navegar até o ícone “iclogin”	Ícone acessado		Passou
3	Clicar no “userName” e preencher com UserName andreson.moura@outlook.com	userName preenchido corretamente		Passou
4	Clicar no “password” e preencher com Password “T4yna4raTest” válido	Password preenchido corretamente		Passou
5	Clicar no botão “cadastrar”	Exibir menagem “Cadastro feito com sucesso”	Mensagem exibida é diferente da esperada	Com falha
6	Ser direcionado para https://www.tudocelular.com/forum/	Direcionamento correto	Direcionamento não realizado	Com falha
<u>Tipo de Execução</u>	Manual			
<u>Estimativa da duração da Execução(min):</u>	3.00			
<u>Prioridade:</u>	Alta			

	Suíte de Testes		
Projeto:	Tudo Celular	Documento:	Relatório de Execução

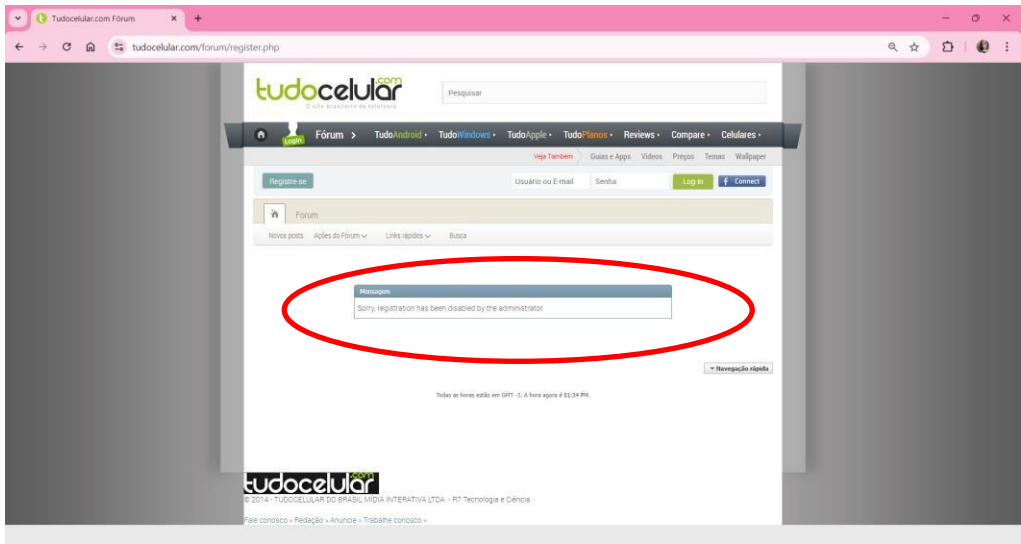
Detalhes da Execução:			
<u>Testador</u>	Andreson Moura		
<u>Resultados da Execução:</u>	Com falha		
<u>Descrição</u>	<p>Mensagem incorreta exibida após clicar no botão “cadastrar”</p> <p>A mensagem esperada é “Cadastro feito com sucesso”</p> <p>Porém, após clicar no botão “cadastrar”, a página é direcionada para: https://www.tudocelular.com/forum/register.php</p> <p>e a mensagem exibida é “Sorry, registration has been disabled by the administrator”</p> <p>Com isso, o cadastro é impedido de ser realizado.</p> <p>A mensagem exibida não é clara, causando confusão ao usuário sobre como proceder para resolver o problema.</p>		
<u>Modo de Execução</u>	Manual		
<u>Captura de Tela</u>	Bug: Mensagem incorreta		
	 <p>The screenshot shows a web browser window with the URL 'tudocelular.com/forum/register.php' circled in red. The page displays the Tudocelular forum header and a registration form. Below the form, a message box contains the text 'Sorry, registration has been disabled by the administrator', which is also circled in red. The footer of the page indicates the time as 09:17:31 on 07/23/2019.</p>		

	Suíte de Testes		
Projeto:	Tudo Celular	Documento:	Relatório de Execução

<u>Caso de teste:</u> Validar que o cadastro não seja realizado com sucesso com UserName ou Email inválidos pela página Register e Forum				
<u>Autor:</u>	Andreson Moura			
<u>Objetivo do Teste:</u> Garantir que o sistema não permita o cadastro de usuários com userName ou Email inválidos				
<u>Pré- condições:</u>	Ter acesso a página “https://www.tudocelular.com/forum/register.php”			
<u>#:</u>	<u>Ações do Passo</u>	<u>Resultados Esperados:</u>	<u>Notas da Execução:</u>	<u>Status da Execução:</u>
1	Acessar página https://www.tudocelular.com/ forum/register.php”	Página exibida		Passou
3	Clicar no “password” e preencher com Password “T4yna4raTest” válido	Password preenchido corretamente		Passou
4	Clicar no botão “Cadastrar”	Exibir mensagem “Cadastro feito com sucesso”	Botão cadastrar não existe	Com falha
5	Ser direcionado para https://www.tudocelular.com/ forum/	Direcionamento correto	Direcionamento não realizado	Com falha

<u>Tipo de Execução</u>	Manual
<u>Estimativa da duração da Execução(min):</u>	3.00
<u>Prioridade:</u>	Alta
Detalhes da Execução:	
<u>Testador</u>	Andreson Moura
<u>Resultados da Execução:</u>	Com falha

	Suíte de Testes		
Projeto:	Tudo Celular	Documento:	Relatório de Execução

<u>Descrição</u>	<p>Inexistência do botão “Cadastrar”</p> <p>O cadastro está sendo impedido de ser realizado, pois o botão cadastrar não existe na página.</p> <p>Mensagem de erro mostrada na tela, informando que a funcionalidade registrar foi desativada. Essa mensagem não está clara, e pode causar confusão ao usuário sobre como proceder para resolver o problema.</p> <p>Anexo uma imagem que evidencia os bugs encontrados, circutados em vermelho.</p>		
<u>Modo de Execução</u>	Manual		
<u>Captura de Tela</u>	<p>Bugs:</p> <p>Botão “Cadastrar” não encontrado na tela</p> <p>Mensagem exibida não é clara.</p>		
	 <p>The screenshot shows the 'tudoocelular.com/forum/register.php' page. A red oval highlights a message box with the text: 'Sorry, registration has been disabled by the administrator'. The page also shows a search bar, navigation links, and a footer with copyright information for 2014.</p>		

	Suíte de Testes		
Projeto:	Tudo Celular	Documento:	Relatório de Execução

2.2. Listagem de Celulares

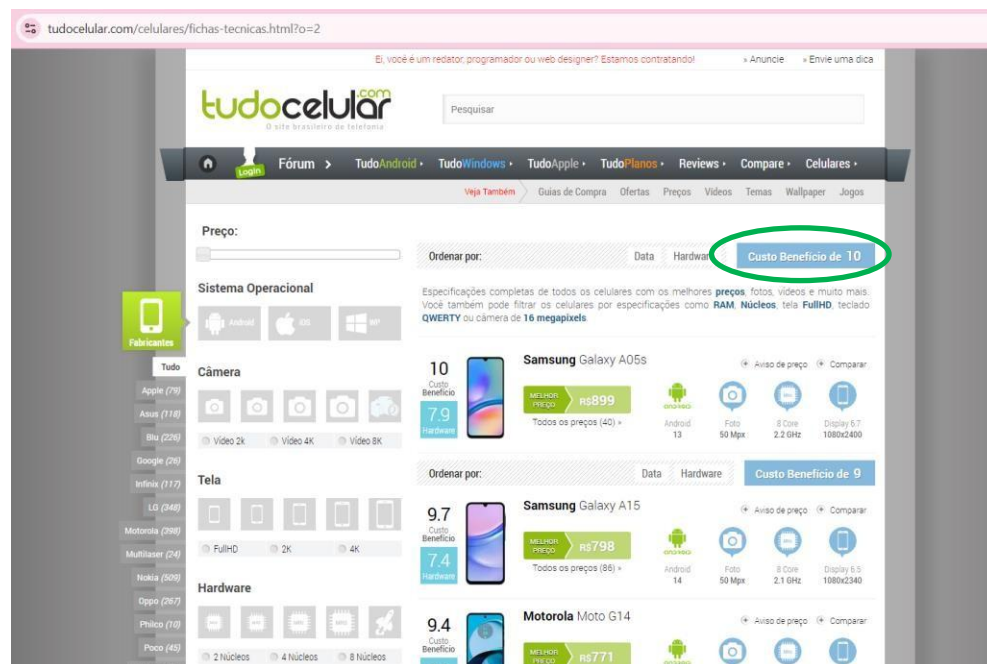
<u>Caso de teste:</u> Filtrar celulares por atributos diferentes				
<u>Autor:</u>	Andreson Moura			
<u>Objetivo do Teste:</u> Validar listagem de celulares ao selecionar filtragem por custo benefício.				
<u>Pré-condições:</u>	Ter acesso a página https://www.tudocelular.com/celulares/fichas-tecnicas.html			
<u>#:</u>	<u>Ações do Passo</u>	<u>Resultados Esperados:</u>	<u>Notas da Execução:</u>	<u>Status da Execução:</u>
1	Acessar página https://www.tudocelular.com/celulares/fichas-tecnicas.html	Direcionamento para a página de ficha técnica		Passou
2	Selecionar a opção “Custo Benefício”	Deve exibir a listagem dos celulares filtrados a partir da opção Custo-Benefício		Passou
<u>Tipo de Execução</u>	Manual			

<u>Estimativa da duração da Execução(min):</u>	2.00
<u>Prioridade:</u>	Média
Detalhes da Execução:	
<u>Testador</u>	Andreson Moura
<u>Resultados da Execução:</u>	Passou
<u>Descrição</u>	A funcionalidade testada funciona conforme o esperado.
<u>Modo de Execução</u>	Manual

Suíte de Testes			
Projeto:	Tudo Celular	Documento:	Relatório de Execução

Captura de Tela

Filtragem por “Custo Benefício”

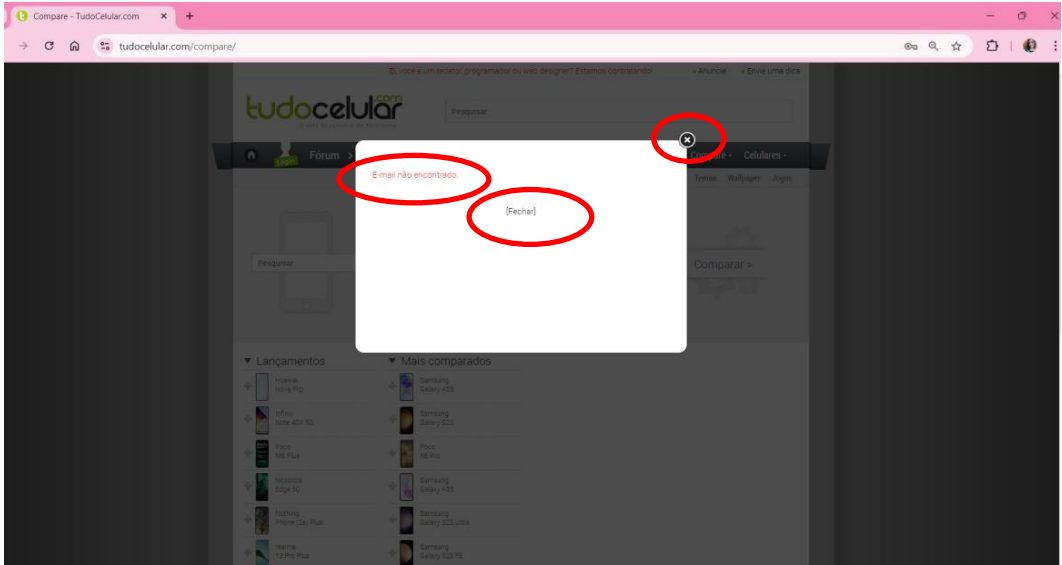


	Suíte de Testes		
Projeto:	Tudo Celular	Documento:	Relatório de Execução

2.3. Login

<u>Caso de teste:</u> Validar login pelo Menu				
<u>Autor:</u>	Andreson Moura			
<u>Objetivo do Teste:</u> Verificar se a página permite que o usuário realize login com credenciais válidas				
<u>Pré-condições:</u>	O usuário deve estar cadastrado corretamente no sistema. Ter acesso a página https://www.tudocelular.com/compare/			
<u>#:</u>	<u>Ações do Passo</u>	<u>Resultados Esperados:</u>	<u>Notas da Execução:</u>	<u>Status da Execução:</u>
1	Acessar página https://www.tudocelular.com/compare/	Página carregada		Passou
2	Navegar até o ícone “Login”	Ícone acessado		Passou
3	Clicar no “userName” e preencher com UserName andreson.moura@outlook.com	userName preenchido corretamente		Passou
4	Clicar no “password” e preencher com Password “T4yna4raTest” válido	Password preenchido corretamente		Passou
5	Clicar no botão “Login”	Exibir mensagem “Log in realizado com sucesso”	Mensagem exibida “E-mail não encontrado”	Com falha
6	Ser direcionado para https://www.tudocelular.com/compare/	Redirecionamento correto	Direcionamento não realizado	Com Falha
<u>Tipo de Execução</u>	Manual			
<u>Estimativa da duração da Execução(min):</u>	2.00			
<u>Prioridade:</u>	Alta			
Detalhes da Execução:				
<u>Testador</u>	Andreson Moura			
<u>Resultados da Execução:</u>	Com falha			

	Suíte de Testes		
Projeto:	Tudo Celular	Documento:	Relatório de Execução

<u>Descrição</u>	<p>A mensagem exibida não corresponde exatamente com a mensagem esperada. Esta variação precisa ser revisada para garantir a uniformidade das mensagens de erro exibidas aos usuários.</p> <p>Além disso, também foi exibido duas formas de fechar o pop-up da mensagem. A presença de duas formas pode confundir os usuários, além de gerar uma experiencia negativa.</p> <p>Anexo uma imagem que evidencia os bugs encontrados, circulos em vermelho.</p>
<u>Modo de Execução</u>	Manual
<u>Captura de Tela</u>	<p>Bugs: Mensagem incorreta: “E-mail não encontrado” Duas maneiras de fechar o pop-up:</p>  <p>Falta de padronização</p>

	Suíte de Testes		
Projeto:	Tudo Celular	Documento:	Relatório de Execução

<u>Caso de teste:</u> Validar login inválido pelo Menu				
<u>Autor:</u>		Andreson Moura		
<u>Objetivo do Teste:</u> Verificar se o sistema exibe a mensagem de erro correta quando o usuário tenta fazer login sem preencher os campos de email/nome de usuário e senha.				
<u>Pré-condições:</u>		O usuário deve estar cadastrado corretamente no sistema. Ter acesso a página https://www.tudocelular.com/compare/		
<u>#:</u>	<u>Ações do Passo</u>	<u>Resultados Esperados:</u>	<u>Notas da Execução:</u>	<u>Status da Execução:</u>
1	Acessar página https://www.tudocelular.com/compare/	Direcionamento para a página de ficha técnica	Site acessado com sucesso	Passou
2	Navegar até o ícone “Login”	Ícone acessado	Ícone acessado corretamente	Passou
3	Clicar no botão “Entrar” sem preencher os campos de login	Mensagem “Você não inseriu email/nome do usuário ou senha”	Mensagem exibida “Você não inseriu o usuário ou e-mail”	Com falha

<u>Tipo de Execução</u>	Manual
<u>Estimativa da duração da Execução (min):</u>	2.00
<u>Prioridade:</u>	Alta
Detalhes da Execução:	
<u>Testador</u>	Andreson Moura
<u>Resultados da Execução:</u>	Melhoria

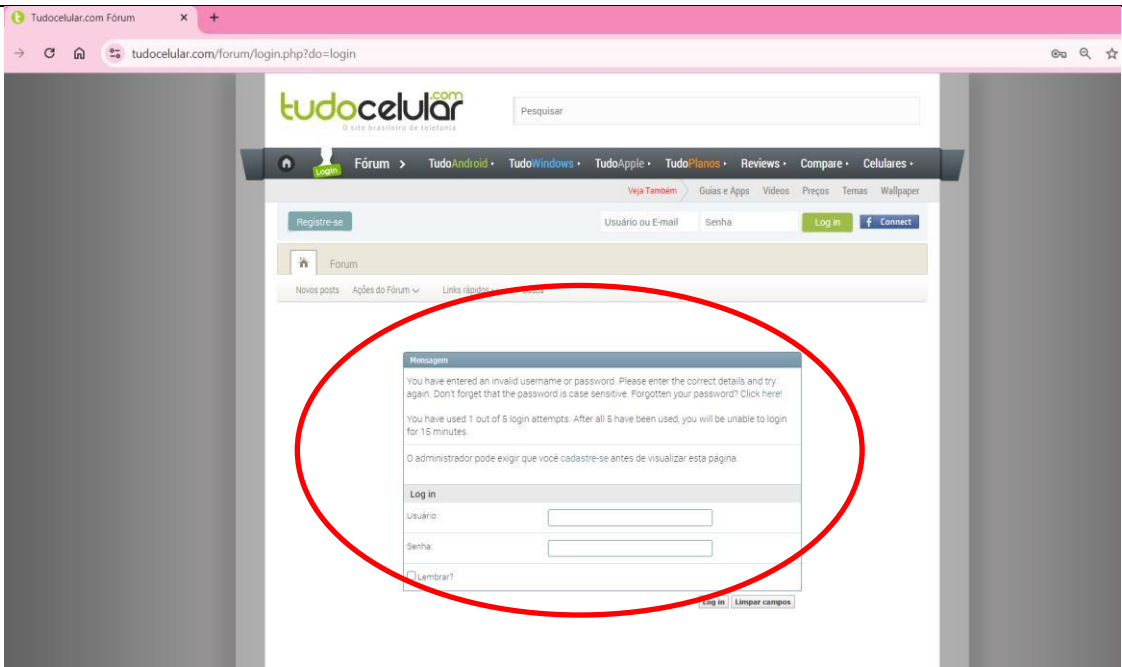
	Suíte de Testes		
Projeto:	Tudo Celular	Documento:	Relatório de Execução

<u>Descrição</u>	<p>A mensagem exibida não corresponde exatamente com a mensagem esperada. Esta variação precisa ser revisada para garantir a uniformidade das mensagens de erro exibidas aos usuários.</p> <p>Mensagem esperada "Você não inseriu email/nome do usuário ou senha" Mensagem exibida: "Você não inseriu o usuário ou e-mail"</p> <p>É necessário melhoria na mensagem de retorno.</p> <p>Anexo uma imagem que evidencia os bugs encontrados, circulos em vermelho.</p>
<u>Modo de Execução</u>	Manual
<u>Captura de Tela</u>	<p>Bugs encontrados:</p> <p>Mensagem não corresponde com o esperado.</p>

	Suíte de Testes		
Projeto:	Tudo Celular	Documento:	Relatório de Execução

Caso de teste: Validar que o Login não seja realizado com sucesso com Username ou Email inválidos pela página Register e Forum				
<u>Autor:</u>	Andreson Moura			
<u>Objetivo do Teste:</u> Validar que o Login não seja realizado com sucesso com Username ou Email inválidos pela página Register e Forum				
<u>Précondições:</u>	O usuário deve estar cadastrado corretamente no sistema. Ter acesso a página https://www.tudocelular.com/forum/register.php			
<u>#:</u>	<u>Ações do Passo</u>	<u>Resultados Esperados:</u>	<u>Notas da Execução:</u>	<u>Status da Execução:</u>
1	Acessar página https://www.tudocelular.com/forum/register.php	Direcionamento para a página de ficha técnica		Passou
2	Clicar no “username” e preencher com Username “*”	serName preenchido corretamente		Passou
4	Clicar no “password” e preencher com Password “T4yna4raTest”	Password preenchido corretamente		Passou
5	Clicar no botão “Log in”	Exibir mensagem “Dados inválidos”	A mensagem exibida não corresponde com o esperado	Com falha
6	Ser direcionado para https://www.tudocelular.com/compare/	Redirecionamento correto	Direcionamento não realizado	Com Falha
<u>Tipo de Execução</u>	Manual			
<u>Estimativa da duração da Execução(min):</u>	2.00			
<u>Prioridade:</u>	Alta			
Detalhes da Execução:				
<u>Testador</u>	Andreson Moura			
<u>Resultados da Execução:</u>	Com falha			

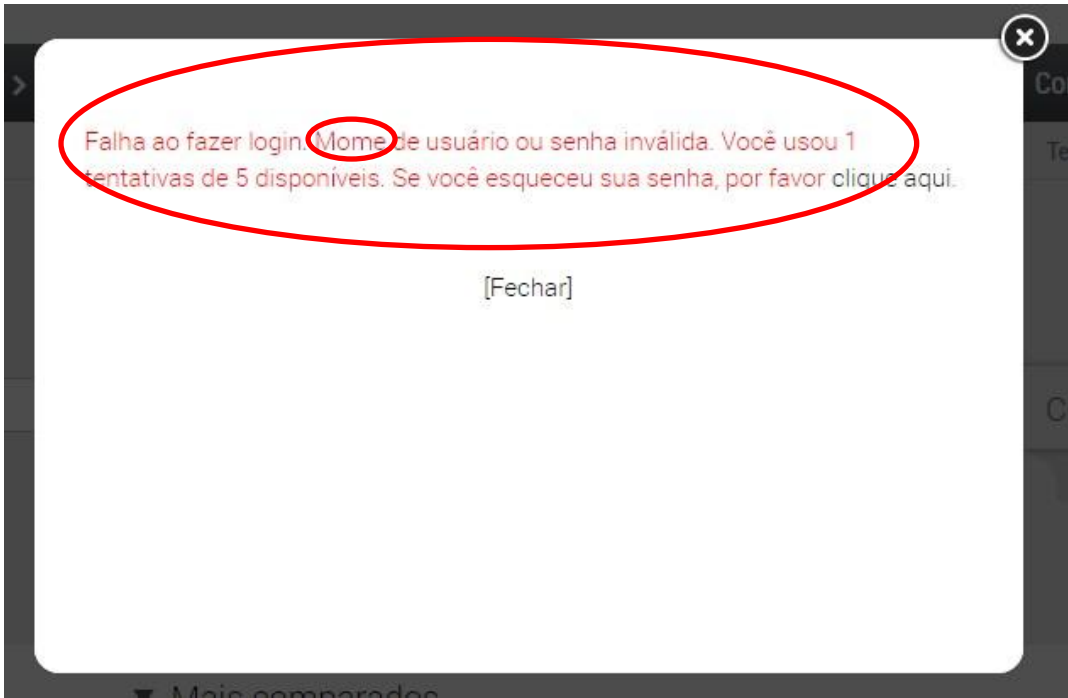
	Suíte de Testes		
Projeto:	Tudo Celular	Documento:	Relatório de Execução

<u>Descrição</u>	<p>A mensagem exibida não corresponde exatamente com a mensagem esperada. Esta variação precisa ser revisada para garantir a uniformidade das mensagens de erro exibidas aos usuários.</p> <p>Além disso, retorna um formulário com os mesmos campos de login, o que pode causar confusão ao usuário, levando a dificuldades para escolherem a forma correta de login.</p> <p>Anexo uma imagem que evidencia os bugs encontrados.</p>
<u>Modo de Execução</u>	Manual
<u>Captura de Tela</u>	
	 <p>The screenshot shows the tudocelular.com forum login page. A red circle highlights an error message box that reads: 'You have entered an invalid username or password. Please enter the correct details and try again. Don't forget that the password is case sensitive. Forgotten your password? Click here!'. Below the message, it states: 'You have used 1 out of 5 login attempts. After all 5 have been used, you will be unable to login for 15 minutes.' and 'O administrador pode exigir que você cadastre-se antes de visualizar esta página.' The login form below the message has fields for 'Usuário:' and 'Senha:', a 'Lembrar?' checkbox, and 'Log in' and 'Limpar campos' buttons.</p>

	Suíte de Testes		
Projeto:	Tudo Celular	Documento:	Relatório de Execução

Caso de teste: Validar que o Login não seja realizado com sucesso com UserName ou Email pelo Menu				
<u>Autor:</u>	Andreson Moura			
<u>Objetivo do Teste:</u> Validar que o Login não seja realizado com sucesso com UserName ou Email inválidos pelo Menu				
<u>Pré-condições:</u>	O usuário deve estar cadastrado corretamente no sistema. Ter acesso a pagina https://www.tudocelular.com/compare/			
<u>#:</u>	<u>Ações do Passo</u>	<u>Resultados Esperados:</u>	<u>Notas da Execução:</u>	<u>Status da Execução:</u>
1	Acessar página https://www.tudocelular.com/compare/	Acesso feito		Passou
2	Navegar até o icone “iclogin”	Icone acessado		Passou
3	Clicar no “userName” e preencher com UserName “1234”	userName preenchido corretamente		Passou
4	Clicar no “password” e preencher com Password “T4yna4raTest”	Password preenchido corretamente		Passou
5	Clicar no botão “Log in”	Exibir mensagem “Dados inválidos”	A mensagem exibida não corresponde com o esperado	Com falha
6	Ser direcionado para https://www.tudocelular.com/compare/	Redirecionamento correto	Direcionamento não realizado	Com Falha
<u>Tipo de Execução</u>	Manual			
<u>Estimativa da duração da Execução(min):</u>	2.00			
<u>Prioridade:</u>	Alta			
Detalhes da Execução:				
<u>Testador</u>	Andreson Moura			
<u>Resultados da Execução:</u>	Com falha			

	Suíte de Testes		
Projeto:	Tudo Celular	Documento:	Relatório de Execução

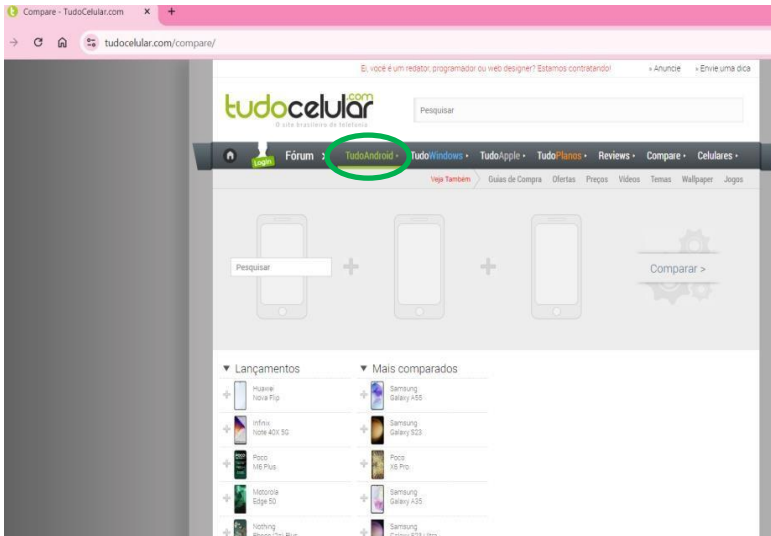
<u>Descrição</u>	<p>A mensagem exibida não corresponde exatamente com a mensagem esperada. Esta variação precisa ser revisada para garantir a uniformidade das mensagens de erro exibidas aos usuários.</p> <p>Além disso, a mensagem apresenta erro ortográfico – “Mome”</p> <p>Anexo uma imagem que evidencia os bugs encontrados, circutados em vermelho.</p>
<u>Modo de Execução</u>	Manual
<u>Captura de Tela</u>	<p>Bugs: Mensagem não corresponde com o esperado. Erro ortográfico.</p>
	

	Suíte de Testes		
Projeto:	Tudo Celular	Documento:	Relatório de Execução

2.4. Navegação

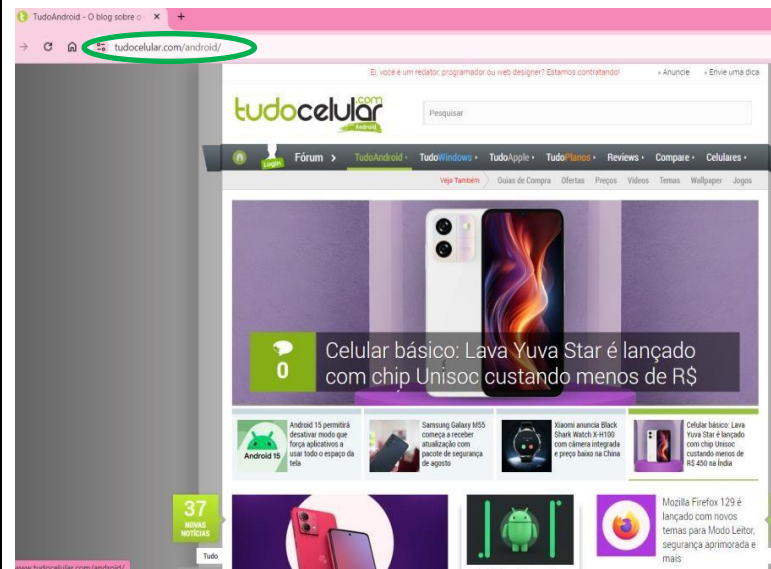
<u>Caso de teste:</u> Validar a função navegação e garantir que o menu retorna as páginas corretamente				
<u>Autor:</u>	Andreson Moura			
<u>Objetivo do Teste:</u> Verificar se todas as páginas do menu redirecionam corretamente para as URLs esperadas.				
<u>Pré-condições:</u>	Ter acesso a página https://www.tudocelular.com/compare/			
<u>#:</u>	<u>Ações do Passo</u>	<u>Resultados Esperados:</u>	<u>Notas da Execução:</u>	<u>Status da Execução:</u>
1	Acessar página https://www.tudocelular.com/compare/	Site acessado		Passou
2	Clique no item “TudoAndroid”	Redirecionado para https://www.tudocelular.com/android/		Passou
3	Clique no item “TudoWindows”	Redirecionado para https://www.tudocelular.com/windows/		Passou
4	Clique no item “TudoApple”	Redirecionado para https://www.tudocelular.com/apple/		Passou
5	Clique no item “TudoPlanos”	Redirecionado para https://www.tudocelular.com/planos/		Passou
6	Clique no item “Reviews”	Redirecionado para https://www.tudocelular.com/celulares/rovas.html		Passou
<u>Tipo de Execução</u>	Manual			
<u>Estimativa da duração da Execução(min):</u>	2.00			
<u>Prioridade:</u>	Alta			

	Suíte de Testes		
Projeto:	Tudo Celular	Documento:	Relatório de Execução

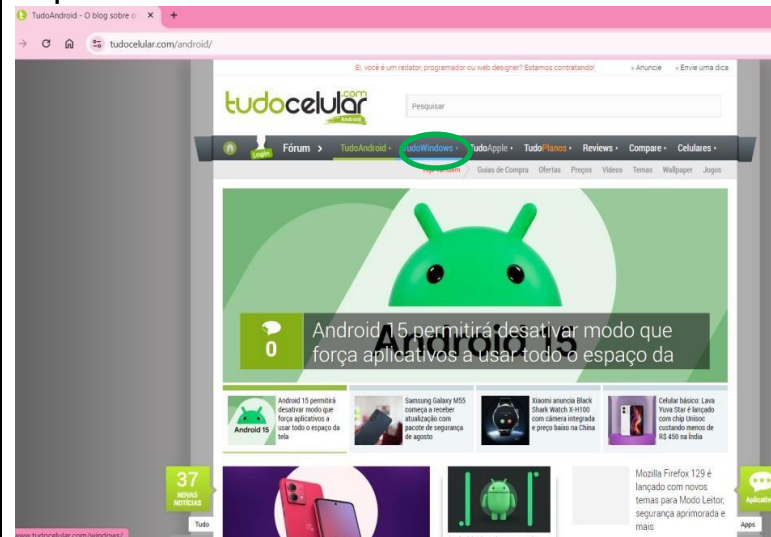
Detalhes da Execução:			
<u>Testador</u>	Andreson Moura		
<u>Resultados da Execução:</u>	Passou		
<u>Descrição</u>	Todos os itens do menu redirecionam para as URLs corretas.		
<u>Modo de Execução</u>	Manual		
<u>Captura de Tela</u>	Clique no item “TudoAndroid:		
	 <p>The screenshot shows the homepage of TudoCelular.com. The browser's address bar displays 'tudocelelular.com/compare/'. The website's navigation menu includes 'Fórum', 'TudoAndroid', 'TudoWindows', 'TudoApple', 'TudoPlanos', 'Reviews', 'Compare', and 'Celulares'. The 'TudoAndroid' item is highlighted with a green circle. Below the navigation bar, there is a section for 'Lançamentos' (New Arrivals) and 'Mais comparados' (More compared), each listing various smartphone models like Huawei Nova 5i Pro, Xiaomi Redmi 5 Pro, and Samsung Galaxy A55.</p>		

Suíte de Testes			
Projeto:	Tudo Celular	Documento:	Relatório de Execução

Direcionamento para a página correspondente:

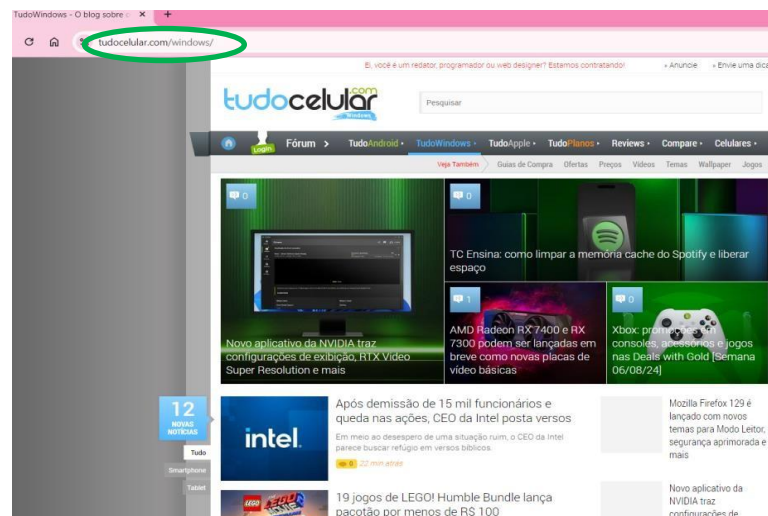


Clique no item “TudoWindows”



	Suíte de Testes		
Projeto:	Tudo Celular	Documento:	Relatório de Execução

Direcionamento para a página correspondente:



	Suíte de Testes		
Projeto:	Tudo Celular	Documento:	Relatório de Execução

2.5. Pesquisar

<u>Caso de teste:</u> Validar redirecionamento para compra				
<u>Autor:</u>		Andreson Moura		
<u>Objetivo do Teste:</u> Validar que a pesquisa de um smartphone redirecione corretamente para a página de compra.				
<u>Précondições:</u>		Ter acesso a página https://www.tudocelular.com/compare/		
<u>#:</u>	<u>Ações do Passo</u>	<u>Resultados Esperados:</u>	<u>Notas da Execução:</u>	<u>Status da Execução:</u>
1	Acessar página https://www.tudocelular.com/compare/	Site acessado		Passou
2	Clicar no campo de pesquisa “Pesquisar”	Campo disponível para entrada		Passou
3	Inserir o termo nome do smartphone “Redm 13”	Nome do smartphone inserido		Passou
4	Pressionar Enter	Ser redirecionado para https://www.tudocelular.com/?sName =redmi		Passou
5	Clique no item “TudoPlanos”	Redirecionado para https://www.tudocelular.com/planos/		Passou
6	Clicar no botão “price”	Redirecionamento para https://produto.mercadolivre.com.br/M-LB-4563006870-celular-xiaomi-redmi-13-c-dual-sim-128-gb-4ram-JM?searchVariation=182284926991&matt_tool=64616970&forceInApp=tr ue		Passou
<u>Tipo de Execução</u>	Manual			
<u>Estimativa da duração da Execução(min):</u>	2.00			
<u>Prioridade:</u>	Alta			
Detalhes da Execução:				
<u>Testador</u>	Andreson Moura			

	Suíte de Testes		
Projeto:	Tudo Celular	Documento:	Relatório de Execução

<u>Resultados da Execução:</u>	Passou
<u>Descrição</u>	Todas as ações redirecionaram para as URLs corretas.
<u>Modo de Execução</u>	Manual
<u>Captura de Tela</u>	

2.6. Posts

Caso de teste: Validar o redirecionamento para um post do site “TudoCelular” e verificar se está funcionando conforme o esperado				
<u>Autor:</u>	Andreson Moura			
<u>Objetivo do Teste:</u> Validar que ao clicar na primeira notícia da lista o redirecionamento ocorre corretamente.				
<u>Pré-condições:</u>	Ter acesso a página https://www.tudocelular.com/			
<u>#:</u>	<u>Ações do Passo</u>	<u>Resultados Esperados:</u>	<u>Notas da Execução:</u>	<u>Status da Execução:</u>
1	Acessar página https://www.tudocelular.com/	Site acessado		Passou
2	Clicar na primeira notícia da lista	Direcionamento para a página do post escolhido		Passou
<u>Tipo de Execução</u>	Manual			
<u>Estimativa da duração da Execução(min):</u>	2.00			
<u>Prioridade:</u>	Alta			
Detalhes da Execução:				
<u>Testador</u>	Andreson Moura			

	Suíte de Testes		
Projeto:	Tudo Celular	Documento:	Relatório de Execução

<u>Resultados da Execução:</u>	Passou
<u>Descrição</u>	O teste foi bem-sucedido e todos os redirecionamentos ocorreram conforme esperado.
<u>Modo de Execução</u>	Manual
<u>Captura de Tela</u>	

2.7. Comparador

<u>Caso de teste:</u> Comparar dois ou três smartphones diferentes				
<u>Autor:</u>	Andreson Moura			
<u>Objetivo do Teste:</u> Validar a comparação de diferentes smartphones com sucesso.				
<u>Pré-condições:</u>	Ter acesso a página https://www.tudocelular.com/compare/			
<u>#:</u>	<u>Ações do Passo</u>	<u>Resultados Esperados:</u>	<u>Notas da Execução:</u>	<u>Status da Execução:</u>
1	Acessar página https://www.tudocelular.com/compare/	Site acessado	Página carregada corretamente	Passou
2	Clicar no campo de pesquisa “Pesquisar”	Campo disponível para entrada		Passou
3	Inserir o primeiro smartphone “iPhone 14”	Smartphone inserido	Primeiro smartphone adicionado corretamente	Passou
4	Inserir o segundo smartphone “iPhone 15”	Smartphone inserido	Segundo smartphone adicionado corretamente	Passou
5	Clicar no botão “Comparar”	Deve exibir o resultado com o comparativo dos smartphones e o nome do smartphone com o melhor custo benefício	Comparativo dos smartphones é exibido na tela	Passou
<u>Tipo de Execução</u>	Manual			

	Suíte de Testes		
Projeto:	Tudo Celular	Documento:	Relatório de Execução

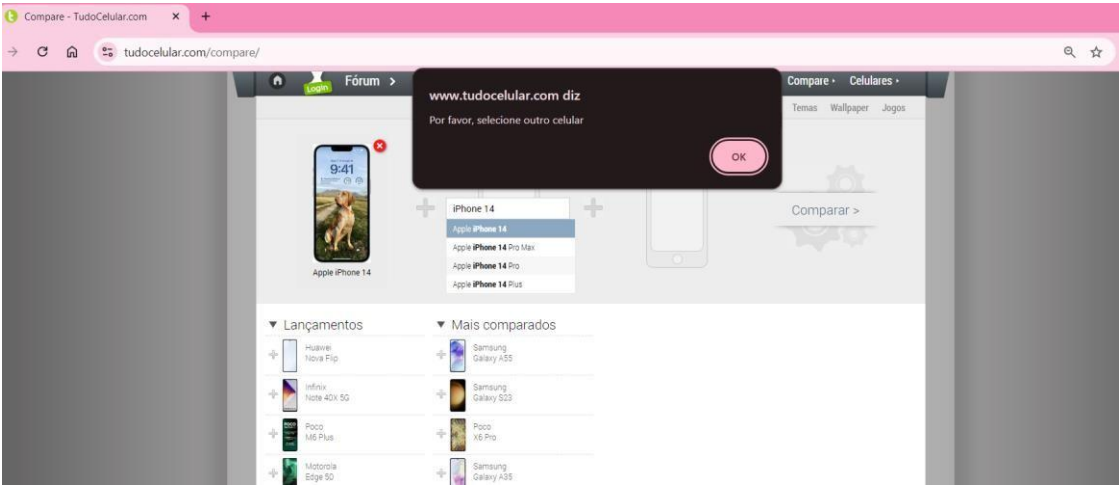
<u>Estimativa da duração da Execução(min):</u>	2.00
<u>Prioridade:</u>	Alta
Detalhes da Execução:	
<u>Testador</u>	Andreson Moura
<u>Resultados da Execução:</u>	Passou
<u>Descrição</u>	Todas as ações foram realizadas conforme o esperado. A página exibiu corretamente o comparativo dos smartphones, incluindo seus respectivos nomes e o melhor custo-benefício.
<u>Modo de Execução</u>	Manual
<u>Captura de Tela</u>	

	Suíte de Testes		
Projeto:	Tudo Celular	Documento:	Relatório de Execução

<u>Caso de teste:</u> Comparar dois smartphones iguais	
<u>Autor:</u>	Andreson Moura
<u>Objetivo do Teste:</u>	

Verificar se a comparação entre dois smartphones iguais				
Pré-condições:	Ter acesso a página https://www.tudocelular.com/compare/			
#:	Ações do Passo	Resultados Esperados:	Notas da Execução:	Status da Execução:
1	Acessar página https://www.tudocelular.com/compare/	Site acessado	Página carregada corretamente	Passou
2	Clicar no campo de pesquisa “Pesquisar”	Campo disponível para entrada		Passou
3	Inserir o primeiro smartphone “iPhone 14”	Smartphone inserido	Primeiro smartphone adicionado corretamente	Passou
4	Inserir o segundo smartphone “iPhone 14”	Exibir a mensagem “Por favor, selecione outro celular”	Mensagem exibida corretamente	Passou
Tipo de Execução	Manual			
Estimativa da duração da Execução(min):	2.00			
Prioridade:	Alta			
Detalhes da Execução:				
Testador	Andreson Moura			
Resultados da Execução:	Passou			

	Suíte de Testes		
Projeto:	Tudo Celular	Documento:	Relatório de Execução

<u>Descrição</u>	Todas as ações foram realizadas conforme o esperado. O sistema impediu a comparação de dois smartphones iguais, exibindo corretamente a mensagem "Por favor, selecione outro celular".
<u>Modo de Execução</u>	Manual
<u>Captura de Tela</u>	
	

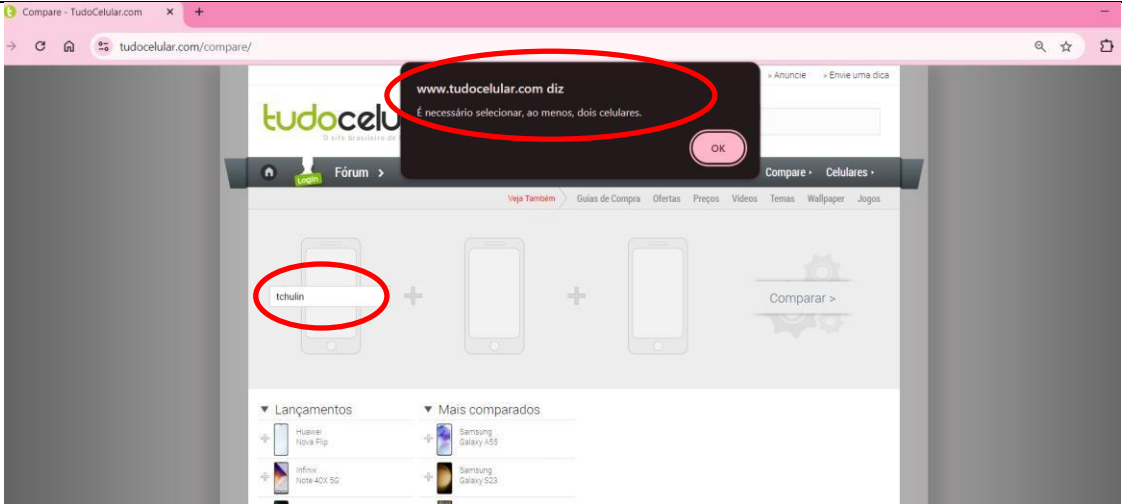
Caso de teste: Validar smartphones inválidos				
<u>Autor:</u>	Andreson Moura			
<u>Objetivo do Teste:</u>	Verificar se a página lida corretamente com a inserção de smartphones inválidos			
<u>Pré-condições:</u>	Ter acesso a página https://www.tudocelular.com/compare/			
<u>#:</u>	<u>Ações do Passo</u>	<u>Resultados Esperados:</u>	<u>Notas da Execução:</u>	<u>Status da Execução:</u>
1	Acessar página https://www.tudocelular.com/compare/	Site acessado	Página carregada corretamente	Passou
2	Clicar no campo de pesquisa "Pesquisar"	Campo disponível para entrada		Passou

	Suíte de Testes		
Projeto:	Tudo Celular	Documento:	Relatório de Execução

3	Inserir o primeiro smartphone "tchulin"	Smartphone inserido	Campo disponível para entrada	Com falha
4	Inserir o segundo smartphone "tchulin"	Smartphone inserido	Campo indisponível para entrada	Com falha
5	Clicar no botão "Comparar"	Exibir a mensagem "Smartphone inválido ou inexistente"	A página exibe a mensagem "É necessário selecionar, ao menos, dois celulares"	Com falha

<u>Tipo de Execução</u>	Manual
<u>Estimativa da duração da Execução(min):</u>	2.00
<u>Prioridade:</u>	Alta
Detalhes da Execução:	
<u>Testador</u>	Andreson Moura
<u>Resultados da Execução:</u>	Com falha
<u>Descrição</u>	<p>O sistema não se comportou conforme o esperado ao lidar com a inserção de smartphones inválidos.</p> <ol style="list-style-type: none"> 1. Ao tentar inserir um smartphone inexistente ("tchulin"), o sistema permitiu a entrada e não exibiu imediatamente a mensagem "Smartphone inválido ou inexistente" 2. Ao inserir o segundo smartphone inexistente e clicar no botão "Comparar", a página exibiu a mensagem "É necessário selecionar, ao menos, dois celulares" em vez de "Smartphone inválido ou inexistente".
<u>Modo de Execução</u>	Manual

	Suíte de Testes		
Projeto:	Tudo Celular	Documento:	Relatório de Execução

<u>Captura de Tela</u>	<p>Bugs: Permitiu a entrada de um smartphone inválido</p> <p>A mensagem de erro correta não foi exibida imediatamente após a inserção de um valor inválido.</p> <p>A mensagem exibida ao tentar comparar (botão clicado) difere da esperada: "É necessário selecionar, ao menos, dois celulares" em vez de "Smartphone inválido ou inexistente"</p>
	

	Suíte de Testes		
Projeto:	Tudo Celular	Documento:	Relatório de Execução

3. Métricas de Tempo de Execução

Total de Cenários executados: 14 Casos de Testes

Estimativa de tempo: 3h