

Panduan Pemakaian Aplikasi ALKES

Aplikasi ini digunakan untuk mengelola kegiatan ALKES (Alat Kesehatan), mulai dari pemasukan barang, penjualan, serta laporan penjualan. Selain itu juga digunakan untuk kegiatan pada bagian teknisi, yaitu, instalasi alat, pelatihan alat, serta service dari kerusakan alat.

Saat menjalankan aplikasi ini maka akan di hadapkan dengan form login, dimana form ini berfungsi untuk membagi penggunaan aplikasi dari sisi administrator, admin teknisi, admin gudang, dan teknisi. Berikut gambar form login :

The image shows a 'Form Login' window with the title 'Form Login' and the instruction 'Silahkan Login'. Inside the form, there are two input fields: 'UserName' and 'Password'. The 'UserName' field is circled in red, and a red arrow points from it to a blue box labeled 'Username'. The 'Password' field is also circled in red, and a red arrow points from it to a blue box labeled 'Password'. Below the 'Password' field, there is a blue button labeled 'Login' and a blue link labeled 'Register Customer'. A red arrow points from the 'Register Customer' link to a blue box labeled 'Register Cutomer' (note the typo).

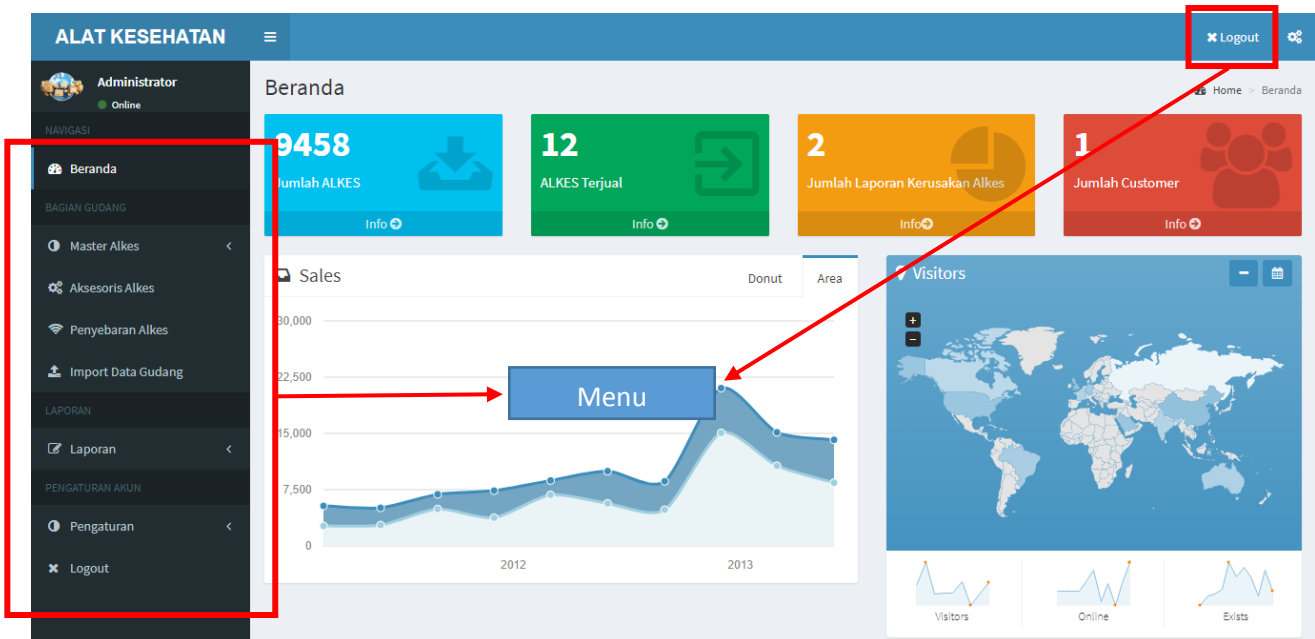
Register Customer digunakan untuk melakukan pendaftaran customer, customer disini nantinya akan digunakan pada saat melakukan service kerusakan ALKES.

Tampilan Register Customer :

The image shows a 'Register Customer' form with the title 'Register Customer' and the instruction 'Isi lah Data Dengan Benar !!!'. The form contains several input fields: 'Nama Lengkap', 'Alamat', 'Kontak Person', 'Username', and 'Password'. At the bottom left, there is a blue link labeled 'Back To Login'. At the bottom right, there is a blue button labeled 'Register'.

Admin Gudang

Setelah melakukan login dan login sebagai admin gudang , maka tampilan yang akan terlihat adalah seperti dibawah ini :



Pada tampilan admin gudang diatas mempunyai menu :

1. **Beranda** , merupakan halaman utama aplikasi yang berisi jumlah data ALKES, penjualan, laporan kerusakan ALKES dan customer.
2. **Master Alkes** , terdiri dari submenu :
 - **Data Alkes** , berisi data-data gudang , atau data ALKES , termasuk menambah, mengubah dan menghapus data ALKES serta melakukan pemantauan stok ALKES. Disini terdapat button **"Jual"** untuk menginput data ALKES yang akan dijual

The screenshot shows the 'Alkes Masuk / Data Gudang' page. It features a table with columns: Nama Alkes, Merk, Tipe, NIE, No. Lot, Negara Asal, Stok, Deskripsi Alat, Harga Satuan, Pengecekan Teknis, and Aksi. A red box highlights the 'Jual' button in the Aksi column. Another red box highlights the search bar at the top right. A red arrow points from the 'Jual' button to the search bar. A blue box contains text explaining the 'Jual' button and the search bar.

No	Nama Alkes	Merk	Tipe	NIE	No. Lot	Negara Asal	Stok	Deskripsi Alat	Harga Satuan	Pengecekan Teknis	Aksi
1	FULL AUTOMATIC BLOOD ANALYSER TX-150, EX-CHINA	TECOM	TECOM			CHINA	2		Rp 0,-	✓	Jual
2	BINOCULAR MICROSCOPE	MAGNUS	THEIA-FI BINOCULAR LED FS			INDIA	20		Rp 0,-	✓	Jual
3	BINOCULAR ELECTRIC MICROSCOPE	MAGNUS	THEIA-I			INDIA	7		Rp 17.875.000,-	✓	Jual
4	STEREO ZOOM TRINOCULAR MICROSCOPE	MAGNUS	MSZ TRINOCULAR			INDIA	10		Rp 1,-	✓	Jual
		MAGNUS	MSZ TRINOCULAR			INDIA	10		Rp 30.000,-	✓	Jual
		MAGNUS	915.102			INDIA				✓	Jual
		INNOMED	INNOCARE T12			HUNGARY	90		Rp 110.000.000,-	✓	Jual
		INNOMED	INNOCARE S			HUNGARY	5		Rp 89.000.000,-	✓	Jual
		INNOMED	INNOCARE C/C 12			HUNGARY	1		Rp 0,-	✓	Jual
		INNOMED	HEARTSCREEN 112C-L			HUNGARY	1		Rp 0,-	✓	Jual

Dapat di klik jika Font berwarna biru , untuk melihat proses penjualan

Pencarian

Ini digunakan untuk memfilter data , gunakan limit 10 agar data tidak berat

Saat melakukan pencarian, otomatis aplikasi akan menampilkan semua data . Limit 10 akan otomatis berubah menjadi 'All' pada saat melakukan pencarian.

Ini berlaku untuk semua halaman

Pada saat mengklik button 'Jual' maka akan muncul box seperti dibawah ini :

Tutup

Klik ini jika Data Rumah Sakit yang akan di input belum pernah ditambahkan

Klik ini jika Data Rumah Sakit sudah pernah diinput

- **Penjualan Alkes** , berisi data-data ALKES yang terjual dan terdapat button **'Kirim'** untuk menginput data pengiriman ALKES ke tempat tujuan

ALAT KESEHATAN

Administrator Online

Penjualan Alkes

Keterangan : Klik Nama Alkes Untuk Lihat Proses Pengiriman

Tanggal Dijual	Nama Alkes	No Seri	Dinas/RS/Puskesmas/Klinik	Nama Pemakai	Qty	Aksi
11 June 2018	LARGE PLATE AND WIRE CUTTING PLIERSFOR WIRES FROM 2-3,5MM ANDPLATES WITH 2MM THICKNESS	111111111	RS CITRA MEDIKA	BUDI	1	Kirim
30 June 2018	INTERFERENCE FILTER 505NM	sd	RSUD Abdul Aziz Singkawang	sdad	1	Kirim
21 June 2018	MAGNETIC STIMULATOR STANDARD, 100 HZ	sdad	RSUD Abdul Aziz Singkawang	sdad	1	Kirim
		dsads	RSUD TOMBULILATO	sdad	1	Kirim
		987654	RSUD Abdul Aziz Singkawang	sdadad	1	Kirim
		987654	RSUD Abdul Aziz Singkawang	sdad	1	Kirim
		12345	RSUD Abdul Aziz Singkawang	dokter Fitri Radini	1	Kirim
		987654	RSUD TOMBULILATO	sdad	1	Kirim
		1234567	RSUD Abdul Aziz Singkawang	Samsul	1	Kirim
		st5654	RSUD TOMBULILATO	Samsul	1	Kirim

Showing 1 to 10 of 10 entries

Previous 1 Next

Dapat di klik jika Font berwarna biru , untuk melihat proses pengiriman

- **Pengiriman Alkes** , berisi data pengiriman alkes

ALAT KESEHATAN

Administrator Online

Pengiriman Alkes

No Pengiriman	Tanggal Kirim	No PO	Nama Alkes	No Seri	Tempat Tujuan	Nama Pemakai	Tanggal Sampai	Keterangan	Aksi
2018/SJ-KU/II/052	11 Jun 2018	AKS-P1802-844057	LARGE PLATE AND WIRE CUTTING PLIERSFOR WIRES FROM 2-3,5MM ANDPLATES WITH 2MM THICKNESS	111111111	RS CITRA MEDIKA	BUDI	12 Jun 2018		Kirim
3132151	08 Jun 2018	12132145	EEG 8 CHANNELS	59435454	RSUD Abdul Aziz Singkawang	BUDI			Kirim
2018/SJ-KU/II/052	30 May 2018	AKS-P1802-844057	EEG 24 CHANNELS + BRAIN MAPPING	AL13564855	RSUD TOMBULILATO	Ratna Hadju			Kirim

Showing 1 to 3 of 3 entries

Previous 1 Next

Terdapat button yang dimana ada notif diatas nya saat mengarahkan mouse tepat di button yang menandakan kegunaan dari button tersebut

3. **Aksesoris Alkes** , berisi data aksesoris alkes yang akan penambahan, pengubahan, penghapusan aksesoris sesuai dengan button yang klik

ALAT KESEHATAN

Administrator

Online

NAVIGASI

Beranda

BAGIAN GUDANG

Master Alkes

Aksesoris Alkes

Penyebaran Alkes

Import Data Gudang

LAPORAN

Laporan

PENGATURAN AKUN

Pengaturan

Logout

Space Part Alkes / Data Gudang

Home > Space Part Alkes

Tambah Space Part

10

Descending

Keyword.....

Cari

	Nama Space Part	Merk	Tipe	No Seri	Deskripsi	Stok	Harga Satuan	Aksi
1	aksesoris2	mkd	2	2	2	2	Rp 2,-	
2	Aksesoris 1	1	1	1	1	1	Rp 1,-	

Showing 1 to 2 of 2 entries

Previous

1

Next

4. **Penyebaran Alkes** , berisi laporan untuk melihat penyebaran penjualan alkes di seluruh dunia. Berbentuk seperti laporan dalam forma .xls (Excel) . Jika muncul notif saat membuka pilih “yes”

ALAT KESEHATAN

Administrator

Online

NAVIGASI

Beranda

BAGIAN GUDANG

Master Alkes

Aksesoris Alkes

Penyebaran Alkes

Import Data Gudang

LAPORAN

Laporan

PENGATURAN AKUN

Pengaturan

Logout

Penyebaran Alkes

Home > Jual Alkes

-- Pilih Provinsi --

-- Pilih Kabupaten/Kota --

-- Pilih Kecamatan --

Cetak Excel

Copyright © 2014-2016 Almsaeed Studio. All rights reserved.

Version 2.4.0

5. **Import Data** , berguna untuk melakukan import data dari format .xls (excel) ke dalam database. Format harus .xls , dan baris pertama harus nama kolom, dan baris kedua sampai seterusnya merupakan isi data.

ALAT KESEHATAN

Administrator Online

NAVIGASI

Beranda

BAGIAN GUDANG

Master Alkes

Aksesoris Alkes

Penyebaran Alkes

Import Data Gudang

LAPORAN

Laporan

PENGATURAN AKUN

Pengaturan

Logout

Import Data Form Excel

Import Excel

Pilih File Excel (.xls) * File Harus terdiri dari 11 Kolom

Choose File No file chosen

+ Import

* Download Contoh Template

Baris Pertama Merupakan Nama Field Dari Tabel

Kolom 1(A) : Nama Barang
Kolom 2(B) : Tipe Barang
Kolom 3(C) : Merk Barang
Kolom 4(D) : NIE Barang
Kolom 5(E) : No Bath
Kolom 6(F) : No Lot
Kolom 7(G) : Negara Asal
Kolom 8(H) : Stok
Kolom 9(I) : Deskripsi Alat
Kolom 10(J) : Harga Satuan
Kolom 11(K) : Status Cek

Download Contoh Template Untuk Import Data

Perhatikan Ini Saat Import Data

6. **Laporan Penjualan Alkes** , berisi halaman untuk mencetak laporan penjualan berdasarkan tanggal penjualan . Tanggal mulai cetak dan tanggal sampai cetak . Berbentuk dalam format excel. Jika muncul notif saat membuka pilih “yes”

ALAT KESEHATAN

Administrator Online

NAVIGASI

Beranda

BAGIAN GUDANG

Master Alkes

Aksesoris Alkes

Penyebaran Alkes

Import Data Gudang

LAPORAN

Laporan

PENGATURAN AKUN

Pengaturan

Logout

Laporan Penjualan Alkes

Form mm/dd/yyyy To mm/dd/yyyy Cetak Excel

7. Pengaturan Akun - Admin Gudang , berguna untuk mengubah username dan password admin gudang

ALAT KESEHATAN

Administrator Online

NAVIGASI

Beranda

BAGIAN GUDANG

Master Alkes

Aksesoris Alkes

Penyebaran Alkes

Import Data Gudang

LAPORAN

Laporan

PENGATURAN AKUN

Pengaturan

Akun

Admin Gudang

Logout

Pengaturan Akun Admin Gudang

Home > Pengaturan > Akun > Admin Gudang

Pengaturan Akun Admin Gudang

Username

gudang

Password

Username Baru

Password Baru

Ulang Password Baru

Simpan Perubahan

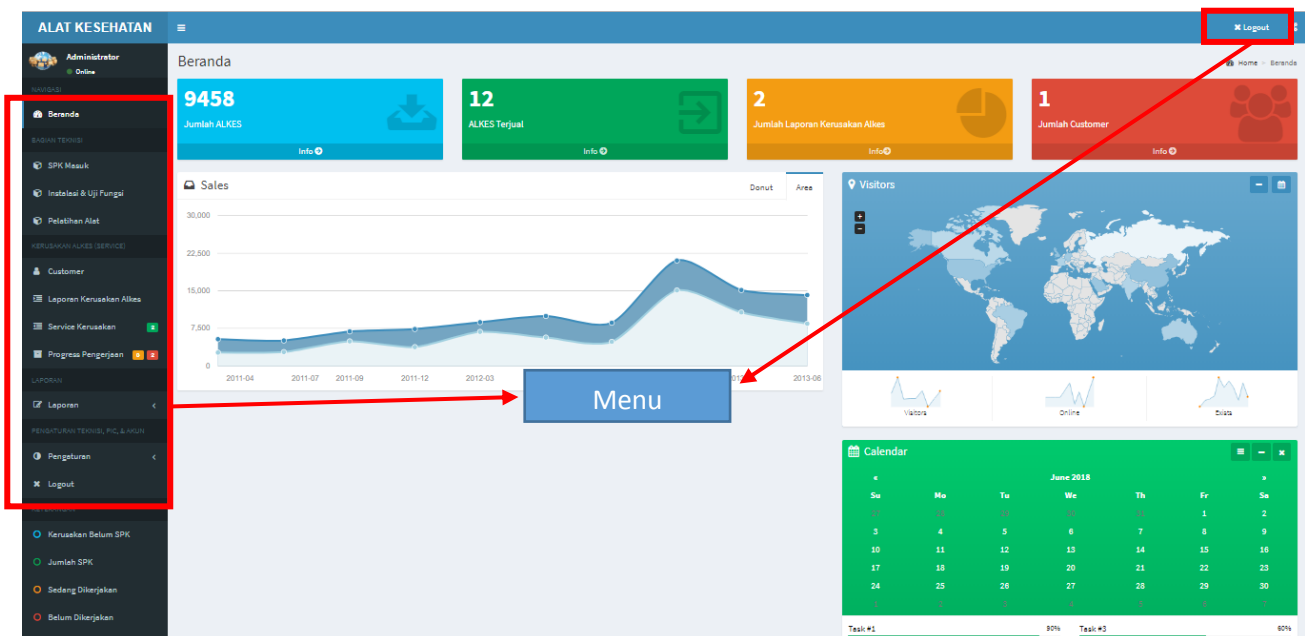
Copyright © 2014-2016 Almuhammad Studio. All rights reserved. Version 2.4.0

8. Logout , untuk keluar dari aplikasi.



Admin Teknisi

Setelah melakukan login dan login sebagai admin gudang , maka tampilan yang akan terlihat adalah seperti dibawah ini :



Pada tampilan admin teknisi di atas mempunyai menu :

1. **Beranda** , merupakan halaman utama aplikasi yang berisi jumlah data ALKES, penjualan, laporan kerusakan ALKES dan customer.
2. **SPK Masuk** , merupakan halaman untuk mengelola ALKES yang ingin di pesan oleh customer dan menentukan teknisi untuk melakukan instalasi dan pelatihan ALKES tersebut.

ALAT KESEHATAN

Administrator Online

NAVIGASI

- Beranda
- BAGIAN TEKNIK
- SPK Masuk
- Instalasi & Uji Fungsi
- Pelatihan Alat
- KERUSAKAN ALKES (SERVICE)
- Customer
- Laporan Kerusakan Alkes
- Service Kerusakan 2
- Progress Pengerjaan 2
- LAPORAN
- Laporan
- PENGATURAN TEKNIK, PIC, & AKUN
- Pengaturan

SPK Masuk

Home > SPK Masuk

+ Tambah

10 entries

Descending

Showing 1 to 3 of 3 entries

Tanggal	Nama Alat	Aksi
11-06-2018	EEG 8 CHANNELS	Up
11-06-2018	LARGE PLATE AND WIRE CUTTING PLIERS FOR WIRES FROM 2-3MM AND PLATES WITH 2MM THICKNESS	Edit Delete
30-05-2018	EEG 24 CHANNELS + BRAIN MAPPING	Edit Delete

Previous 1 Next

Melakukan Proses Instalasi & Uji Fungsi

Mengubah Data & Menghapus Data

Berlaku Untuk Semua Halaman

3. **Instalasi & Uji Fungsi** , merupakan halaman untuk mengelola Data Instalasi & Uji Fungsi ALKES.

ALAT KESEHATAN

Administrator Online

NAVIGASI

- Beranda
- BAGIAN TEKNIK
- SPK Masuk
- Instalasi & Uji Fungsi
- Pelatihan Alat
- KERUSAKAN ALKES (SERVICE)
- Customer
- Laporan Kerusakan Alkes
- Service Kerusakan 3
- Progress Pengerjaan 3
- LAPORAN
- Laporan
- PENGATURAN TEKNIK, PIC, & AKUN
- Pengaturan
- Logout
- KETERANGAN
- Kerusakan Belum SPK

Instalasi & Uji Fungsi

Home > Uji Fungsi & Instalasi

10 entries

Descending

Showing 1 to 3 of 3 entries

Nama Alkes	No Seri	Aksesoris	Nama RS/Dinas/Pusk./dll	Teknisi	Ver Sol	Tgl Uji	Aksi
1	EEG 8 CHANNELS	53435454	RSUD Abdul Aziz Singkawang	Andri	17.06.2018	11-06-2018	Pelatihan
2	LARGE PLATE AND WIRE CUTTING PLIERS FOR WIRES FROM 2-3MM AND PLATES WITH 2MM THICKNESS	111111111				11-06-2018	Pelatihan
3	EEG 24 CHANNELS + BRAIN MAPPING	111111111	ABRAHAM TONKIL KNIFE, 21,5CM, 1/2"			31-05-2018	Pelatihan

Previous 1 Next

Melakukan Proses Pelatihan ALKES

Jika Font berwarna biru, maka dapat di klik untuk melihat ke proses Pelatihan Alat

4. **Pelatihan Alat** , merupakan halaman untuk mengelola Data Pelatihan ALKES setelah di lakukan instalasi dan Uji Fungsi.

ALAT KESEHATAN Logout

Administrator Online

NAVIGASI

- Beranda
- BAGIAN TEKNIS
- SPK Masuk
- Instalasi & Uji Fungsi
- Pelatihan Alat**
- KERUSAKAN ALKES (SERVICE)
- Customer
- Laporan Kerusakan Alkes
- Service Kerusakan 2
- Progress Pengerjaan 6 2
- LAPORAN
- Laporan
- PENGATURAN TEKNIK, PIC, & AKUN
- Pengaturan

Pelatihan Penggunaan Alkes Home > Pelatihan Penggunaan Alkes

10 Descending

Show 10 entries Search:

No	Nama Alkes	No Seri	RS/Dinas/Klinik/dll	Jumlah Peserta	Pelatih	Tgl Pelatihan	Pelatihan Oleh	Lamp. 1	Lamp. 2	Aksi
1	LARGE PLATE AND WIRE CUTTING PLIERSFOR WIRES FROM 2-3,5MM ANDPLATES WITH 2MM THICKNESS	1111111111	RS CITRA MEDIKA	1 Orang	Andri	22 June 2018	BIMA BHAKTI			

Showing 1 to 1 of 1 entries Previous 1 Next

5. **Customer** , merupakan halaman untuk mengelola Data Customer agar Customer dapat melihat riwayat perbaikan dari kerusakan ALKES yang dilaporkan.

ALAT KESEHATAN Logout

Administrator Online

NAVIGASI

- Beranda
- BAGIAN TEKNIS
- SPK Masuk
- Instalasi & Uji Fungsi
- Pelatihan Alat
- KERUSAKAN ALKES (SERVICE)
- Customer**
- Laporan Kerusakan Alkes
- Service Kerusakan 2
- Progress Pengerjaan 6 2
- LAPORAN
- Laporan
- PENGATURAN TEKNIK, PIC, & AKUN
- Pengaturan

Customer Home > Pengaturan > Akun > Customer

Tambah Customer

Show 10 entries Search:

	Nama Lengkap	Alamat	Kontak	Username	Password	Aksi
1	customer1	1	089694172067	customer1	*****	

Showing 1 to 1 of 1 entries Previous 1 Next

6. **Laporan Kerusakan ALKES** , merupakan halaman untuk mengelola Data Kerusakan Alkes , termasuk deksripsi kerusakan dan penentuan teknisi yang akan menangani.

ALAT KESEHATAN

Administrator Online

NAVIGASI

Beranda

BAGIAN TEKNIKI

SPK Masuk

Instalasi & Uji Fungsi

Pelatihan Alat

KERUSAKAN ALKES (SERVICE)

Customer

Laporan Kerusakan Alkes

Service Kerusakan

Progress Pengerjaan

LAPORAN

Laporan

PENGATURAN TEKNIKI, PIC, & AKUN

Pengaturan

Laporan Kerusakan

+ Tambah Laporan

Menambah Laporan Kerusakan Alkes

Jika Font berwarna biru , maka dapat di klik untuk melihat ke proses Service Alkes

Untuk Melakukan Proses Service Alkes

Laporan	Nama / No Seri Alat	Garansi	Kontak	Aksi
2018	customer1	EEG 24 CHANNELS + BRAIN MAPPING / AL13564855	Masih Garansi	089694172067
21 June 2018	customer1	EEG 8 CHANNELS / 53435454	Masih Garansi	Up-Grade

Showing 1 to 2 of 2 entries

Previous 1 Next

7. **Service Kerusakan** , merupakan halaman untuk mengelola Data Service Kerusakan Alkes.

ALAT KESEHATAN

Administrator Online

NAVIGASI

Beranda

BAGIAN TEKNIKI

SPK Masuk

Instalasi & Uji Fungsi

Pelatihan Alat

KERUSAKAN ALKES (SERVICE)

Customer

Laporan Kerusakan Alkes

Service Kerusakan

Progress Pengerjaan

LAPORAN

Laporan

PENGATURAN TEKNIKI, PIC, & AKUN

Pengaturan

Maintenance Kerusakan

10 Descending

Show 10 entries

Tanggal Mulai Maintenance	Teknisi	Pelapor	Nama Alat / No Seri	Kerusakan	Aksi
23 June 2018	Andri	customer1	EEG 24 CHANNELS + BRAIN MAPPING / AL13564855	dsdsd	

Showing 1 to 1 of 1 entries

Previous 1 Next

8. Progress Pengerjaan , merupakan halaman untuk mengelola progress perbaikan ALKES. Mulai dari tanggal perbaikan , deskripsi perbaikan , hingga pergantian spare part.

ALAT KESEHATAN Administrator Online Logout

Progress Pengerjaan Home > Progress Pengerjaan

Keterangan : Dalam Kotak Kuning Yang berisikan Angka , Itu Menandakan Berapa Banyak Proses Yang Dilakukan

10 ☐ Descending ☐

Show 10 entries Search:

	Tanggal Maintenance	Alkes	No Seri	Teknisi	Kerusakan	Status Progress	Aksi
1	23 June 2018	EEG 24 CHANNELS + BRAIN MAPPING	AL13564855	Andri	dsdsd	Belum Dikerjakan	+

Showing 1 to 1 of 1 entries Previous 1 Next

NAVIGASI

- Beranda
- BAGIAN TEKNIISI
- SPK Masuk
- Instalasi & Uji Fungsi
- Pelatihan Alat
- KERUSAKAN ALKES (SERVICE)
- Customer
- Laporan Kerusakan Alkes
- Service Kerusakan 1
- Progress Pengerjaan 5 1
- LAPORAN
- Laporan <
- PENGATURAN TEKNIISI, PIC, & AKUN
- Pengaturan <

9. Laporan Kerusakan Alkes

ALAT KESEHATAN Administrator Online Logout

Laporan Kerusakan Barang Home > Laporan Kerusakan Barang

Form To Cetak Excel

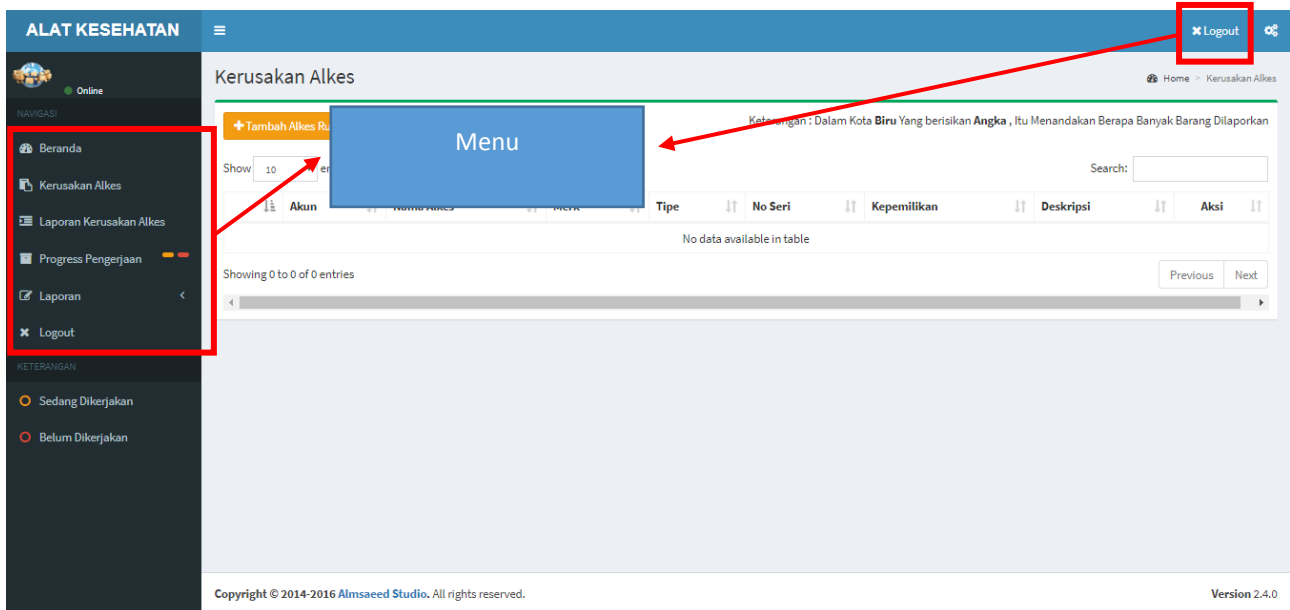
NAVIGASI

- Beranda
- BAGIAN TEKNIISI
- SPK Masuk
- Instalasi & Uji Fungsi
- Pelatihan Alat
- KERUSAKAN ALKES (SERVICE)
- Customer
- Laporan Kerusakan Alkes
- Service Kerusakan 1
- Progress Pengerjaan 5 1
- LAPORAN
- Laporan >
- Kerusakan Alkes
- PENGATURAN TEKNIISI, PIC, & AKUN

10. Pengaturan , kurang lebih sama dengan tampilan admin gudang yaitu berguna untuk mengubah username dan password admin teknisi serta teknisi itu sendiri.

11. Logout , untuk keluar dari aplikasi.

Customer



Mempunyai menu :

1. Beranda , Halaman Awal aplikasi
2. Kerusakan Alkes , Melihat apa-apa saja yang di laporkan oleh customer (Data Alkes Yang Rusak)
3. Laporan Kerusakan Alkes , Alkes sudah dilaporkan
4. Progress Pengerjaan , customer dapat memantau proses pengerjaan ALKES.
5. Laporan Kerusakan ALKES , mencetak laporan kerusakan ALKES
6. Logout , untuk keluar dari aplikasi

Semua fungsi tombol sama dengan admin gudang , admin teknisi, dll

Teknisi (Bukan Admin)

ALAT KESEHATAN

Administrator
Online

NAVIGASI

- Beranda
- BAGIAN TEKNIKI
- Instalasi & Uji Fungsi
- Hasil Instalasi
- Pelatihan Alat
- KERUSAKAN ALKES (SERVICE)
- Customer
- Service Kerusakan
- Progress Pengerjaan
- LOGOUT
- Logout
- KETERANGAN
- Kerusakan Belum SPK
- Jumlah SPK

SPK Masuk

Notif Alkes Rusak sedang dikerjakan atau proses perbaikan

Tanggal	Nama Alkes	Merk	Tipe	No Seri	NIE	RS/Dinas/Puskesmas Yang membeli	Teknisi	Aksi
11-06-2018	EEG 8 CHANNELS	ATES	8 CHANNELS	53435454		RSUD Abdul Aziz Singkawang	Andri	UB
11-06-2018	LARGE PLATE AND WIRE CUTTING PLIERSFOR WIRES FROM 2-3,5MM ANDPLATES WITH 2MM THICKNESS	HEBU	HB 3459-24	111111111		RS CITRA MEDIKA	Andri	

Showing 1 to 2 of 2 entries

Notif Alkes Rusak belum dikerjakan

Previous 1 Next

Kegunaan menu pada teknisi ini dapat dilihat pada halaman 7 (admin teknisi) di atas , cuman hanya ada perbedaan pada **Aksi** yang akan digunakan.