

Tarea 7: Narrativa y Diseño Final

Grupo 2

Datos a utilizar:

1. Cifras promedio de los suicidios e intentos de suicidio en Chile, rango etario más importante e iniciativa para prevenir:
<https://www.minsal.cl/mas-de-220-mil-chilenos-han-planificado-su-suicidio-y-mas-de-100-mil-intentaron-quitarse-la-vida/>
2. Comparaciones entre países, entre años (2000-2016 y algunos hasta 2019), por sexo, por región y métodos más comunes:
<https://www.camara.cl/verDoc.aspx?prmID=164606&prmTIPO=DOCUMENTOCOMISION>
3. Factores del suicidio en Chile (hasta 2016):
<http://repositorio.uchile.cl/bitstream/handle/2250/142720/Lobos%20Mosqueira%20Francisca.pdf?sequence=1>
4. Índice de calidad de vida (por región y comuna en Chile) tocando los diversos ámbitos que este abarca:
https://cchc.cl/uploads/archivos/archivos/presentaci%C3%B3n_prensa_-_icvu_2019_-_07_mayo_2019_%28ok_-_2%29.pdf
- * Evidencia de que sí hay relación entre calidad de vida y suicidios:
https://scielo.conicyt.cl/scielo.php?script=sci_arttext&pid=S0717-92272014000400002
5. Acceso a salud mental en Chile por región:
https://www.who.int/mental_health/who_aims_country_reports/who_aims_report_chile.pdf
6. Psiquiatras cada 100.000 personas por país:
http://data.un.org/Data.aspx?q=mental+health&d=WHO&f=MEASURE_CODE%3aMH_6
[https://www.who.int/data/gho/data/indicators/indicator-details/GHO/psychiatrists-working-in-mental-health-sector-\(per-100-000\)](https://www.who.int/data/gho/data/indicators/indicator-details/GHO/psychiatrists-working-in-mental-health-sector-(per-100-000))
7. Cantidad promedio de suicidios por país:
<https://ourworldindata.org/grapher/suicide-rate?tab=table>
<https://ourworldindata.org/suicide#:~:text=Globally%20800%2C000%20people%20die%20from.is%20as%20high%20as%205%25>

8. Índice de calidad de vida por país:

<https://es.numbeo.com/calidad-de-vida/clasificaciones-por-pa%C3%ADs>

Historia a contar:

Anualmente en Chile 1.800 personas se suicidan y por cada uno de ellos, alrededor de 20 realizan un intento suicida (Minsal, 2019). Lamentablemente, poco se habla de este tema, no habiendo la suficiente conciencia entre las personas ni las medidas para mejorar la situación*. Una visualización web de datos sobre las cifras de suicidio en Chile y el mundo permite probar que existe esta realidad en el país de una manera clara y consisa, pero personal y sensible como se debe abordar un tema de esta índole. También, probar la relación que existe entre la calidad de vida y el acceso a salud mental con qué tan altas o bajas son las tasas de suicidio, para apelar a que se tomen medidas que favorezcan esos campos. Esto último, mostrado a través de la cantidad de psiquiatras cada 100.000 habitantes*. Asimismo es importante saber más detalles sobre Chile, como los principales factores de riesgo y métodos utilizados, y las cifras por edad y género, ya que de esa forma se sabe a qué grupo ponerle más énfasis al momento de realizar medidas preventivas o destinar fondos*.

Si bien nuestras cifras no son las peores en el mundo, tampoco son de las mejores, por lo que hay bastante espacio para mejorar en la materia. Recuérdese además, que la capital es un sector muy diferente de las demás regiones; la calidad de vida es distinta, al igual que la posibilidad de acceso a salud, más aún a salud mental y de calidad. De aquí la importancia de realizar una comparación tanto a nivel mundial como local, para dar cuenta de que no todos los sectores se ven representados por las cifras promedio del país en cuanto a suicidios, calidad de vida y acceso a salud mental*.

Urge una mejora en los parámetros abarcados por el índice de calidad de vida, pero sobretudo urge un sistema de apoyo de salud mental accesible y de calidad para todas las personas que lo necesiten y así prevenir los suicidios. Visualizando la realidad a través de cifras categorizadas, factores y comparaciones, se permite que el usuario explore, compare, se informe y conmueva, concientizándolo de la situación e impulsándolo a querer que las autoridades tomen medidas para ayudar a este no menor porcentaje de la población.

*** Elementos:**

* Portada con esa fuerte frase y una imagen, para causar sobrecogimiento en el usuario y ganas de saber más, momento en el que apretará el botón “conoce la realidad”.

* Mapamundi que al apretar un país aparecen sus cifras sobre los temas mencionados. Esto en un recuadro que está junto al de la información de Chile, para así comparar. También, filtros, cosa de ver el panorama general por tema a través de un degradé de colores, donde las cifras mayores son más oscuras.

* Botón que lleva a ver la información más específica sobre Chile. Luego, gráficos para las cifras por género y edad, e íconos representativos de los principales factores de riesgo y métodos utilizados.

* Mapa de Chile con las regiones demarcadas, cosa de poder apretarlas y ver la información y cifras por región sobre los distintos temas.

Prototipo final:

PÁGINA 1:



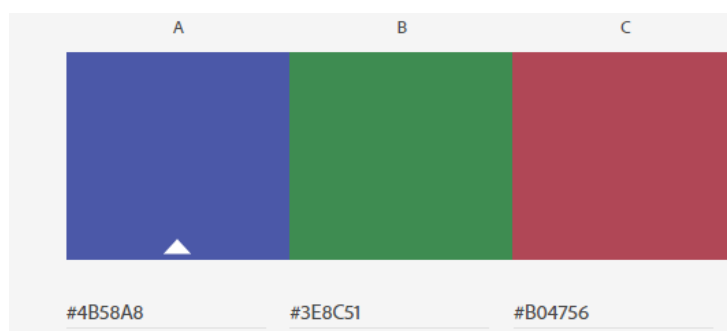
* Escala de grises para el fondo, imagen, letras y trazos de las figuras:



PÁGINA 2:



* Contorno botones de los filtros (lo único visible si no se aprietan):




Observación: Si bien luego se mostrarán varias paletas de colores muy distintos, esto es a propósito para distinguir bien cada categoría. Nunca se mostrarán en conjunto, por lo que no descombinarán.

Detalle interacción y navegación:



* Degradé de burdeos para las tasas de suicidios de los distintos países en el mundo:



Chile vs el mundo



Tasa de suicidios

Psiquiatras por cada 100.000 personas

Índice de calidad de vida

Datos en Chile

Tasa de suicidios

Índice de calidad de vida

Psiquiatras por cada 100.000 personas

[Ir a Chile](#)

Nombre país seleccionado

Tasa de suicidios


Índice de calidad de vida

Psiquiatras por cada 100.000 personas

*Mientras más oscuro, mayor es la cifra

*Lo azul son anotaciones

* Degradé de azules para la cantidad de psiquiatras cada 100.000 personas en los distintos países del mundo:



Chile vs el mundo



Tasa de suicidios

Psiquiatras por cada 100.000 personas

Índice de calidad de vida

Datos en Chile

Tasa de suicidios

Índice de calidad de vida

Psiquiatras por cada 100.000 personas

Ir a Chile

Nombre país seleccionado

Tasa de suicidios

Índice de calidad de vida

Psiquiatras por cada 100.000 personas

*Mientras más oscuro, mayor es la cifra

*Lo azul son anotaciones

* Degradé de verdes para el índice de calidad de vida de los distintos países en el mundo:

A

B

C

D

E




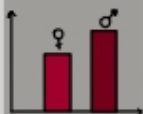







#094218

#1F5D28

#157A35

#3E8C53

#4CAD66

	Chile		
	Datos generales		
	Suicidios totales		
	(Número)		
	Suicidios por género		
			
	Suicidios por grupo etario		
	 - 15 15-30 30-45 45-60 60+		
	Principales factores de riesgo		
	<div><div> %</div><div> %</div><div> %</div><div>(íconos)</div></div>		
Principales métodos utilizados			
<div><div> %</div><div> %</div><div> %</div><div>(íconos)</div></div>			
Chile general			
*Lo azul son anotaciones			

Detalle interacción y navegación:

