

功能介紹

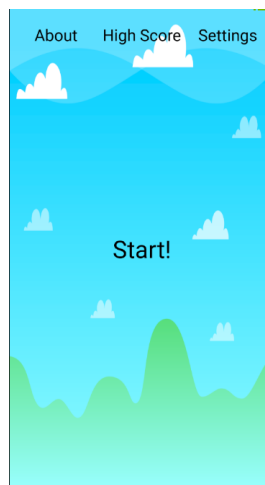
App 名稱為 Shooting Virus，主要內容為一個簡單的小遊戲

首頁內容包含畫面正中央的 Start，點擊即可切換到遊戲畫面(Activity切換)

左上角為 About，包含作者內容以及使用到的圖片素材

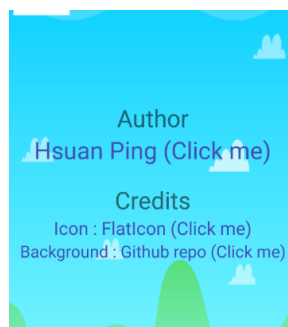
正上方為 High Score，顯示過往遊玩紀錄的高分榜

右上方為 Settings，包含遊戲設定以及一個發送通知的按鈕



首頁

About 頁面中，可以點擊藍色文字，會使用 implicit intent 開啟瀏覽器前往網頁



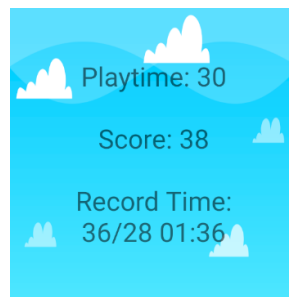
About

High Score 頁面會顯示過往遊戲的高分紀錄，最多顯示十筆資料

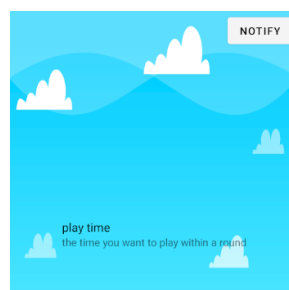
圖中的頁面顯示的紀錄為遊玩時間30秒的高分紀錄，點擊右方的 "→60s" 文字可以切換到遊玩時間60秒的高分紀錄 (使用navigation, Recycler View)

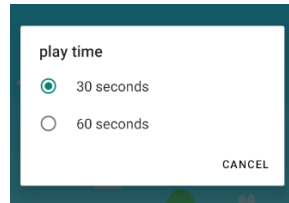
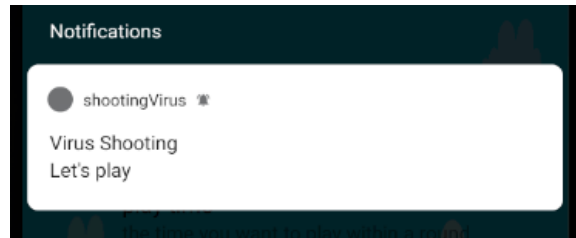


點擊高分紀錄(如上圖的 "38")，會進入該次遊玩紀錄的詳細資料，包含遊玩時長，分數以及紀錄的時間 (使用save arguments)




Settings 頁面中，可點擊右上角的notify，此時系統會發送通知到狀態列。點擊中央的 play time，則可以調整遊戲的遊玩時間 (使用 preference fragment)





點擊首頁的 "Start", 可以進到遊戲畫面。遊戲方式為點擊下方的三個注射器，若點擊的注射器為病毒所在的欄位，則可以消除病毒，獲得1分。此時畫面會更新，使所有病毒往下降，並在最上方隨機生成一個新病毒 (如下圖示例則須點擊最左方的注射器，就可以消除病毒，得到分數)



時間結束時，會顯示分數以及一個返回紐，按下即可返回至首頁，此時系統會自動儲存遊玩的分數

點擊右上角的相機圖示則可以啟動螢幕截圖功能，App會自動將此畫面儲存至相簿
(Android 10 以上不需要特殊權限，9以下則會跳出要求權限的畫面，取得權限才可使用
此功能)(Permission : Read Storage / Write Storage)

