

PROGRAMACIÓN WEB.

---

## Tarea Virtual #2.

**ESTUDIANTE:** Larrea Mancilla Andrés Alfredo

**ASIGNATURA:** Programación Web

**CURSO:** DSE08

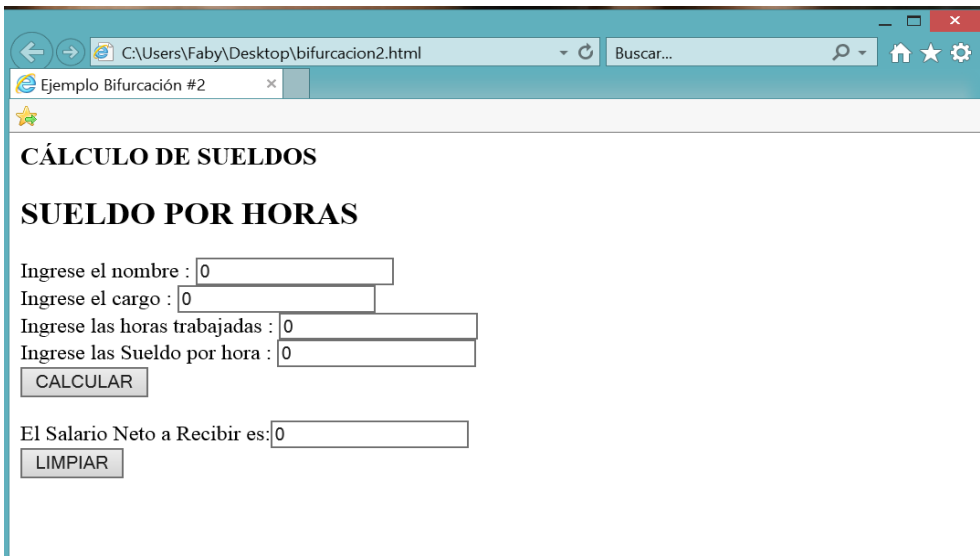
## Tema: Ejercicio

Ingrese el nombre, el cargo, el sueldo por hora y las horas trabajadas por un empleado. Sólo si el salario neto a recibir por el empleado es menor a \$200.00 páguesele por concepto de transporte \$50.00 adicional. Visualice el salario neto a recibir.

Uso de Formularios.

**Objetivo:** Identificar atributos que se usan para generar órdenes.

**Actividad:** Implementar un formulario de datos de cliente:



C:\Users\Faby\Desktop\bifurcacion2.html

Buscar...

Ejemplo Bifurcación #2

### CÁLCULO DE SUELDOS

#### SUELDO POR HORAS

Ingrese el nombre :

Ingrese el cargo :

Ingrese las horas trabajadas :

Ingrese las Sueldo por hora :

El Salario Neto a Recibir es:

*Utilizar entrada de datos, Formato a las Letras*

**Enlaces (Materiales de Consulta):**

- *Revisión del archivo El gran libro de HTML5, CSS3 y JavaScript.*
- Lectura de las **ideas claves**.
- **Cuestionario** Lección #2.

**Orientaciones metodológicas:**

- Subir el ejercicio en formato pdf especificando primero sus Dos Apellidos y nombre
- El ejercicio se desarrolla individual.
- Revisar otras fuentes bibliográficas sobre formularios en HTML5

# CODIGO FUENTE DEL EJERCICIO

```
<html>

    <head>

        <title>TAREA VIRTUAL # 2 </title>

    </head>

<body>

    <h3>CALCULOS DE SUELDOS</h3>

    <h1>SUELDOS POR HORAS</h1>

    <form name="calculo">

        Ingrese el nombre: <input name="nom" value=""><br><br>

        Ingrese el cargo: <input name="car" value=""><br><br>

        Ingrese las horas trabajadas: <input name="ht" value="0"><br><br>

        Ingrese el sueldo por hora: <input name="sh" value="0"><br><br>


<script>

    function proceso() {

        document.calculo.shr.value = eval(document.calculo.ht.value) * eval(document.calculo.sh.value);

        if (document.calculo.shr.value < 200)

            document.calculo.shr.value = eval(document.calculo.shr.value) + 50;

    }

</script>


    <input type="button" name="Boton" value="CALCULAR" onclick="proceso()"><br><br>

    El salario neto a recibir es: <input name="shr" value="0"> <br><br>

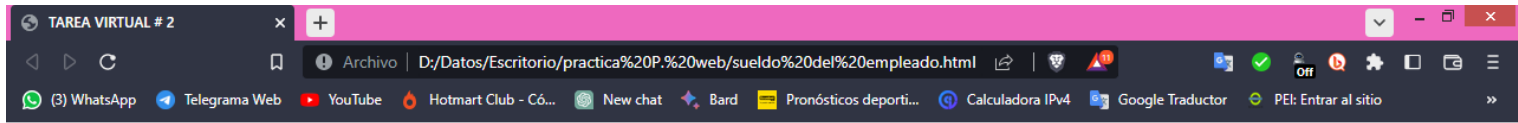

    <input type="reset" value="LIMPIAR">

</form>

</body>

</html>
```

**Si el sueldo es mayor a 200 no hay valor adicional**



#### CALCULOS DE SUELDOS

### SUELDOS POR HORAS

Ingrese el nombre:

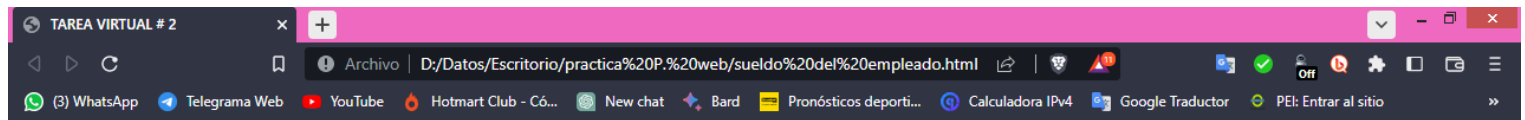
Ingrese el cargo:

Ingrese las horas trabajadas:

Ingrese el sueldo por hora:

El salario neto a recibir es:

**Si el salario neto a recibir por el empleado es menor a \$200.00 páguesele por concepto de transporte \$50.00 adicional**



#### CALCULOS DE SUELDOS

### SUELDOS POR HORAS

Ingrese el nombre:

Ingrese el cargo:

Ingrese las horas trabajadas:

Ingrese el sueldo por hora:

El salario neto a recibir es: