

SHOESWARE

Apresentação de teste Front-End



CONTEÚDO



01 Stack e timeline

02 Código

03 Aprendizado

04 Dificuldades

05 Observações



01

STACK & TIMELINE



STACK




HTML, CSS, JS x FRAMEWORK

	HTML, CSS, JS	Angular
Simplicidade de configuração	✓	✗
Praticidade de implementação	✗	✓
Otimização de reuso e manutenção	✗	✓
Organização	✗	✓

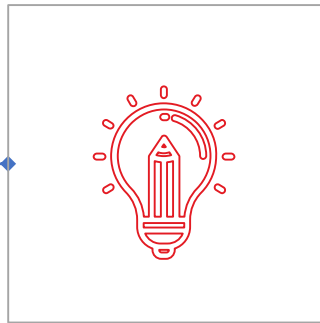


TIMELINE DE TRABALHO



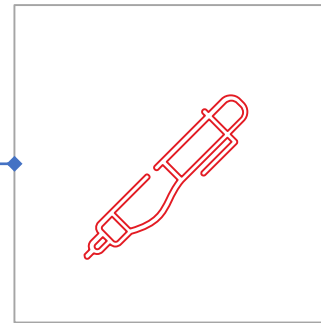
Fase 1

Entendimento da
User Story e dos
requisitos do projeto



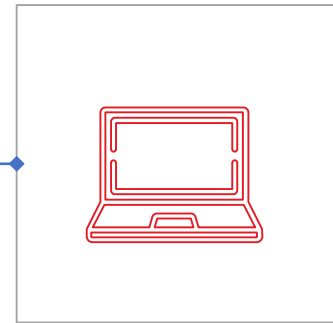
Fase 2

Análise do layout



Fase 3

Criação de tasks
no Trello



Fase 4

Implementação



02

CÓDIGO



03

APRENDIZADO



APRENDIZADO

Construção do zero
com framework Angular

Componentização

Criação de rotas e serviço

Melhoria em análise de
design e UI

Análise de requisitos

Organização de projeto



04

DIFICULTADES



DIFICULDADES



Título dinâmico

Slider

Criação de IDs

Lógica de promoções

Carrinho

Ícones



05

OBSERVAÇÕES



OBSERVAÇÕES

- Padronização dos ícones (outline x strong; biblioteca)
- Padronização dos botões (harmonia border-radius)
- Dinamismo do slider (bullets e passagem automática)
- Clareza no style guide (espaçamentos, cores, tipografia)
- Posicionamento de elementos
- UX (interações)





OBRIGADA!

