


Регистрация пользователя

ФИО



Логин

Пароль

☐ Вы преподаватель?

☒ Вы студент?

Дальше

The image shows a registration form on a smartphone screen. The form is titled 'Регистрация пользователя' (User Registration). It contains four input fields: 'ФИО' (Full Name), an email field with an envelope icon, 'Логин' (Login), and 'Пароль' (Password). Below the password field is a section with two radio buttons: 'Вы преподаватель?' (Are you a teacher?) and 'Вы студент?' (Are you a student?). The 'Вы студент?' option is selected. At the bottom of the form is a button labeled 'Дальше' (Next). The entire form is enclosed in a rounded rectangle, and the background of the screen shows a repeating 'NinjaMock' watermark.

Информация о преподавателе

Место преподавания:

Читаемые курсы:

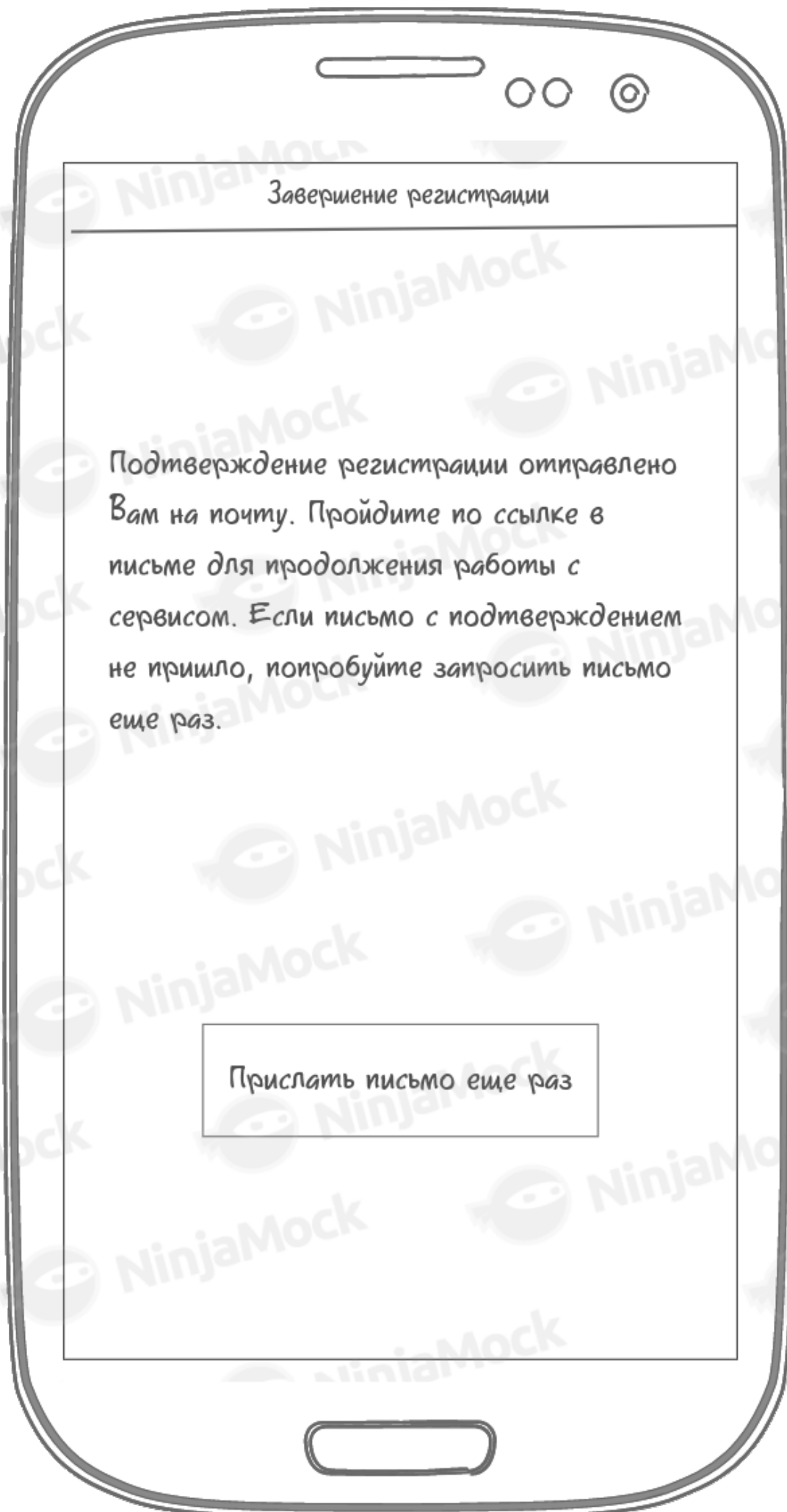
Дальше

Информация о студенте

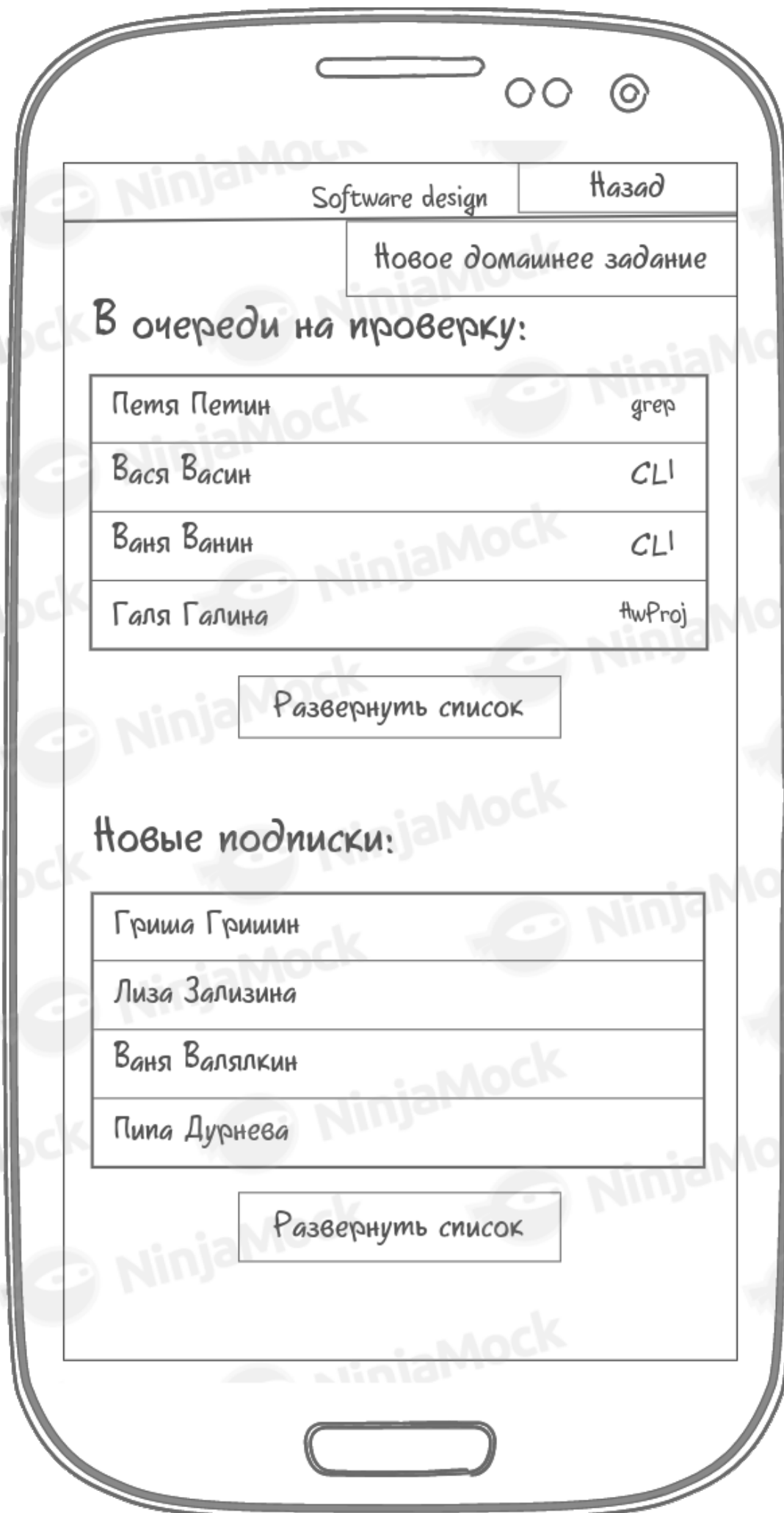
Место обучения:

Учебная группа:

Дальше







Петя Петин : gper

Назад

Задание:

На базе своей реализации CLI реализовать команду gper, поддерживающую ключи -i (нечувствительность к регистру), -w (поиск только слов целиком), -A и (распечатать n строк после строки с совпадением);

поддерживающую регулярные выражения в строке поиска; использующую одну из библиотек для разбора аргументов командной строки.

Ссылка на решение:

<https://github.com/...>

Комментарии студента:

Ничего не работает.

Замечания к решению

Отправить

Засчитать задание

Ваня Валялкин

Назад

Место обучения:

СПбГУ, физический факультет

Учебная группа:

407

INFO:

Ноль

Подтвердить подписку

Отменить подписку

New course

Назад

Название: _____

Длительность: _____ недель

Описание курса:

Место обучения:

Учебные группы:

Создать

New task

Назад

Название:

Условие:

Дедлайн:

Set date

▲

SEP

▼

▲

06

▼

▲

2011

▼

ОCT

:

07

NOV

:

08

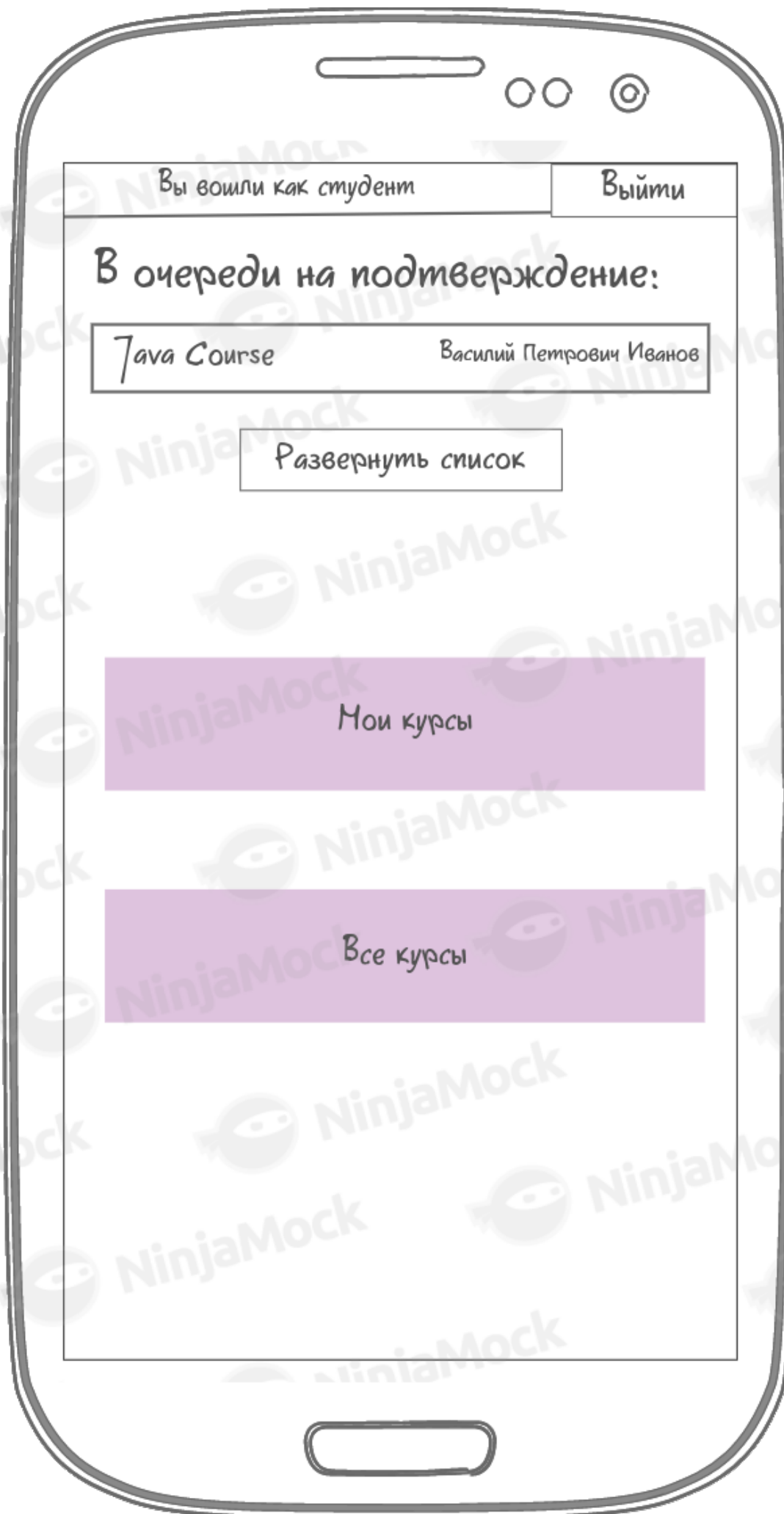
2012

2013

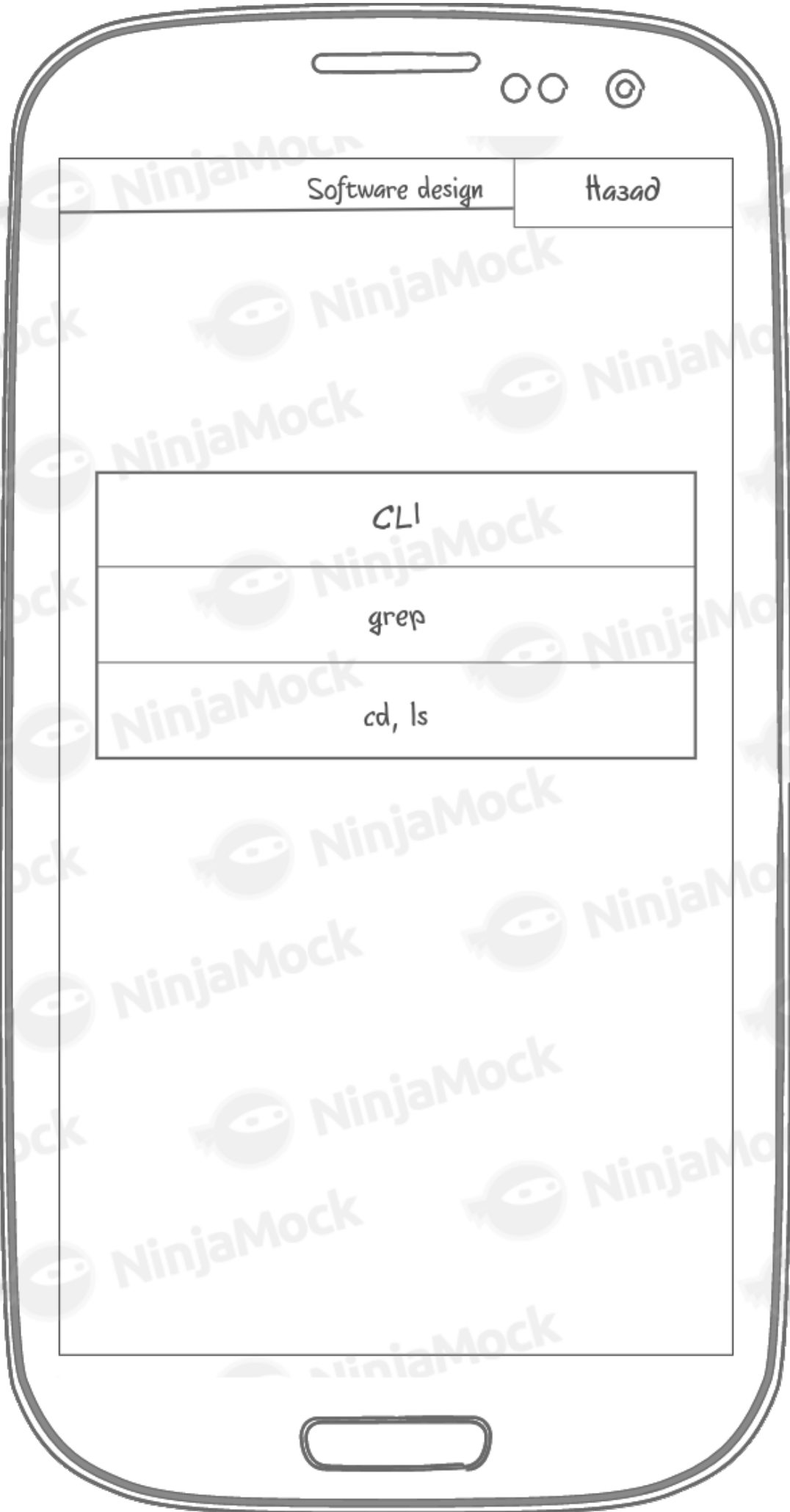
Cancel

OK

Создать









The image shows a mobile application interface for submitting a task. At the top, there is a header bar with two buttons: "гугл" (Google) and "Назад" (Back). The main content area is titled "Не зачтена" (Not credited). Below the title, there are three sections: "Комментарии преподавателя:" (Teacher's comments:), "Нужно исправлять." (Needs correction.), and "Прикрепить решение:" (Attach solution:). The "Ссылка на решение:" (Link to solution:) section has a text input field. The "Комментарии:" (Comments:) section has a larger text area. At the bottom, there is a button labeled "Отправить" (Send).

гугл

Назад

Не зачтена

Комментарии преподавателя:

Нужно исправлять.

Прикрепить решение:

Ссылка на решение:

Комментарии:

Отправить

