

**SISTEM APLIKASI KASIR TOKO SEPATU
PROJEK WEB**



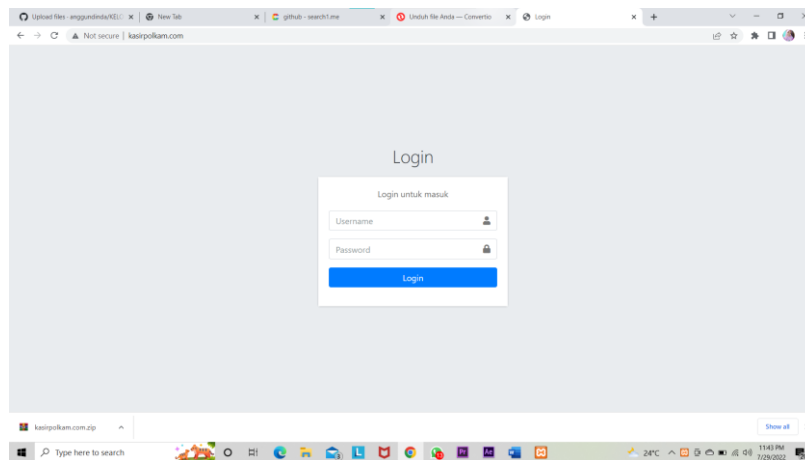
Disusun Oleh

**Alwi Nopriansa
Anggun Dinda Putri Milenia
Arfan PSP
Diah Ayu Damayanti
Isnaini Fitriati**

**PROGRAM STUDI TEKNIK INFORMATIKA
POLITEKNIK KAMPAR**

2022

A. Login

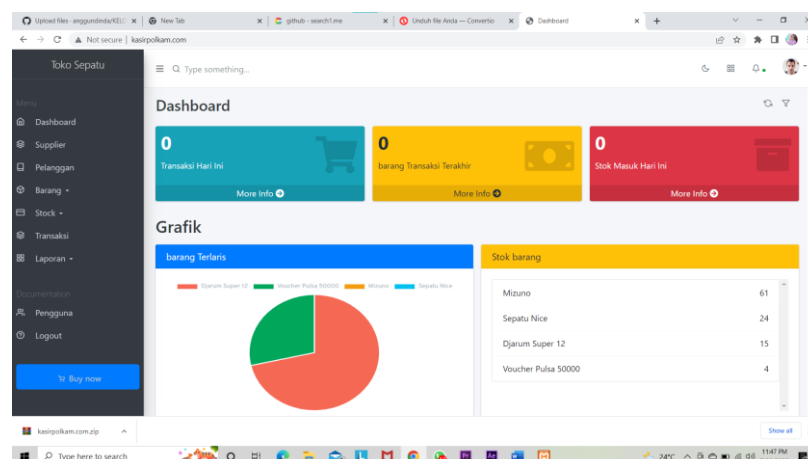


Berikut merupakan tampilan login dan source code login dari aplikasi took sepatu. Pada aplikasi ini untuk masuk pada bagian dashboard melalui login dengan cara mengisi username dan password. Username dan password menggunakan “admin”

B. Admin

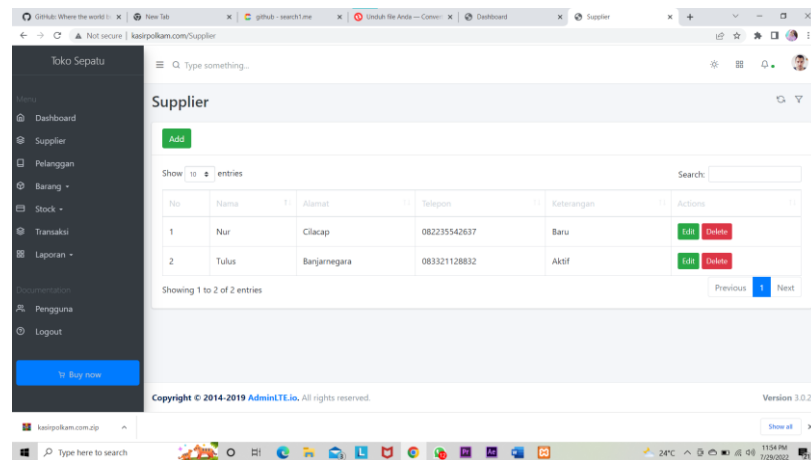
Pengguna admin telah dapat melakukan login dengan memasukkan username dan password. Tampilan menu nya sebagai berikut :

1. Dashboard



Gambar diatas merupakan tampilan dashboard yang berisikan Transaksi hari ini, Barang Transaksi Terakhir, Stok Masuk Hari Ini, Stok barang, dan grafik barang terlaris

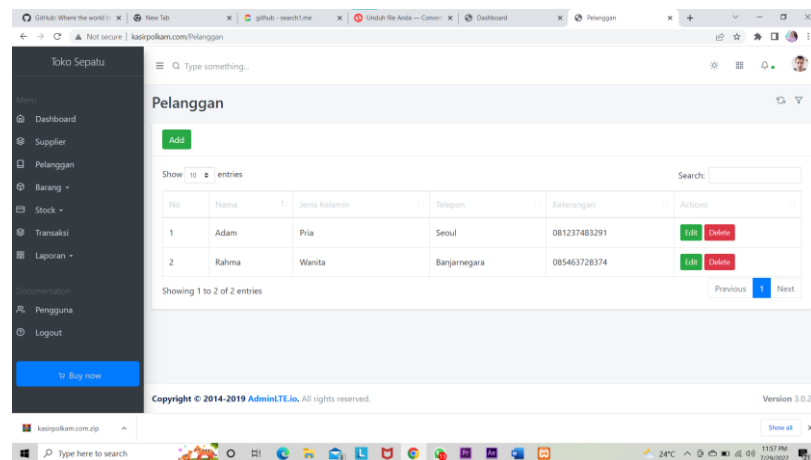
2. Suplier



No	Nama	Alamat	Telepon	Keterangan	Actions
1	Nur	Cilacap	08223542637	Baru	Edit Delete
2	Tulus	Bandarjaya	083321128832	Aktif	Edit Delete

Gambar diatas merupakan tampilan data supplier. Menu ini terdapat no, nama, alamat, telepon, keterangan, dan actions. Pada menu ini pengguna dapat melakukan edit dan delete.

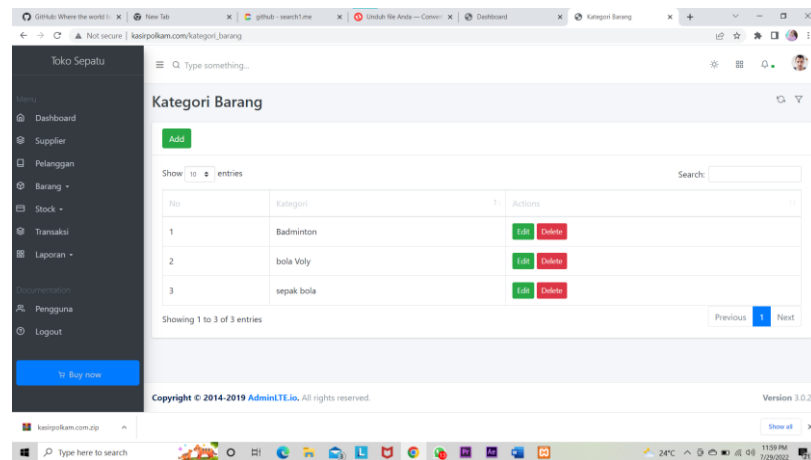
3. Pelanggan



No	Nama	Jenis Kelamin	Telepon	Keterangan	Actions
1	Adam	Pria	Seoul	081237483291	Edit Delete
2	Rahma	Wanita	Bandarjaya	085463728374	Edit Delete

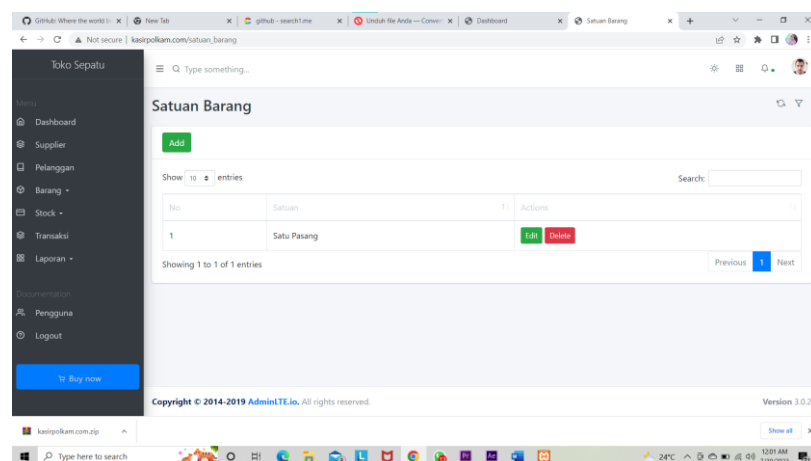
Gambar diatas merupakan tampilan data pelanggan. Menu ini terdapat no, nama, jenis kelamin, telepon, keterangan, actions.

4. Barang (kategori barang)



Gambar diatas merupakan tampilan dari kategori barang. Terdapat data no, kategori, actions. Pengguna dapat melakukan edit dan delete

5. Barang (satuan barang)



Gambar diatas merupakan tampilan dari satuan barang. Terdapat data no, satuan, dan action. Pengguna dapat melakukan edit dan delete

6. Barang (barang)

No	Barcode	Nama	Satuan	Kategori	Harga	Stok	Actions
1	S Mizuno	Mizuno	Satu Pasang	bola Voly	100000	61	Edit Delete
2	S Nice	Sepatu Nice	Satu Pasang	sepak bola	100000	24	Edit Delete

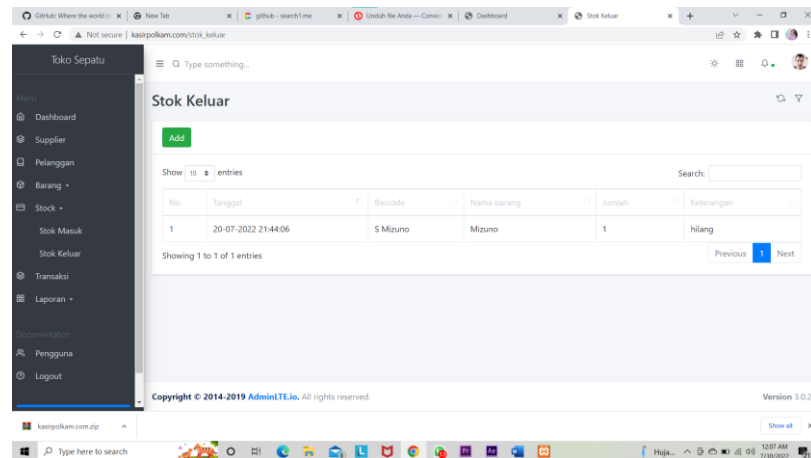
Gambar diatas merupakan tampilan dari barang yang berisi nomor, barcode, nama, satuan, kategori, harga, stok, actions. Pengguna dapat melakukan edit dan delete

7. Stok (stok masuk)

No	Tanggal	Barcode	Nama barang	Jumlah	Keterangan
1	20-07-2022 21:43:01	S Mizuno	Mizuno	12	penambahan
2	20-07-2022 22:08:43	S Mizuno	Mizuno	50	penambahan
3	20-07-2022 22:10:23	S Nice	Sepatu Nice	24	penambahan

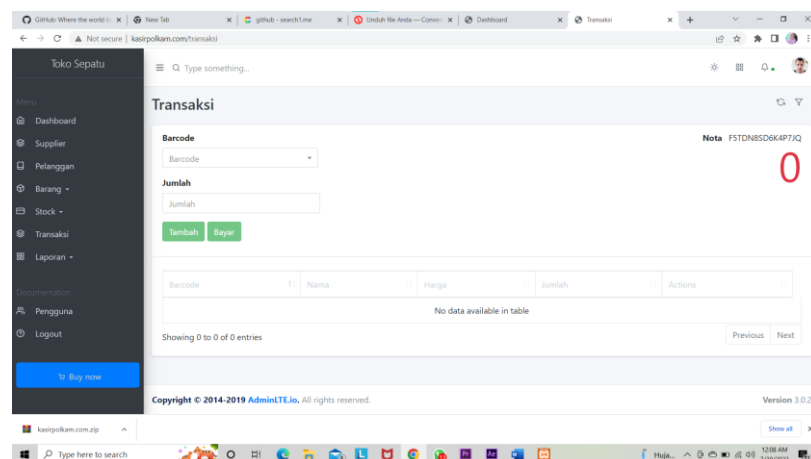
Gambar diatas merupakan tampilan dari stok masuk yang berisikan no, tanggal, barcode, nama barang, jumlah, keterangan

8. Stok (stok keluar)



Gambar diatas merupakan tampilan dari stok keluar yang berisikan no, tanggal, barcode, nama barang, jumlah, keterangan

9. Transaksi



Gambar diatas merupakan tampilan dari transaksi. Dengan cara memasukkan barcode barang, dan jumlah kemudian bayar atau tambah.

10. Laporan (stok masuk)

Laporan Stok Masuk

Show 10 entries

No	Tanggal	Barcode	Nama Produk	Jumlah	Keterangan	Supplier
1	20-07-2022 21:43:01	S Mizuno	Mizuno	12	penambahan	Nur
2	20-07-2022 22:08:43	S Mizuno	Mizuno	50	penambahan	Nur
3	20-07-2022 22:10:23	S Nice	Sepatu Nice	24	penambahan	Nur

Showing 1 to 3 of 3 entries

Previous 1 Next

Copyright © 2014-2019 AdminLTE.io. All rights reserved. Version 3.0.2

Gambar diatas merupakan laporan stok masuk yang berisikan no, tanggal, barcode, nama produk, jumlah, kategori, supplier.

11. Laporan (stok keluar)

Laporan Stok Keluar

Show 10 entries

No	Tanggal	Barcode	Nama Produk	Jumlah	Keterangan
1	20-07-2022 21:44:06	S Mizuno	Mizuno	1	hilang

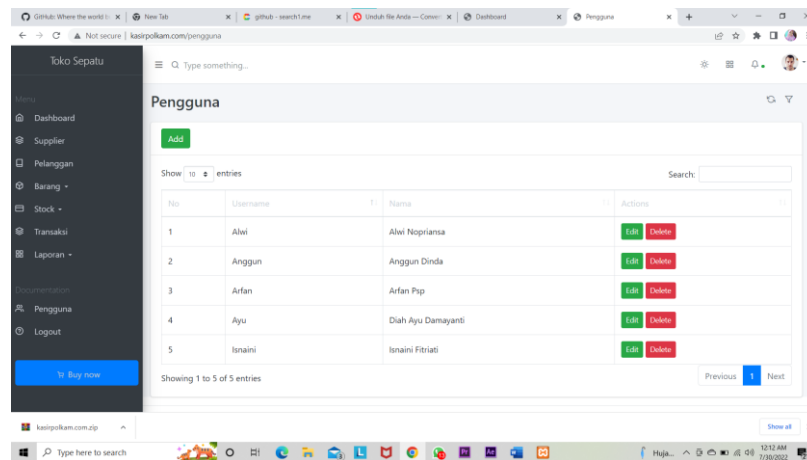
Showing 1 to 1 of 1 entries

Previous 1 Next

Copyright © 2014-2019 AdminLTE.io. All rights reserved. Version 3.0.2

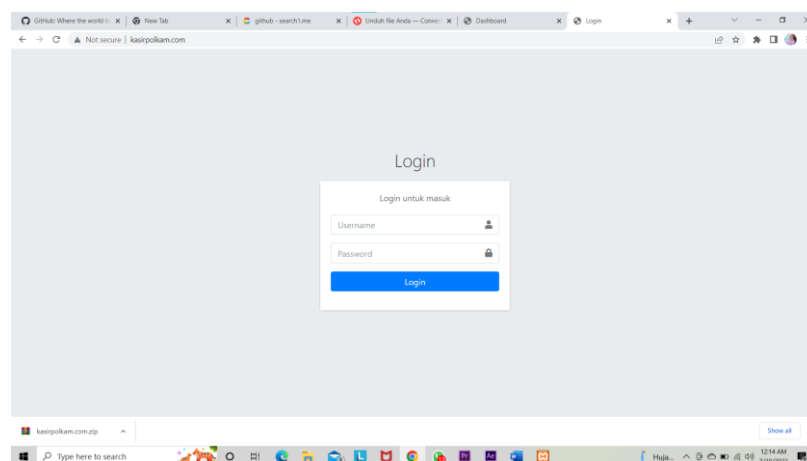
Gambar diatas merupakan laporan stok keluar yang berisikan no, tanggal, barcode, nama produk, jumlah, kategori, supplier.

C. Pengguna



Gambar diatas merupakan tampilan pengguna, dimana yang bisa menggunakan kasir hanya yang sudah terdata di pengguna.

D. Logout



Untuk tampilan logout seperti gambar di atas,