

# **PEMOGRAMAN MOBILE 2**

**UTS**



**Disusun oleh:**

<b>Nama</b>	<b>: Anhar Hadhitya</b>
<b>NPM</b>	<b>: 18111184</b>
<b>Program Studi</b>	<b>: Teknik Informatika</b>
<b>Kelas</b>	<b>: TIF RM 18 CID A</b>
<b>Mat.Kul</b>	<b>: Pemograman Mobile 2</b>

**SEKOLAH TINGGI TEKNOLOGI BANDUNG**

**2020**

## Deskripsi

Disini saya membuat sebuah aplikasi tentang penjualan produk furniture. Dalam aplikasi ini kita dapat melihat informasi berbagai macam kategori produk.

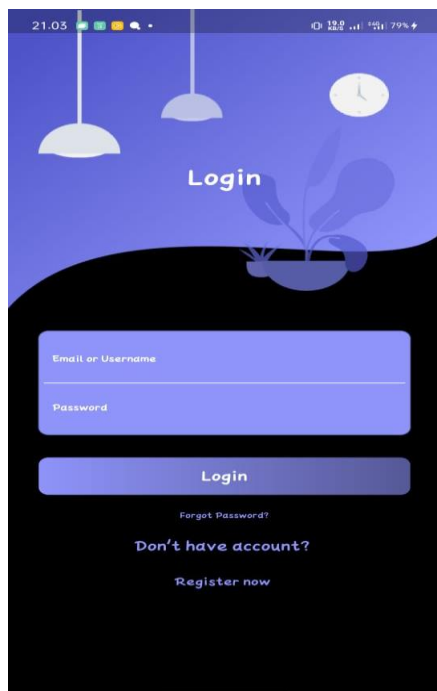
## Fitur Aplikasi

Fitur aplikasi ini untuk memudahkan user untuk melihat berbagai macam produk berdasarkan kategori setelah itu user dapat membeli produk secara langsung melalui aplikasi ini.

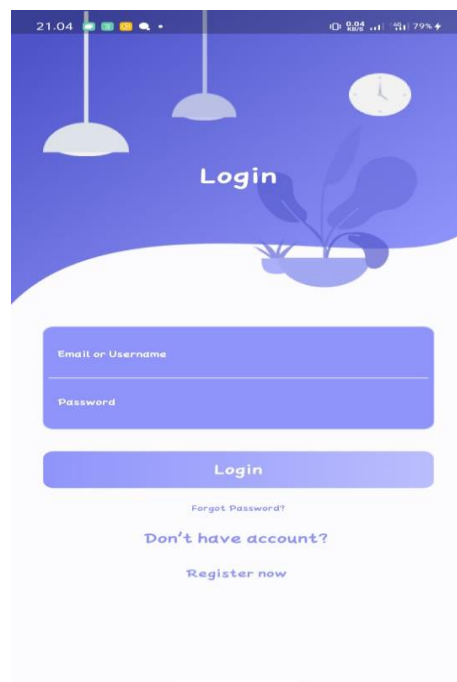
Untuk tampilannya sendiri terdapat dua mode yaitu ketika menggunakan mode gelap dan mode terang.

## Alur Kerja Aplikasi

### Halaman Login



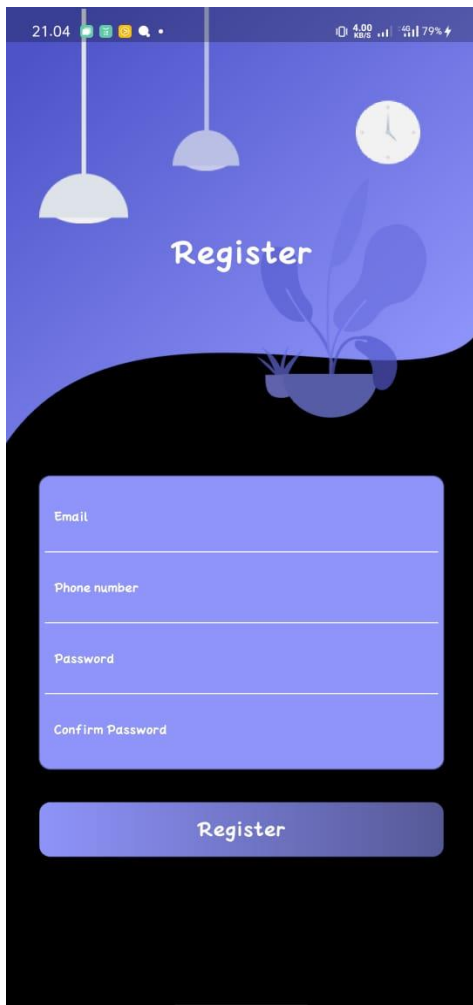
Mode gelap



Mode terang

Sebelum menggunakan aplikasi user di haruskan login terlebih dahulu, dan jika user tidak mempunyai akun di haruskan registrasi terlebih dahulu untuk membuat akun yang akan di gunakan untuk login.

## Halaman Register



21.04 4.00 KB/s 79%

Register

Email

Phone number

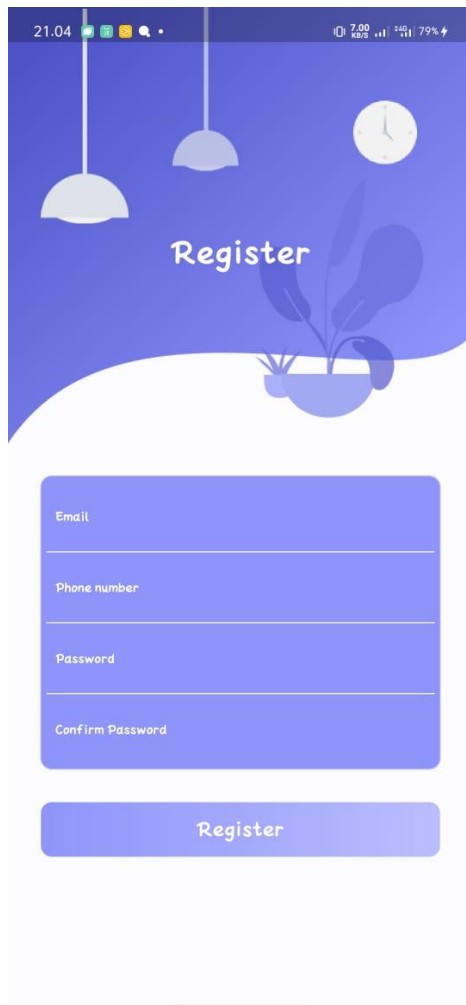
Password

Confirm Password

Register

The image shows a mobile app interface for a registration page in dark mode. The background is black. At the top, there is a status bar with the time 21.04, signal strength, and battery level at 79%. Below the status bar, there are three decorative elements: two white pendant lights and a white clock. The word 'Register' is written in white. Below this, there is a white rounded rectangle containing four input fields labeled 'Email', 'Phone number', 'Password', and 'Confirm Password'. At the bottom of this rectangle is a white button labeled 'Register'.

Mode Gelap



21.04 7.00 KB/s 79%

Register

Email

Phone number

Password

Confirm Password

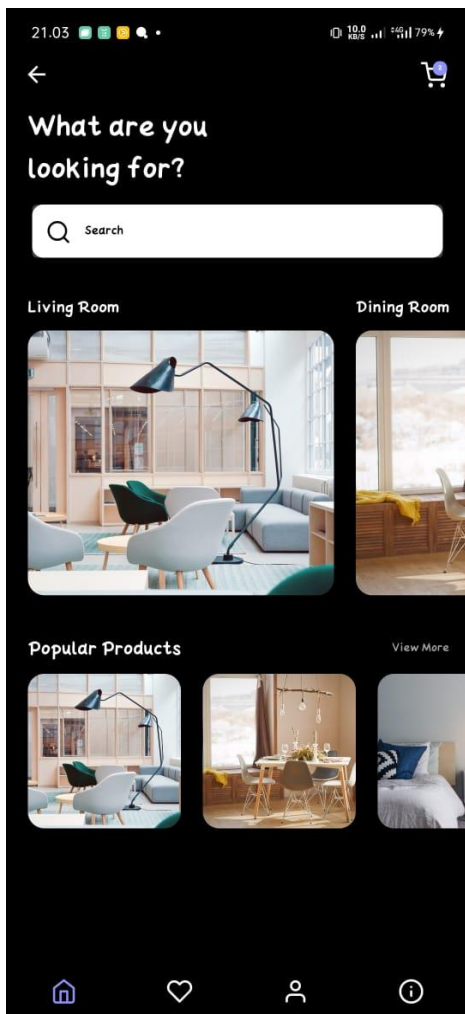
Register

The image shows a mobile app interface for a registration page in light mode. The background is white. At the top, there is a status bar with the time 21.04, signal strength, and battery level at 79%. Below the status bar, there are three decorative elements: two white pendant lights and a white clock. The word 'Register' is written in black. Below this, there is a black rounded rectangle containing four input fields labeled 'Email', 'Phone number', 'Password', and 'Confirm Password'. At the bottom of this rectangle is a black button labeled 'Register'.

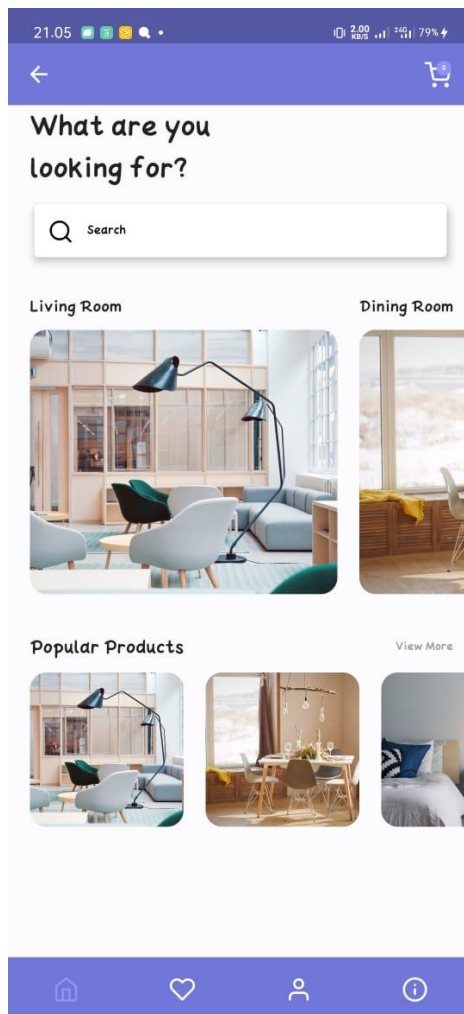
Mode Terang

Pada halaman ini user membuat sebuah akun yang di haruskan untuk mengisi form setelah berhasil akun masuk ke halaman login dan lakukan login dengan akun yang sudah di buat tadi.

## Halaman Menu Utama



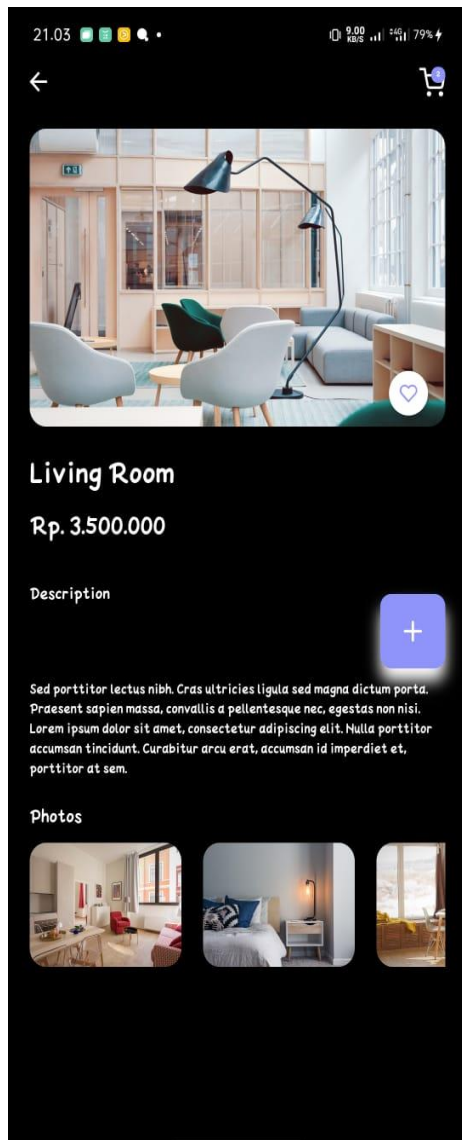
Mode Gelap



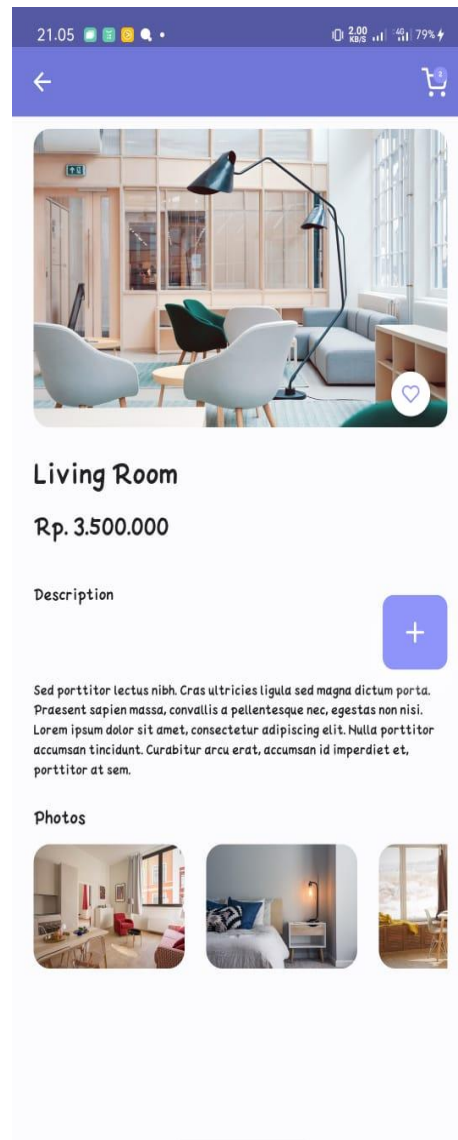
Mode Terang

Pada halaman ini user bisa melihat berbagai macam produk yang tersedia dan dapat memilih berdasarkan kategori dengan cara scroll ke samping

## Detail Product



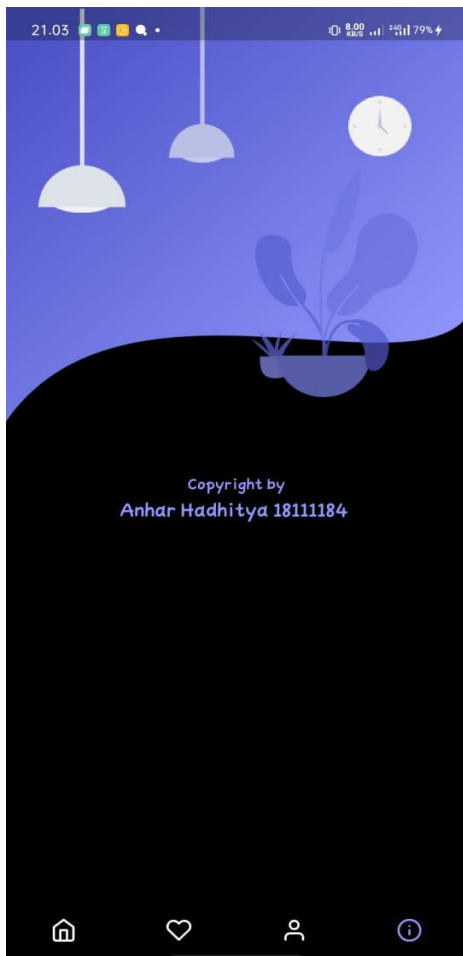
Mode Gelap



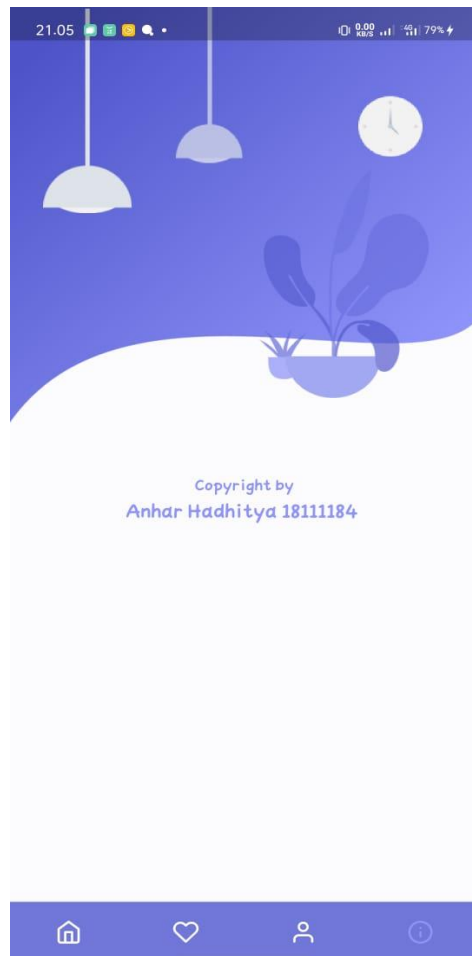
Mode Terang

Halaman ini berisi tentang deskripsi produk. Halaman ini akan muncul dengan cara menyentuh gambar produk

## Halaman About



Mode Gelap



Mode Terang

## Link Github

<https://github.com/anhar3004/ecommerce.git>