



TRÌNH BÀY TRANG BÌA

DATN KỲ FALL 2023



Lưu ý




Phòng Khảo thí gửi tới các bạn một số yêu cầu về việc trình bày Trang Bìa Dự án Tốt nghiệp. Các bạn lưu ý xem kỹ từng slide và làm theo để tránh việc phải sửa lại nhiều lần.

Tất cả các chuyên ngành đều phải có trang bìa đúng theo mẫu yêu cầu.

Bản cứng bao gồm: 1 BẢN ĐÓNG QUYỂN + 1 ĐĨA CD (lưu trữ file mềm)



Đây là mẫu Trang
bìa DATN chuẩn của
1 nhóm ở kỳ trước:

TRƯỜNG CAO ĐẲNG FPT POLYTECHNIC		
		
FPT POLYTECHNIC		
BÁO CÁO DỰ ÁN TỐT NGHIỆP		
Website đặt lịch khách sạn Nine Hotel		
Giảng viên hướng dẫn :	Chu Văn Hưng	
Chuyên ngành :	Thiết kế trang web	
Nhóm thực hiện:	WE-05	
Thành viên :	Văn Công Quảng	PH18970
	Nguyễn Thế Huy	PH17305
	Nguyễn Vinh Quang	PH19368
	Lê Đại Dương	PH15278
	Nguyễn Văn Quyết	PH19312
	Đỗ Tùng Dương	PH13852
	Hoàng Mạnh Hùng	PH16228
Hà Nội - 2023		



Như các bạn đã thấy, 1 trang bìa hoàn chỉnh bao gồm 9 dòng theo đúng thứ tự sau:

Dòng 1: Tên Trường

Dòng 2: Logo Trường

Dòng 3: BÁO CÁO DỰ ÁN TỐT NGHIỆP

Dòng 4: Tên Đề tài

Dòng 5: Tên Giảng viên hướng dẫn

Dòng 6: Tên Chuyên ngành

Dòng 7: Tên Nhóm

Dòng 8: Tên Thành viên nhóm + Mã sinh viên

Dòng 9: Hà Nội, *thời gian làm dự án*





Dòng 1: Tên Trường

Tên trường đầy đủ là: TRƯỜNG CAO ĐẲNG FPT POLYTECHNIC

Một số lỗi SAI:

- ~~Trường Cao đẳng Thực hành FPT~~
- ~~Cao đẳng FPT~~
- ~~Cao đẳng FPT Polytechnic~~
- ~~Trường Cao đẳng FPT~~
- Một số nhóm ghi thêm Bộ Lao động Thương binh & Xã hội, tuy nhiên mục này không cần thiết

Dòng 2: Logo trường

Logo chuẩn:



FPT POLYTECHNIC

Ở các kỳ trước, có nhiều nhóm để nhầm sang logo của FPT University hoặc FPT Education bên dưới là Phổ thông Cao đẳng. Các bạn đặc biệt lưu ý vấn đề này.



Dòng 3

BÁO CÁO DỰ ÁN TỐT NGHIỆP

Một số lỗi SAI:

- Không có chữ “Báo cáo”
- ~~“Dự án” tốt nghiệp~~



Dòng 4: Tên đề tài

Yêu cầu tên đề tài phải đúng 100% so với tên các bạn đăng ký, được ghi đầy đủ trên file DS Bảo vệ DATN Kỳ Fall 2023 FPLHN, phòng Khảo thí KHÔNG chấp nhận trường hợp thừa chữ, thiếu chữ, sai hoàn toàn tên đề tài.



Dòng 5 + 6 + 7 + 8

Dòng 5: Ghi đầy đủ họ tên Giảng viên hướng dẫn của nhóm

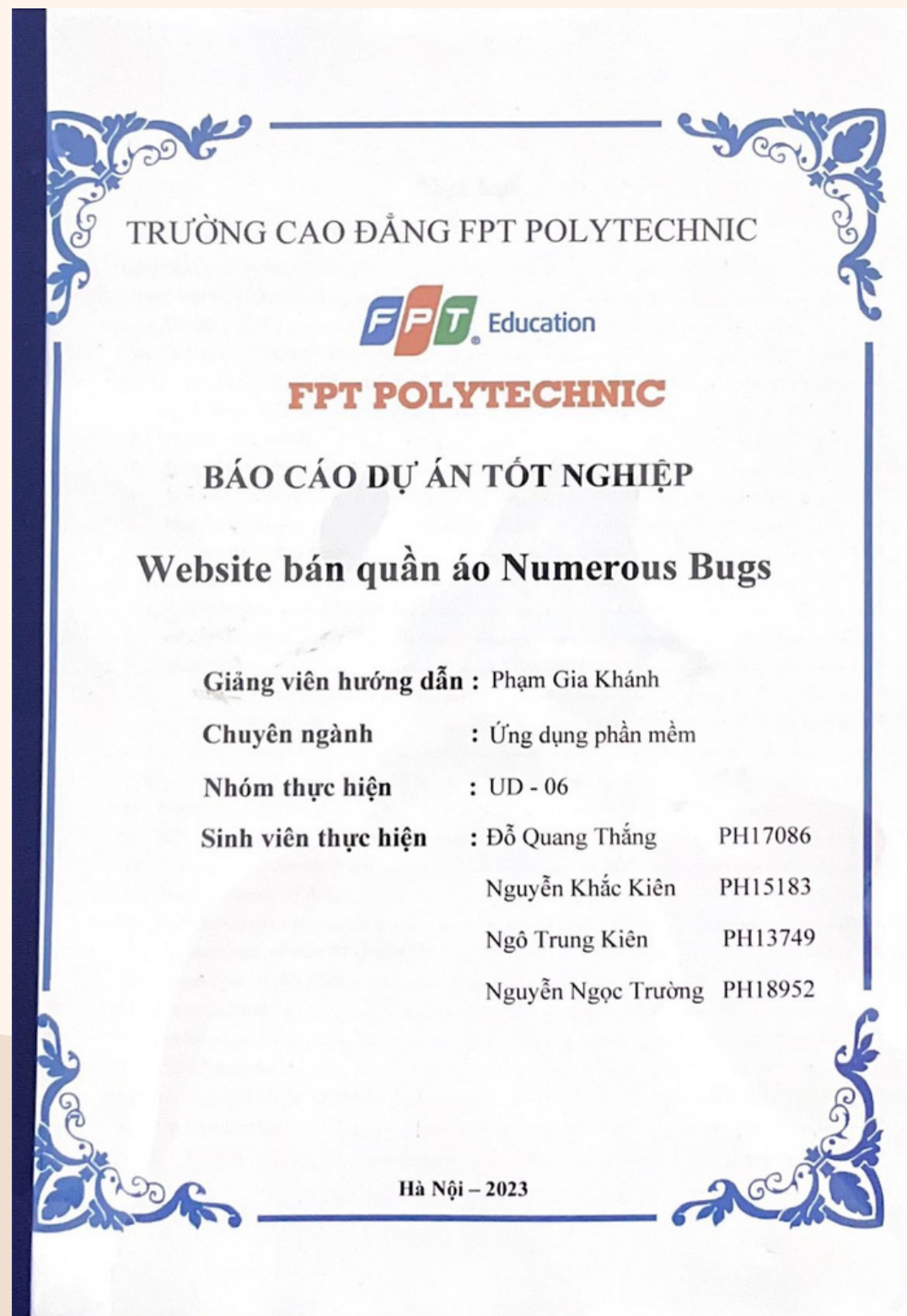
Dòng 6: Ghi rõ ràng tên chuyên ngành của nhóm, không được viết tắt

Dòng 7: Ghi đúng và đầy đủ tên nhóm được phân công trên file DS Bảo vệ DATN Kỳ Fall 2023 FPLHN, không được chỉ ghi số (VD: MD-01)

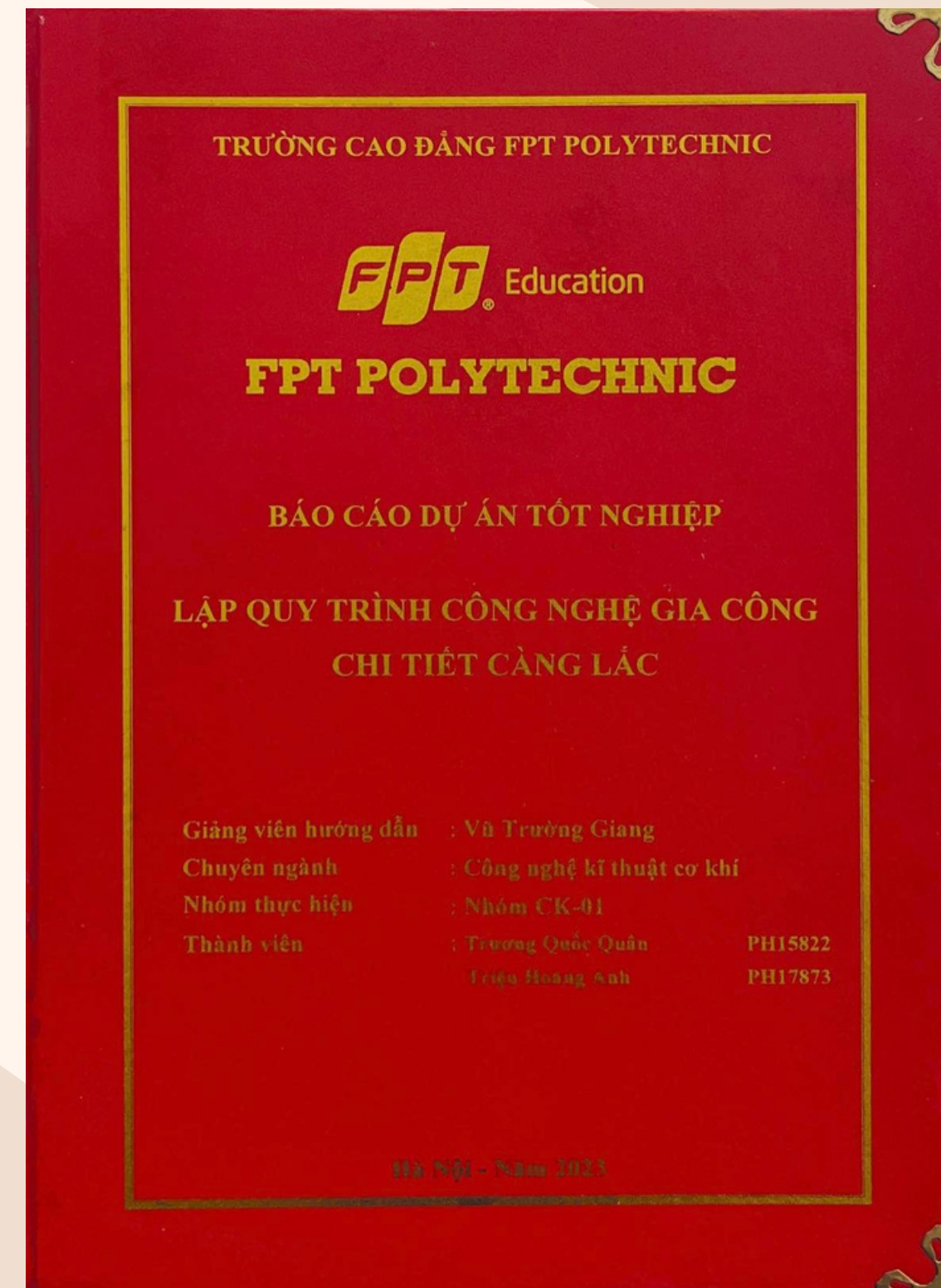
Dòng 8: Ghi đầy đủ họ tên và mã sinh viên của các thành viên tham gia vào Dự án

Trang bìa bản cứng (chọn 1 trong 2 mẫu)

Mẫu bìa thường
(Có giấy mica)



Mẫu bìa cứng



Đĩa CD cứng

Mẫu đĩa CD



CD phải in đầy đủ thông tin giống mẫu, chứa tất cả file mềm các bạn dùng khi bảo vệ

Địa chỉ in bản cứng (tham khảo)


PHOTO POLY

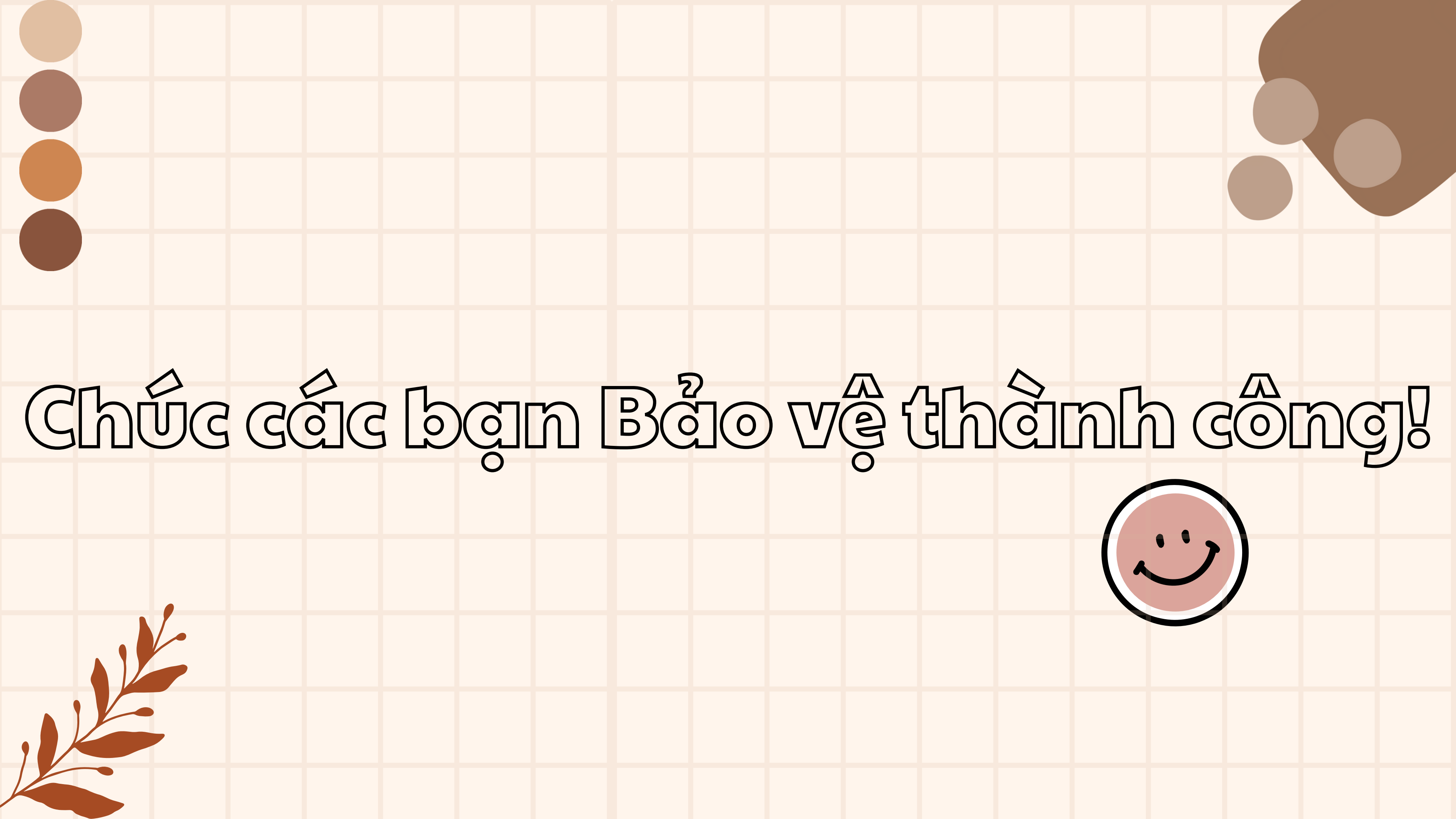
Địa chỉ: Tòa F đối diện căng tin - FPT Polytechnic

Hotline: 0565262558 hoặc 0966503243

Zalo : 0565262558

Email: photopoly.vpp@gmail.com





Chúc các bạn Bảo vệ thành công!