

## mas menos 2

Valuador	IndiceReproducibilidad
V01	0.35
V02	0.27
V03	0.42
V04	0.57
V05	0.40
V06	0.28
V07	0.32
V08	0.22
V09	0.41
V10	0.41
V11	0.28
V12	0.23
V13	0.47
V14	0.44
V15	0.64
V16	0.52
V17	0.25
V18	0.25
V19	0.37
V20	0.61

## mas menos 1

Variable	Estabilidad
Intensidad de color	55.00
Matiz violeta	39.17
Matiz rojo	52.50
Matiz oxidado	45.83
Intensidad aromatica	32.50
Chocolate	55.00
Cafe	60.00
Tierra	60.83
Tabaco	50.00
Mermelada	55.83
eucalyptus	64.17
Herbáceo	51.67
Aceituna	74.17
Vainilla	66.67
Acético	68.33
Miel	71.67
Brocoli	74.17
Compota	65.83
Humo	65.83
Oxidado	70.00
Alcohol	64.17
Trapo Mojado	73.33
Acidez	40.83
Amargo	40.83
Dulce	54.17
Astringencia	42.50
Volumen en boca	45.83

Poder de discriminación (Valores menores a 0.05 indican buen poder de discriminación)

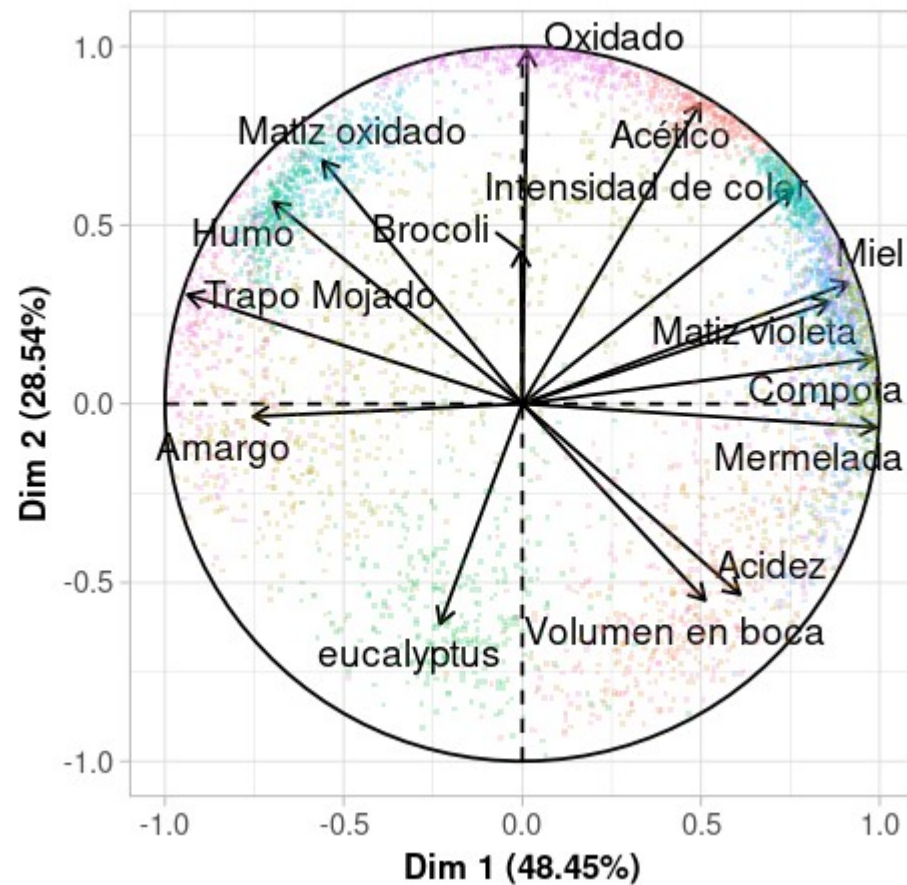
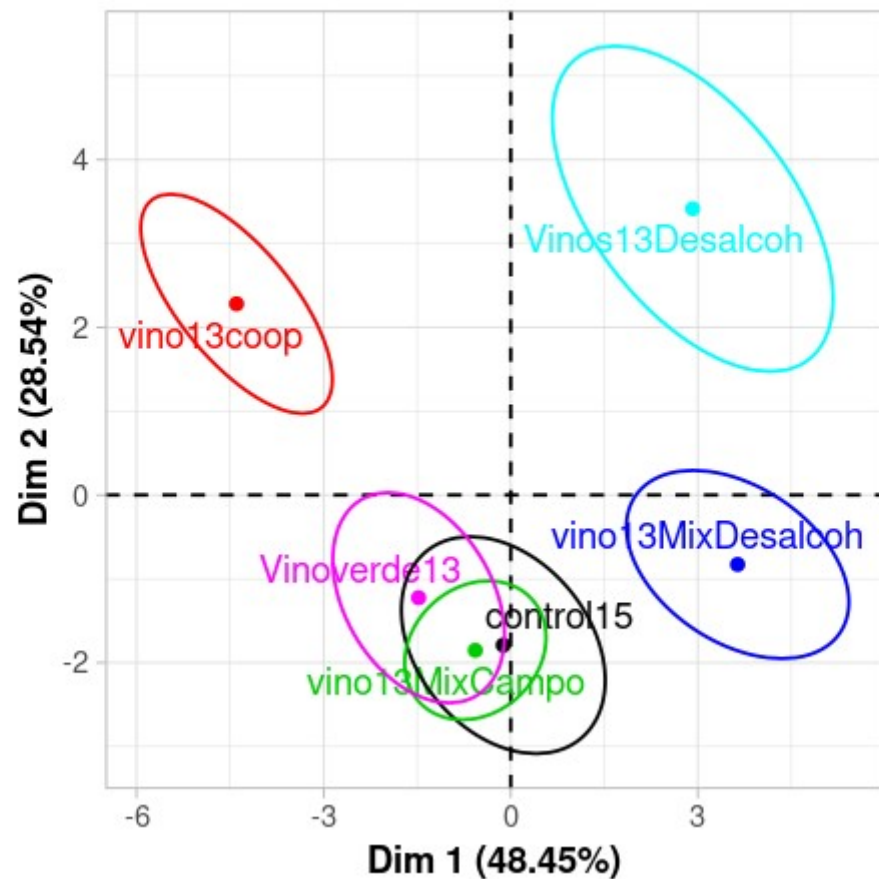
	Miel	Humo	eucalyptus	Dulce	Vainilla	Compota	Mermelada	Tierra	Trapo Mojado	Acidez	Herbáceo	median
V17	0.6	0	0	0	0.32	0.01	0.47	0.55	0.16	0.68	0.73	0.08
V9	0.01	0	0.63	0.06	0.1	0.23	0.08	0.35	0	0.16	0.15	0.1
V21	0.06	NaN	0.41	0.68	0.15	0.04	0	0.08	0.62	0	0.75	0.14
V12	0.25	0.47	0.2	0.53	0.1	0.39	0.18	0.59	0	0.57	0.02	0.2
V10	0.22	0.14	0.64	0.15	0.63	0.23	0.14	0.53	0.43	0.3	0.06	0.22
V8	0.59	0.86	0.28	0.03	0.92	0	0.01	0.18	0.08	0	0.28	0.22
V13	0.45	0.45	0.09	0.58	0.65	0.53	0.31	0.15	0.58	0.84	0.22	0.23
V14	0.1	0.45	0.03	0.01	0.58	0	0.14	0.65	0.54	0.31	0.51	0.25
V28	0.75	0.03	0.06	0	0.66	0.71	0.66	NaN	0.5	0.84	0.14	0.27
V2	0.48	0.2	0.45	0	0.42	0.11	0.08	0.39	0	0.67	0.14	0.28
V18	0.58	0.55	0.62	0.17	0.47	0.33	0.08	0.39	0.55	0.55	0.13	0.33
V19	0.03	0	0.5	0.93	0.58	0.13	0.28	0.35	0.13	0.87	0.54	0.37
V11	0.12	0.08	0.1	0.42	0.37	0.53	0.33	0.68	0.45	0.58	0.34	0.37
V1	NaN	0.88	0.28	0.27	0.22	0.27	0.48	0.56	0.59	0.51	0.57	0.39
V6	0.13	0	0.58	0.4	0.61	0.47	0.66	0.49	0.7	0.05	0.78	0.4
V7	0.73	0.2	0.6	0.03	NaN	0.26	0.56	0.31	0.75	0.22	0.72	0.44
V3	NaN	0.45	0.22	0.58	0.45	0.64	0.69	0.15	0.45	0.51	0.71	0.45
V15	0.45	0.05	0	0.58	0.45	0.71	0.65	0.38	NaN	0.55	0.84	0.45
V26	0.5	0.94	0.5	0.5	0.67	NaN	0.5	0.68	0.01	0.02	0.39	0.5
V25	NaN	0.7	0.53	0.48	0.15	0.5	0.5	0.5	0.63	0.61	0.77	0.5
V4	0.65	NaN	0.5	0.27	0.09	NaN	0.66	0	0.5	0.79	0.71	0.5
V16	0.01	0.66	0.5	0.64	0.21	0.5	0.54	0.5	0.5	0.56	0.5	0.5
V5	0.75	NaN	0.5	0.5	0.5	0.5	1	NaN	NaN	0.28	0.1	0.5
V22	NaN	NaN	NaN	0.59	NaN	0.5	0.22	0.5	0.65	0.06	NaN	0.5
V23	NaN	NaN	NaN	0.75	0.72	0.5	0.71	NaN	0.72	0.01	NaN	0.5
V27	NaN	0.5	0.25	0.73	0.5	0.5	0.5	NaN	0.61	0.02	0.82	0.5
V20	0.49	0.58	0.51	NaN	0.48	0.48	0.59	0.56	0.48	0.09	0.64	0.5
median	0.45	0.45	0.45	0.45	0.47	0.47	0.48	0.49	0.5	0.51	0.51	0.39

## Acuerdo entre panelistas (correlaciones con la media del panel)

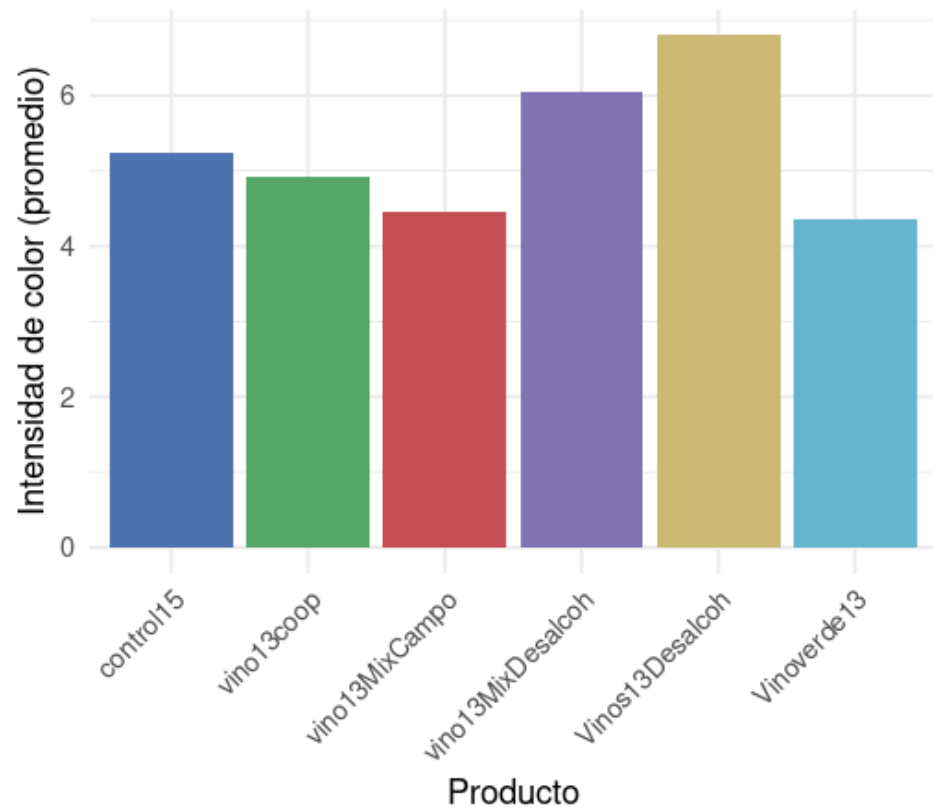
	Volumen en boca	eucalyptus	Mermelada	Oxidado	Compota	Matiz oxidado	Miel	Matiz violeta	Acético	Humo	Intensidad de color	median
V5	0.05	-0.61	-0.14	0.09	-0.73	-0.17	0.77	-0.23	0.73		0.78	-0.02
V22	0.38		0.51		-0.26	-0.68		0.63	0.26		0.99	0.01
V18	-0.01	-0.02	-0.1	-0.62	0.59	0.79	-0.16	0.76	-0.03	-0.56	0.94	0.15
V27	0.1	-0.05	0.41	-0.15	0.58	0.64		-0.39	0.96	0.99	0.91	0.21
V11	0.04	0.35	0.19	0.85	-0.2	0.51	0.79	-0.05	-0.43	0.91	-0.82	0.24
V7	0.53	0.28	0.4	0.22	0.19	0.68	0.66	0.01	-0.17	-0.02	0.88	0.24
V16	0.36	-0.01	-0.02	0.81	0.55	0.87	-0.45	0.63	-0.3	0.67	0.71	0.25
V26	-0.36	-0.11	0.41	-0.27		0.65	0.67	0.84	0.78	0.34	0.97	0.31
V2	0.09	0.83	0.82	-0.45	0.82	0.8	0.79	0.75	0.33	0.27	0.92	0.33
V3	-0.2	-0.57	0.36	-0.37	0.64	0.45		0.58	0.15	-0.1	0.75	0.34
V1	0.09	0.87	0.35	-0.37	-0.65	0.29		0.92	-0.37	0.81	0.62	0.35
V12	0.2	-0.19	0.12	0.9	0.51	0.78	0.53	0.37	0.05	0.11	0.52	0.35
V10	0.48	0.67	0.6	0.78	0.71	0.15	0.9	-0.38	0.93	0.95	0.76	0.36
V6	0.36	-0.17	0.12	0.32	0.68	0.42	0.77	0.95	0.93	0.92	0.73	0.36
V21	0.56	0.92	0.01	0.54	0.14	0.75	0.58	0.69	0.74		0.89	0.36
V15	0.45	0.89	0.37	0.81	-0.15	0.66	0.67	0.8		-0.11	0.99	0.37
V13	0.14	0.02	-0.36	0.74	0.89	0.53	0.52	0.88	0.82	-0.1	0.93	0.39
V28	0.69	0.64	-0.48	0.86	0.27	0.85	0.1	0.68	0.96	0.9	0.48	0.4
V23	0.69		0.83	-0.28	0.55	0		0.87			0.67	0.4
V17	0.85	0.94	0.04	0.96	0.77	0.96	-0.16	0.75	0.89	0.99	0.97	0.42
V25	0.55	-0.44	0.23	-0.42	0.43	0.23		-0.05	0.98	0.93	0.46	0.44
V19	0.2	0.6	0.54	0.35	0.73	0.74	0.95	0.66	-0.23	0.91	0.89	0.49
V14	0.01	0.53	0.49	0.88	0.83	0.89	0.93	0.21	0.96	0.99	0.92	0.49
V4	0.88	0.14	0.55			0.75	0.27	0.9			0.77	0.5
V8	0.34	0.45	0.57	0.58	0.84	0.52	0.85	0.59	0.81	-0.24	0.68	0.52
V9	0.32	0.67	0.39	0.76	0.15	0.9	-0.35	0.8	0.69	1	0.77	0.53
V20	0.54	0.9	0.5	0.37	-0.36	0.67	0.77	0.89	-0.38	0.29	0.84	0.53
median	0.34	0.35	0.37	0.37	0.55	0.66	0.67	0.68	0.71	0.74	0.78	0.36

## Repetibilidad (Valores mayores a 1.96 indican reproducibilidad)

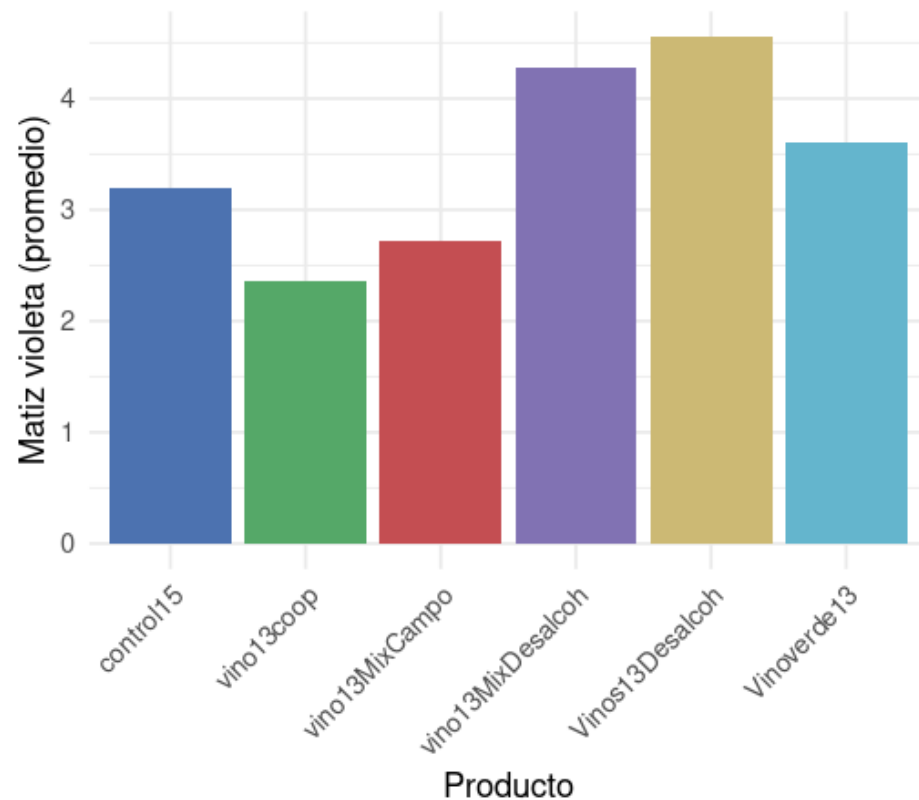
	Volumen en boca	Matiz violeta	Acético	Tabaco	Acidez	Matiz oxidado	Astringencia	Amargo	Mermelada	Intensidad aromática	Herbáceo	median
V21	0.6	0.36	0.46	0.34	0.54	0.47	0.7	0.77	0.47	0.8	0.62	0.6
V22	0.4	0.75	1.51	0.68	0.62	1.83	0.77	0.96	1.4	1.11	0	0.62
V20	0.59	1.59	0.41	2.59	1.21	2.4	0.06	0.85	2.31	3.21	3.17	0.85
V27	1.74	1.57	2.01	0.49	0.93	1.46	0.45	1.92	1.5	1.97	1.55	0.96
V16	1.7	1.27	1	0.63	2.08	1.13	0.86	0.53	1.26	2.34	0.63	1.01
V19	1.15	1.8	0.33	0.89	2.83	3.27	3.87	3.58	1.8	1.61	1.87	1.03
V15	1.32	1.5	0	1.31	1.42	1.26	0	1.64	2.07	1.77	2.07	1.05
V11	1.5	1.26	0.69	0.8	1.37	2.24	1.69	1.05	0.72	1.71	1.92	1.05
V25	0.95	0.55	1.12	1.46	1.3	1.68	1.8	1.02	0.88	1.76	1.23	1.12
V28	0.43	0.78	0.14	1.53	1.44	1.33	1.27	1.35	2.63	0.93	1.35	1.27
V17	1.63	1.32	1.21	2.26	1.56	0.95	1.58	1.04	1.84	1.85	1.12	1.32
V23	2.64	2.45	0	1.71	0.92	1.77	2.94	2.36	4.63	3.5	0	1.34
V13	1.45	1.42	2.4	1.84	1.65	1.28	1.72	1.96	2.45	1.51	2.41	1.42
V1	1.63	1.28	1.94	1.22	2.49	1.63	0.43	0.48	2.86	1.85	2.46	1.43
V9	0.84	2.03	1.21	1.73	1.85	1.29	2.15	1.71	1.63	1.83	1.84	1.46
V14	1.59	2.36	0.48	2.3	1.12	2.65	1.65	1.97	2.66	2.64	1.44	1.48
V3	1.32	1.66	1.51	1.88	1.82	1.65	1.46	1.5	1.11	2.12	2.25	1.51
V12	1.07	1.28	1.7	1.54	2.46	1.47	2.09	2.08	1.51	1.87	2.28	1.51
V26	2.5	0.8	1.53	0.29	0.76	2.53	1.68	0	1.43	3.18	2.12	1.53
V5	1.32	1.93	2.66	1.19	1.29	3.01	1.17	1.66	3.73	1.68	1.54	1.54
V4	1.92	2.51	0	0	1.57	2.04	2.5	3.18	2.96	1.81	2.76	1.57
V8	1.43	1.49	1.73	3.07	0.81	1.39	1.65	1.89	2.07	2.47	2.8	1.81
V10	1.2	2.21	1.81	2.04	2.11	2.66	2.11	1.97	1.79	2.29	1.38	1.81
V6	1.63	1.34	1.62	2.37	2.13	0.74	2.65	2.16	3.08	1.83	2.37	1.83
V18	1.94	2.29	1.83	2.77	2.49	1.56	1.54	1.78	1.78	3.06	2.29	1.83
V7	1.49	1.9	1.81	2.4	2.45	2.28	2.61	1.78	1.27	1.81	2.5	1.93
V2	2.41	2.32	2.06	1.62	2.07	2.33	2.49	3.94	2.46	2.46	2.83	2.32
median	1.45	1.5	1.51	1.54	1.56	1.65	1.65	1.71	1.8	1.85	1.92	1.43



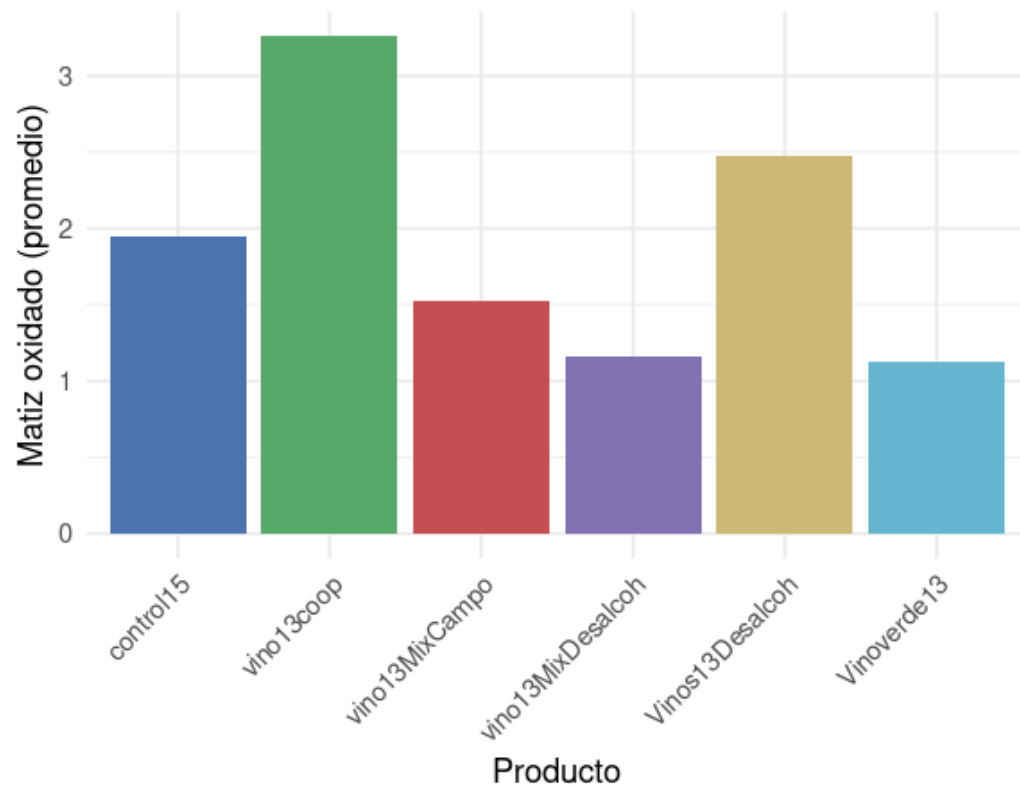
Intensidad de color promedio por producto



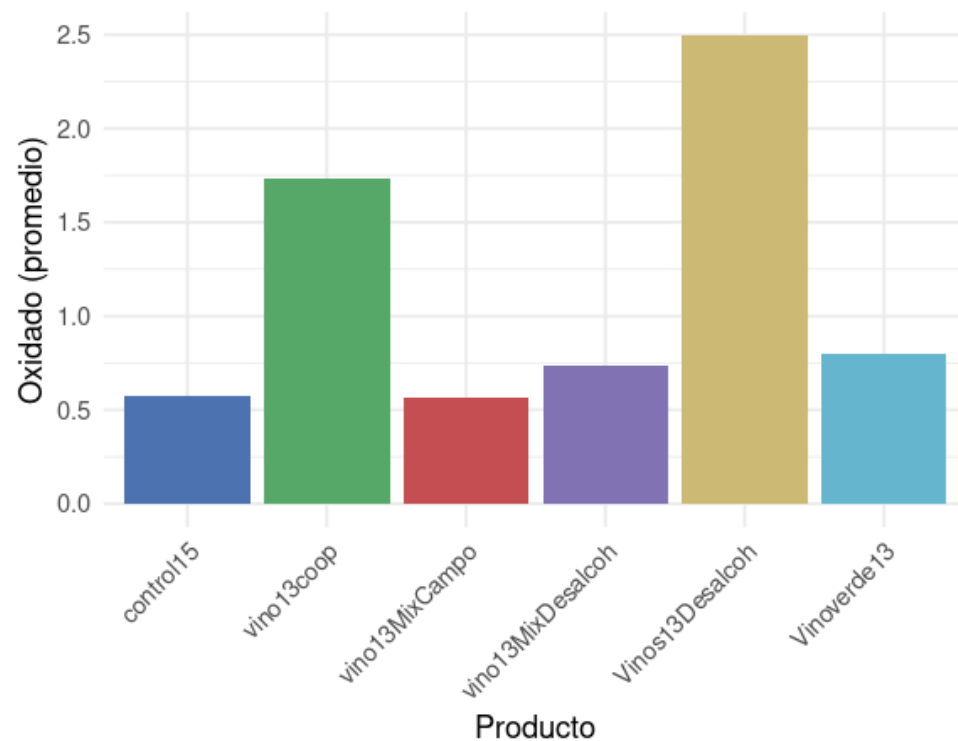
Matiz violeta promedio por producto



Matiz oxidado promedio por producto

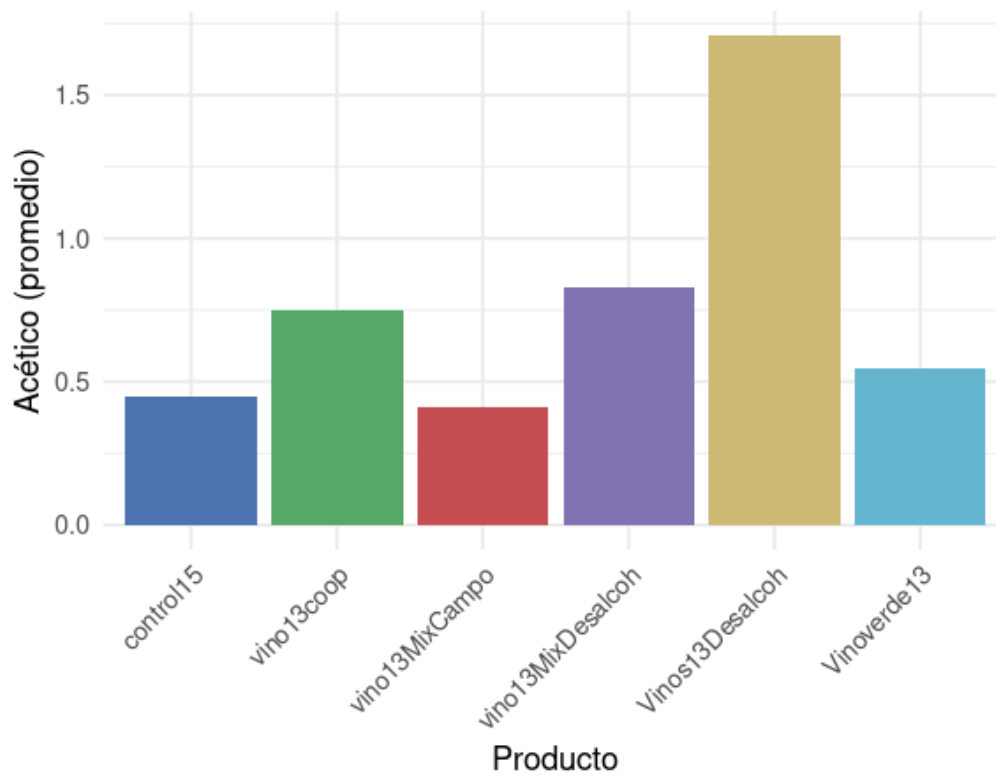


Oxidado promedio por producto





Acético promedio por producto



Mermelada promedio por producto

