



Grupo Nº 4

Katsu-vie



Integrantes do grupo

1. Aniceto José Jolela
2. Carmo Júnior Romão Da Gama
3. José Eduardo Chico
4. Milton Alcino Bitá
5. Nelson Serviço João



Sumário

01

Resumo

02

Impacto Social

03

Tecnologias utilizadas

04

Ciclo de vida do App

05

Layout

06

Apresentação do App

07

Melhorias do App

08

Conclusão



01

Resumo

A trybu nasceu da ideia de que existem diversos tipos únicos de públicos.




Este conceito **trybu**, foi criado por mulheres que um dia atreveram-se a sonhar.

Com a criação da startup **ELA Empreende**, veio para agregar valor às empreendedoras.



02

Impacto Social

-  Motivação para as mulheres empreenderem
-  Criar redes de empreendedoras
-  Estar passo a passo com o cliente

03

Tecnologias utilizadas

LINGUAGENS



Dart

MySQL

Python

FRAMEWORK



Flask

Flutter

FERRAMENTAS



Visual Code

Lunacy

Github

04

Ciclo de vida do App



UI DESIGN

É a área do design que define os melhores aspectos para melhorar a integração do usuário com o App.



DATABASE

Agrupar dados sobre o mesmo assunto, armazenado assim diversos dados como documentos, serviços, clientes, empresas entre outros. Para serem consumidos posteriormente.



BACK-END

São definidos o tipo de banco de dados que será utilizado, os protocolos de comunicação com o front-end, tratamento de dados e a estrutura fundamental para construção do app.



FRONT-END



Já conseguimos perceber visualmente a evolução do projeto, mesmo ainda estando estático já está sendo construído o suporte para implementar as funcionalidades do software.

USER INTEGRATION



Nesse ponto são implementados os botões do app, o chat etc. E assim nos encaminhamos para o final do projeto que já está pronto para ser entregue para o cliente.

MAINTENANCE

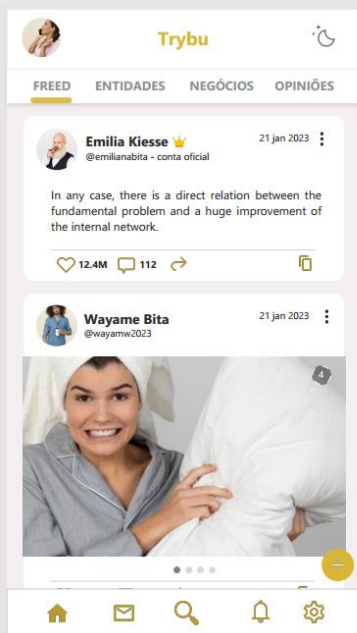


É a partir dela que garantimos a efetividade do desempenho do app no Mercado.

05

Layout

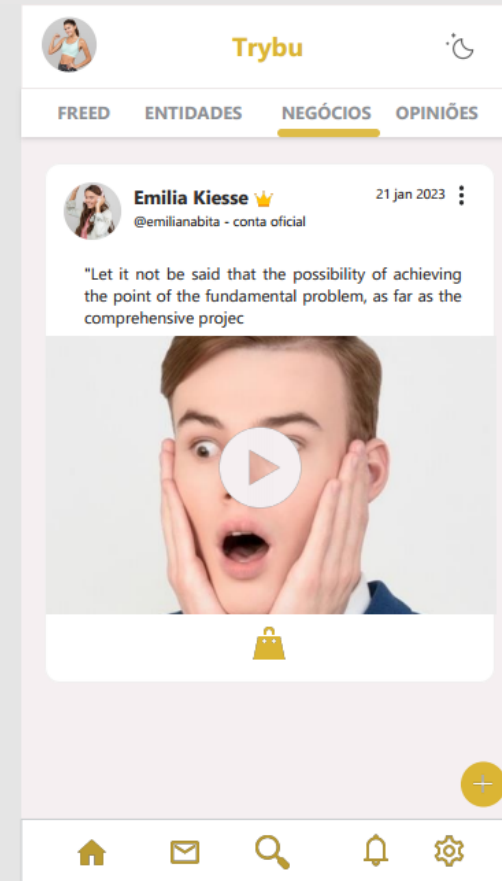
HOME



ENTIDADES





NEGÓCIOS






05

Layout

OPINIÕES

**Trybu**



FREED **ENTIDADES** **NEGÓCIOS** **OPINIÕES**




**Emilia Kiese** 
@emilianabita - conta oficial 21 jan 2023 

"In spite of the fact that after the completion of the skills.

SIM

NÃO

 12.4M Votos  112 9h para final




**Emilia Kiese** 
@emilianabita - conta oficial 21 jan 2023 






"Though, the objectives of core concept of the

+ / -



SIM


NÃO




 12.4M Votos  112 9h para final 


PESQUISA




**Trybu**

 **Pesquisar**


**Emilia Kiese** 
@emilianabita - conta oficial 21 jan 2023 




"Focusing on the latest investigations, we can positively say that the example of the task analysis generally




 [Ver mais](#)




**Emilia Kiese** 
@emilianabita - conta oficial 21 jan 2023 




"On top of that violations of the structural






 [Ver mais](#)

**Gobal seguro TDPAR** 
Gestora de finanças 

**Ruia** 
Gestora de finanças 

**Gomes José** 
Gestora de finanças 

**Emilia Rui Gomes Bia** 
Gestora de finanças 

05

Layout

CADASTRO

The image displays two mobile app screens for a registration process.

Screen 1 (Left): Features the Trybu logo in yellow and orange, followed by four dots (the first is yellow, the others are grey). At the bottom right is a yellow leaf icon.

Screen 2 (Right): Features a yellow header with the Trybu logo. Below it is a white registration form with the following fields:

- Nome
- Apelido
- ____/____/____ (Date of Birth)
- Sexo

At the bottom of the screen is a yellow button labeled "Avançar >".



05

Layout

CADASTRO

Trybu

Categoria



Tipo de Conta



Sobre Você

Avançar >

Trybu

N° telefone



Código de confirmação



Avançar >

Trybu

Senha

Finalizar





Apresentação do App



05

Melhorias do App

-  Criar um CRM para aplicação
-  Integrar AWS Cloud para infraestrutura e soluções escaláveis para computação armazenamento, banco de dados, análises e muito mais.

Obrigado!