



Stop Cancer Cyprus (SCC)

ΕΓΧΕΙΡΙΔΙΟ ΕΓΚΑΤΑΣΤΑΣΗΣ & ΧΡΗΣΗΣ

ΠΕΡΙΕΧΟΜΕΝΑ

I. ΜΕΡΟΣ Α΄ ΚΙΝΗΤΗ ΕΦΑΡΜΟΓΗ

1. ΕΙΣΑΓΩΓΗ

1.1 ΓΕΝΙΚΟΣ ΣΚΟΠΟΣ

1.2 ΣΚΟΠΟΣ ΕΦΑΡΜΟΓΗΣ

2. ΟΔΗΓΙΕΣ ΕΓΚΑΤΑΣΤΑΣΗΣ

3. ΟΔΗΓΙΕΣ ΧΡΗΣΗΣ

II. ΜΕΡΟΣ Β΄ ΔΙΑΔΥΚΤΙΑΚΗ ΕΦΑΡΜΟΓΗ

4. ΕΙΣΑΓΩΓΗ

4.1 ΓΕΝΙΚΟΣ ΣΚΟΠΟΣ

4.2 ΣΚΟΠΟΣ ΕΦΑΡΜΟΓΗΣ

5. ΕΙΣΟΔΟΣ ΣΤΗΝ ΕΦΑΡΜΟΓΗ

6. ΟΔΗΓΙΕΣ ΧΡΗΣΗΣ

ΜΕΡΟΣ Α΄
ΚΙΝΗΤΗ ΕΦΑΡΜΟΓΗ

ΕΙΣΑΓΩΓΗ

1.1 ΓΕΝΙΚΟΣ ΣΚΟΠΟΣ

Αγαπητέ χρήστη,

το Stop Cancer Cyprus (SCC) είναι μια εφαρμογή για κινητές συσκευές λογισμικού Android έκδοσης 2.2 και νεότερη.

Σκοπός της εφαρμογής είναι η ενημέρωση και προώθηση της πρόληψης και έγκαιρης διάγνωσης του καρκίνου στην Κύπρο. Η εφαρμογή απευθύνεται σε όλα τα άτομα, κάθε ηλικίας και φύλου, στην Κύπρο.

Σκοπός αυτού του έγγραφου είναι να ενημέρωση των τελικών χρηστών της εφαρμογής για τον τρόπο εγκατάστασης της εφαρμογής και χρήσης της.

ΣΗΜΕΙΩΣΗ : Απευθύνονται στον πελάτη-χρήστη της εφαρμογής. Ο εγκαταστάτης οφείλει να εφαρμόσει τις οδηγίες εγκατάστασης που αναγράφονται στο παρόν εγχειρίδιο, να πραγματοποιήσει την αρχική λειτουργία, εφόσον έχει γίνει πλήρως κατανοητή η λειτουργία της στον τελικό χρήστη.

1.2 ΣΚΟΠΟΣ ΕΦΑΡΜΟΓΗΣ

Η εφαρμογή θα μπορεί να ενημερώνει το χρήστη σχετικά με διάφορα είδη καρκίνου, τρόπους πρόληψης και έγκαιρης διάγνωσης.

Επίσης, με βάση προσωπικές πληροφορίες που θα εισάγει ο χρήστης, θα μπορεί να εμφανίζει και να ειδοποιεί σχετικά με προτεινόμενες ιατρικές εξετάσεις που χρειάζεται να πραγματοποιηθούν για την πρόληψη και έγκαιρη διάγνωση, και τη συχνότητα με την οποία πρέπει να γίνονται. Επίσης ο πελάτης θα μπορεί να ενημερώνει τα στοιχεία που θα υπάρχουν στην εφαρμογή σχετικά με τους καρκίνους, τις ασκήσεις, τις διατροφές και τρόπους πρόληψης, μέσω μιας διαδικτυακής εφαρμογής που θα επικοινωνεί με μια βάση δεδομένων όπου θα βρίσκονται αποθηκευμένα τα στοιχεία αυτά.

Η εφαρμογή δεν θα μπορεί, βάσει συγκεκριμένων συμπτωμάτων του χρήστη, να διαγιγνώσκει τα πιθανά είδη καρκίνου από τα οποία μπορεί να πάσχει ο χρήστης. Η εφαρμογή θα είναι αποκλειστικά για προσωπική χρήση και δεν θα δημοσιοποιεί οποιαδήποτε στοιχεία που θα εισάγει ο χρήστης, ούτε θα απαιτεί αναγνώριση συγκεκριμένου χρήστη.

Βασικός στόχος της εφαρμογής είναι να συνεισφέρει στην διαφώτιση του Κύπριου πολίτη σε θέματα σχετικά με την

πρόληψη και πρόγνωση των διαφόρων ειδών καρκίνου, να προωθήσει τη διεξαγωγή των απαραίτητων εξετάσεων με την απαραίτητη συχνότητα και να περάσει το μήνυμα ότι η πρόληψη και έγκαιρη ενημέρωση είναι δικαίωμα όλων. Με την πρόληψη, η πιθανότητα εμφάνισης νέων περιστατικών καρκίνου μπορεί να μειωθεί μέχρι 40%, ενώ με την έγκαιρη διάγνωση η πιθανότητα θανάτου από καρκίνο μπορεί να μειωθεί μέχρι 30%.

Η εφαρμογή δημιουργήθηκε για τον οργανισμό ΠΑΣΥΚΑΦ (Παγκύπριος Σύνδεσμος Καρκινοπαθών και Φίλων).

Για περισσότερες πληροφορίες :

Κεντρικά γραφεία : Οδός Φωτεινού Πανά 12+14, 1045, Λευκωσία

Τηλ. : +357 22 346 116

Φαξ : +357 22 346 116

Email : info@pasykaf.org

Λεμεσός : Τηλ. : +357 25 747 750

Φαξ : +357 25 767 668

Λάρνακα : Τηλ. : +357 24 665 198

Φαξ : +357 24 665 193

Πάφος : Τηλ. : +357 26 222 929

Φαξ : +357 26 221 986

Παραλίμνι : Τηλ. : +357 23 730 460

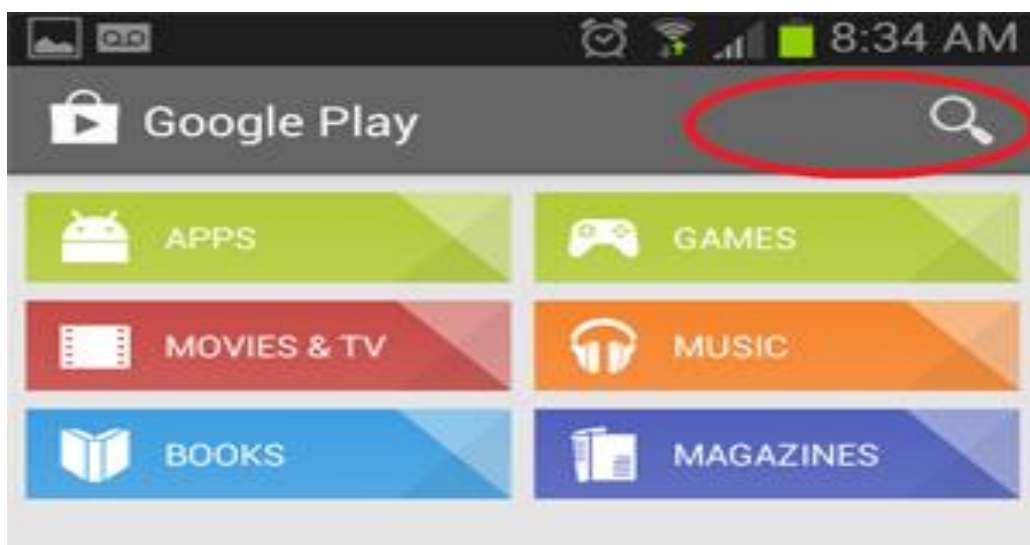
Φαξ : +357 23 740 399

2. ΟΔΗΓΙΕΣ ΕΓΚΑΤΑΣΤΑΣΗΣ

- 1) Με την κινητή σας συσκευή android ανοίγετε το πρόγραμμα «GOOGLE PLAY».



- 2) Στο πεδίο «Αναζήτηση» πληκτρολογείται με λατινικούς χαρακτήρες «StopCancerCyprus».



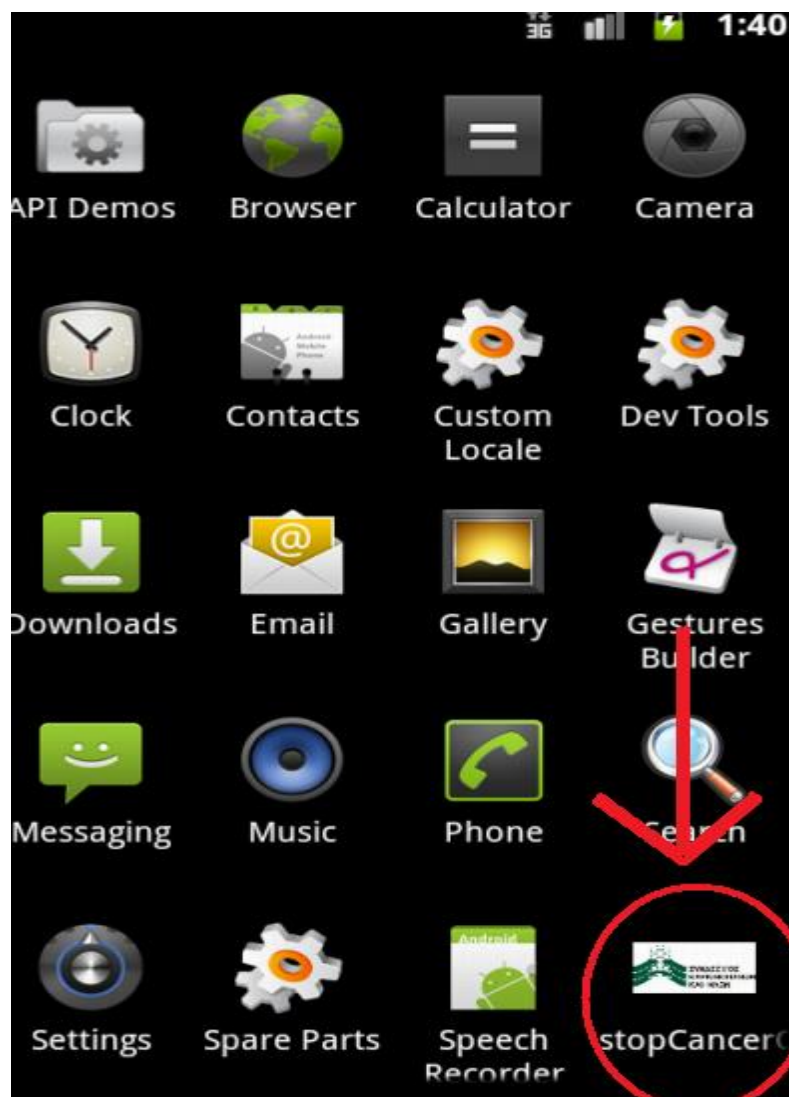
- 3) Επιλέγεται την εφαρμογή με το αντίστοιχο εικονίδιο και το όνομα «StopCancerCyprus».



4) Πιέστε το κουμπί «Εγκατάσταση».

5) Όταν εγκατασταθεί η εφαρμογή, εκκινήστε την εφαρμογή.

6)




3. ΟΔΗΓΙΕΣ ΧΡΗΣΗΣ

- 1) Ανοίγοντας την εφαρμογή, εμφανίζεται η πιο κάτω οθόνη και ακούγεται ένας ήχος καλωσορίσματος.



2) Στην συνέχεια, εμφανίζεται μια νέα οθόνη με πληροφορίες σχετικά με τον ΠΑΣΥΚΑΦ.

stopCancerCyprus



ΠΑΣΥΚΑΦ
ΠΑΓΚΥΠΡΙΟΣ ΣΥΝΔΕΣΜΟΣ
ΚΑΡΚΙΝΟΠΑΘΩΝ & ΦΙΛΩΝ
www.pasykaf.org

Παγκύπριος Σύνδεσμος Καρκινοπαθών και Φίλων - Φιλανθρωπικό Ίδρυμα αρ.525

Ιδρύθηκε το 1986 από 21 άτομα με εμπειρία καρκίνου και φίλους.
Στόχοι του ΠΑΣΥΚΑΦ είναι Όλοι μαζί, Νικητές στη ζωή με έμφαση

- στην πρόληψη του καρκίνου με τη δημιουργία κουλτούρας για υγιεινή ζωή με σωστή διατροφή και άσκηση
- στην έγκαιρη διάγνωση με αυτοεξέταση, διαγνωστικές εξετάσεις και εφαρμογή πληθυσμιακών προγραμμάτων
- στη διασφάλιση των δικαιωμάτων των ασθενών με καρκίνο
- στη πρόσβαση σε θεραπείες και στη κατάλληλη αντιμετώπιση και διαχείριση του καρκίνου σύμφωνα με τις σύγχρονες αντιλήψεις θεραπείας

Για πληροφορίες δες την εφαρμογή και για προσωπική επικοινωνία σημείωσε τα ακόλουθα:

Κεντρικά Γραφεία: Οδός Φωτεινού Πανά 12+14, 1045 Λευκωσία Τηλ. +357 22 345 444
Φαξ. +357 22 346 116 Email: info@pasykaf.org
Λεμεσός: τηλ. +357 25 747 750, φαξ 25 767 668
Λάρνακα: τηλ. +357 24 665 198, φαξ 24 665 193
Πάφος: τηλ. +357 26 222 929, φαξ 26 221 986
Παραλίμνι: τηλ. +357 23 730 460, φαξ 23 740 399
Χρήση ήχου: <http://www.freesfx.co.uk>

ΕΙΣΟΔΟΣ

Για να συνεχίσετε πιάστε το κουμπί «ΕΙΣΟΔΟΣ».

3) Στην συνέχεια, η οθόνη της ετικέτας «Γενικής Ενημέρωσης» εμφανίζεται (Οθόνη 1). Ο χρήστης μπορεί να ενημερωθεί σχετικά με τα διάφορα είδη καρκίνων(Οθόνη 1.1) στο κουμπί «ΚΑΡΚΙΝΟΙ» (Οθόνη 1.1), τους τρόπους πρόληψης (Οθόνη 1.2) πιέζοντας το κουμπί «ΤΡΟΠΟΙ ΠΡΟΛΗΨΗΣ» και για τις διαγνωστικές εξετάσεις(Οθόνη 1.3) στο «ΔΙΑΓΝΩΣΤΙΚΕΣ ΕΞΕΤΑΣΕΙΣ».



Οθόνη 1

Καρκίνος του Τραχήλου της Μήτρας

Καρκίνος του Μαστού

Καρκίνος των όρχεων

Καρκίνος του Προστάτη

Καρκίνος του Παχέος Εντέρου

Καρκίνος της Ουροδόχου Κύστης

Οθόνη 1.1

Εμβόλιο για τον ιό των ανθρωπίνων θηλωμάτων

Γνωρίστε το σώμα σας
Προστατέψετε τον εαυτό σας

Ισορροπημένη διατροφή

Οθόνη 1.3

Αυτοεξέταση μαστού

ΤΕΣΤ ΠΑΠΑΝΙΚΟΛΑΟΥ

ΤΕΣΤ ΠΑΠΑΝΙΚΟΛΑΟΥ και
υπερηχογράφημα

Κλινική εξέταση για διάγνωση
του Καρκίνου του Μαστού

Συμβουλευθείτε τον γιατρό σας

Μαστογραφία και
υπερηχογράφημα (ultra
sound) με οικογενειακό
ιστορικό

Μαστογραφία

Οθόνη 1.2

Αυτοεξέταση των όρχεων

Ακολουθήστε τα πιο κάτω βήματα για την αυτοεξέταση των όρχεών σας μετά το μπάνιο μια φορά το μήνα (δες εικ.)

Ψηλάφισε τους όρχεις. Είναι φυσιολογικό να διαφέρει ο ένας από τον άλλο σε μέγεθος ή στο ύψος που βρίσκεται.

Βρες την επιδιδυμίδα στο πάνω μέρος κάθε όρχι. Είναι μαλακή και ευαίσθητη.

Βρες τον σπερματικό τόνο. Ξεκινά από την κορυφή της επιδιδυμίδας, πίσω από τον όρχι και είναι σαν σωλήνας.

Αν προσέξεις

- αλλαγές στο βάρος ή στο μέγεθος του όρχι
- διόγκωση ή πρήξιμο
- σκλήρυνση ή μικρό όγκο
- πόνο

Ζήτα αμέσως ιατρική συμβουλή από ουρολόγο χωρίς αναστολές ή καθυστέρηση



4) Στην επόμενη ετικέτα «Προσωπική Ενημέρωση», την πρώτη φορά που τρέχει η εφαρμογή, εμφανίζεται η Οθόνη 2.1 όπου ο χρήστης δύναται να εισάγει τα προσωπικά του στοιχεία, όπως φαίνονται στην οθόνη. Επιπλέον, το οι τιμές, οι οποίες μπορεί να πάρει το βάρος είναι από είκοσι (20) μέχρι τριακόσια (300) και το ύψος από σαράντα (40) μέχρι διακόσια πενήντα (250). Και η ημερομηνία πρέπει να είναι μεγαλύτερη από τη σημερινή και μικρότερη από 120 χρόνια πριν. Αν υπάρχει λανθασμένη είσοδος, εμφανίζεται το κατάλληλο μήνυμα.

stopCancerCyprus

Γενική Ενημέρωση Ρυθμίσεις Πληροφορίες

Φύλο:

Ημερ Γέννησης:

Βάρος(σε kg):

Υψος(σε cm):

Καπνιστής:

Κατανάλωση αλκοόλ (περισσότερες από 5 φορές την εβδομάδα):

Κληρονομικότητα (Προδιάθεση/Οικογενειακό ιστορικό):

Σεξουαλική Κατάσταση (σεξουαλικά ενεργός/ή πάνω από δυο χρόνια):

ΥΠΟΒΟΛΗ

Δεν υπάρχει καμία υποβολή ακόμα

Οθόνη 2.1

5) Όταν ο χρήστης υποβάλλει τα στοιχεία του ή αν ο χρήστης έχει ήδη εισάγει τα προσωπικά του στοιχεία, εμφανίζεται η Οθόνη 2.2, η οποία περιέχει μια περίληψη των προσωπικών στοιχείων του χρήστη. Ο χρήστης μπορεί να δει τις εξετάσεις, οι οποίες τον αφορούν, πιέζοντας το κουμπί «ΔΕΣ ΣΧΕΤΙΚΕΣ ΕΞΕΤΑΣΕΙΣ ΚΑΙ ΤΡΟΠΟΥΣ ΠΡΟΛΗΨΗΣ» (Οθόνη 2.3).

Επιτυχής εισαγωγή των προσωπικών σας σ...

Έχετε ήδη εισάγει τα προσωπικά σας στοιχεία.
Αν επιθυμήτε να τα τροποποιήσετε υπάρχει η επιλογή Ρυθμίσεις.
Είσαστε γυναίκα.
Είσαστε 60 χρονών.
Ο δείκτης μάζας σώματος σας είναι 23.44.
Έχετε κανονικό βάρος. Συγχαρητήρια!
Είσαστε νυν καπνίστρια. Ενταχθείτε έγκαιρα σε ομάδα διακοπής του καπνίσματος.
Είσαστε καταναλώτρια αλκοόλ. Καταναλώνετε αλκοόλ συστηματικά πέρα του ενός ή 2 ποτήρια την ημέρα.
Ενταχθείτε έγκαιρα σε προγράμματα διακοπής του αλκοόλ.
Έχετε Προδιάθεση/Οικογενειακό ιστορικό.
Είσαστε σεξουαλικά ενεργή για περισσότερα από 2 χρόνια.

ΔΕΣ ΣΧΕΤΙΚΕΣ ΕΞΕΤΑΣΕΙΣ ΚΑΙ ΤΡΟΠΟΥΣ ΠΡΟΛΗΨΗΣ

Οθόνη 2.2

Προσωπική Ενημέρωση

Αυτοεξέταση μαστού

Συχνότητα διεξαγωγής της εξέτασης: κάθε 1 μήνες.

Γυναίκες άνω των 30 μπορούν να κάνουν την αυτοεξέταση μια φορά τον μήνα

Γνωρίστε το σώμα σας
Προστατέψτε τον εαυτό σας

Αν είστε καπνιστής/καπνίστρια ενταχθείτε σε Ομάδα Διακοπής του Καπνίσματος και αποδεσμευθείτε από τον 1ο παράγοντα κινδύνου για όλους τους καρκίνους και τον οποίο μπορείτε να ελέγξετε.
Αν μεταφέρετε παιδιά στο αυτοκίνητο ή έχετε παιδιά στο σπίτι μην καπνίζετε στους χώρους αυτούς.Αν δεν καπνίζετε μην ξεκινήσετε ποτέ. Είστε ήδη ελεύθερος/ελεύθερη!
Αν καπνίζουν άλλοι στο χώρο σας διεκδικήστε το δικαίωμά σας για χώρους ελεύθερους από τον καπνό του τσιγάρου.
Το παθητικό και το τριτογενές κάπνισμα είναι βλαπτικά και επικίνδυνα ιδιαίτερα για παιδιά.

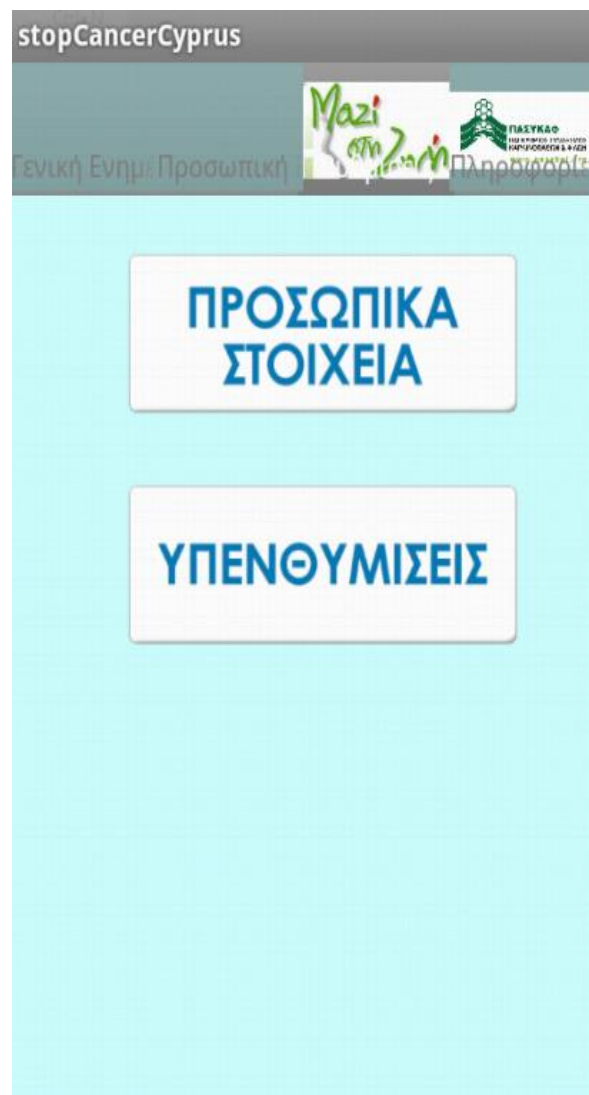
ΤΕΣΤ ΠΑΠΑΝΙΚΟΛΑΟΥ και υπερηχογράφημα

Συχνότητα διεξαγωγής της εξέτασης: κάθε 16 μήνες.

Το Τεστ Παπανικολάου (υγρής κυτταρολογίας) μπορεί να χρησιμοποιηθεί για να διαγνώσει έγκαιρα τον καρκίνο του τραχήλου της μήτρας. Είναι καλό να γίνεται κάθε 1-2 χρόνια, 2 χρόνια μετά την πρώτη σεξουαλική επαφή.

Οθόνη 2.3

6) Στην τρίτη ετικέτα (Οθόνη 3.1), ο χρήστης μπορεί να αλλάξει τα προσωπικά του στοιχεία, πιέζοντας το κουμπί «ΠΡΟΣΩΠΙΚΑ ΣΤΟΙΧΕΙΑ» (Οθόνη 3.2).



Οθόνη 3.1

stopCancerCyprus

Φύλο: Αρρεν ▼

Ημερ Γέννησης:

+
May
-

+
23
-

+
2014
-

Βάρος(σε kg): (πχ. 85.5)

Υψος(σε cm): (πχ. 169)

Καπνιστής: Νυν Καπνιστής ▼

Κατανάλωση αλκοόλ
(περισσότερες από 5 φορές
την εβδομάδα): Ναι ▼

Κληρονομικότητα
(Προδιάθεση/Οικογενειακό
ιστορικό): Ναι ▼

Σεξουαλική Κατάσταση
(σεξουαλικά ενεργός/ή
πάνω από δυο χρόνια): Ναι ▼

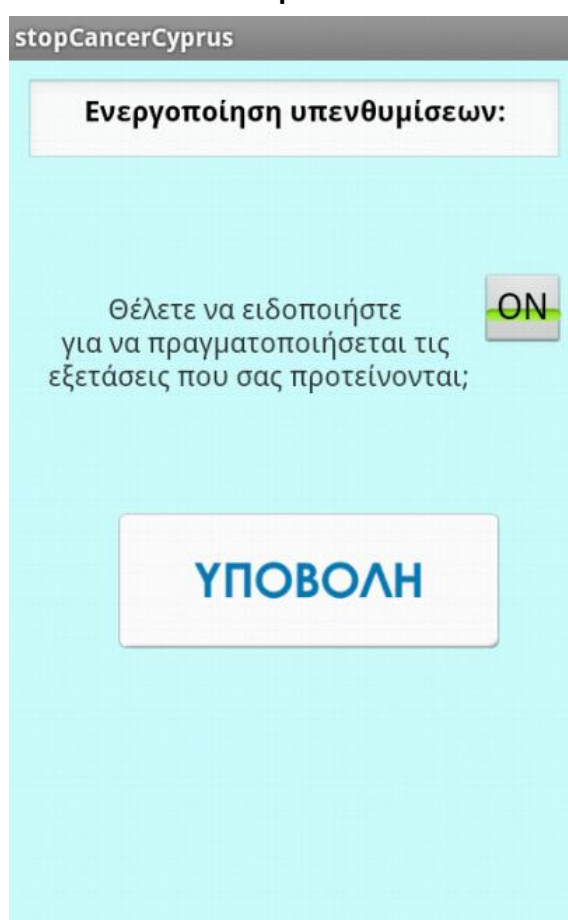
ΥΠΟΒΟΛΗ

ΕΠΑΝΑΚΑΘΟΡΙΣΜΟΣ

Οθόνη 3.2

Η οθόνη 3.2 έχει τις ίδιες λειτουργίες με την οθόνη 2.1 με ένα επιπλέον κουμπί το «ΕΠΑΝΑΚΑΘΟΡΙΣΜΟΣ» που η λειτουργία του είναι να καθαρίζει τα πεδία εισαγωγής των προσωπικών στοιχείων.

7) Στην εφαρμογή υπάρχει η λειτουργία για ενημέρωση εξετάσεων, τις οποίες ο χρήστης χρειάζεται να πραγματοποιήσει για προληπτικούς λόγους και οι οποίες χρειάζεται να επαναλαμβάνονται μετά από ένα χρονικό διάστημα. Τις ενημερώσεις μπορεί ο χρήστης να τις ενεργοποιεί και να τις απενεργοποιεί από την Οθόνη 4.1, η οποία είναι προσβάσιμη όταν ο χρήστης πιάσει το κουμπί «ΥΠΕΝΘΥΜΙΣΕΙΣ» στην Οθόνη 3.1 .



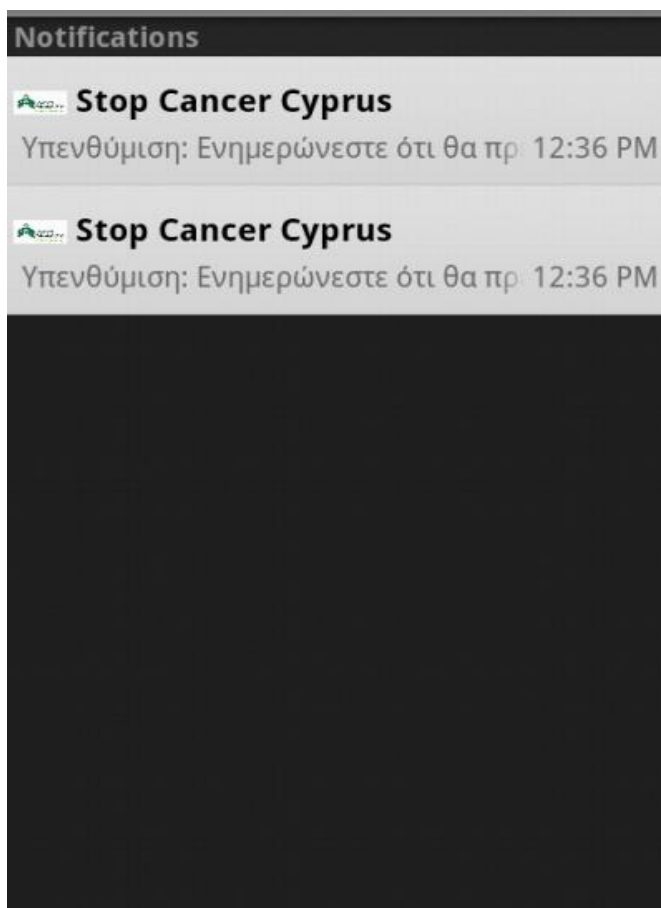
Οθόνη 4.1

ΣΗΜΕΙΩΣΗ :

Η συγκεκριμένη οθόνη είναι προσβάσιμη όταν ο χρήστης έχει ήδη εισάγει τα προσωπικά του στοιχεία, τουλάχιστον μια φορά.

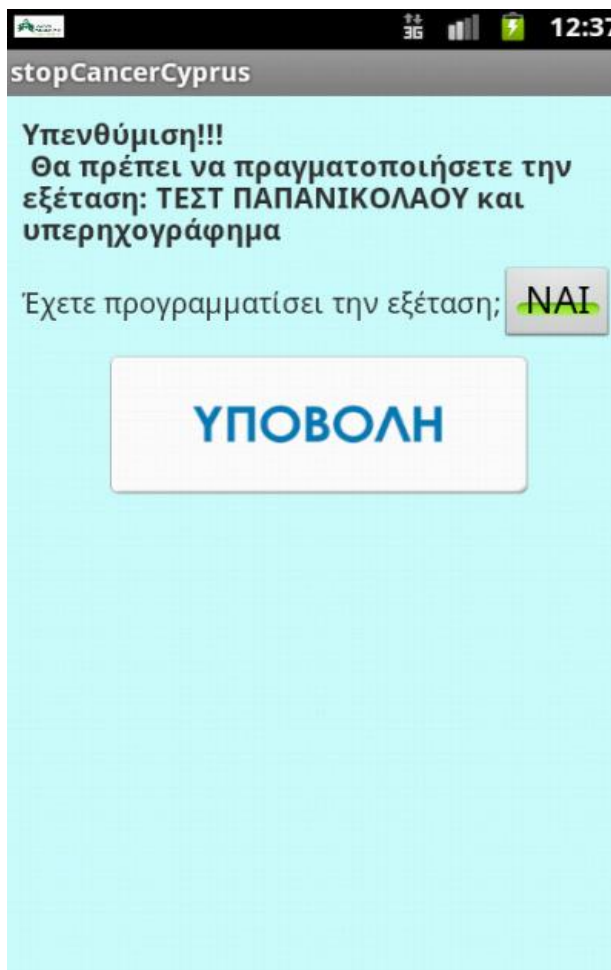
Για να ενεργοποιηθούν οι ενημερώσεις πρέπει ο χρήστης να πιέσει τουλάχιστον μια φορά το κουμπί «ΥΠΟΒΟΛΗ».

8) Όταν οι υπενθυμίσεις είναι ενεργές και είναι η πρώτη φορά που ο χρήστης τις χρησιμοποιεί, οι υπενθυμίσεις εμφανίζονται μετά από μια βδομάδα και τις επόμενες φορές μετά από μια ορισμένη συχνότητα, η οποία εξαρτάται από την συχνότητα της κάθε εξέτασης (Οθόνη 4.2) .

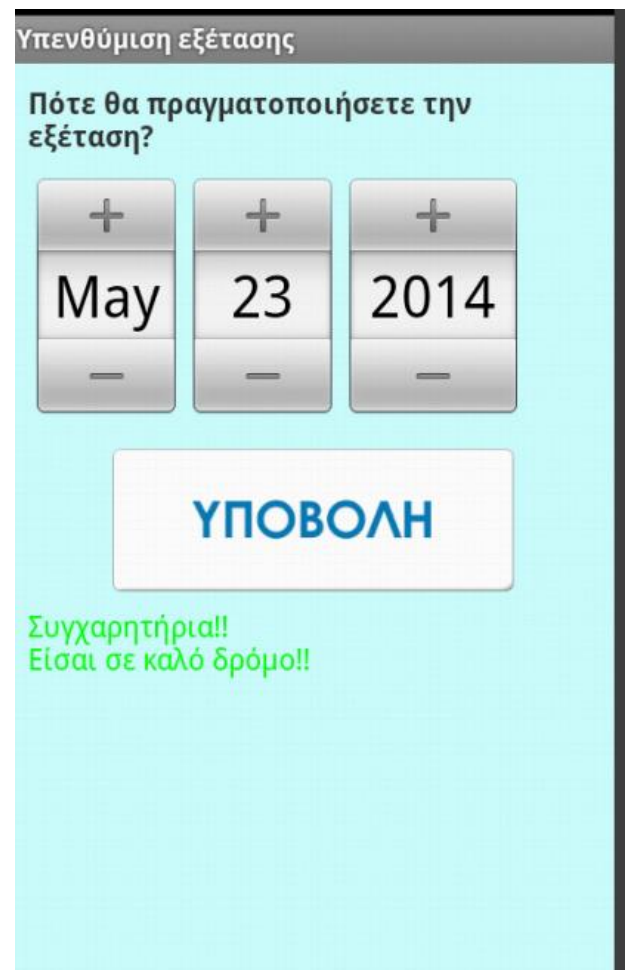


Οθόνη 4.2

9) Όταν ο χρήστης επιλέξει την ενημέρωση τον μεταβιβάζει σε μία νέα οθόνη (Οθόνη 4.3), η οποία ο χρήστης απαντά στην ερώτηση αν έχει προγραμματίσει την συγκεκριμένη εξέταση. Αν ο χρήστης απαντήσει θετικά, τότε ο χρήστης βάζει την ημερομηνία της διεξαγωγής της εξέτασης (Οθόνη 4.4), αλλιώς ο χρήστης ενημερώνεται για την προτεινόμενη εξέταση μετά από μια εβδομάδα.



Οθόνη 4.3



Οθόνη 4.4

- 10) Στην συνέχεια, μια άλλη ενημέρωση ειδοποιεί τον χρήστη αν έχει πραγματοποιήσει την εξέταση (Οθόνη 4.5). Αν ναι, τότε ο χρήστης ενημερώνετε για την συγκεκριμένη εξέταση μετά από το χρονικό διάστημα της πραγματοποίησης της εξέτασης συν το χρόνο της συχνότητας της. Αλλιώς, εμφανίζεται η Οθόνη 4.4 .

Πραγματοποίηση προτεινόμενης εξέτασης

Υπενθύμιση!!!
Έχετε πραγματοποιήσει την εξέταση:
ΤΕΣΤ ΠΑΠΑΝΙΚΟΛΑΟΥ και
υπερηχογράφημα

Έχετε πραγματοποιήσει την εξέταση;


ΥΠΟΒΟΛΗ

Οθόνη 4.5

- 11) Τέλος, στην τέταρτη ετικέτα ο χρήστης βλέπει ξανά τις πληροφορίες για τον ΠΑΣΥΚΑΦ (Οθόνη 5).

stopCancerCyprus

Γενική Ενημέρωση Προσωπική Ρυθμίσεις Πληροφορίες



ΠΑΣΥΚΑΦ
ΠΑΓΚΥΠΡΙΟΣ ΣΥΝΔΕΣΜΟΣ
ΚΑΡΚΙΝΟΠΑΘΩΝ & ΦΙΛΩΝ
www.pasykaf.org

Παγκύπριος Σύνδεσμος Καρκινοπαθών και Φίλων - Φιλανθρωπικό Ίδρυμα αρ.525

Ιδρύθηκε το 1986 από 21 άτομα με εμπειρία καρκίνου και φίλους.
Στόχοι του ΠΑΣΥΚΑΦ είναι Όλοι μαζί, Νικητές στη ζωή με έμφαση

- στην πρόληψη του καρκίνου με τη δημιουργία κουλτούρας για υγιεινή ζωή με σωστή διατροφή και άσκηση
- στην έγκαιρη διάγνωση με αυτοεξέταση, διαγνωστικές εξετάσεις και εφαρμογή πληθυσμιακών προγραμμάτων
- στη διασφάλιση των δικαιωμάτων των ασθενών με καρκίνο
- στη πρόσβαση σε θεραπείες και στη κατάλληλη αντιμετώπιση και διαχείριση του καρκίνου σύμφωνα με τις σύγχρονες αντιλήψεις θεραπείας

Για πληροφορίες δεξ την εφαρμογή και για προσωπική επικοινωνία σημείωσε τα ακόλουθα:

Κεντρικά Γραφεία: Οδός Φωτεινού Πανά 12+14, 1045 Λευκωσία Τηλ. +357 22 345 444
Φαξ. +357 22 346 116 Email: info@pasykaf.org
Λεμεσός: τηλ. +357 25 747 750, φαξ 25 767 668
Λάρνακα: τηλ. +357 24 665 198, φαξ 24 665 193
Πάφος: τηλ. +357 26 222 929, φαξ 26 221 986
Παραλίμνι: τηλ. +357 23 730 460, φαξ 23 740 399
Χρήση ήχου: <http://www.pasykaf.org>

Οθόνη 5

ΜΕΡΟΣ Β΄

ΔΙΑΔΥΚΤΙΑΚΗ ΕΦΑΡΜΟΓΗ

4. ΕΙΣΑΓΩΓΗ

4.1 ΓΕΝΙΚΟΣ ΣΚΟΠΟΣ

Αγαπητέ χρήστη-διαχειριστή,
το Stop Cancer Cyprus - WebApplication (SCC) είναι μια διαδικτυακή εφαρμογή συμβατή με όλους τους φυλλομετρητές.

Σκοπός της εφαρμογής είναι η εισαγωγή/ενημέρωση/διαγραφή δεδομένων που εμφανίζονται στην κινητή εφαρμογή SCC .

Η εφαρμογή απευθύνεται στους ιδιοκτήτες της εφαρμογής – τον Παγκυπριο Σύνδεσμο Καρκινοπαθών και Φίλων ΠΑΣΥΚΑΦ .

Σκοπός αυτού του έγγραφου είναι να ενημέρωση των διαχειριστών της εφαρμογής - χρηστών της διαδικτυακής εφαρμογής για τον τρόπο εγκατάστασης της εφαρμογής και χρήσης της.

ΣΗΜΕΙΩΣΗ : Απευθύνονται στον πελάτη-χρήστη της εφαρμογής. Ο εγκαταστάτης οφείλει να εφαρμόσει τις οδηγίες εγκατάστασης που αναγράφονται στο παρόν εγχειρίδιο, να πραγματοποιήσει την αρχική λειτουργία, εφόσον έχει γίνει πλήρως κατανοητή η λειτουργία της στον τελικό χρήστη.

4.2 ΣΚΟΠΟΣ ΕΦΑΡΜΟΓΗΣ

Ο σκοπός της εφαρμογής είναι να μπορεί ο διαχειριστής της κινητής εφαρμογής StopCancerCyprus να έχει την δυνατότητα να τροποποιήσει τα στοιχεία που εμφανίζονται στην κινητή εφαρμογή ώστε να μην είναι στατικά τα στοιχεία και να μπορούν να ενημερώνονται ή να διαγράφονται τα ήδη υπάρχοντα στοιχεία, και να εισάγονται νέα δεδομένα.

Συγκεκριμένα ο χρήστης της εφαρμογής θα έχει την δυνατότητα να εισάγει/διαγράψει/ενημερώσει κάποια διαγνωστική εξέταση, κάποιο τρόπο πρόληψης ή κάποιο καρκίνο.

Η είσοδος στην εφαρμογή επιτρέπεται μόνο στους ιδιοκτήτες της εφαρμογής. Η είσοδος γίνεται διαδικτυακά στην ηλεκτρονική διεύθυνση (URL): <http://apps.cs.ucy.ac.cy/stopcancercyprus/> με τη χρήση ενός προγράμματος πλοήγησης (π.χ. Microsoft Internet Explorer, Mozilla Firefox, Google Chrome). Η συγκεκριμένη διεύθυνση χρησιμοποιεί πόρους του τμήματος πληροφορικής του Πανεπιστημίου Κύπρου.

5. ΕΙΣΟΔΟΣ ΣΤΗΝ ΕΦΑΡΜΟΓΗ

Στη γραμμή καταχώρησης ηλεκτρονικών διευθύνσεων (URL), πληκτρολογήστε τη διεύθυνση

<http://apps.cs.ucy.ac.cy/stopcancercyprus/> Θα σας εμφανίσει την εισαγωγική σελίδα της εφαρμογής (βλ. Αρχική Σελίδα). Σε αυτή τη σελίδα θα πρέπει να συμπληρώσει το username και το password σας (τα οποία είναι ήδη γνωστά) και να θα πρέπει να επιλέξετε το κουμπί «Υποβολή».



Εισάγετε τα στοιχεία σας για να συνεχίσετε:

Username:

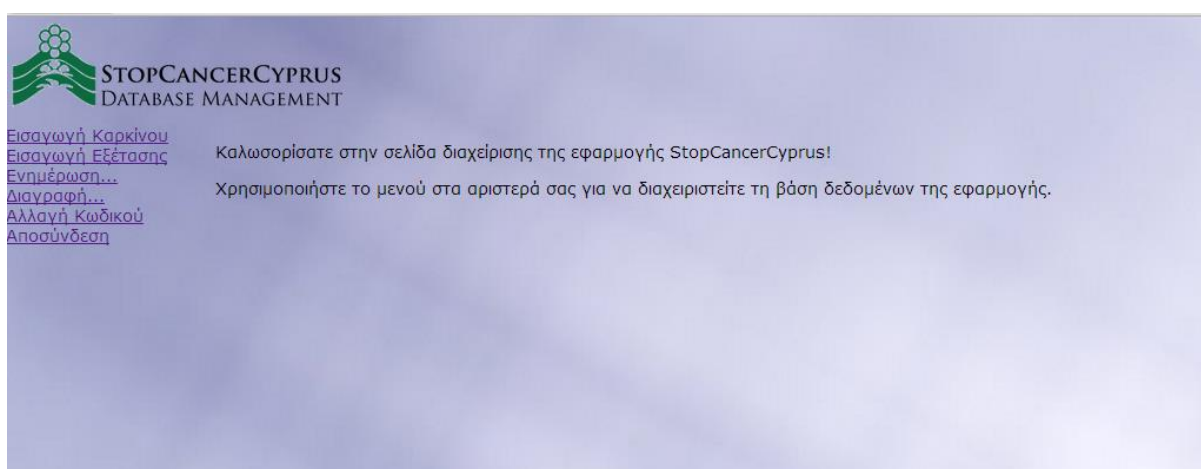
Password:

Αρχική Σελίδα

6. ΟΔΗΓΙΕΣ ΧΡΗΣΗΣ

1) Αν η είσοδος είναι επιτυχής, θα εμφανιστεί κατάλληλο μήνυμα που καλωσορίζει το χρήστη και θα εμφανίζεται στην αριστερή πλευρά ένα μενού με τις επιλογές του χρήστη (βλ. Σελίδα1).

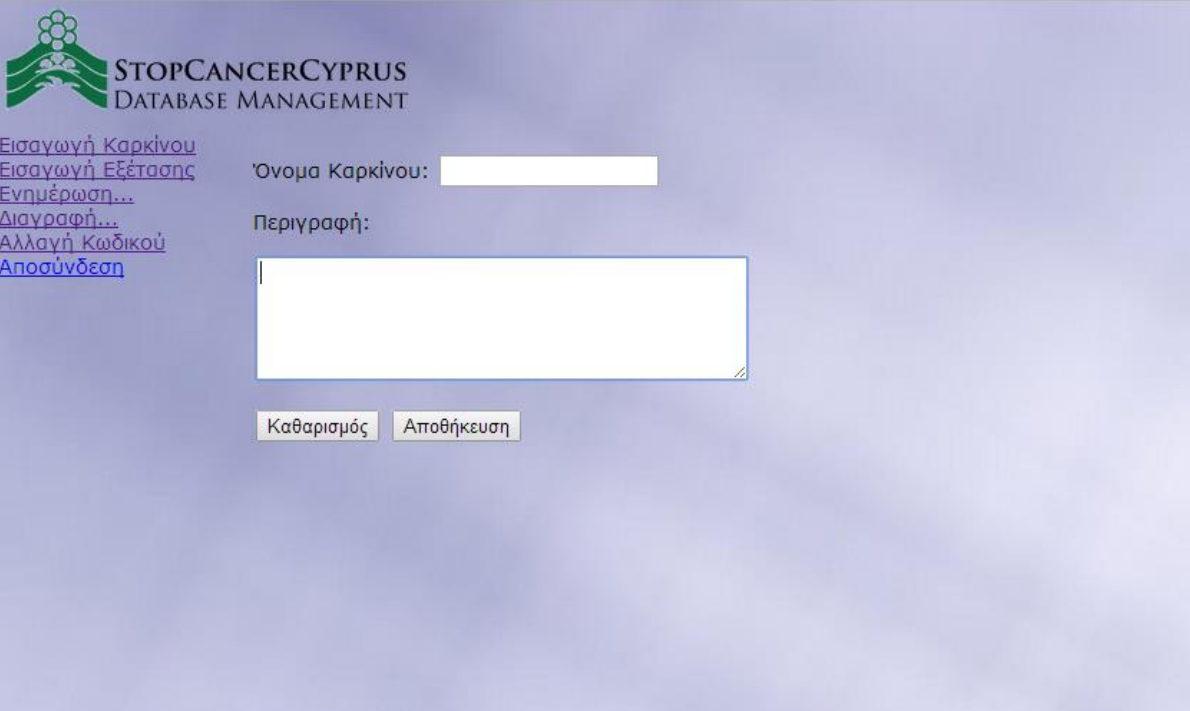
Ο χρήστης μπορεί να διεξάγει τις αντίστοιχες επιλογές πιέζοντας την αντίστοιχη ετικέτα: Εισαγωγή Καρκίνου, Εισαγωγή εξέτασης/τρόπου πρόληψης, ενημέρωση κάποιου υπάρχοντος καρκίνου/εξέτασης/τρόπου πρόληψης, διαγραφή κάποιου υπάρχοντος καρκίνου/εξέτασης/τρόπου πρόληψης ή αποσύνδεση πιέζοντας το αντίστοιχο label στην αριστερή πλευρά της οθόνης. (Αυτό μπορεί να το κάνει από οποιαδήποτε σελίδα)



Σελίδα1

2) Εισαγωγή καρκίνου

Από αυτή την σελίδα καρκίνου (βλ. Σελίδα2) μπορεί ο χρήστης να εισάγει τα στοιχεία ενός καινούριου καρκίνου, εισάγοντας το όνομα του καρκίνου στο πρώτο κουτί και την περιγραφή του στο δεύτερο κουτί και πιέζοντας το κουμπί «Αποθήκευση». Μπορεί επίσης ο χρήστης να καθαρίσει τα κουτιά πιέζοντας το κουμπί «Καθαρισμός».



The screenshot shows the 'STOPCANCERCYPRUS DATABASE MANAGEMENT' interface. On the left, there is a vertical menu with links: [Εισαγωγή Καρκίνου](#), [Εισαγωγή Εξέτασης](#), [Ενημέρωση...](#), [Διαγραφή...](#), [Αλλαγή Κωδικού](#), and [Αποσύνδεση](#). The main area contains a form with the following elements:

- Label: Όνομα Καρκίνου: followed by a text input field.
- Label: Περιγραφή: followed by a larger text area.
- Two buttons at the bottom: 'Καθαρισμός' (Clear) and 'Αποθήκευση' (Save).

Σελίδα2

3) Εισαγωγή εξέτασης/τρόπου πρόληψης

Από αυτή την σελίδα(βλ. Σελίδα3)μπορεί ο χρήστης να εισάγει τα στοιχεία μιας καινούριας εξέτασης ή ενός καινούριου τρόπου πρόληψης, εισάγοντας το όνομα της

εξέτασης/τρόπου πρόληψης στο πρώτο κουτί και την περιγραφή του στο δεύτερο κουτί, την συχνότητα διεξαγωγής της εξέτασης στο τρίτο κουτί και ακολούθως τα στοιχεία των ανθρώπων που αφορά αυτή η εξέταση/τρόπος πρόληψης, δηλαδή επιλέγοντας το σχετικό φύλο, την σχετική κατηγορία καπνιστών, την σχετική κατηγορία αλκοόλ, την κατηγορία σχετική οικογενειακού ιστορικού και την σχετική κατηγορία σεξουαλικής κατάστασης, και επιλέγοντας αν εισάγεται εξέταση ή τρόπο πρόληψης στο πεδίο Εξέταση/Τρόπος Πρόληψης, καταγράφοντας το διάστημα της ηλικίας των χρηστών στους οποίους απευθύνετε η εξέταση/τρόπος πρόληψης (στο πρώτο κουτί δίπλα από την ετικέτα «Ηλικίες» καταγράφεται το κατώτατο όριο ηλικίας και στη δεύτερη καταγράφεται το ανώτατο όριο ηλικίας) και καταγράφοντας το διάστημα του δείκτη μάζας σώματος των χρηστών στους οποίους απευθύνετε η εξέταση/τρόπος πρόληψης (στο πρώτο κουτί δίπλα από την ετικέτα «Δείκτης μάζας σώματος» καταγράφεται το κατώτατο όριο του Δείκτη μάζας σώματος και στη δεύτερη καταγράφεται το ανώτατο όριο του Δείκτη μάζας σώματος) και πιέζοντας το κουμπί «Αποθήκευση». Σε περίπτωση που δεν υπάρχουν όρια ηλικίας/δείκτη μάζας σώματος, τα πεδία μπορούν να παραμείνουν κενά. Μπορεί επίσης ο χρήστης να καθαρίσει τα κουτιά πιέζοντας το κουμπί «Καθαρισμός».



STOPCANCERCYPRUS
DATABASE MANAGEMENT

[Εισαγωγή Καρκίνου](#)
[Εισαγωγή Εξέτασης](#)
[Ενημέρωση...](#)
[Διαγραφή...](#)
[Αλλαγή Κωδικού](#)
[Αποσύνδεση](#)

Όνομα Εξέτασης:

Περιγραφή:

Συχνότητα διεκπεραίωσης (σε μήνες):

Αφορά:

Φύλο:
 Κάπνισμα:
 Κατανάλωση αλκοόλ:
 Οικογενειακό Ιστορικό:
 Σεξουαλική Κατάσταση:
 Εξέταση / Τρόπος Πρόληψης:

Ηλικίες: Από: Μέχρι:
 Δείκτης μάζας σώματος: Από: Μέχρι:

Σελίδα3

4) Ενημέρωση

Από αυτή την σελίδα (βλ. Σελίδα4) μπορεί ο χρήστης να ενημερώσει τα στοιχεία ενός προϋπάρχοντος καρκίνου ή τρόπου πρόληψης ή διαγνωστικής εξέτασης επιλέγοντας το όνομα του καρκίνου στο πρώτο κουτί, αν θέλετε να ενημερώσετε κάποιο καρκίνο, ή το όνομα του τρόπου πρόληψης /διαγνωστικής εξέτασης στο δεύτερο κουτί, αν θέλετε να ενημερώσετε κάποιο τρόπο πρόληψης ή διαγνωστική εξέταση και πιέζοντας το κουμπί «Ενημέρωση». Έτσι εμφανίζεται μια σελίδα

(βλ. Σελίδα5) στην οποία μπορείτε να τροποποιήσετε τα στοιχεία και να αποθηκεύσετε τις αλλαγές σας πιέζοντας το κουμπί «Αποθήκευση». Μπορεί επίσης ο χρήστης να επαναφέρει τα κουτιά στις αρχικές πληροφορίες πιέζοντας το κουμπί «Καθαρισμός».

The screenshot shows the 'STOPCANCERCYPRUS DATABASE MANAGEMENT' interface. On the left, there is a vertical menu with links: [Εισαγωγή Καρκίνου](#), [Εισαγωγή Εξέτασης](#), [Ενημέρωση...](#), [Διαγραφή...](#), [Αλλαγή Κωδικού](#), and [Αποσύνδεση](#). The main area contains two sections for data entry. The first section is titled 'Ενημέρωση Καρκίνου:' and has a dropdown menu with 'Καρκίνος των όρχεων' selected, followed by an 'Ενημέρωση' button. The second section is titled 'Ενημέρωση Εξέτασης / Τρόπου Πρόληψης:' and has a dropdown menu with 'Κολονοσκόπηση [25-50]' selected, followed by an 'Ενημέρωση' button.

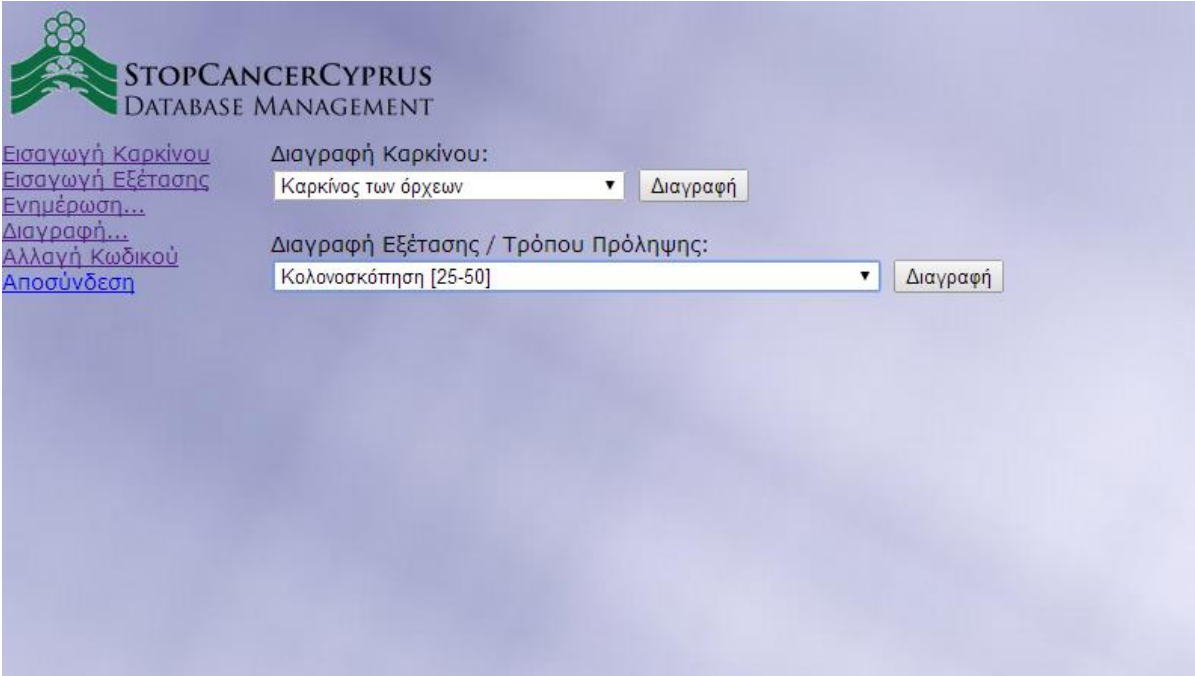
Σελίδα4

This screenshot shows the same interface as the previous one, but with more details. The 'Ενημέρωση Καρκίνου:' section now shows 'Όνομα Καρκίνου: Καρκίνος των όρχεων' in a text box. The 'Ενημέρωση Εξέτασης / Τρόπου Πρόληψης:' section has a text box for 'Περιγραφή:' containing the text: 'Εντοπίζεται σε νεαρές ηλικίες και θεραπεύεται εύκολα και για πάντα όταν εντοπίζεται έγκαιρα. Η μηνιαία αυτοεξέταση μπορεί να σας σώσει.' Below this text box are two buttons: 'Καθαρισμός' and 'Αποθήκευση'.

Σελίδα5

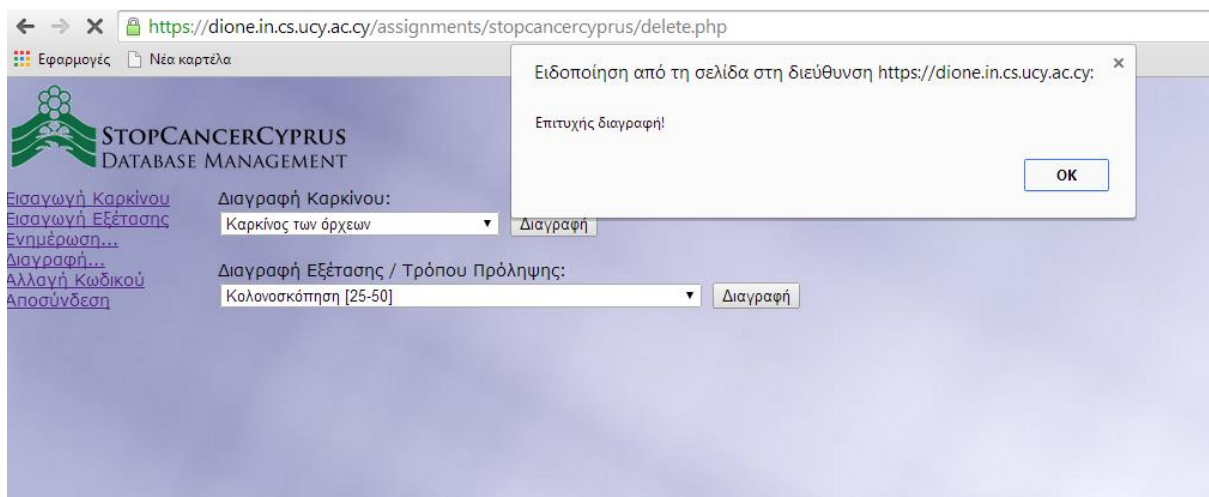
5) Διαγραφή

Από αυτή την σελίδα (βλ. Σελίδα6) μπορεί ο χρήστης να διαγράψει τα στοιχεία ενός προϋπάρχοντος καρκίνου ή τρόπου πρόληψης ή διαγνωστικής εξέτασης επιλέγοντας το όνομα του καρκίνου στο πρώτο κουτί, αν θέλετε να διαγράψετε κάποιο καρκίνο, ή το όνομα του τρόπου πρόληψης /διαγνωστικής εξέτασης στο δεύτερο κουτί, αν θέλετε να διαγράψετε κάποιο τρόπο πρόληψης ή διαγνωστική εξέταση και πιέζοντας το κουμπί «Ενημέρωση». Έτσι εμφανίζεται ένα παράθυρο (βλ. Σελίδα7) το οποίο σας ενημερώνει ότι έγινε επιτυχής η διαγραφή.



The screenshot shows the 'STOPCANCERCYPRUS DATABASE MANAGEMENT' interface. On the left, there are links: [Εισαγωγή Καρκίνου](#), [Εισαγωγή Εξέτασης](#), [Ενημέρωση...](#), [Διαγραφή...](#), [Αλλαγή Κωδικού](#), and [Αποσύνδεση](#). The main area contains two dropdown menus and 'Delete' buttons. The first dropdown is labeled 'Διαγραφή Καρκίνου:' and has 'Καρκίνος των όρχεων' selected, with a 'Διαγραφή' button next to it. The second dropdown is labeled 'Διαγραφή Εξέτασης / Τρόπου Πρόληψης:' and has 'Κολonosκόπηση [25-50]' selected, also with a 'Διαγραφή' button next to it.

Σελίδα6

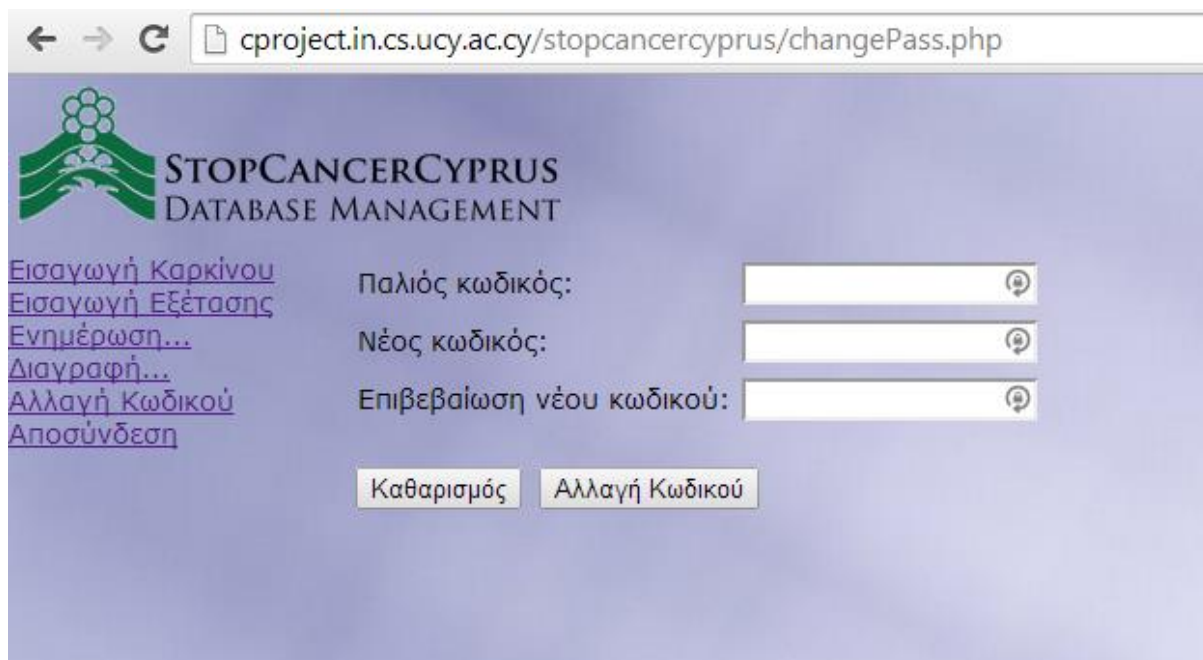


Σελίδα7

6) Αλλαγή κωδικού πρόσβασης

Από αυτή τη σελίδα (βλέπε Σελίδα8) ο χρήστης μπορεί να αλλάξει τον κωδικό πρόσβασης στη διαδικτυακή εφαρμογή. Χρειάζεται να εισάγετε πρώτα τον παλιό κωδικό στο πρώτο πεδίο, το νέο κωδικό στα επόμενα 2 πεδία και να πατήσετε το κουμπί «Αλλαγή Κωδικού». Τα πεδία μπορούν να καθαρίσουν με το πάτημα του

κουμπιού «Καθαρισμός».



The screenshot shows a web browser window with the URL `cproject.in.cs.ucy.ac.cy/stopcancercyprus/changePass.php`. The page header features the Stop Cancer Cyprus logo and the text "STOPCANCERCYPRUS DATABASE MANAGEMENT". On the left, there is a vertical menu with links: [Εισαγωγή Καρκίνου](#), [Εισαγωγή Εξέτασης](#), [Ενημέρωση...](#), [Διαγραφή...](#), [Αλλαγή Κωδικού](#), and [Αποσύνδεση](#). The main content area contains three input fields for password management: "Παλιός κωδικός:", "Νέος κωδικός:", and "Επιβεβαίωση νέου κωδικού:", each with a password icon. Below these fields are two buttons: "Καθαρισμός" and "Αλλαγή Κωδικού".

Σελίδα8

7) Αποσύνδεση χρήστη

Ο χρήστης μπορεί να αποσυνδεθεί από την εφαρμογή πιέζοντας την ετικέτα Αποσύνδεση.