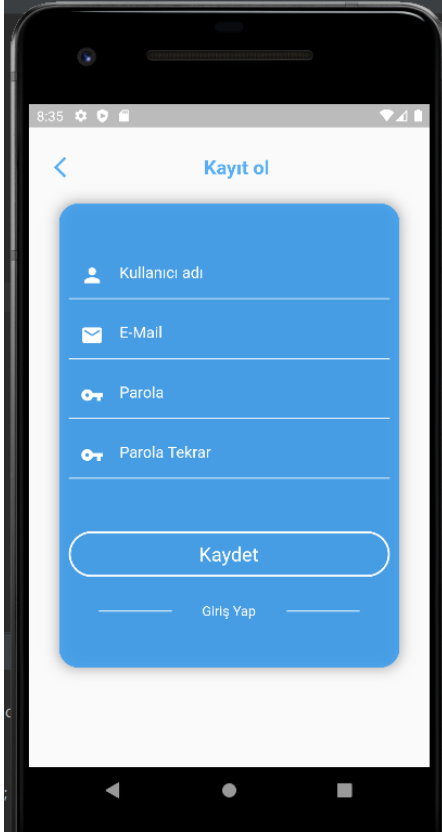
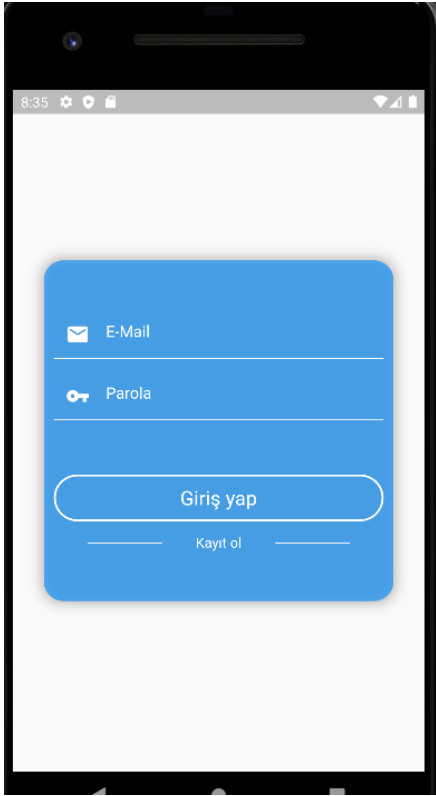


Expense Tracker Mobile App

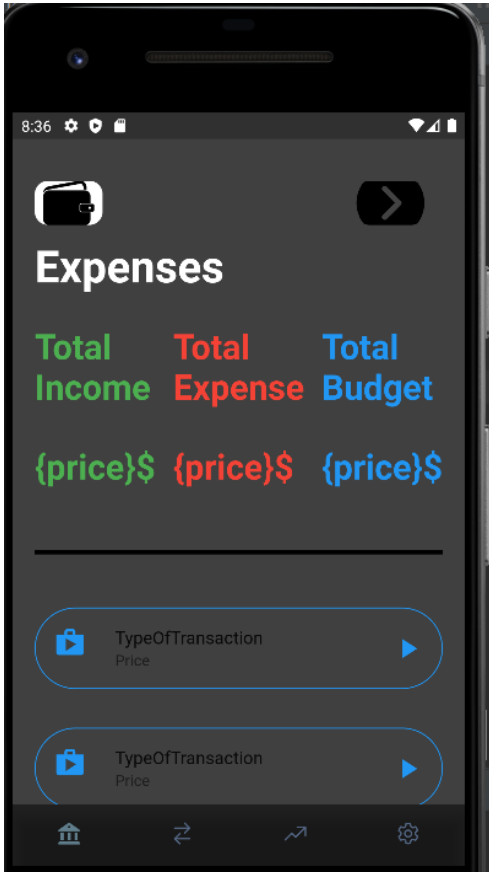
Cross platform mobile uygulama geliřtirmeye olanak saęlayan flutter ile yapmıř olduęum Expense Tracker mobil projemi bu ders boyunca yrttm.



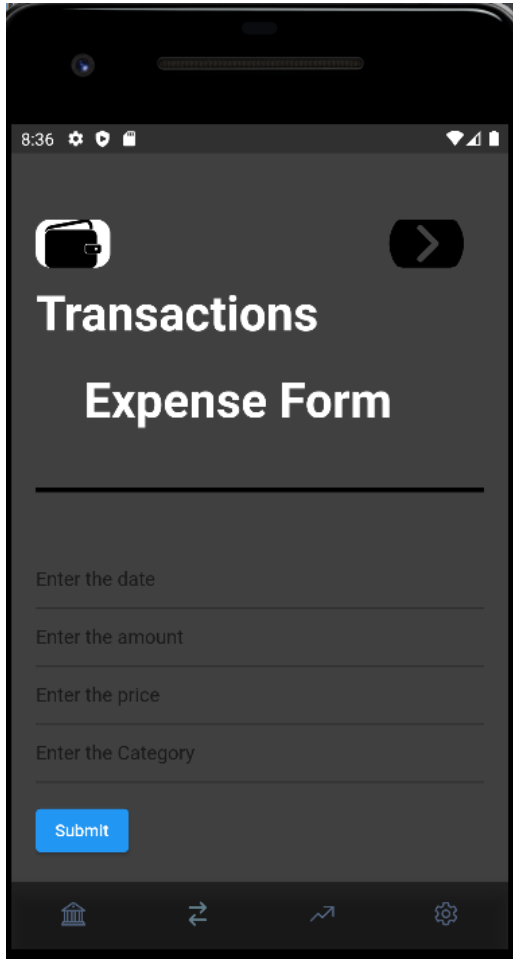
ncelikle mobil uygulamamızın kayıt ol ekranıyla karřılařıyoruz eęer hesabımız var ise doęrudan giriř yap butonuna tıklayarak ilerleyebiliriz.



Bu bölümde ise mevcut e-mail adresimiz ve şifremizle giriş yaparak uygulamayı kullanmaya başlayabiliriz.



Ardından bizi karşılayan ana sayfada ise kullanıcının yapmış olduğu değişimleri gösteren bir dashboard bulunuyor ve listview şeklinde ayarlanan alt bölümde ise son yapılan işlemleri görebiliyoruz.



Uygulamamızın işlem ekleme bölümünde ise aynı web projesinde olduğu gibi kategorilerimizi ekleyebiliyoruz.