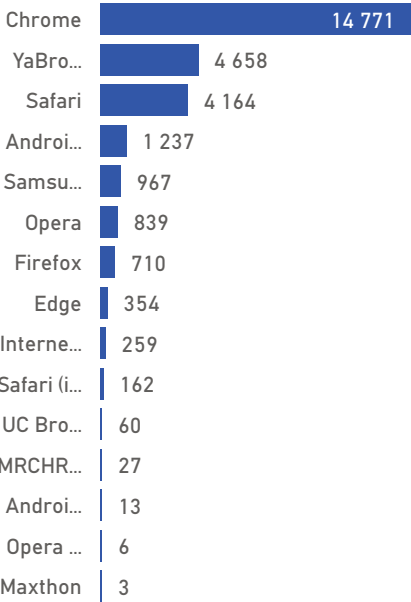



Конверсия по источникам



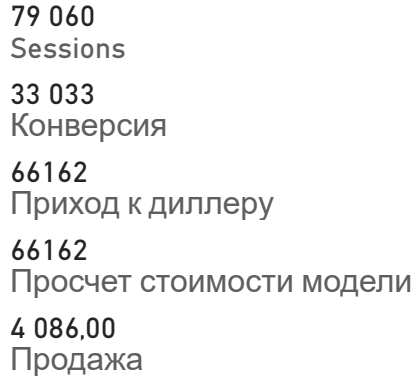
Конверсия по моделям



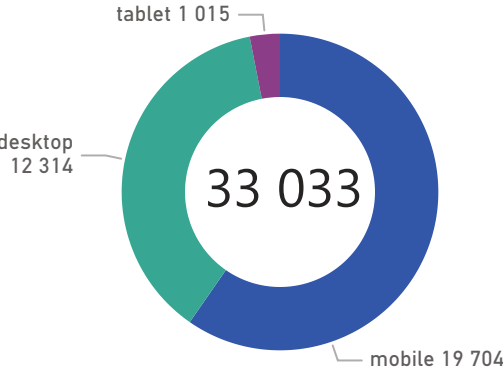
Марка Месяц	BMW		Mersedes		Всего	
	Продажа	Конверсия	Продажа	Конверсия	Продажа	Конверсия
Январь	1 480,00	10 868	1 385,00	10 539	2 865,00	21 407
1	72,00	293	31,00	152	103,00	445
2	8,00	380	58,00	229	146,00	609
3	148,00	396	71,00	282	219,00	678
4	146,00	410	64,00	262	210,00	672
5	129,00	361	84,00	281	213,00	642
6	103,00	340	76,00	239	179,00	579
7	118,00	343	85,00	345	203,00	688
8	103,00	379	77,00	321	182,00	700
9	129,00	364	95,00	369	224,00	733
10	117,00	398	75,00	392	192,00	790
11	112,00	299	87,00	320	199,00	619
12	103,00	296	72,00	361	175,00	657
13	113,00	351	99,00	401	212,00	752
14	120,00	391	95,00	409	216,00	800
15	90,00	347	123,00	438	213,00	785
16	104,00	368	80,00	403	184,00	771
17	115,00	357	88,00	392	203,00	749
18	86,00	279	102,00	369	188,00	648
19	104,00	357	88,00	381	194,00	738
Всего	1 995,00	15 858	2 091,00	17 175	4 086,00	33 033

Модель	BMW	Mersedes	Всего
	14 950	12 608	27 558
318	283	55	338
530d	128		128
c200		473	473
cla		241	241
cls		252	252
e220		2 230	2 230
e400		439	439
glc		264	264
GLE		22	22
gls		477	477
GT_AMG		113	113
i3	12		12
x1	389		389
x3	95		95
x5	1	1	2
Всего	15 858	17 175	33 033

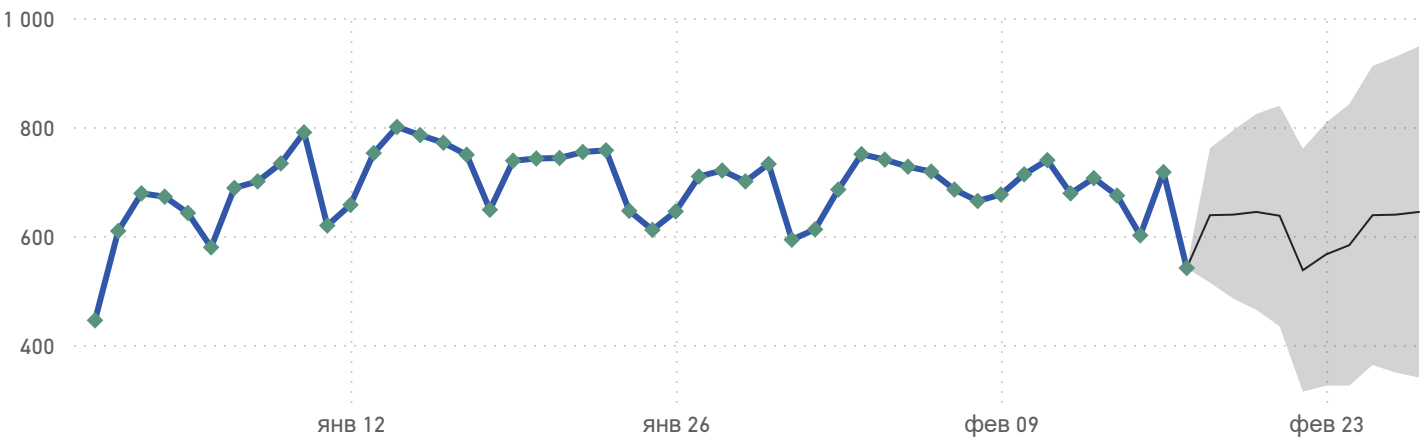
Воронка продаж



Конверсия по Device Category



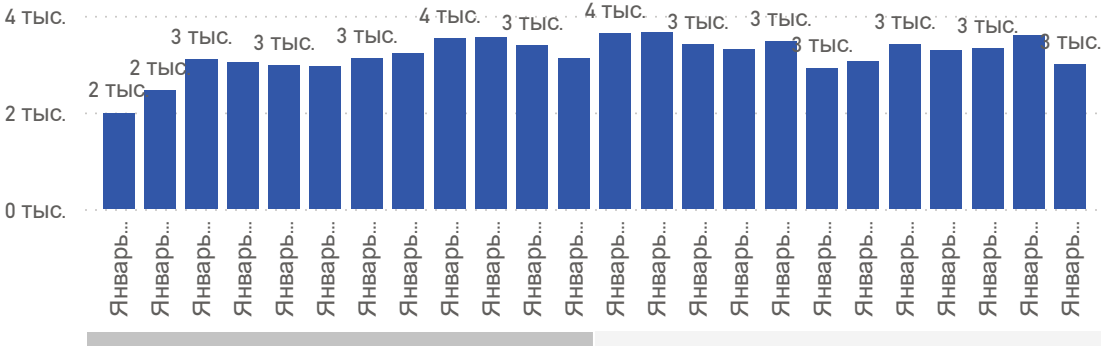
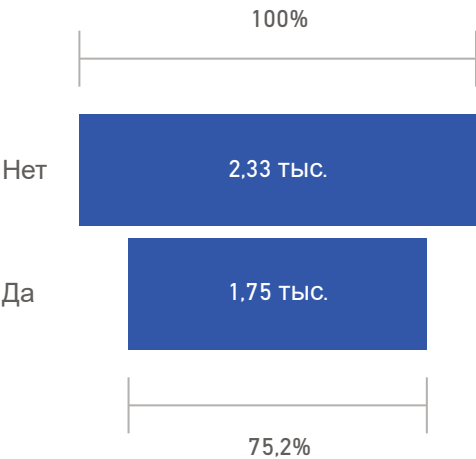
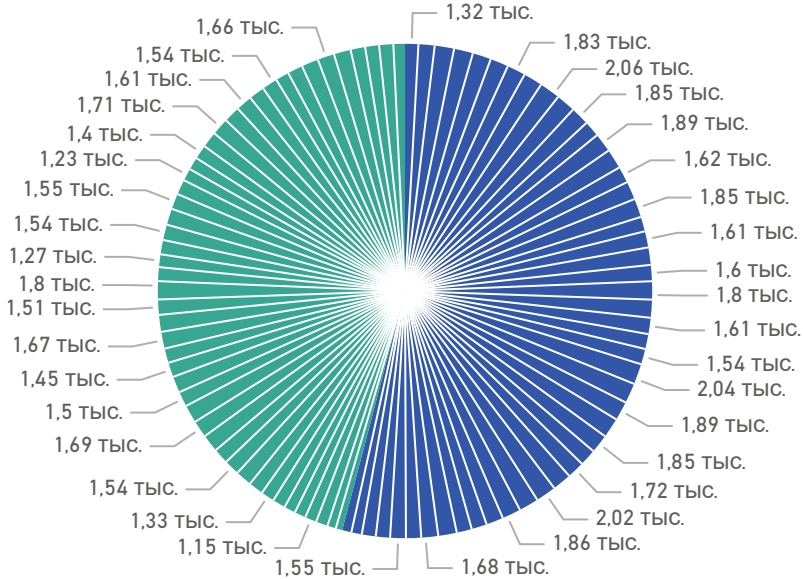
Динамика конверсий



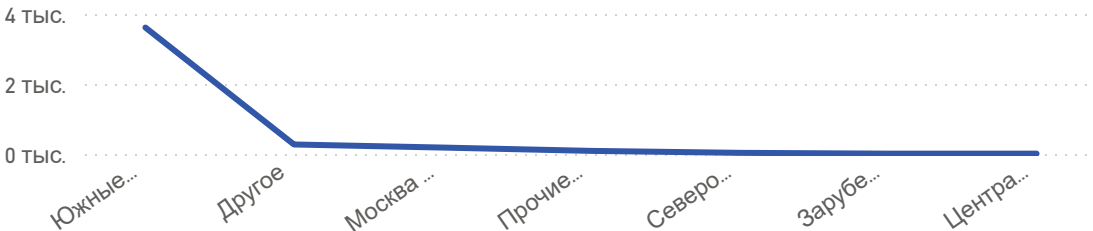
Структура продаж автомобилей по маркам

Повторные и единичные покупки

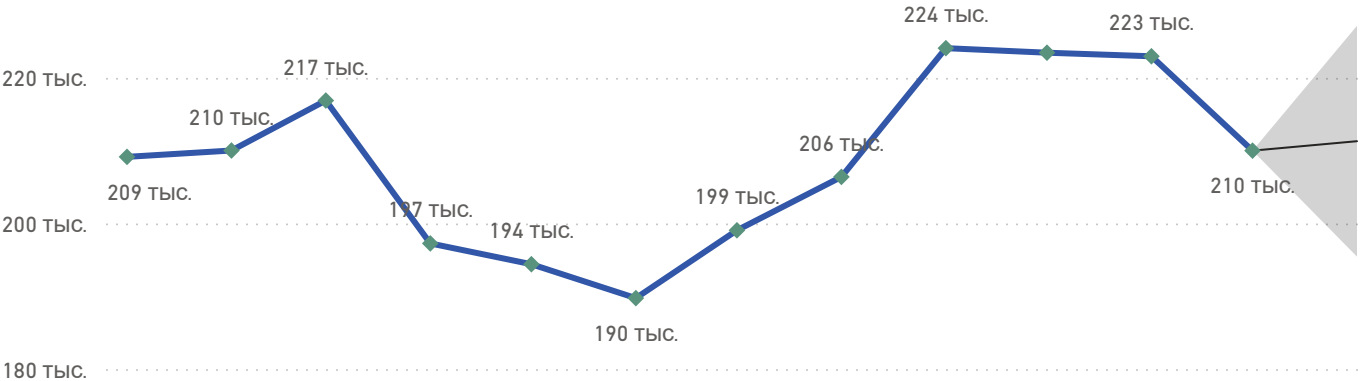
Приход к дилеру



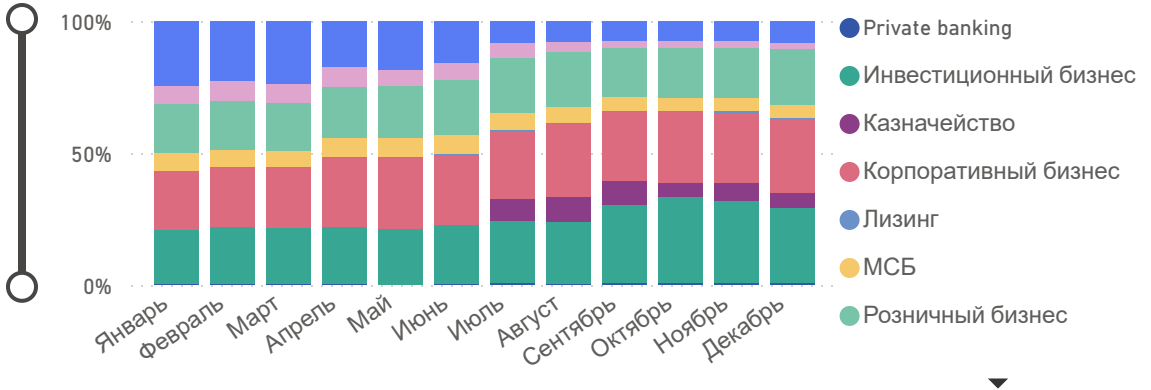
Продажи по макрорегионам



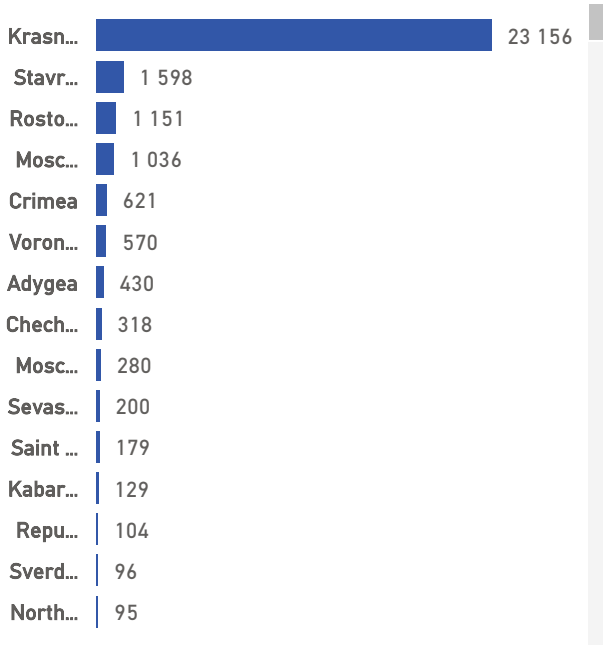
Динамика активов



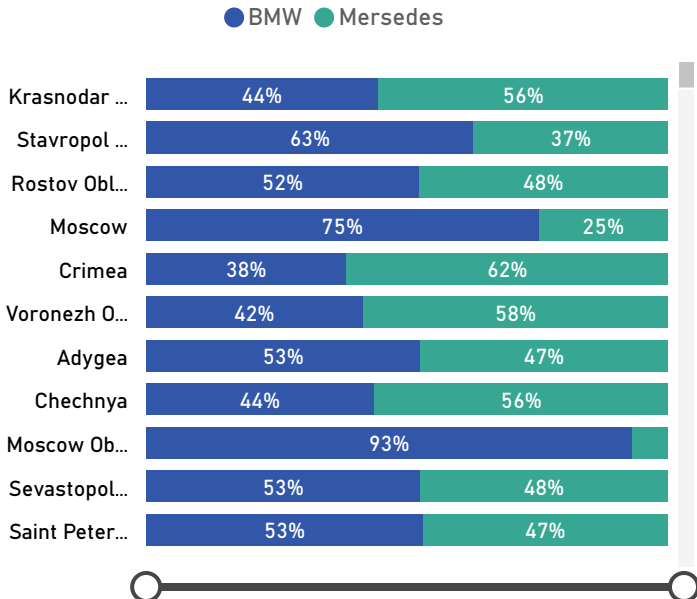
Динамика активов по категориям



Конверсия по регионам

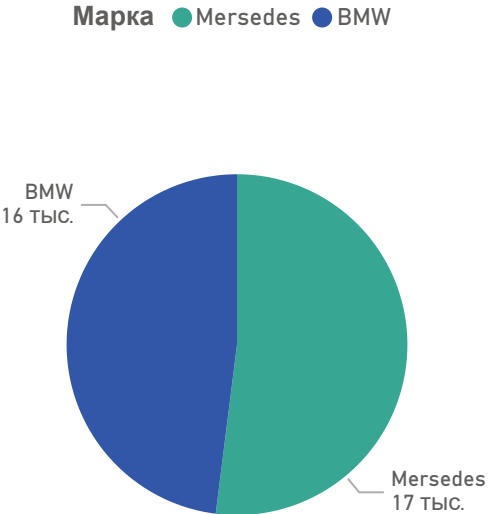


Конверсия по регионам в разрезе марок

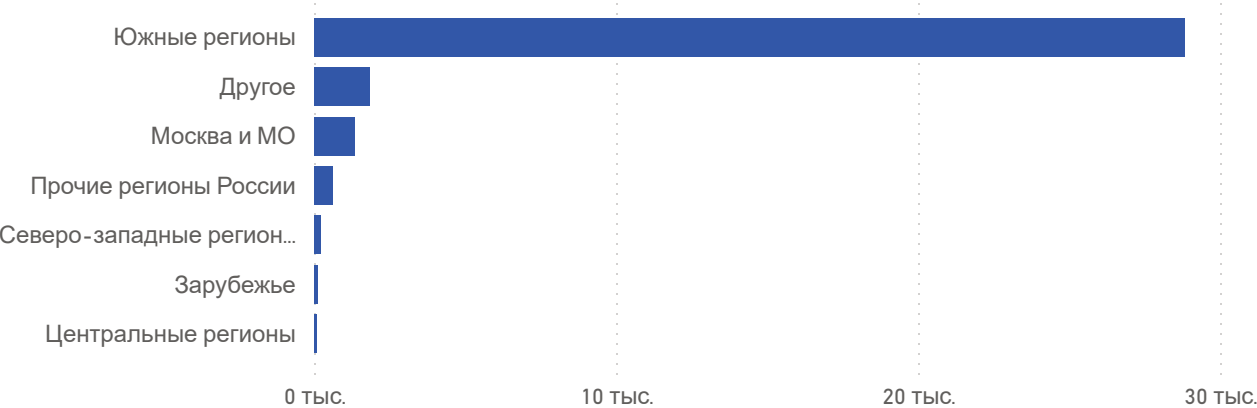


Месяц	BMW	Mersedes	Всего
	1 480,00	1 385,00	2 865,00
1	72,00	31,00	103,00
2	88,00	58,00	146,00
3	148,00	71,00	219,00
4	146,00	64,00	210,00
5	129,00	84,00	213,00
6	103,00	76,00	179,00
7	118,00	85,00	203,00
8	105,00	77,00	182,00
9	129,00	95,00	224,00
10	117,00	75,00	192,00
11	112,00	87,00	199,00
12	103,00	72,00	175,00
13	113,00	99,00	212,00
14	120,00	96,00	216,00
15	90,00	123,00	213,00
16	104,00	80,00	184,00
17	115,00	88,00	203,00
18	86,00	102,00	188,00
19	106,00	88,00	194,00
20	111,00	98,00	209,00
Всего	1 995,00	2 091,00	4 086,00

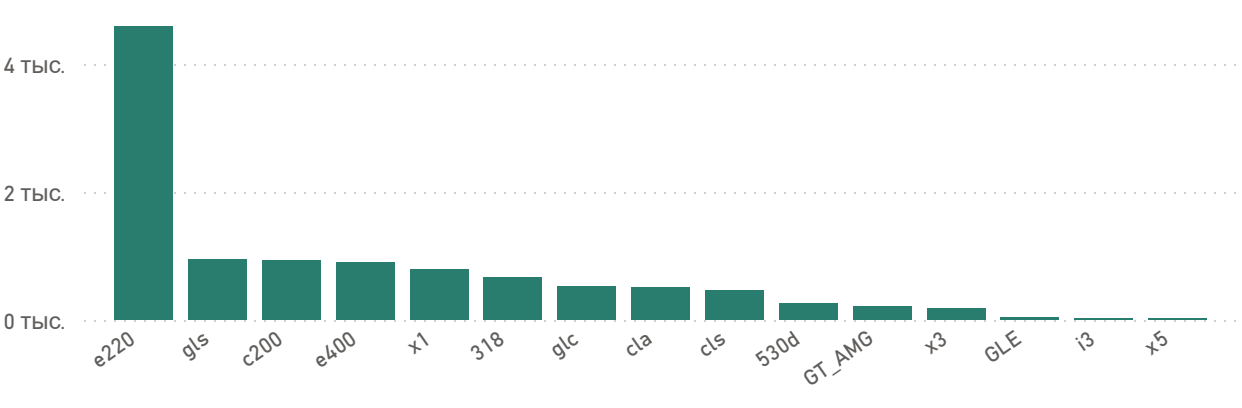
Конверсия по маркам



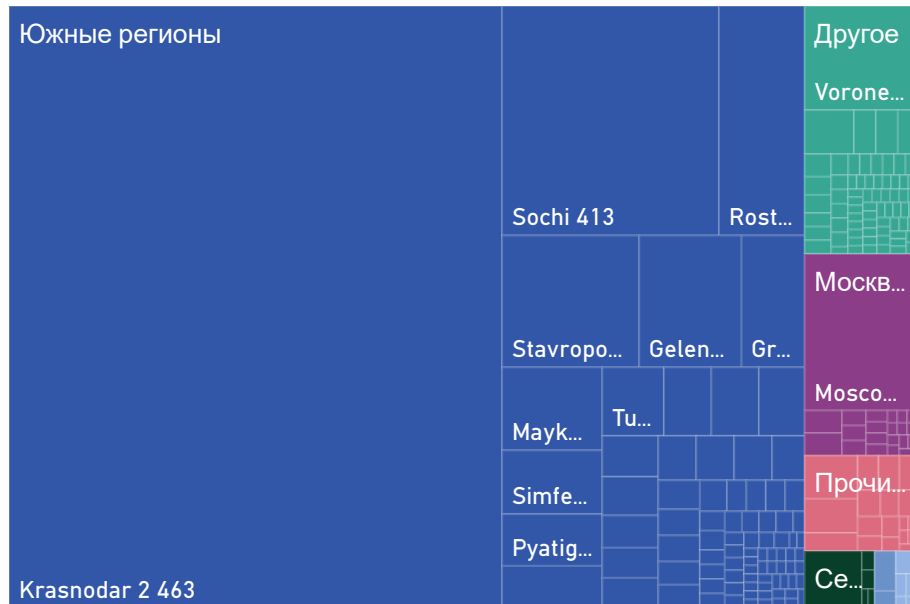
Конверсии по макрорегионам



Динамика моделей



Продажи по макрорегионам



Распределение покупок по макрорегионам

