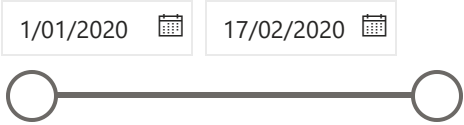
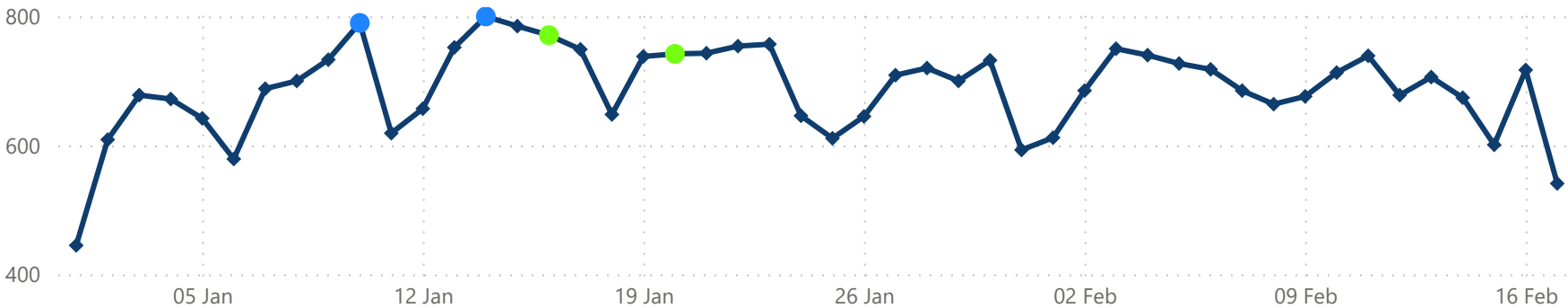


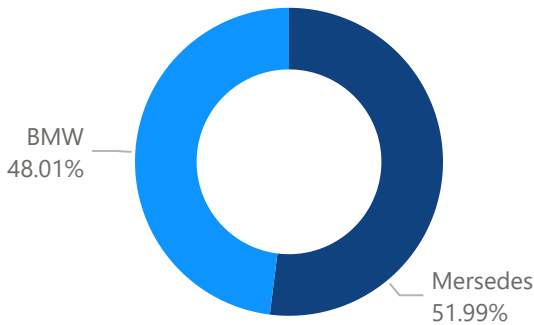
Анализ Конверсии



Динамика Конверсий



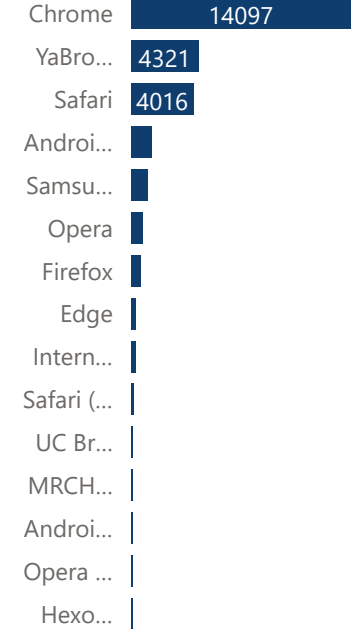
Конверсия по марке



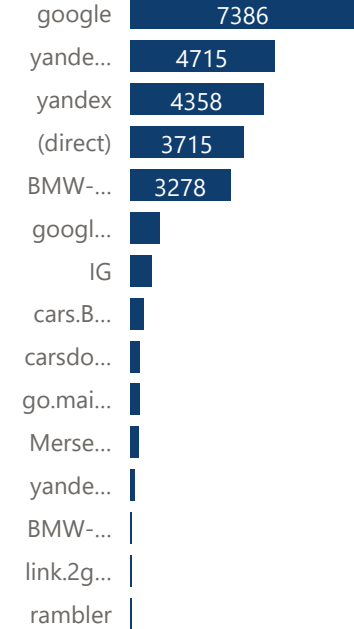
Конверсия по городам



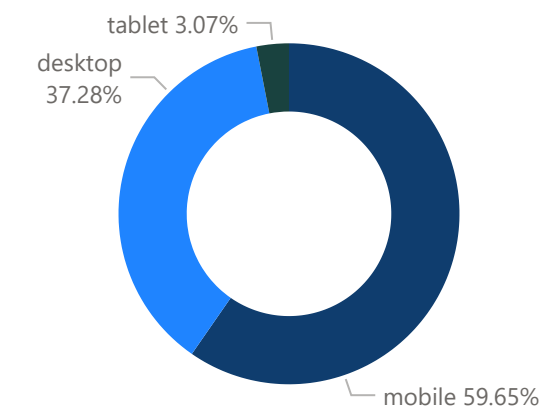
Конверсия по браузерам



Конверсия по ресурсу



Конверсия по устройствам входа

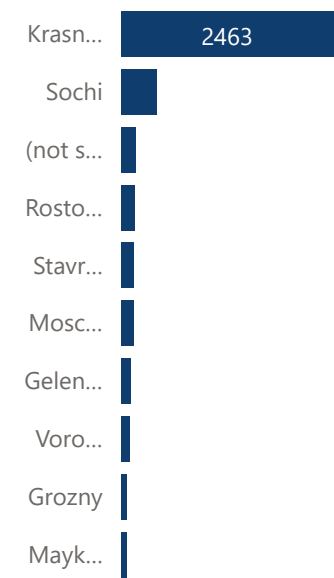


Анализ продаж

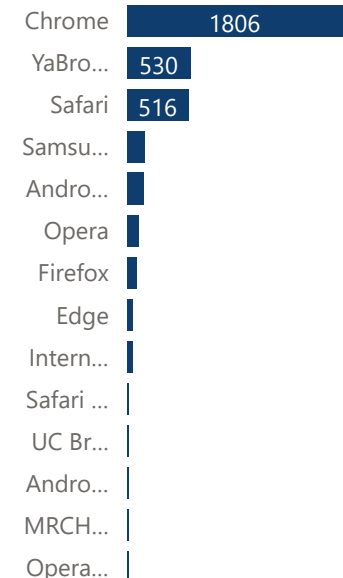
1/01/2020

17/02/2020

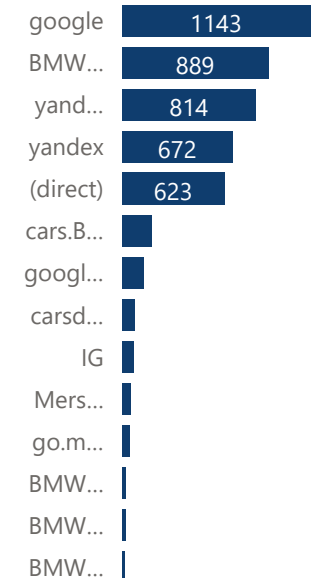
Продажи по городам



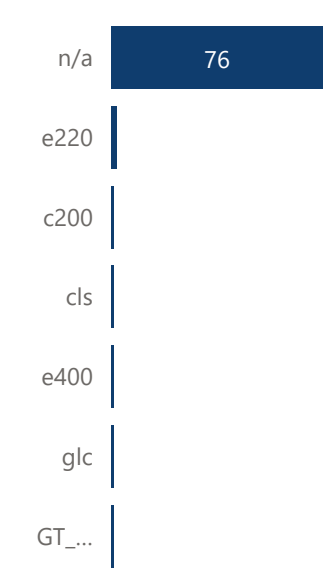
Продажи по браузерам



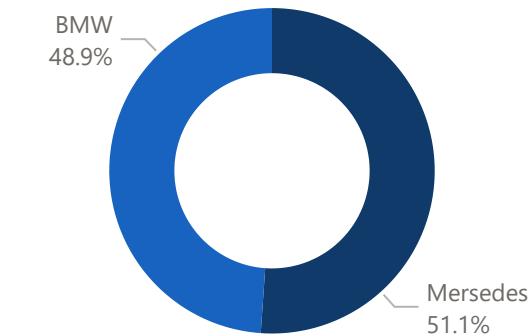
Продажи по ресурсу



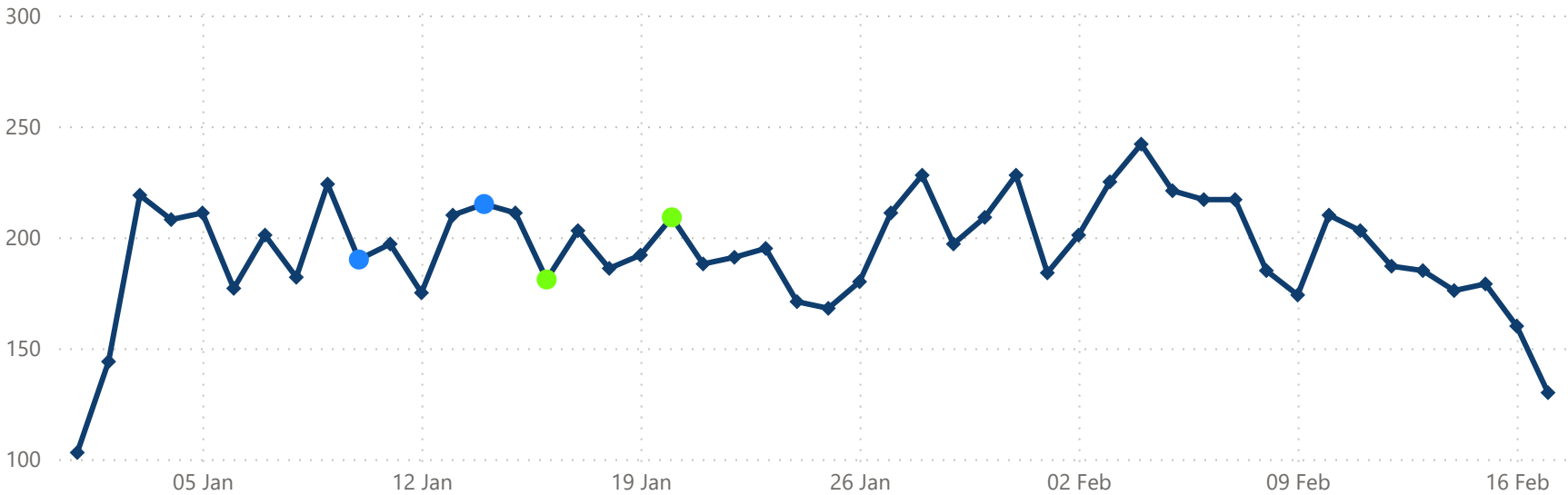
Продажи по модели



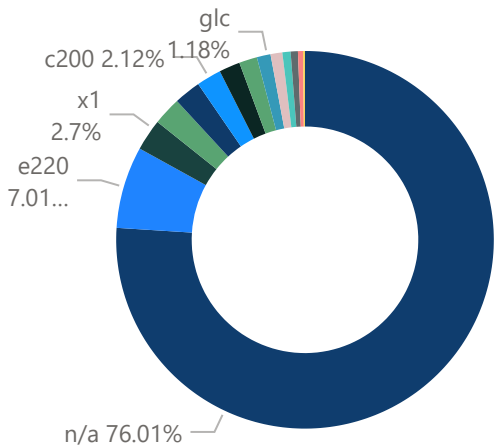
Продажи по марке



Динамика Продаж



Продажи по моделям



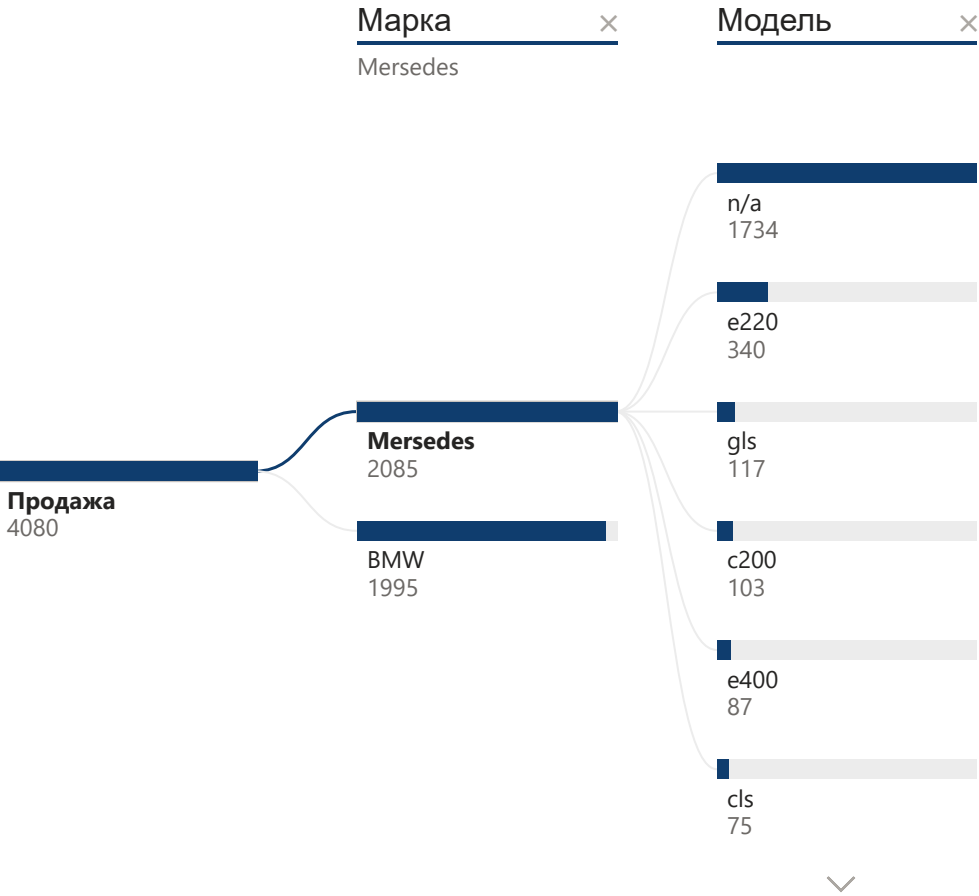
Анализ продаж

1/01/2020

17/02/2020

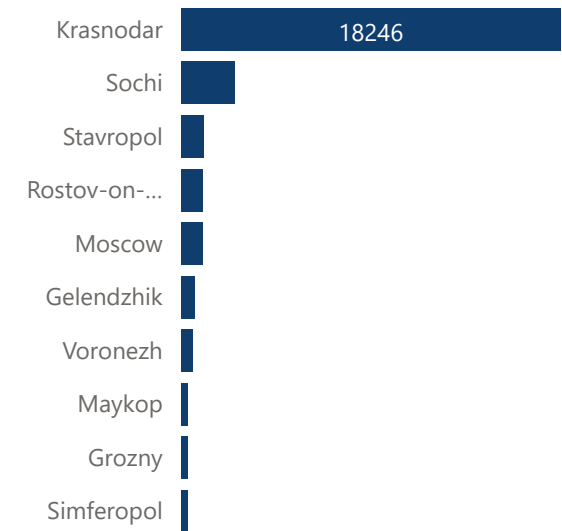
Модель

All

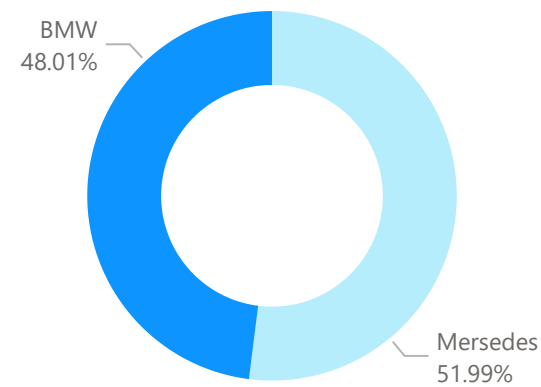


Анализ конверсий

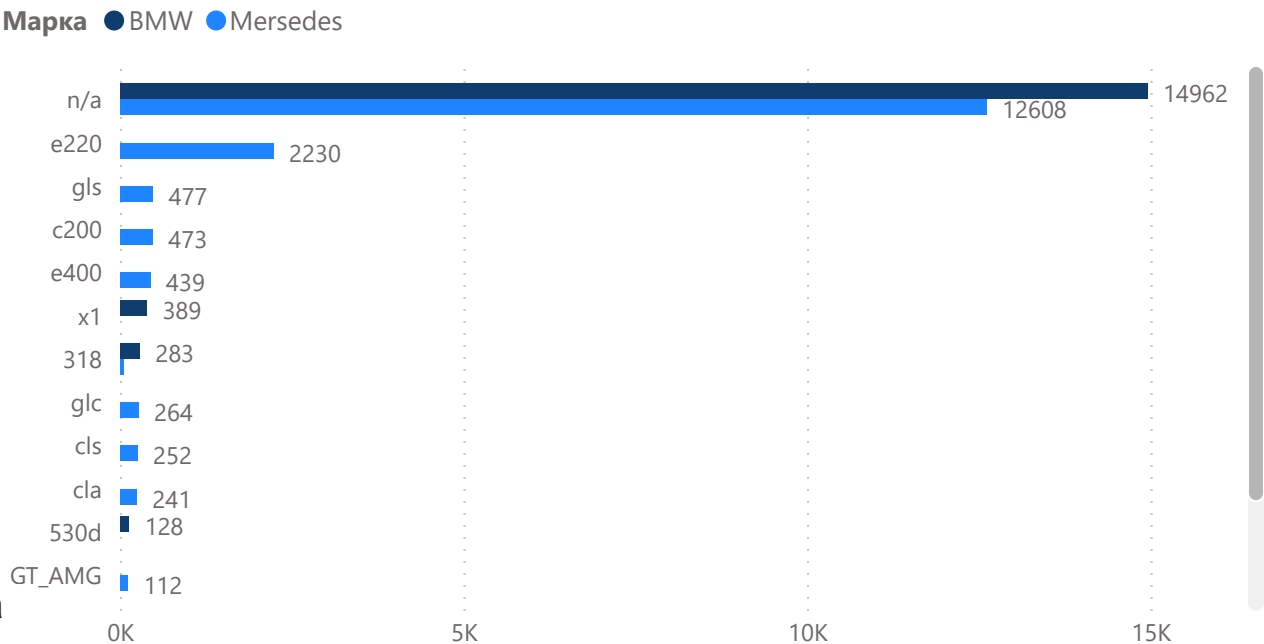
Конверсия по городам



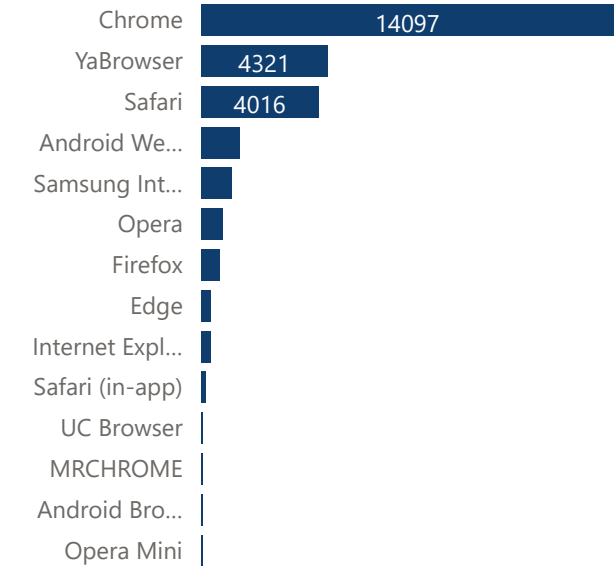
Конверсия по марке



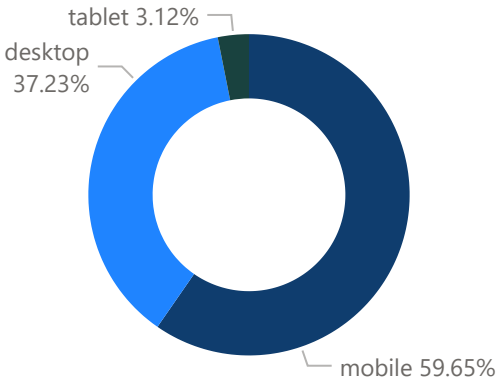
Конверсия по моделям



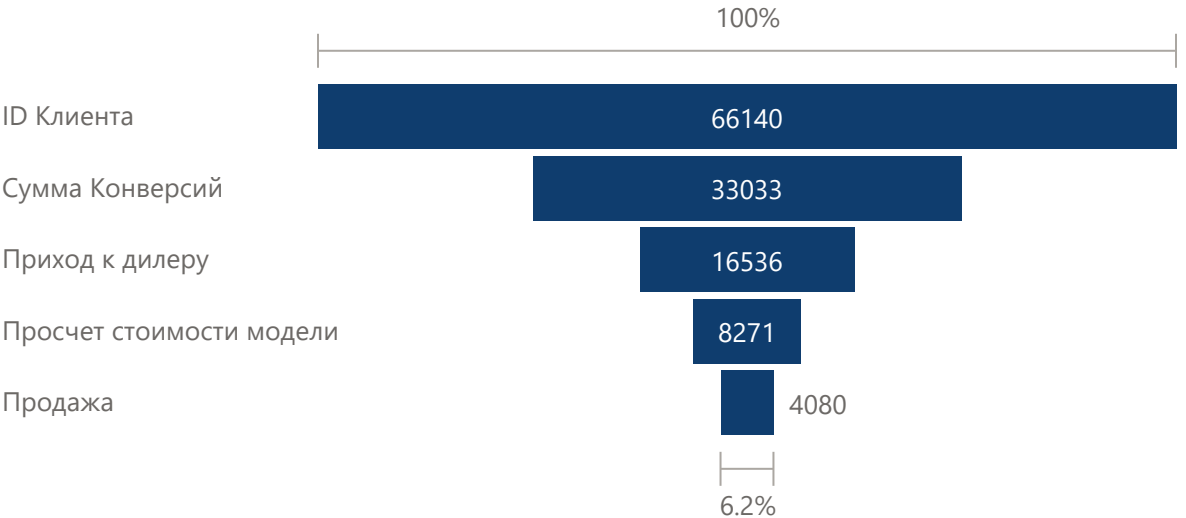
Конверсия по браузерам



Конверсия по источнику входа



Воронка продаж



Анализ динамики конверсий и продаж

Date

1/01/202017/02/2020

Марка

BMWMercedes

Перейти к конверсиям

регион

(not set)

город

All

источник

All

девайс

All

Медиум

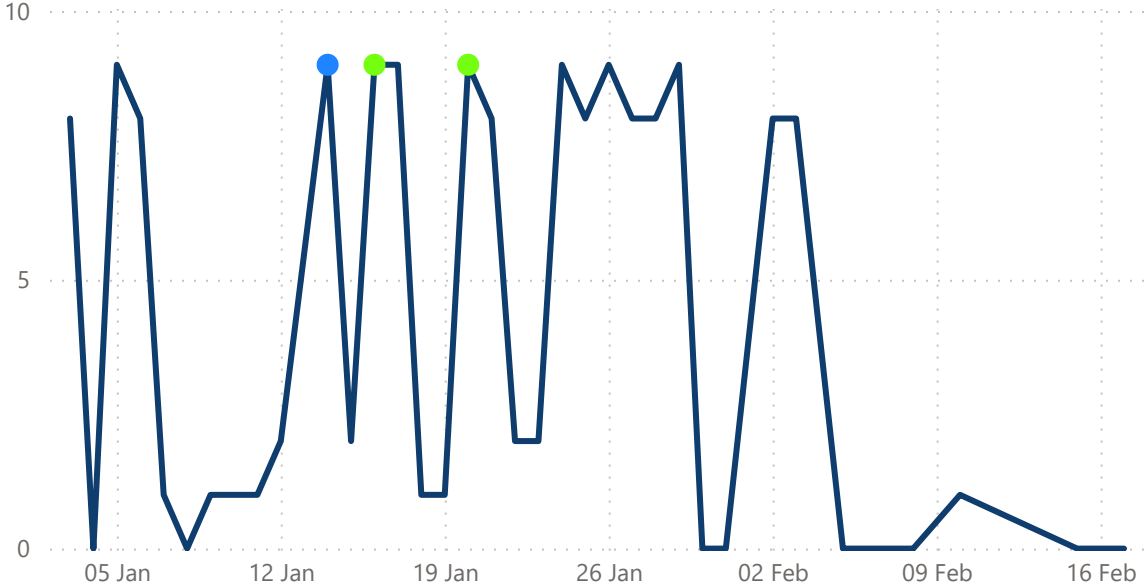
cpcreferralorganicsem_cpc

Sum of Продажа trended down, resulting in a 100.00% decrease between Friday, January 3, 2020 and Monday, February 17, 2020.

Sum of Продажа started trending down on Tuesday, January 28, 2020, falling by 100.00% (8) in 8 days.

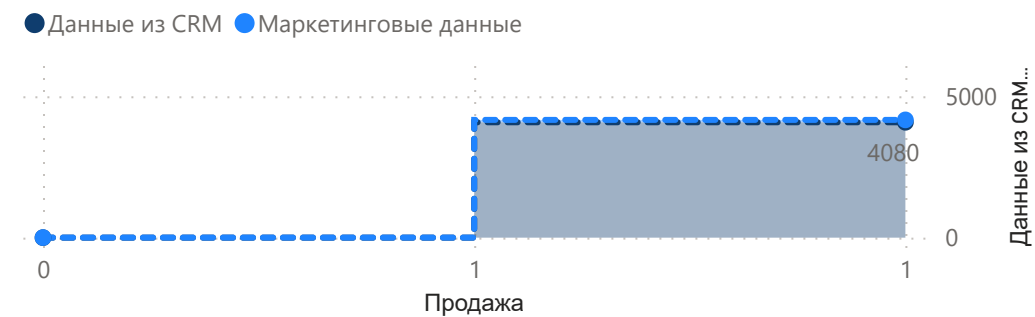
Sum of Продажа dropped from 8 to 1 during its steepest decline between Friday, January 3, 2020 and Saturday, January 11, 2020.

Динамика Продаж

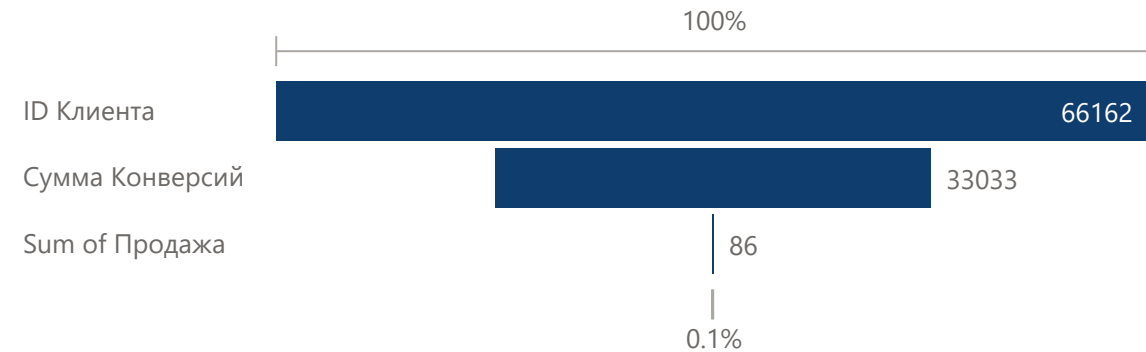


Сравнительный анализ данных

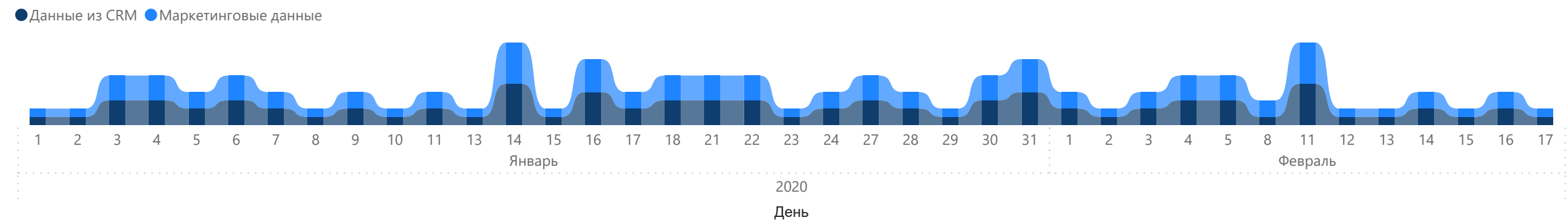
Сравнительный анализ продаж



Данные по продажам Маркетинговые данные



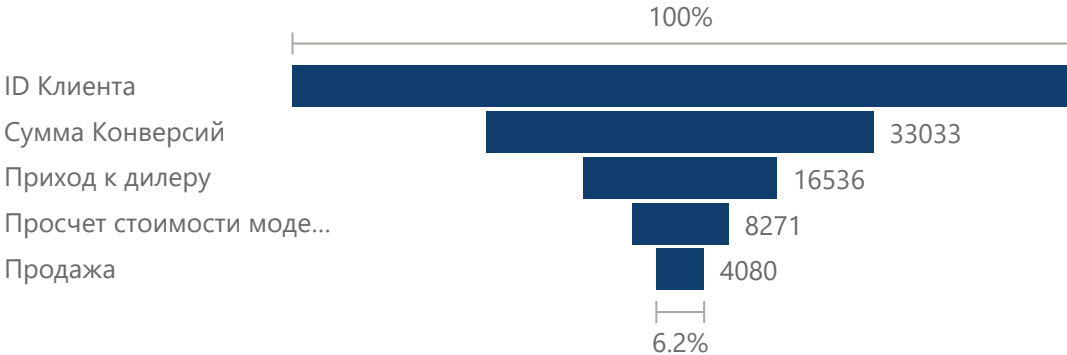
Сравнительный анализ продаж



Курсы валют

Букв. код	Валюта	Sum of Единиц	Sum of Курс
AUD	Австралийский доллар	1	62
AZN	Азербайджанский манат	1	57
AMD	Армянских драмов	100	25
BYN	Белорусский рубль	1	30
BGN	Болгарский лев	1	52
BRL	Бразильский реал	1	19

Данные по продажам CRM



Анализ предпродаж

Приход к диллеру	Top_3	Приход к диллеру	City
9936		9,545	Krasnodar
1782		1,698	Sochi
711		684	(not set)
707		661	Rostov-on-Don
607		564	Stavropol
565		546	Moscow
433		422	Gelendzhik
397		372	Voronezh
262		256	Grozny
199		199	Maykop
170		169	Simferopol
170		169	Pyatigorsk
16536		11,039	

City	Sum of Конверсия	Sum of Конверсия.city без no
(not set)	0	
(not set)	1227	
Abakan	3	
Abinsk	7	
Abu Dhabi	1	
Achinsk	4	
Adygeysk	2	
Afipsky	11	
Agoi	6	
Aksay	1	
Aktobe	1	
Al Huwair	0	
Total	33033	31

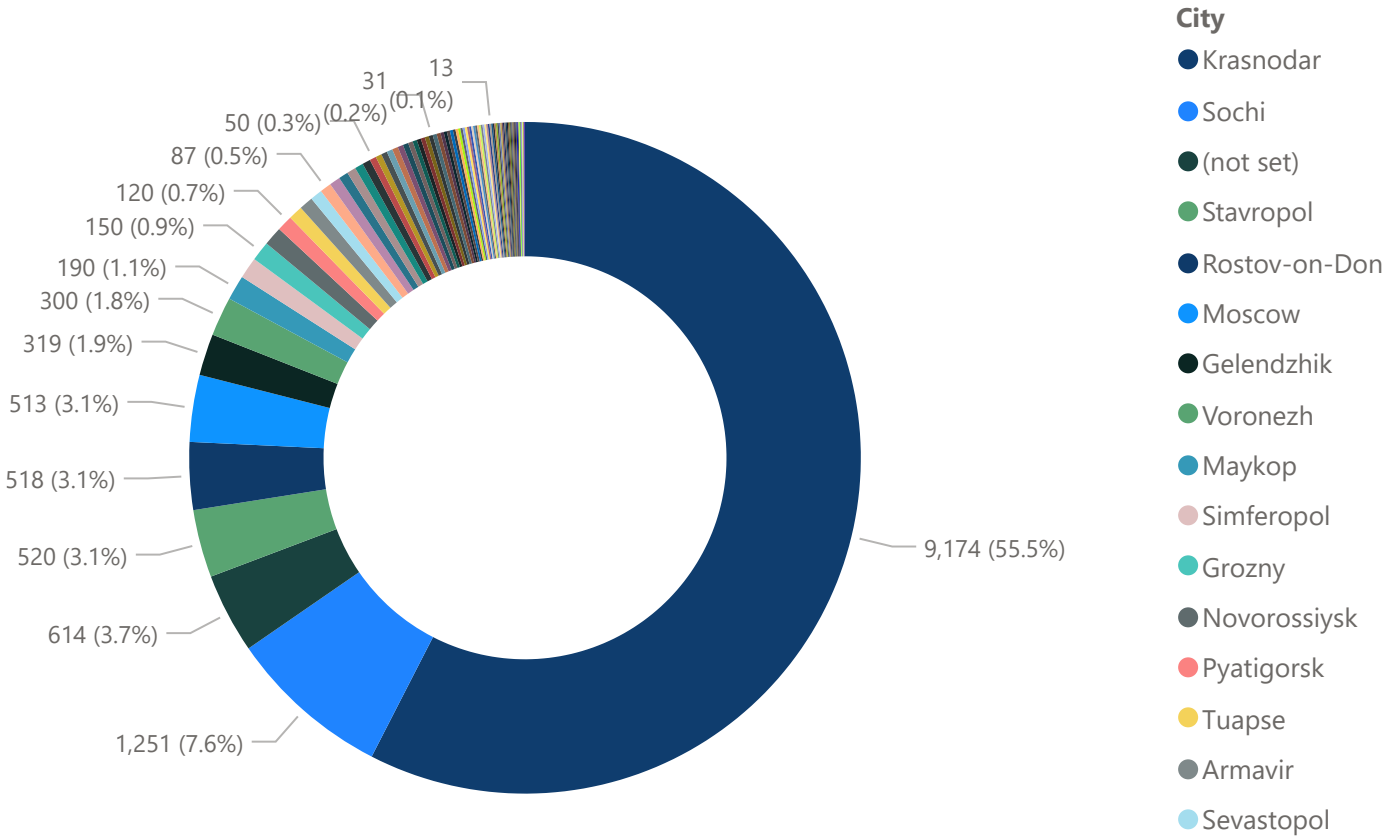
11,039

Приход к диллеру по Топ-3 городам

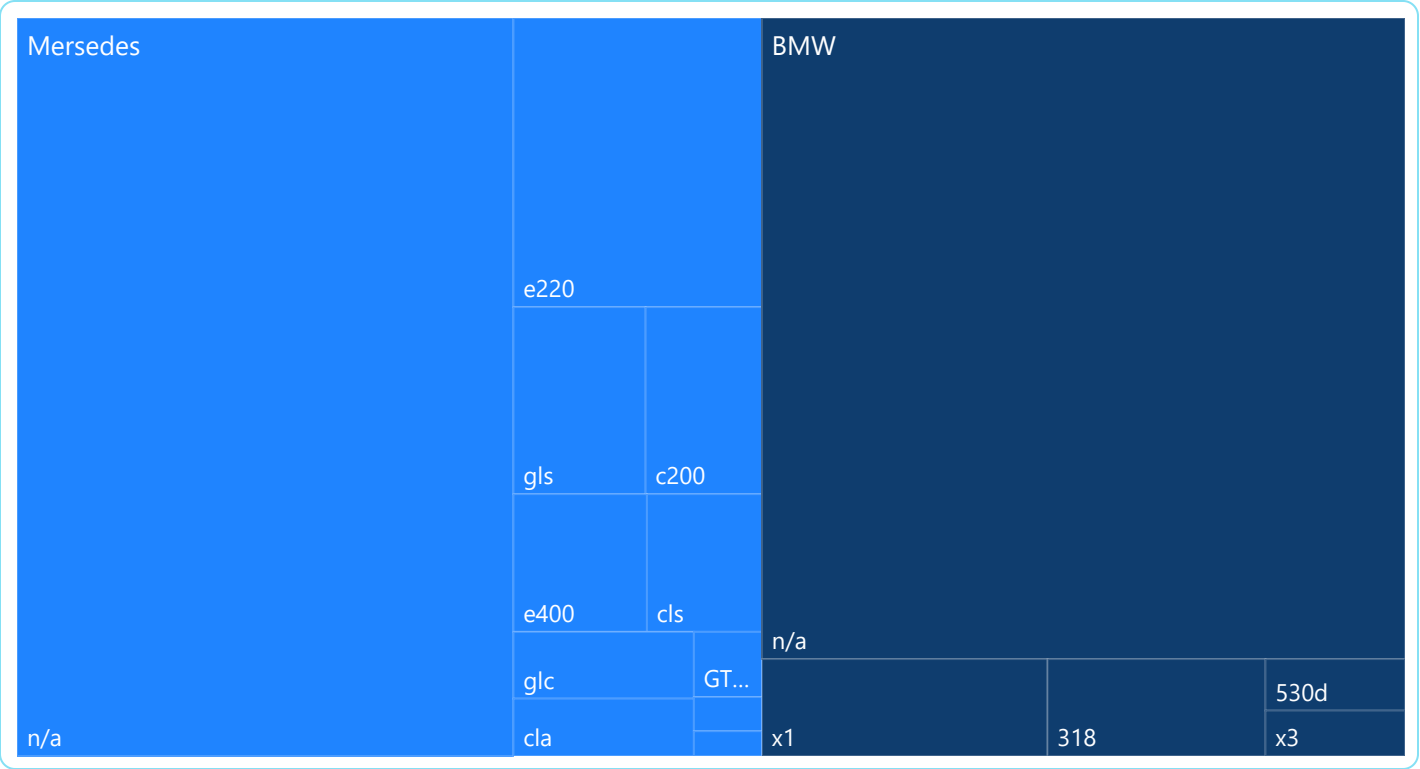
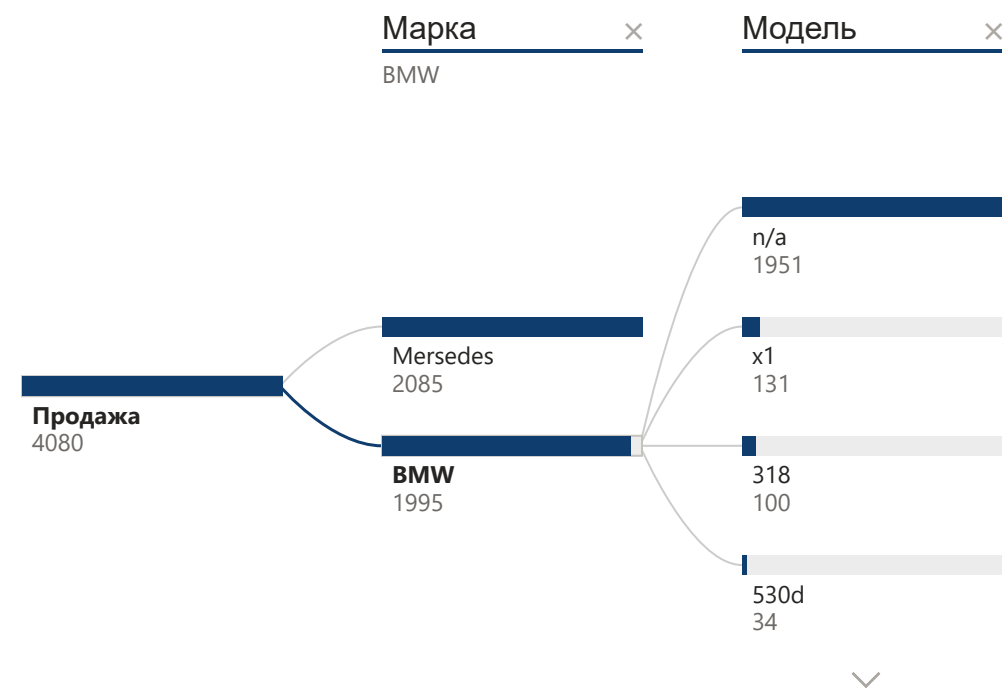
40,053

Total Unique Clients

Приход к диллеру ТОП-3 города

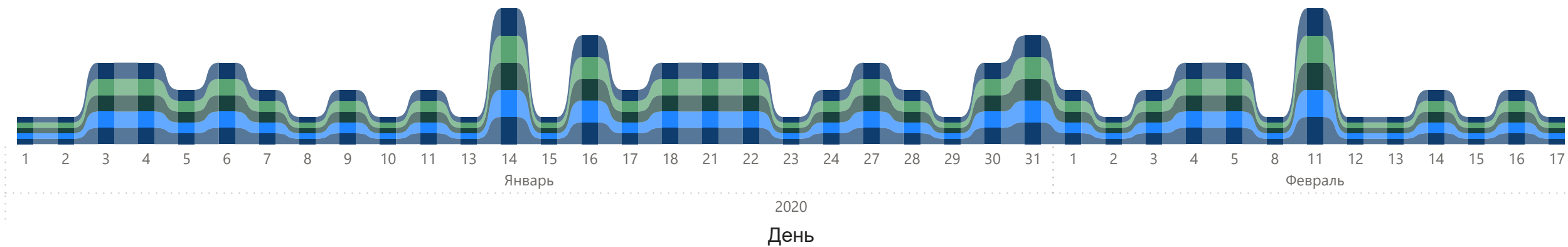


Анализ продаж

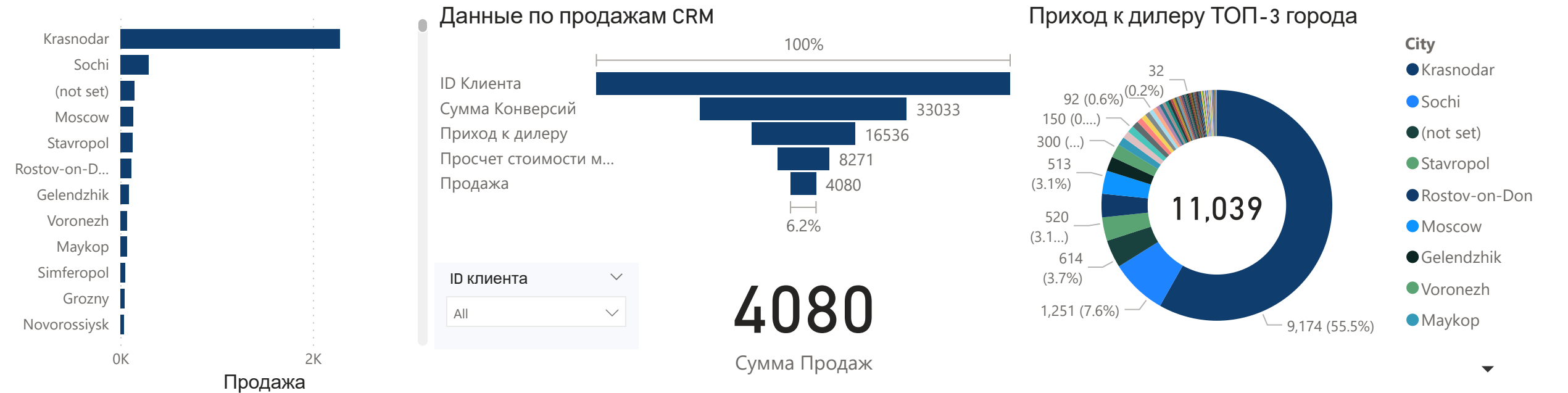


Анализ на основании данных из CRM

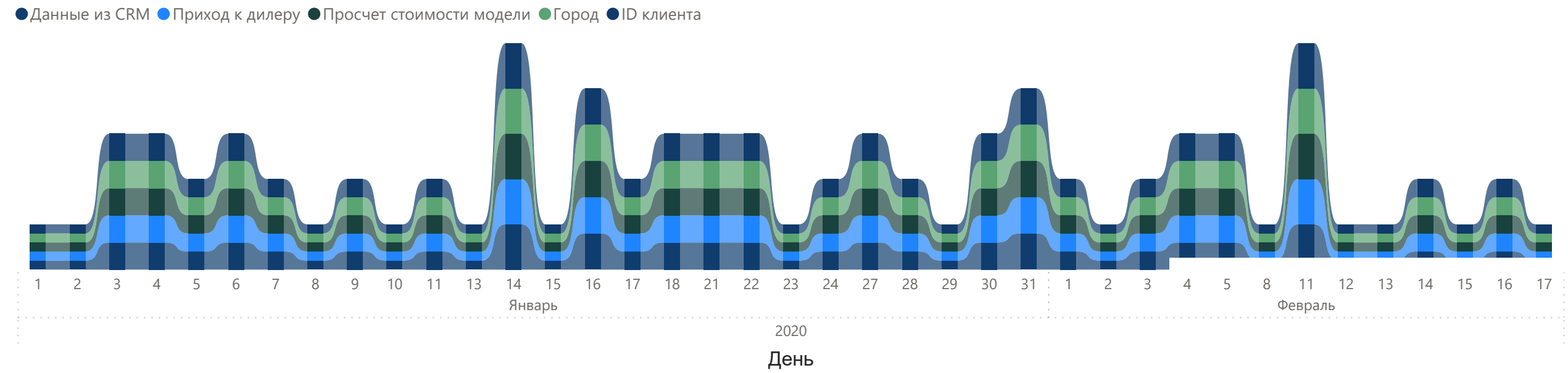
● Данные из CRM ● Приход к дилеру ● Просчет стоимости модели ● Город ● ID клиента



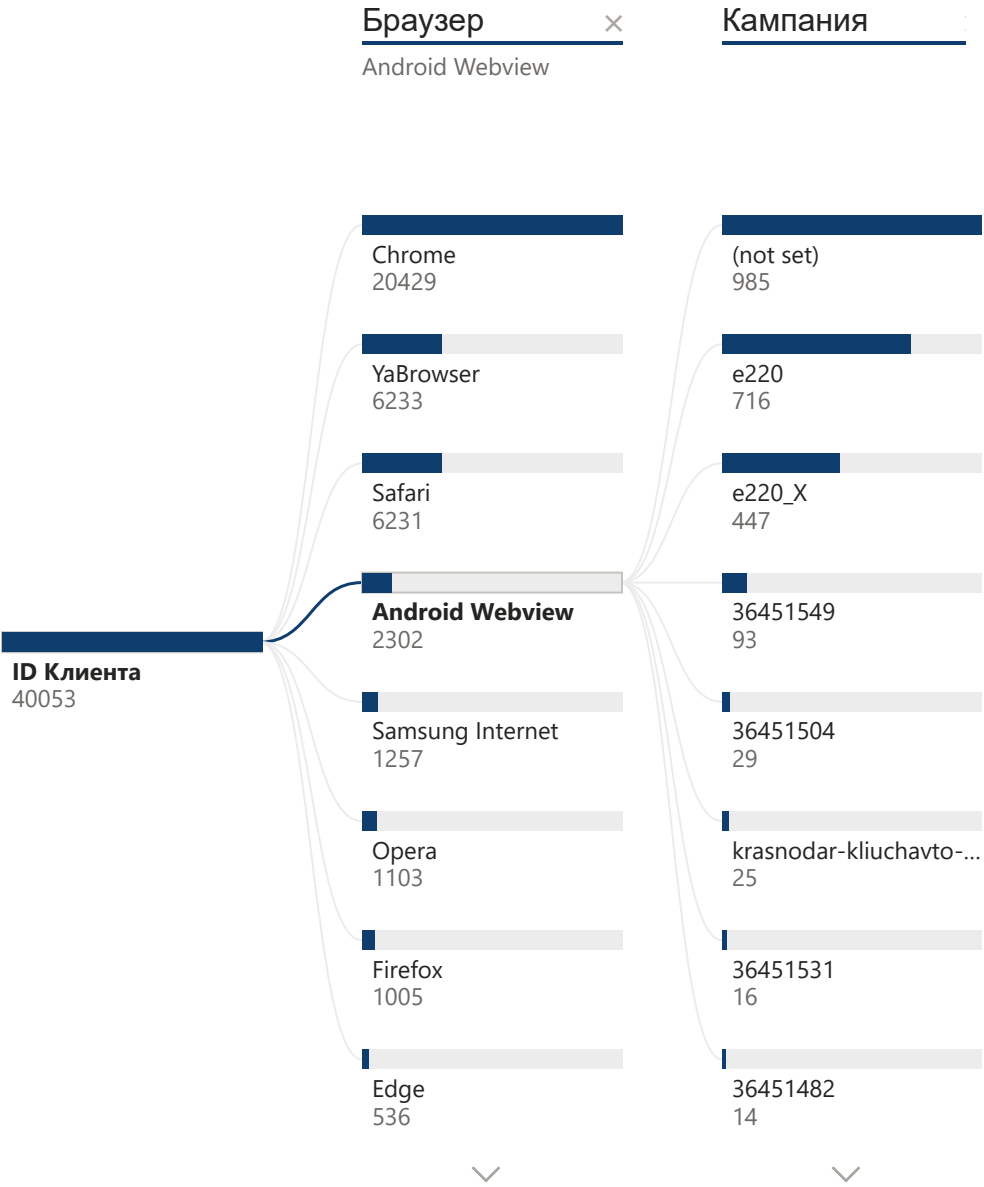
Анализ данных из CRM



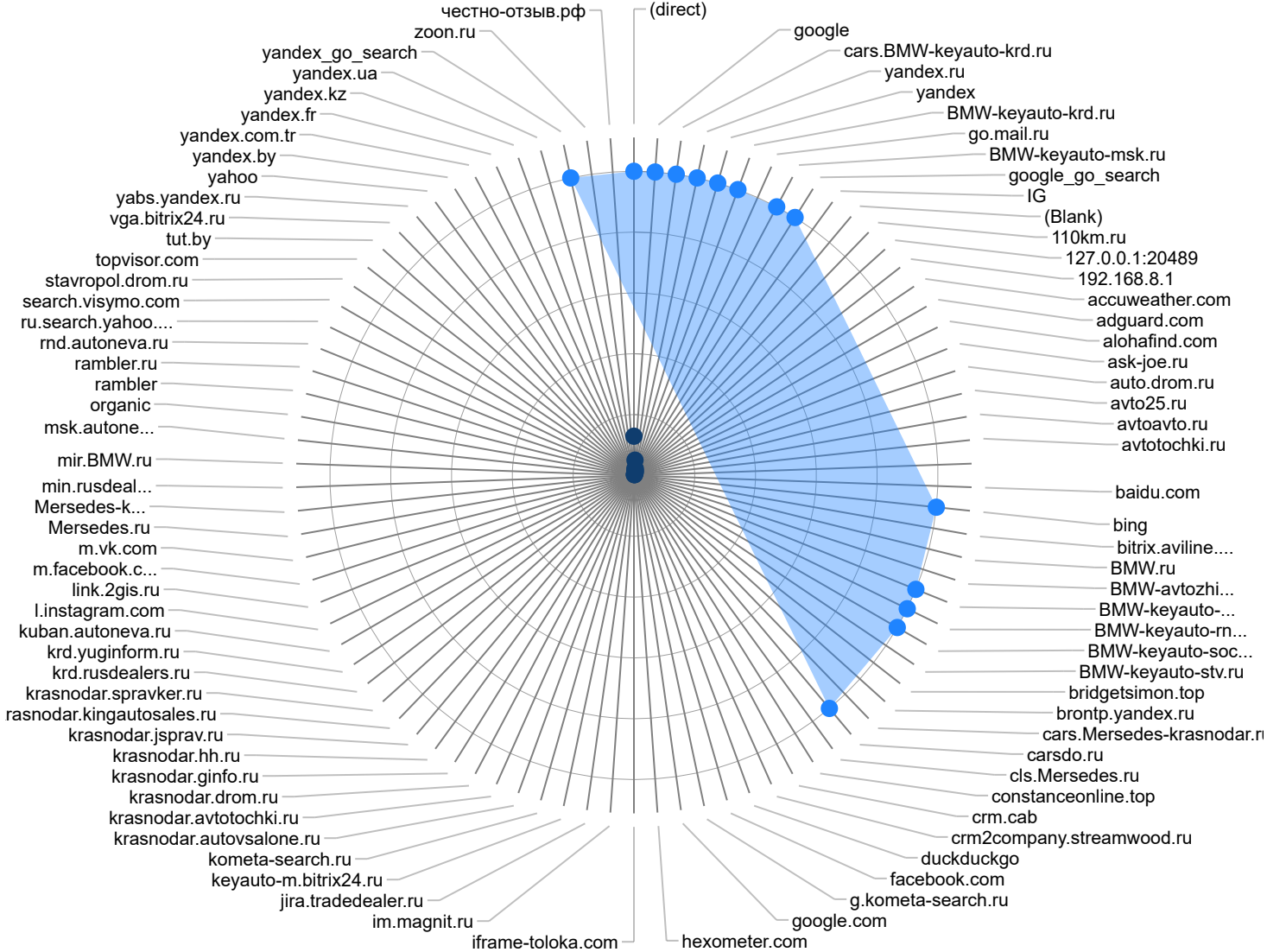
Анализ на основании данных из CRM



Маркетинговый анализ



Sum of Продажа First Модель



Цены автомобилей

City	Sum of Конверсия	Сумма конверсий
Krasnodar	18246	18246
Sochi	2551	2551
(not set)	1227	1227
Stavropol	1072	1072
Rostov-on-Don	1049	1049
Moscow	1036	1036
Gelendzhik	654	654
Voronezh	570	570
Maykop	326	326
Grozny	318	318
Simferopol	297	297
Novorossiysk	284	284
Pyatigorsk	260	260
Armavir	230	230
Tuapse	209	209
Sevastopol	200	200
Anapa	184	184
Saint Petersburg	179	179
Essentuki	140	140
Slavyansk-na-Kubani	137	137
Kerch	133	133
Nalchik	125	125
Yablonovsky	97	97
Vladikavkaz	95	95
Yekaterinburg	92	92
Ufa	91	91
Cherkessk	88	88
Total	33033	33033

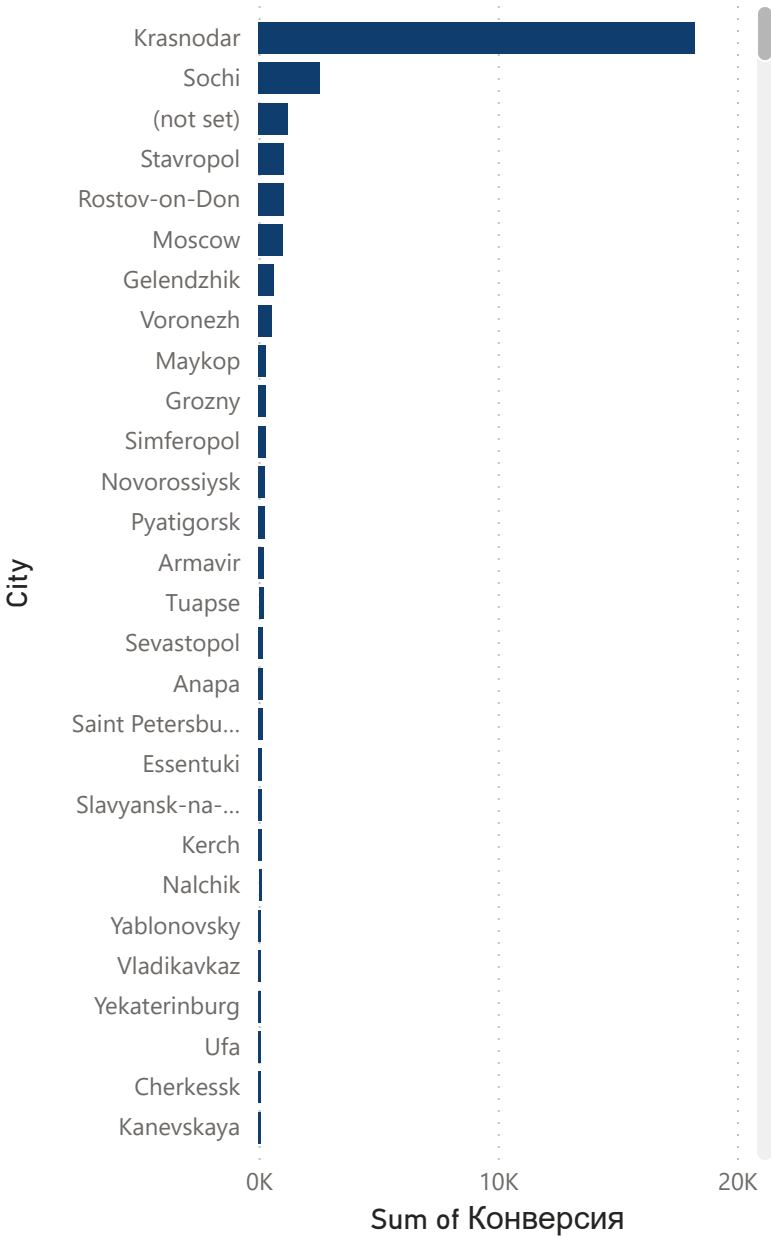
Модель	Сумма всех валютных цен	Sum of Цена в рублях	Средняя цена автомобиля в рублях	Средняя цена евровых авто
GT_AMG	16,735,135.14	16,735,135.14 ₺		
gls	10,897,297.30	10,897,297.30 ₺		
x5	7,366,666.67	7,366,666.67 ₺		7,366,666.67
GLE		7,200,000.00 ₺	7,200,000.00 ₺	
e400		5,900,000.00 ₺	5,900,000.00 ₺	
530d		5,300,000.00 ₺	5,300,000.00 ₺	
i3	5,270,000.00	5,270,000.00 ₺		5,270,000.00
cls		4,650,000.00 ₺	4,650,000.00 ₺	
glc		3,950,000.00 ₺	3,950,000.00 ₺	
e220		3,850,000.00 ₺	3,850,000.00 ₺	
x3		3,350,000.00 ₺	3,350,000.00 ₺	
c200		2,750,000.00 ₺	2,750,000.00 ₺	
c180		2,300,000.00 ₺	2,300,000.00 ₺	
x1		2,200,000.00 ₺	2,200,000.00 ₺	
318		2,100,000.00 ₺	2,100,000.00 ₺	
cla		2,050,000.00 ₺	2,050,000.00 ₺	
Total	40,269,099.10	85,869,099.10 ₺	3,800,000.00 ₺	6,318,333.33

3.80M₺

Средняя цена автомобиля в рублях

Анализ заинтересованности клиента

Конверсия TOP_2 гор



Марка	Средняя Goal Value	Просто средняя Goal Value
BMW	12,852.84	12,852.84
Mercedes	13,179.66	13,179.66
	13,258.19	13,258.19
Total	13,235.75	13,235.75

22,661

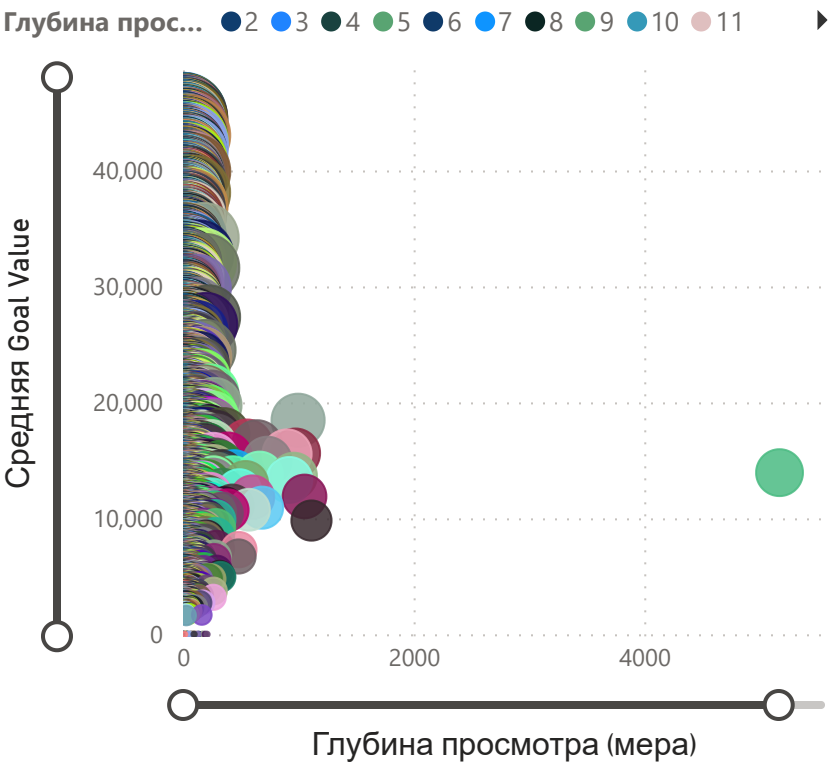
Сумма конверсий по ТОП 2

YaBrowser

Chrome

TOP_2

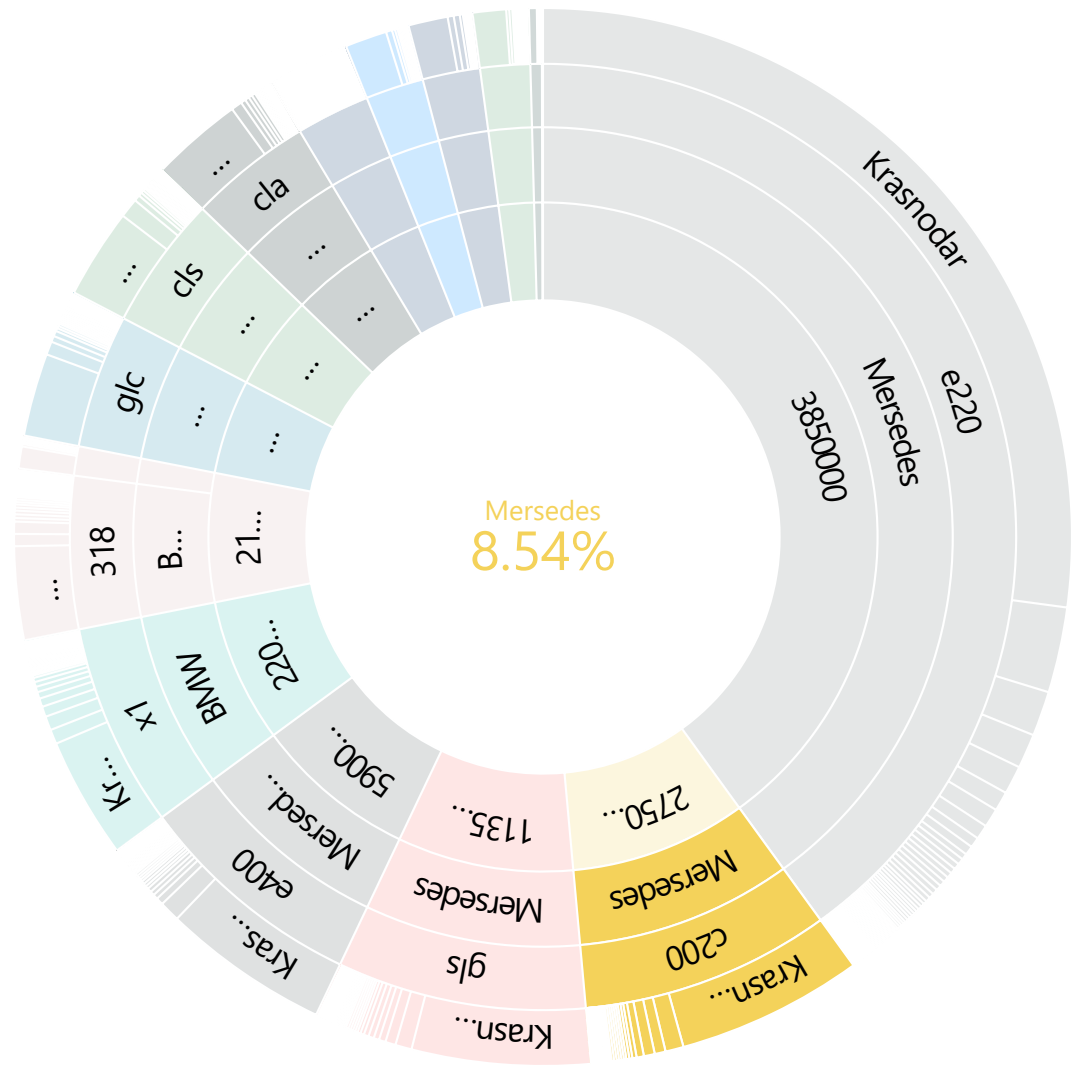
Browser	Sum of Конверсия	Сумма конверсий по ТОП 2	ТОП2_сумма
Chrome	17399	22,661	17,399
YaBrowser	5262	22,661	5,262
Safari	4734	22,661	4,734
Android Webview	1470	22,661	1,470
Samsung Internet	1218	22,661	1,218
Opera	969	22,661	969
Firefox	847	22,661	847
Edge	410	22,661	410
Internet Explorer	359	22,661	359
Safari (iOS)	180	22,661	180
Total	33033	22,661	33,033



ID клиента

All

Календарь продаж



Вспомогательные таблицы

City	Sum of Продажа
(not set)	168
Abinsk	1
Abu Dhabi	1
Achinsk	1
Afipsky	1
Agoi	1
Alchevs'k	0
Almaty	1
Alupka	1
Alushta	0
Amsterdam	2
Anapa	19
Andreyevka	1
Ansan-si	0
Antalya	1
Anratsyt	1
Arkhangelsk	2
Armavir	26
Ashburn	3
Ashgabat	1
Astrakhan	8
Atyrau	1
Azov	2
Baikonur	0
Bakhchysarai	3
Baku	0
Balashikha	7
Bansk	1
Total	4080

Client ID	Глубина просмотра	Глубина просмотра (мера)	Средняя Goal Value	Просто средняя Goal Value
GA1.2.1000037439.1576672694	2	2	21,316.00	21,316.00
GA1.2.1000100466.1580498751	14	14	0.00	0.00
GA1.2.1000144581.1577322293	24	24	0.00	0.00
GA1.2.1000154585.1581097166	8	8	25,624.00	25,624.00
GA1.2.1000156589.1580366503	6	6	44,325.00	44,325.00
GA1.2.1000156620.1572694079	24	24	0.00	0.00
GA1.2.1000292707.1579328888	8	8	22,367.00	22,367.00
GA1.2.1000341704.1580586777	2	2	0.00	0.00
GA1.2.1000357178.1578084558	6	6	11,861.00	11,861.00
GA1.2.1000366027.1579210553	6	6	0.00	0.00
GA1.2.1000383601.1580540296	6	6	15,003.50	15,003.50
GA1.2.1000469963.1581322161	4	4	35,944.00	35,944.00
GA1.2.100049596.1581770121	6	6	43,055.00	43,055.00
GA1.2.100050473.1580143006	2	2	0.00	0.00
GA1.2.1000513003.1580567362	2	2	8,766.00	8,766.00
GA1.2.1000565801.1580044842	90	90	4,298.33	4,298.33
GA1.2.1000606965.1580924225	4	4	0.00	0.00
GA1.2.1000612087.1575973500	10	10	0.00	0.00
GA1.2.1000620651.1580282277	4	4	38,847.00	38,847.00
GA1.2.1000652898.1580651990	4	4	10,770.50	10,770.50
GA1.2.1000678078.1581327300	2	2	0.00	0.00
GA1.2.1000680669.1578744331	4	4	0.00	0.00
GA1.2.1000731719.1568144493	2	2	39,692.00	39,692.00
GA1.2.1000772377.1571408432	92	92	10,290.60	10,290.60
GA1.2.1000959069.1581063222	22	22	20,117.50	20,117.50
GA1.2.1001053885.1579010896	4	4	0.00	0.00
Total		460334	13,235.75	13,235.75