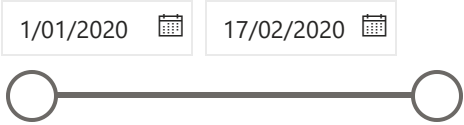
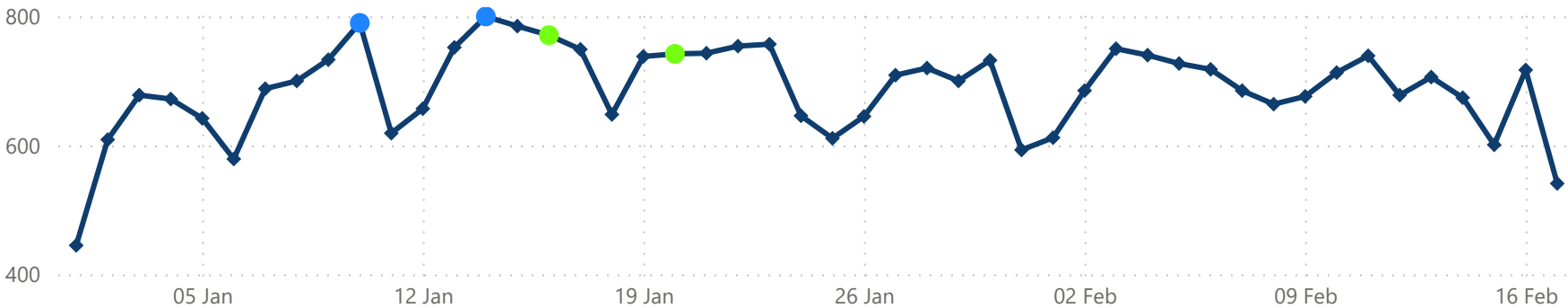


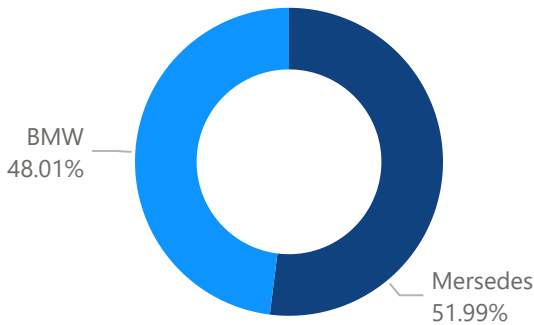
Анализ Конверсии



Динамика Конверсий



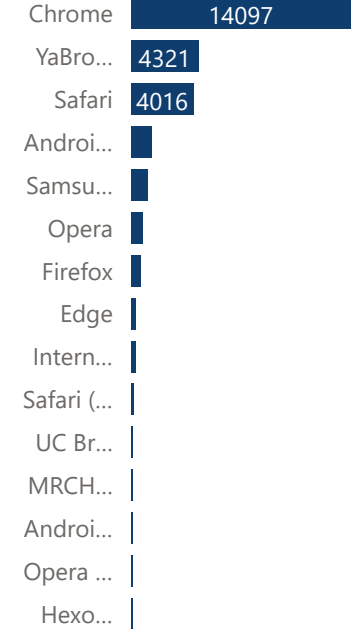
Конверсия по марке



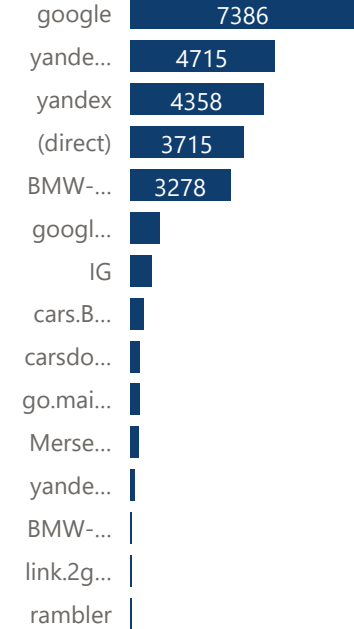
Конверсия по городам



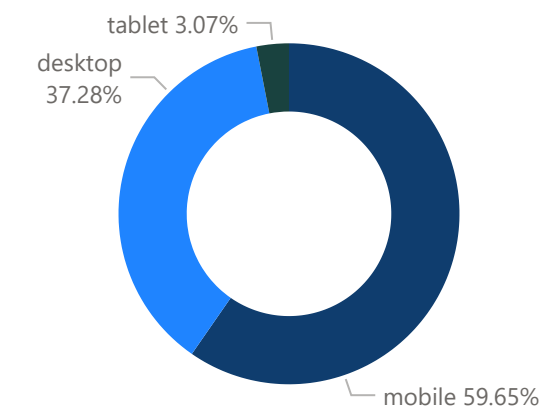
Конверсия по браузерам



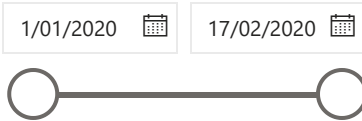
Конверсия по ресурсу



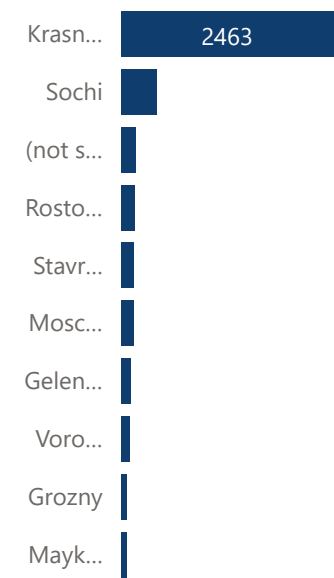
Конверсия по устройствам входа



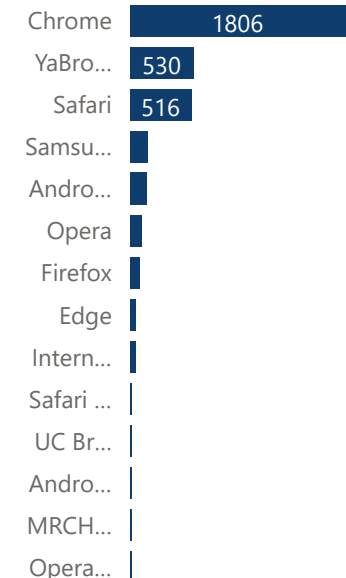
Анализ продаж



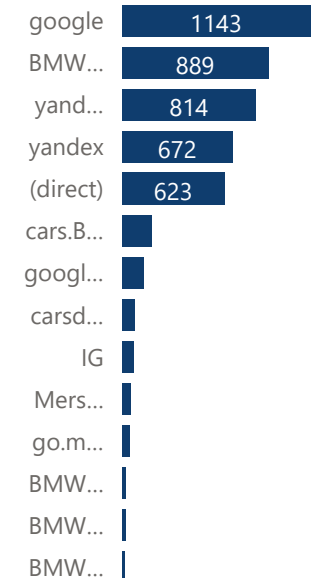
Продажи по городам



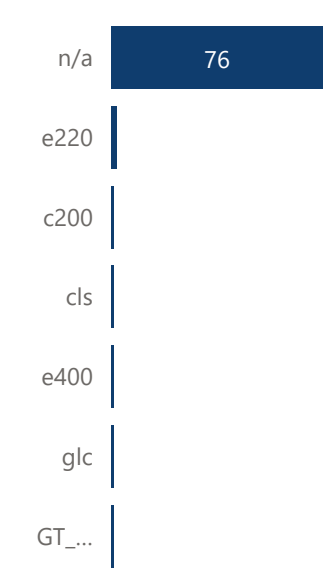
Продажи по браузерам



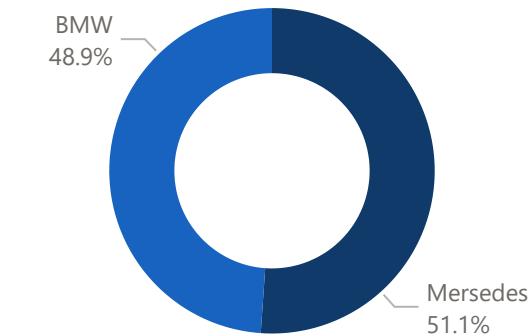
Продажи по ресурсу



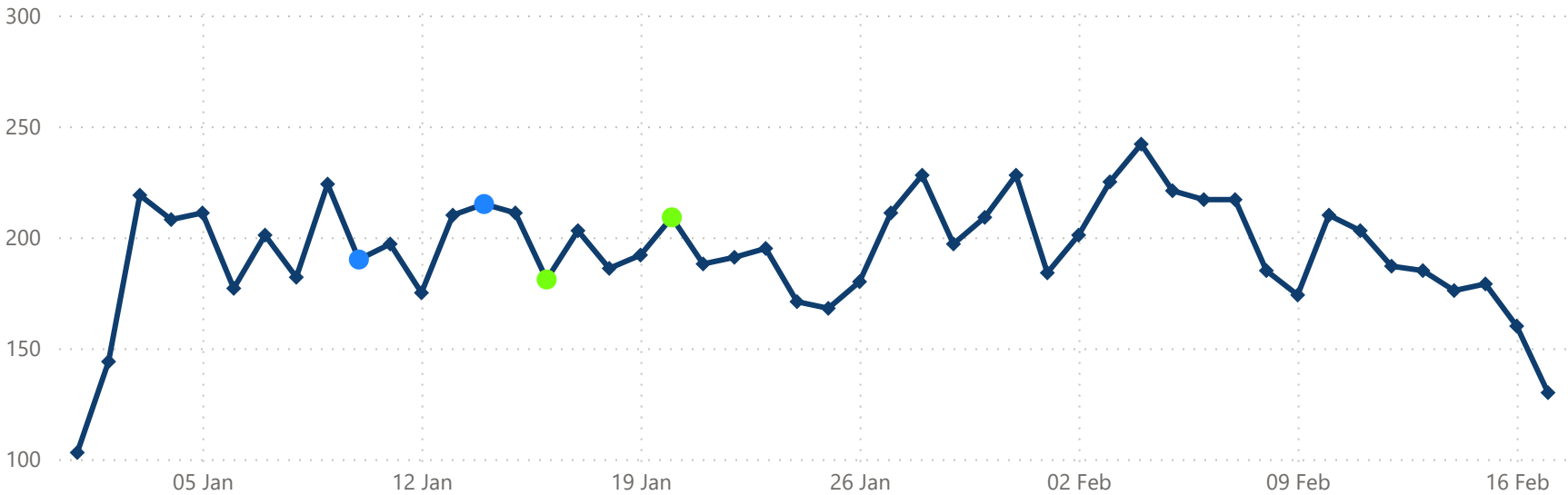
Продажи по модели



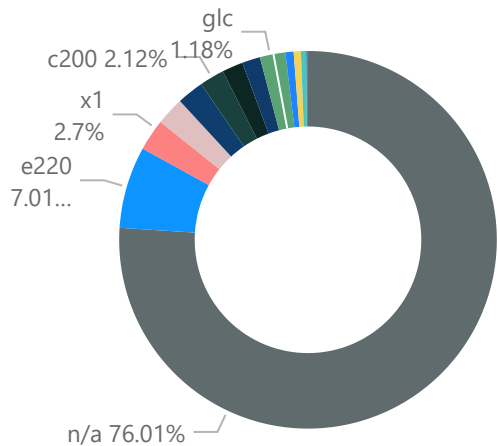
Продажи по марке



Динамика Продаж



Продажи по моделям



Анализ продаж

1/01/2020 17/02/2020



Модель
All

Марка Модель

Mercedes

Продажа
4080

Mercedes
2085

BMW
1995

n/a
1734

e220
340

gls
117

c200
103

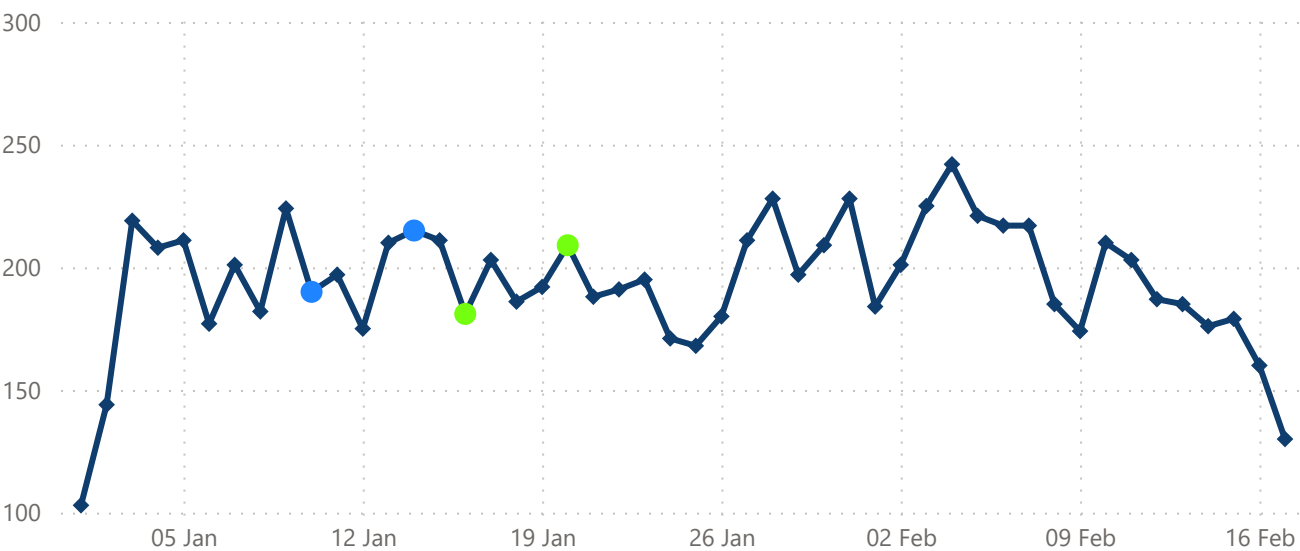
e400
87

cls
75

Продажа по городу



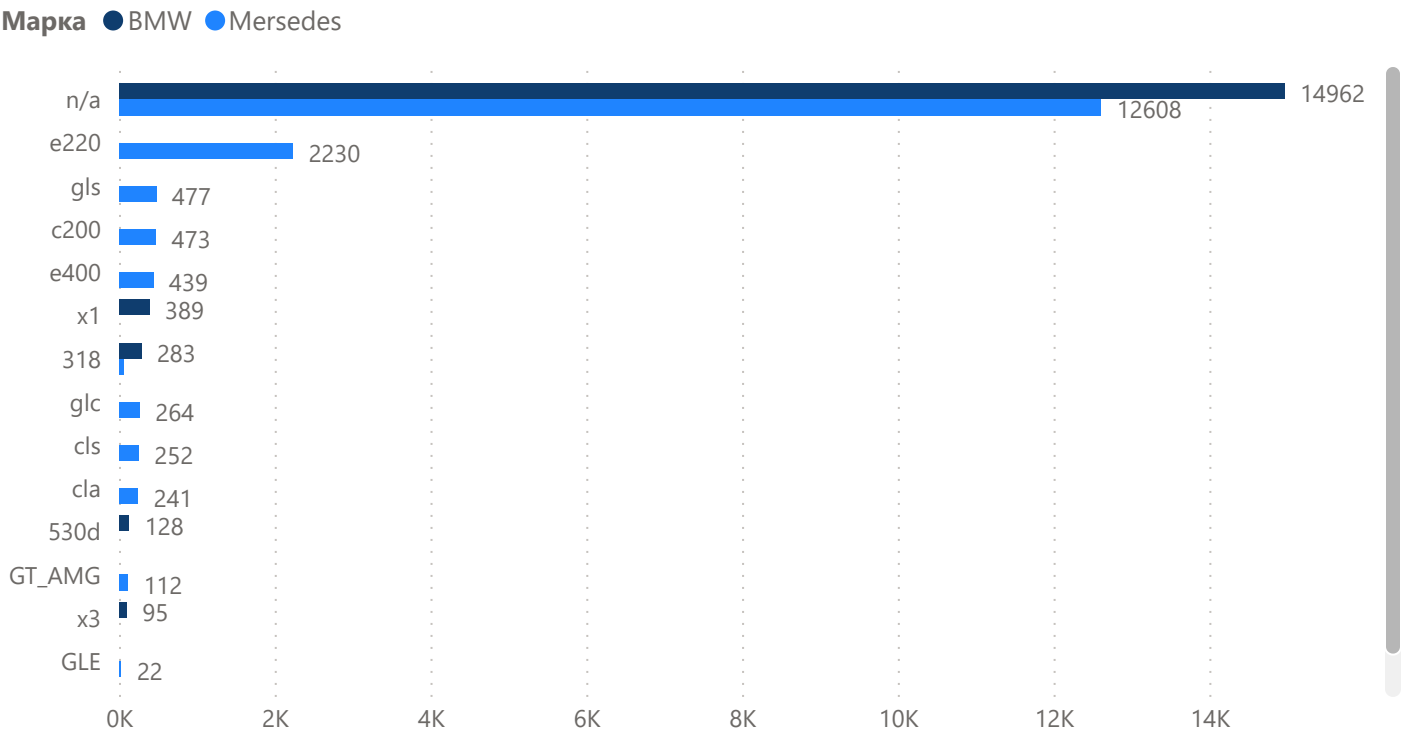
Динамика Продаж



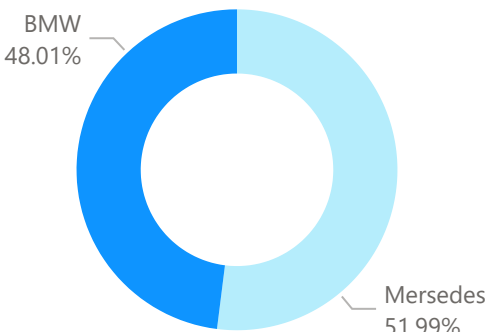
Конверсия по городам



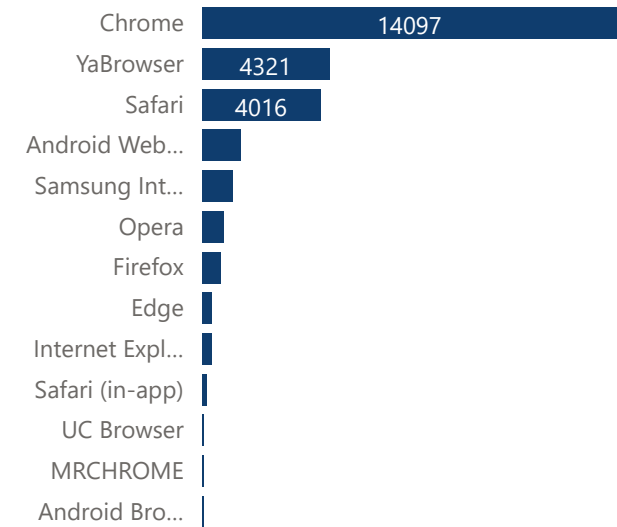
Конверсия по моделям



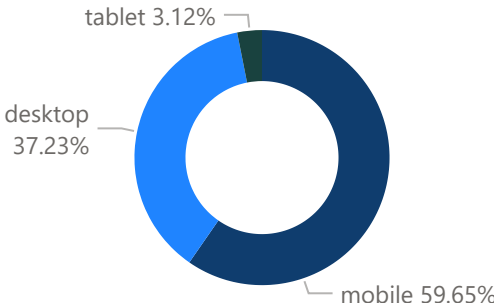
Конверсия по марке



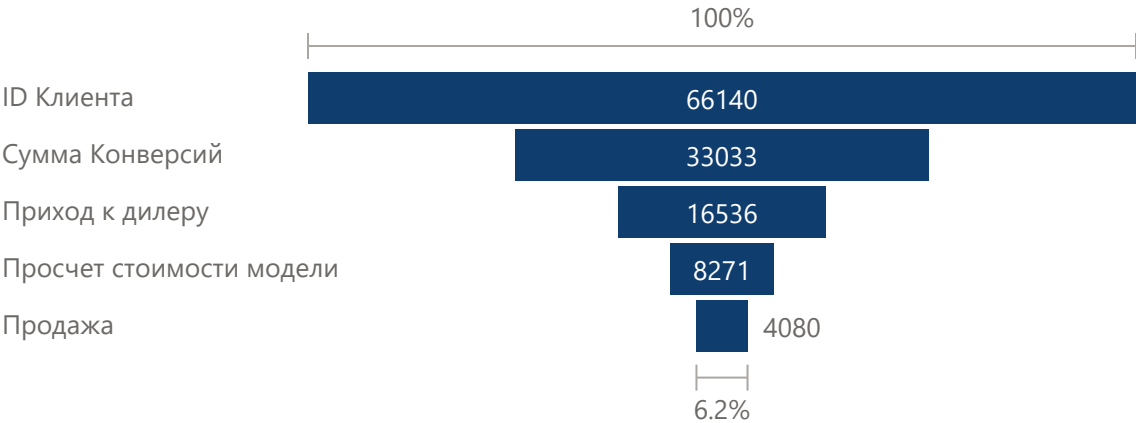
Конверсия по браузерам



Конверсия по источнику входа



Воронка продаж



← Анализ динамики конверсий и продаж

Date

1/01/2020

17/02/2020

Марка

BMW

Mercedes

Перейти к продажам

регион

(not set)

город

All

источник

All

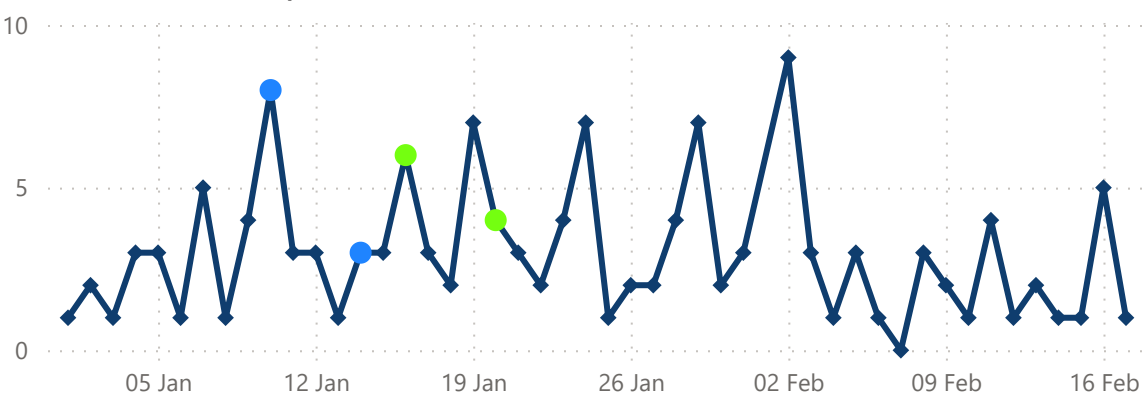
девайс

All

Медиум

cpc	referral
organic	sem_cpc

Динамика Конверсий




Sum of Конверсия remained relatively constant between Wednesday, January 1, 2020 and Monday, February 17, 2020.

Sum of Конверсия started trending down on Sunday, February 2, 2020, falling by 88.89% (8) in 2 days.

Sum of Конверсия dropped from 9 to 1 during its steepest decline between Sunday, February 2, 2020 and Tuesday, February 4, 2020.

Сравнительный анализ продаж

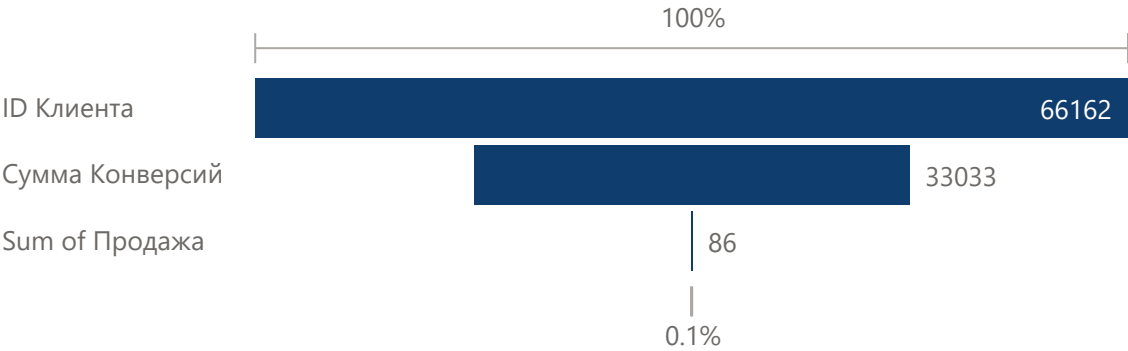
● Данные из CRM ● Маркетинговые данные



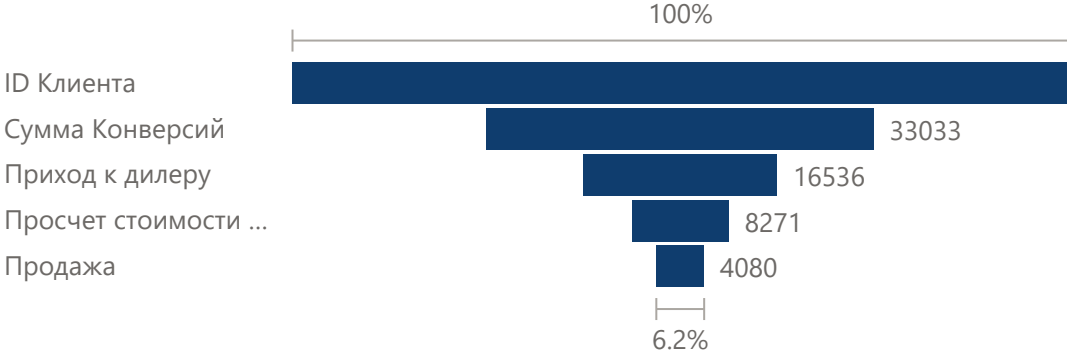
Курсы валют

Букв. код	Валюта	Sum of Единиц	Sum of Курс
JPY	Японских иен	100	65
ZAR	Южноафриканских рэндов	10	51
CHF	Швейцарский франк	1	105
SEK	Шведских крон	10	88
CZK	Чешских крон	10	42
GBP	Фунт стерлингов Соединенного королевства	1	117
UAH	Украинских гривен	10	26
UZS	Узбекских сумов	10000	79
TRY	Турецких лир	10	35

Данные по продажам Маркетинговые данные

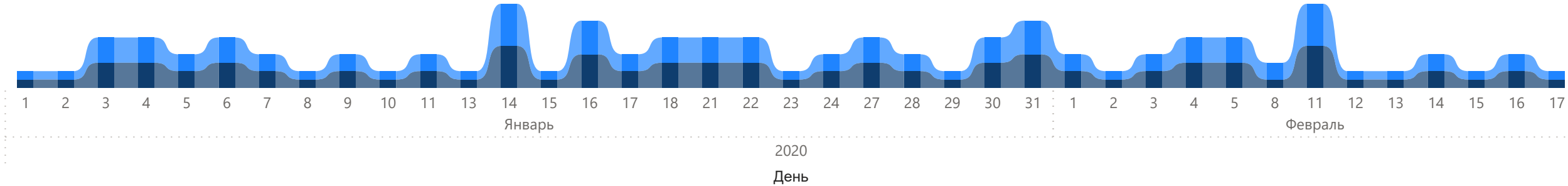


Данные по продажам CRM



Сравнительный анализ продаж

● Данные из CRM ● Маркетинговые данные



City	Sum of Конверсия	Sum of Конверсия.city без not set
(not set)	0	0
(not set)	1227	0
Abakan	3	3
Abinsk	7	7
Abu Dhabi	1	1
Achinsk	4	4
Adygeysk	2	2
Afipsky	11	11
Total	33033	31806

40,053

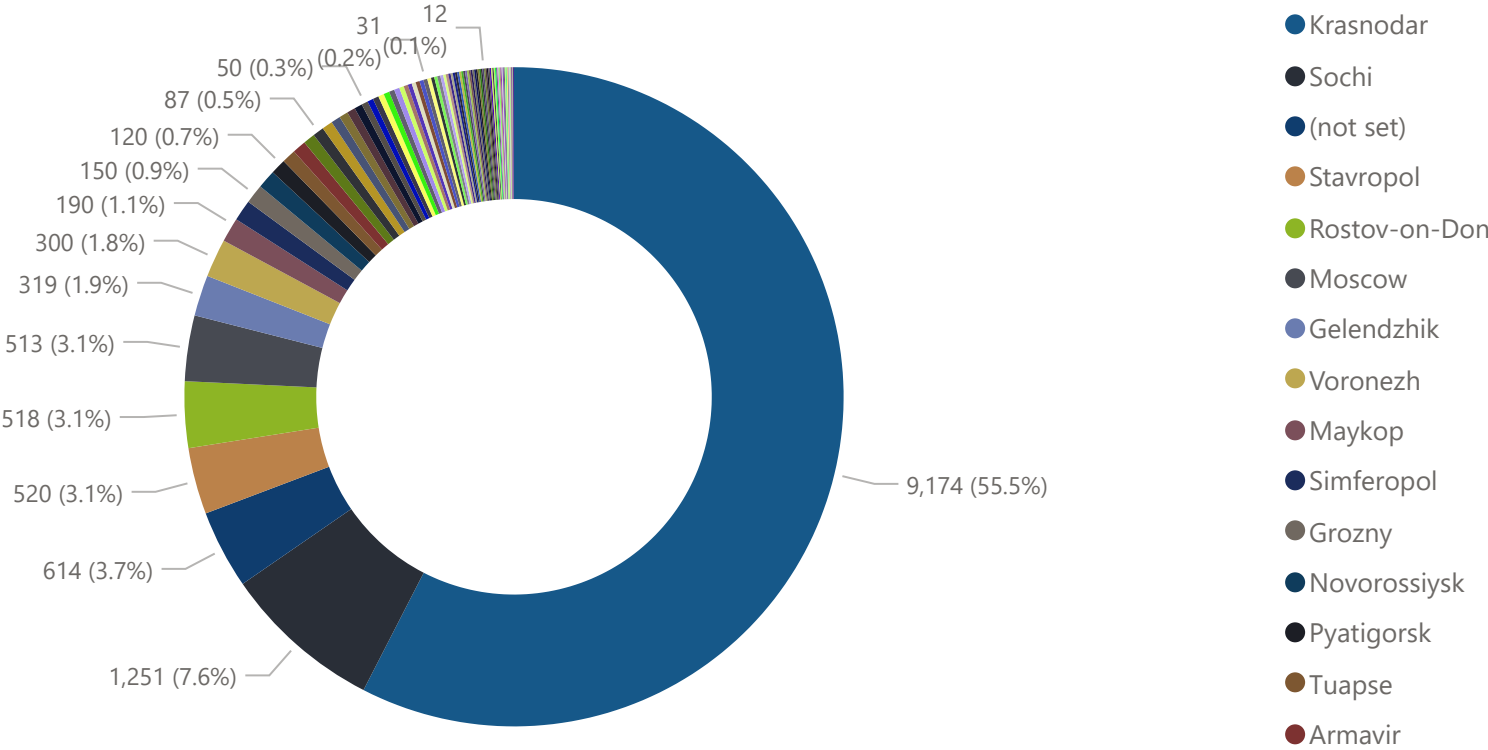
Total Unique Clients

11,039

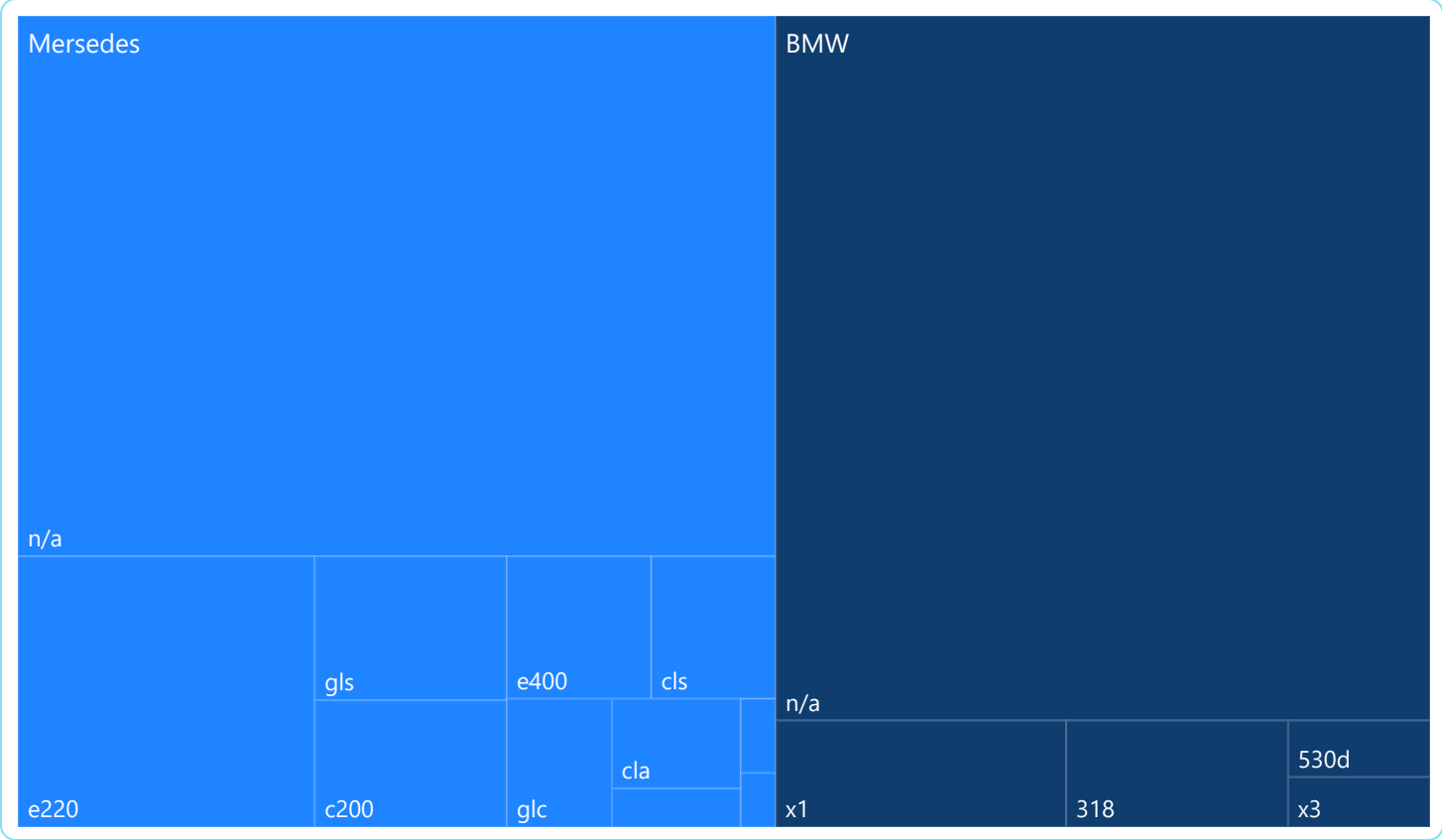
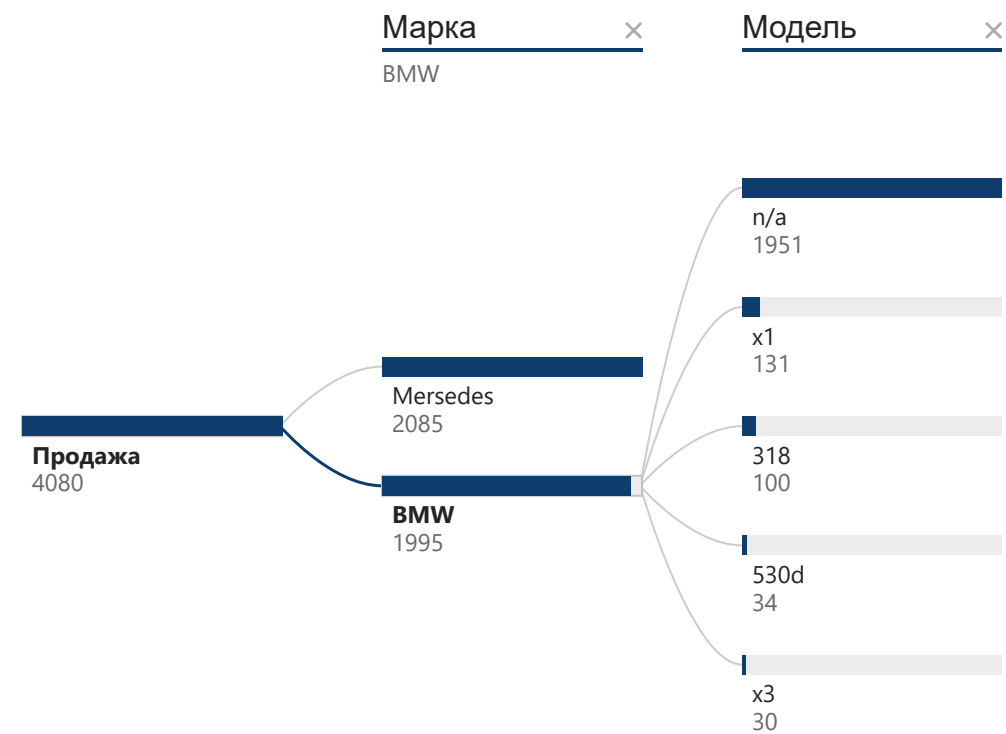
Приход к дилеру по Топ-3 городам

Приход к дилеру	Top_3	Приход к дилеру	City
0		0	Abakan
0		0	Al Jubail
0		0	Alexandrov
0		0	Almetyevsk
0		0	Apsheronsk
0		0	Aramil
0		0	Armvans'k
16536		11,039	

Приход к дилеру ТОП-3 города

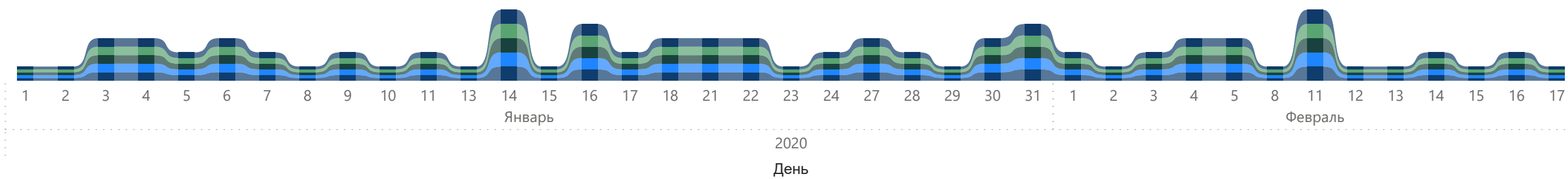


Анализ продаж

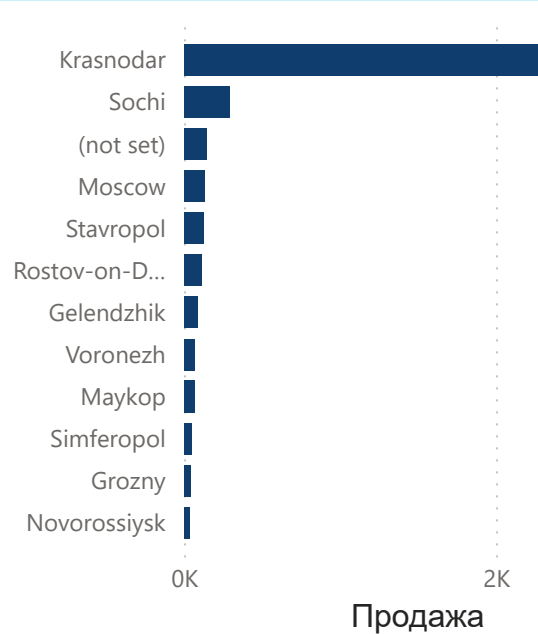


Анализ на основании данных из CRM

● Данные из CRM ● Приход к дилеру ● Просчет стоимости модели ● Город ● ID клиента



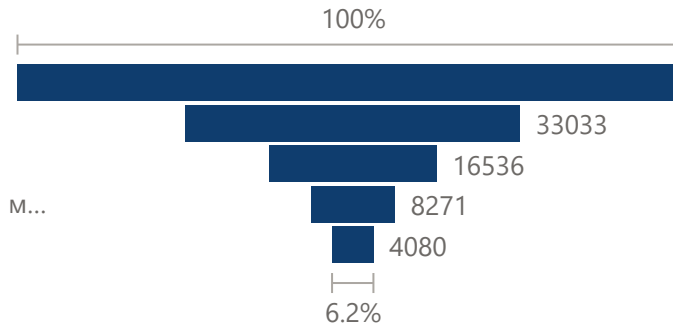
Анализ данных из CRM



Данные по продажам CRM

ID Клиента
Сумма Конверсий
Приход к дилеру
Просчет стоимости м...
Продажа

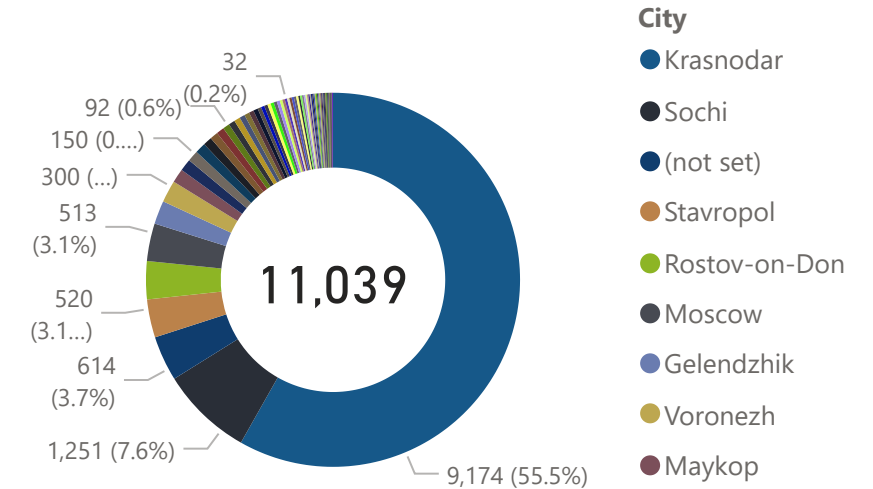
ID клиента



4080

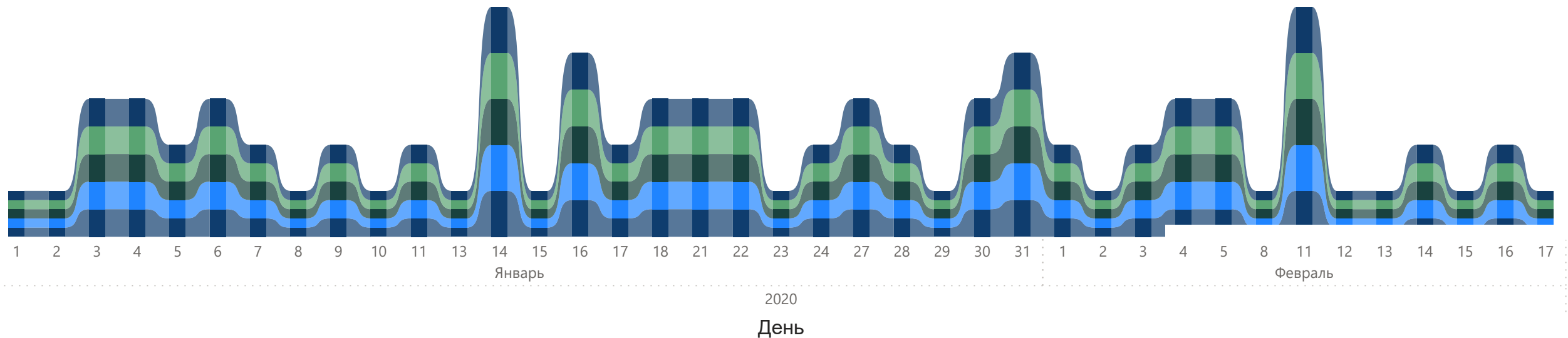
Сумма Продаж

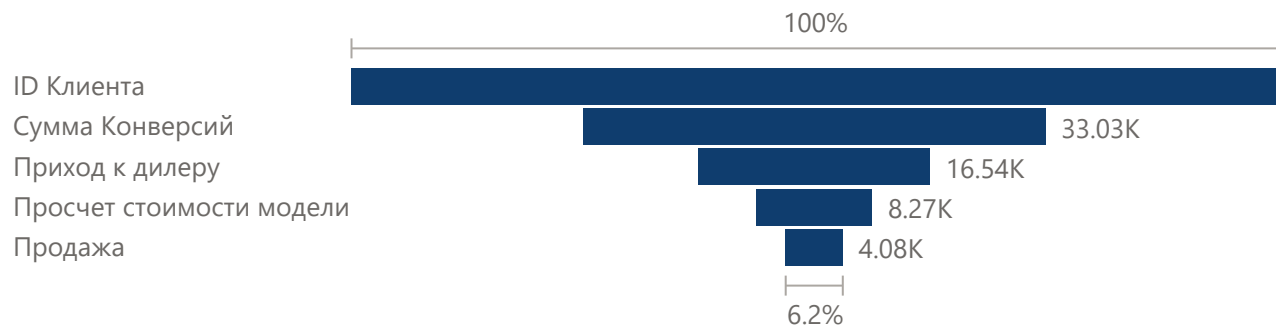
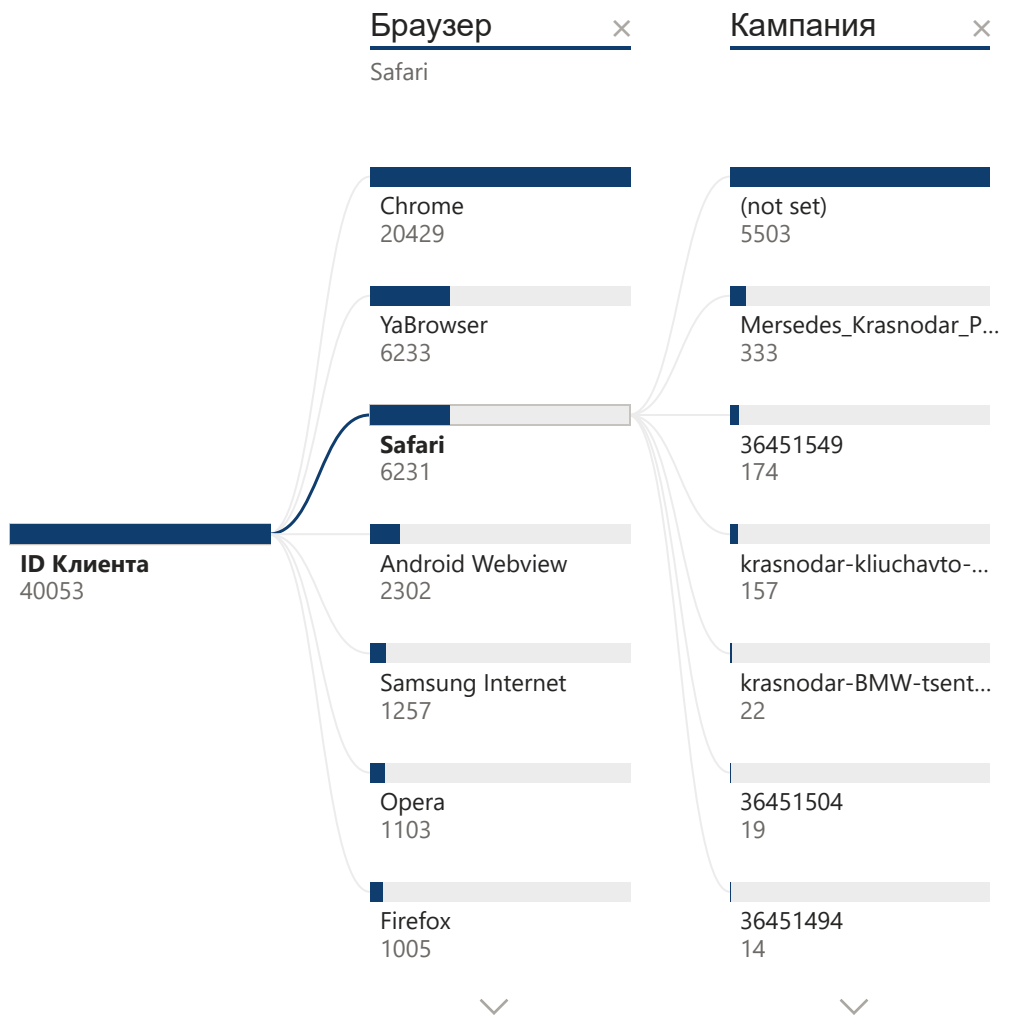
Приход к дилеру ТОП-3 города



Анализ на основании данных из CRM

● Данные из CRM ● Приход к дилеру ● Просчет стоимости модели ● Город ● ID клиента







City	Sum of Конверсия	Сумма конверсий
(not set)	0	0
(not set)	1227	1227
Abakan	3	3
Abinsk	7	7
Abu Dhabi	1	1
Achinsk	4	4
Adygeysk	2	2
Afipsky	11	11
Agoi	6	6
Aksay	1	1
Aktobe	1	1
Al Huwair	0	0
Al Jubail	1	1
Alchevs'k	4	4
Alexandria	2	2
Alexandrov	1	1
Almaty	16	16
Almetyevsk	2	2
Alupka	1	1
Alushta	10	10
Amritsar	0	0
Total	33033	33033

Модель	Сумма всех валютных цен	Sum of Цена в рублях	Средняя цена автомобиля в рублях	Средняя цена евровых авто
GT_AMG	16,735,135.14	16,735,135.14 Р		
gls	10,897,297.30	10,897,297.30 Р		
x5	7,366,666.67	7,366,666.67 Р		7,366,666.67
GLE		7,200,000.00 Р	7,200,000.00 Р	
e400		5,900,000.00 Р	5,900,000.00 Р	
530d		5,300,000.00 Р	5,300,000.00 Р	
i3	5,270,000.00	5,270,000.00 Р		5,270,000.00
cls		4,650,000.00 Р	4,650,000.00 Р	
glc		3,950,000.00 Р	3,950,000.00 Р	
e220		3,850,000.00 Р	3,850,000.00 Р	
x3		3,350,000.00 Р	3,350,000.00 Р	
c200		2,750,000.00 Р	2,750,000.00 Р	
c180		2,300,000.00 Р	2,300,000.00 Р	
x1		2,200,000.00 Р	2,200,000.00 Р	
318		2,100,000.00 Р	2,100,000.00 Р	
cla		2,050,000.00 Р	2,050,000.00 Р	
Total	40,269,099.10	85,869,099.10 Р	3,800,000.00 Р	6,318,333.33

3.80МР

Средняя цена автомобиля в рублях

City	Sum of Продажа
(not set)	168
Abinsk	1
Abu Dhabi	1
Achinsk	1
Afipsky	1
Agoi	1
Alchevs'k	0
Almaty	1
Alupka	1
Alushta	0
Amsterdam	2
Anapa	19
Andreyevka	1
Ansan-si	0
Antalya	1
Antratsyt	1
Arkhangelsk	2
Armavir	26
Ashburn	3
Ashgabat	1
Total	4080

Client ID	Глубина просмотра	Глубина просмотра (мера)	Средняя Goal Value	Просто средняя Goal Value
GA1.2.1000037439.1576672694	2	2	21,316.00	21,316.00
GA1.2.1000100466.1580498751	14	14	0.00	0.00
GA1.2.1000144581.1577322293	24	24	0.00	0.00
GA1.2.1000154585.1581097166	8	8	25,624.00	25,624.00
GA1.2.1000156589.1580366503	6	6	44,325.00	44,325.00
GA1.2.1000156620.1572694079	24	24	0.00	0.00
GA1.2.1000292707.1579328888	8	8	22,367.00	22,367.00
GA1.2.1000341704.1580586777	2	2	0.00	0.00
GA1.2.1000357178.1578084558	6	6	11,861.00	11,861.00
GA1.2.1000366027.1579210553	6	6	0.00	0.00
GA1.2.1000383601.1580540296	6	6	15,003.50	15,003.50
GA1.2.1000469963.1581322161	4	4	35,944.00	35,944.00
GA1.2.100049596.1581770121	6	6	43,055.00	43,055.00
GA1.2.100050473.1580143006	2	2	0.00	0.00
GA1.2.1000513003.1580567362	2	2	8,766.00	8,766.00
GA1.2.1000565801.1580044842	90	90	4,298.33	4,298.33
GA1.2.1000606965.1580924225	4	4	0.00	0.00
GA1.2.1000612087.1575973500	10	10	0.00	0.00
GA1.2.1000620651.1580282277	4	4	38,847.00	38,847.00
Total		460334	13,235.75	13,235.75

Конверсия TOP_2 гор

City



Марка	Средняя Goal Value	Просто средняя Goal Value
BMW	12,852.84	12,852.84
Mercedes	13,179.66	13,179.66
	13,258.19	13,258.19
Total	13,235.75	13,235.75

22,661

Сумма конверсий по ТОП 2

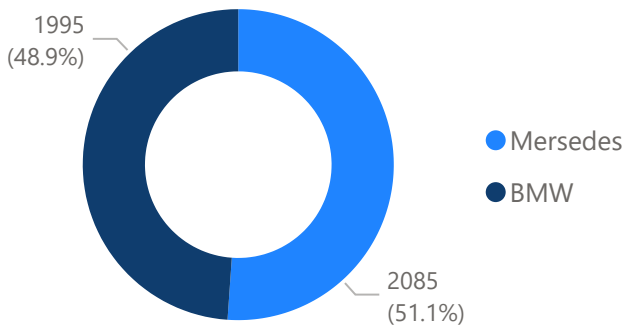
YaBrowser

Chrome

TOP_2

Browser	Sum of Конверсия	Сумма конверсий по ТОП 2	ТОП2_сумма
		22,661	
,	40	22,661	40
[FBAN	2	22,661	2
Android Browser	15	22,661	15
Android Webview	1470	22,661	1,470
BlackBerry	1	22,661	1
Chrome	17399	22,661	17,399
Edge	410	22,661	410
Firefox	847	22,661	847
Hexometer	4	22,661	4
Instagram 110.0.0.16.119 Android	1	22,661	1
		22,661	
Total	33033	22,661	33,033

Продажи по марке в городе



Динамика продаж в городе

