


## 1. Background gradient

a. Kartka z zagiętym rogiem



b. [e] Zaokrąglone do środka rogi



c. 'Kartkę w kratkę'

d. [e] Tło zebra, jako tło pod tekst. Każdy wiersz ma mieć na zmianę kolor czarny-biały. Tło ma się dopasowywać do wielkości czcionki

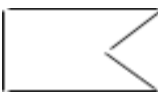
Linia 1
Linia 2
Linia 3
Linia 4


## 2. Transform 2d

a. 

b. 

c. 

d. [e] 

e. [e] 

f. [e] sześcián 2d



3. Transform 3d

a. Sześcián 3d

4. Filter

- a. [e] Nałożenie na każdą ścianę sześciánu (ad 3.) dowolnego zdjęcia i na każdym z nich dowolny filtr (np: blur, contrast, greyscale, invert, saturate, sepia )
  - Dorzucić przyciski obracające sześcián na określoną ściankę (docelowo na lab 3 dorzucimy animację)