

Eksamensprojekt – udviklingsproces

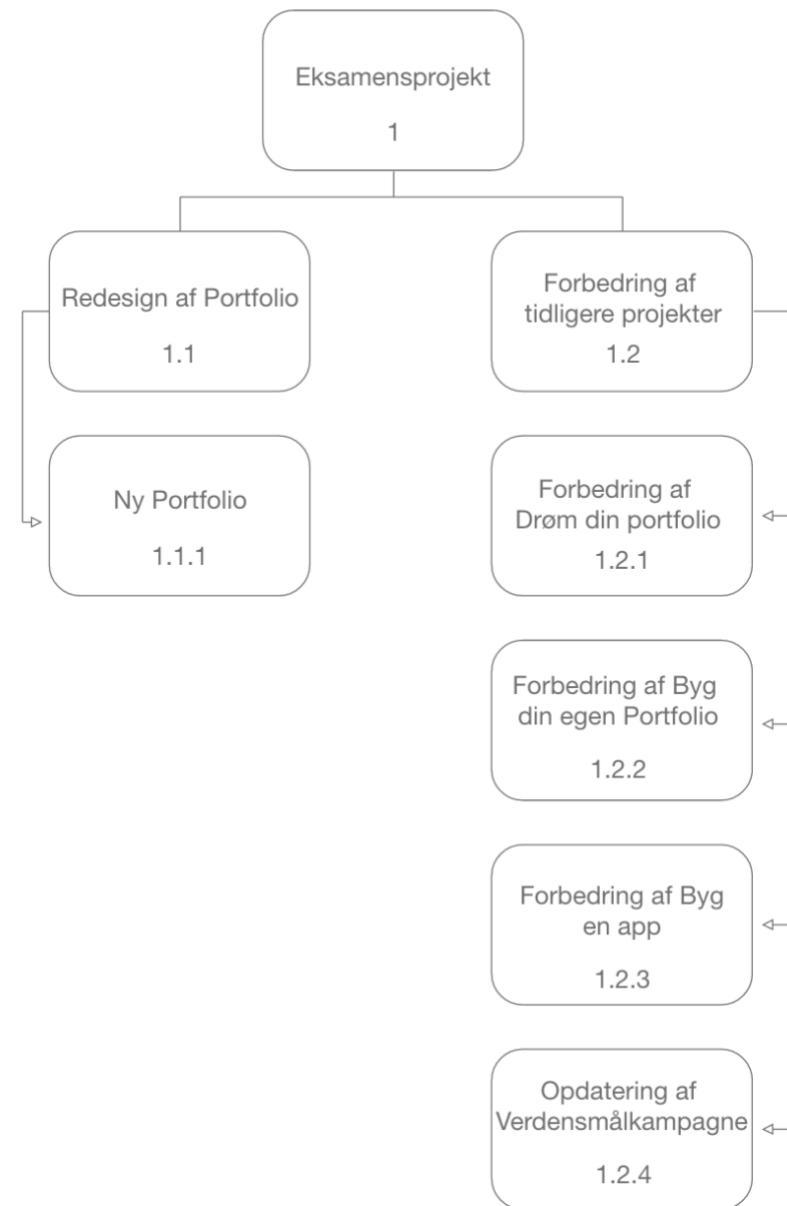
Herunder findes hele udviklingsprocessen i forbindelse med udarbejdelsen af eksamensprojektet. Der er udarbejdet PBS, WBS, Gantt og Wireframes i Adobe XD.

PBS

Projektets starte tager udgangspunkt i at få lagt en plan for hvilke elementer der skal laves og hvor lang tid der skal bruges på de forskellige delelementer. Derfor startede jeg med at nedbryde det færdige produkt til mindre dele- dette kaldes en PBS (Product Breakdown Structure).

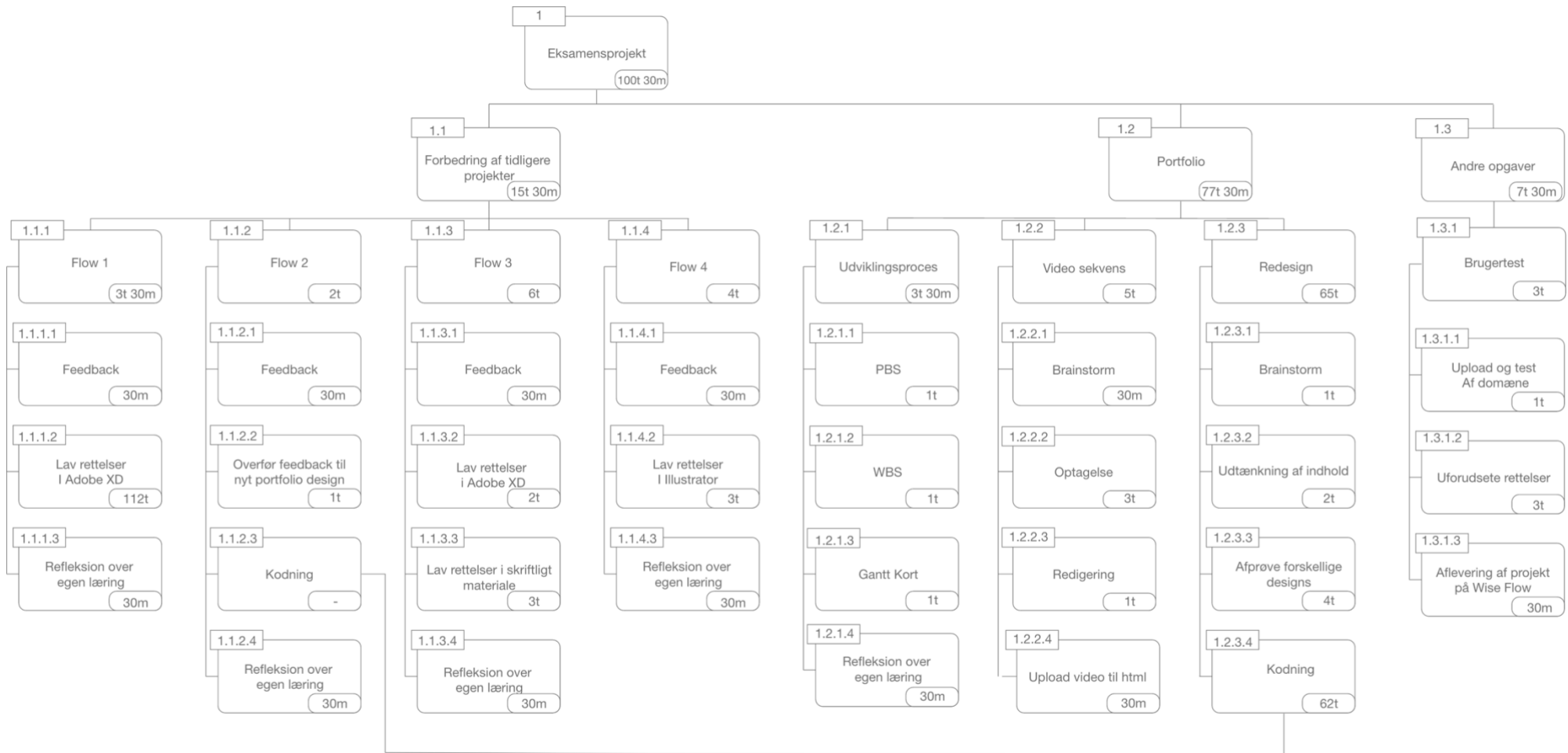
Link til PBS & WBS:

<https://xd.adobe.com/view/acc7c723-724b-4c1b-b001-3e9904541182-f994/>



WBS

Efterfølgende arbejde jeg med WBS (Work Breakdown Structure), som danner et skema over alle opgaver der skal ordnes for at nå frem til et færdigt resultat med portfolioen. WBS giver også et billede af det tidsmæssige forbrug på hver opgave.



Gantt Kort

Gantt kortet er et skema over hvilke opgaver der skal laves hvornår og hvem der har ansvaret for disse opgaver. Mit Gantt kort er lavet i Excel, da det er der jeg tidligere har arbejdet med skemalægning.

https://efif-my.sharepoint.com/:x:/g/personal/cph-ao164_cphbusiness_dk/ESDoRGMpy89GtZGpXpl-kh8Bt_awX-wz7GZ-umLNM65s5w?e=vzwsp4

	Opgaver	Uge 51								Uge 52							Uge 53				Aflevering kl. 12
		Mandag	tirsdag	onsdag	torsdag	fredag	lørdag	søndag		Mandag	Tirsdag	Onsdag	Torsdag	Fredag	Lørdag	Søndag	Mandag	Tirsdag	Onsdag	Torsdag	Fredag
		30.nov	01.dec	02.dec	03.dec	04.dec	05.dec	06.dec		07.dec	08.dec	09.dec	10.dec	11.dec	12.dec	13.dec	14.dec	15.dec	16.dec	17.dec	18.dec
	Flow 1																				
Ann-Cathrine	Feedback																				
Ann-Cathrine	Lav rettelser i Adobe XD																				
Ann-Cathrine	Refleksion over egen læring																				
	Flow 2																				
Ann-Cathrine	Feedback																				
Ann-Cathrine	overføre feedback til nyt portfolio design																				
Ann-Cathrine	Kodning																				
Ann-Cathrine	Refleksion over egen læring																				
	Flow 3																				
Ann-Cathrine	Feedback																				
Ann-Cathrine	Lav rettelser i Adobe XD																				
Ann-Cathrine	Lav rettelser i skriftligt materiale																				
Ann-Cathrine	Refleksion over egen læring																				
	Flow 4																				
Ann-Cathrine	Feedback																				
Ann-Cathrine	Lav rettelser i Illustrator																				
Ann-Cathrine	Refleksion over egen læring																				
Ann-Cathrine	Udviklingsproces																				
Ann-Cathrine	PBS																				
Ann-Cathrine	WBS																				
Ann-Cathrine	Gantt kort																				
Ann-Cathrine	Refleksion over egen læring																				
Ann-Cathrine	Video sekvens																				
Ann-Cathrine	Brainstorm																				
Ann-Cathrine	Optagelse																				
Ann-Cathrine	Redigering																				
Ann-Cathrine	Upload video til html																				
Ann-Cathrine	Redesign																				
Ann-Cathrine	Brainstorm																				
Ann-Cathrine	Udtænkning af indhold																				
Ann-Cathrine	Afprøve forskellige designs																				
Ann-Cathrine	Kodning																				
Ann-Cathrine	Andre opgaver																				
Ann-Cathrine	Brugertest																				
Ann-Cathrine	Upload og test af domæne																				
Ann-Cathrine	ufordsete rettelser																				
Ann-Cathrine	Aflevering af projekt på Wiseflow																				

Brugertest

Ud fra den tidligere portfolio, gennemførte jeg en brugertest på 4 personer. Formålet med brugertesten, er at undersøge om brugerne bl.a. kan finde rundt i indholdsstruktur, forstå navigationen og anvende funktionerne.

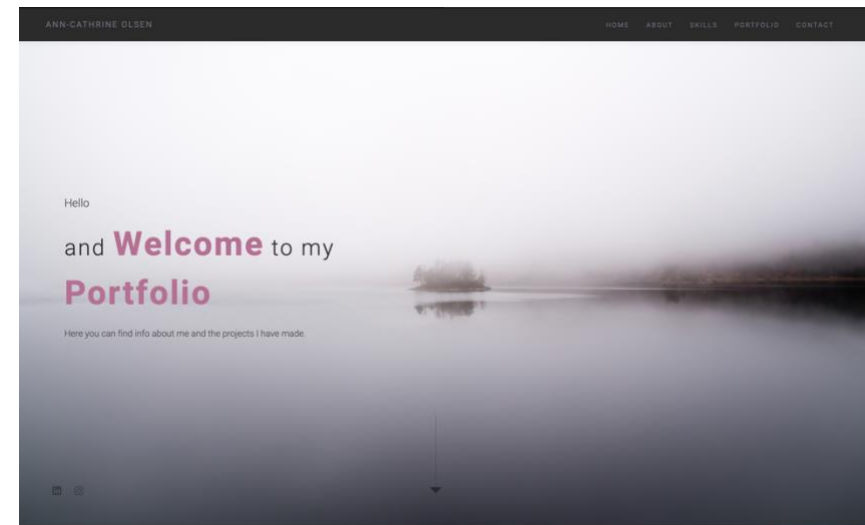
Normalt ville der både være en interviewer og en observatør til stede, men da det ikke har været en mulighed under dette projekt, har jeg ageret begge parter, så godt som muligt.

Resultater fra brugertesten er ikke nødvendigvis generaliserbar, men har været en god indikator for brugernes oplevelse af portfolioen. Resultaterne er delvis blive benyttet som retningslinjer for udarbejdelse af den nye portfolio.

Allerede inden brugertesten, var jeg opmærksom på at der manglede flere elementer på min tidligere portfolio, hvilket kunne gøre det svært for brugeren at finde frem til visse elementer, da disse slet ikke eksisterende.

Resultat:

- Et galleri med tidligere projekter og at det ikke var muligt at trykke ind på disse projekter og se mere.
- Portfolioen var rolig, men også meget mørk.
- Forsiden var rolig, men en smule kedelig.
- Der var mange placeholders, som tydede på et ikke færdigt resultat.
- Nav-bar var let overskuelig og ruller med ned, ved scrolling.
- Forsiden giver ikke et præcist udtryk for, hvem eller hvilket fag portfolioen er henvendt til.
- Mange knapper der ikke virker – Der er kun én side og det til ikke muligt at komme hen på andre sider.



Wireframes

Wireframes er et visualiseringsværktøj som præsenterer foreslåede funktioner, struktur og komponenter på et website via simple illustrationer. Dette var første skridt i designprocessen.

Denne wireframe er lavet ud fra det resultat jeg regnede med at stå med til slut, men under udviklingsprocessen fandt jeg frem til nogle løsninger og designs, som var mere hensigtsmæssige i sidste ende.

<https://xd.adobe.com/view/a9ba1e56-c10d-4184-99f6-e819a0406e2c-fce9/>

