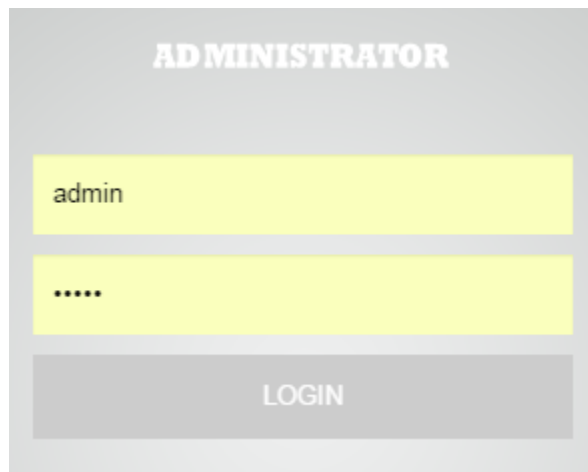


Scrapparel

User Manual

How to use "Scrapparel" for admin?

Pertama masuk dulu ke halaman *paneladmin*. Hanya boleh ada satu admin yang mengoperasikan scrapparel.

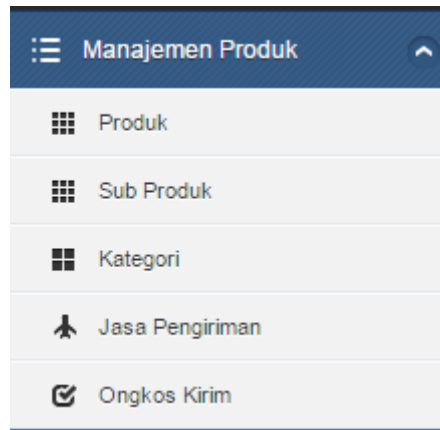


A login form for the administrator. It has a title 'ADMINISTRATOR' at the top. Below it are two yellow input fields: the first contains the text 'admin' and the second contains six dots '.....'. At the bottom is a grey button labeled 'LOGIN'.

Pada halaman *paneladmin*, admin dapat memantau statistik pemesanan, jumlah pelanggan dan total hits. Admin juga dapat membaca semua komentar yang masuk.



Untuk mengelola catalogue scrapparel, admin dapat melakukan update pada management produk. Management produk ini berupa produk, sub produk, kategori, jasa pengiriman dan ongkos kirim.



Pada data produk, admin harus memasukkan nama produk, harga, stok serta update data yang akan dilakukan (mengubah atau menghapus).

Input Produk Baru





Data				
Produk				
Show	5	entries	Search: <input type="text"/>	
<input type="checkbox"/>	Nama Produk	Harga	Stok	Aksi
<input type="checkbox"/>	BELUM MAKAN	110.000	0	EDIT HAPUS
<input type="checkbox"/>	ASTRONOT	110.000	5	EDIT HAPUS
<input type="checkbox"/>	DOKTER	110.000	5	EDIT HAPUS
<input type="checkbox"/>	PRESIDEN	110.000	5	EDIT HAPUS
<input type="checkbox"/>	LULUS	110.000	5	EDIT HAPUS
Showing 1 to 5 of 51 entries				
First Previous 1 2 3 4 5 Next Last				

Scrapparel

3

Admin juga bisa mengubah isi dari sub produk pada halaman scrapparel.

Input subproduk Baru

Data				
Subproduk				
Show 5 entries		Search:		
<input type="checkbox"/>	No	Nama Subproduk	Gambar	Aksi
<input type="checkbox"/>	1	BELUM MAKAN		EDIT HAPUS
<input type="checkbox"/>	2	ASTRONOT		EDIT HAPUS
<input type="checkbox"/>	3	DOKTER		EDIT HAPUS
<input type="checkbox"/>	4	PRESIDEN		EDIT HAPUS

Input subproduk

Untuk sub produk, admin bisa menambahkan sub produk baru dengan memilih nama produk kemudian mengunggah foto atau gambar dari produk tersebut.

★ Input subproduk

Nama Produk: BELUM MAKAN

Gambar: belum-makan.... Choose File

*) Gambar harus dalam format jpg

Simpan

Bagian lain dari produk yang diupdate adalah kategori. Pada kategori admin dapat mengubah nama kategori atau menambah kategori baru. Penambahan kategori dilakukan dengan memasukkan nama kategori.

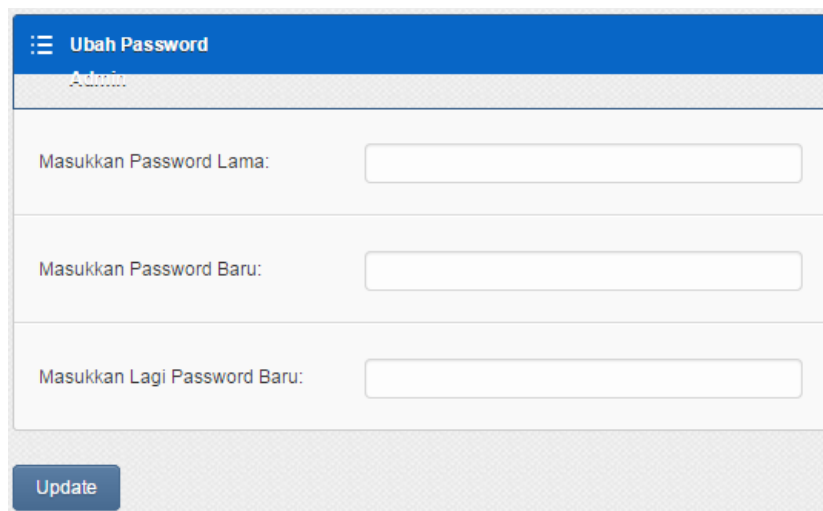
Input Kategori Baru

Data			
Kategori			
Show 5 entries		Search:	
<input type="checkbox"/>	No	Nama Kategori	Kategori SEO
<input type="checkbox"/>	1	SINGLE T-SHIRT	single-tshirt
<input type="checkbox"/>	2	SHOES	shoes
<input type="checkbox"/>	3	ACCESSORIES	accessories
<input type="checkbox"/>	4	COUPLE T-SHIRT	couple-tshirt

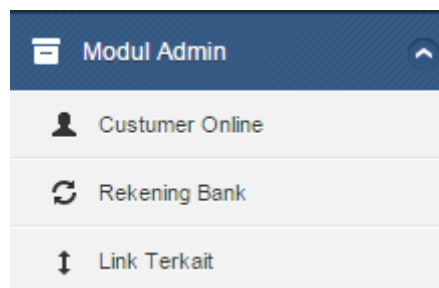
Showing 1 to 4 of 4 entries

First Previous 1 Next Last

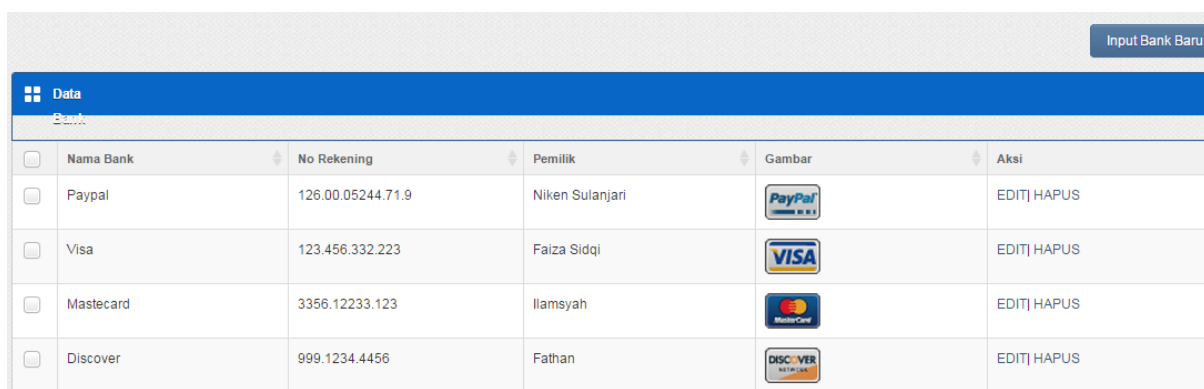
Fungsi lain yang tersedia untuk *paneladmin*, admin dapat mengganti atau *update password*.







Pada modul admin, admin dapat melakukan pemantauan terhadap pelanggan yang sedang online. Admin dapat melakukan *update* atau *delete* terhadap pelanggan.



Admin juga dapat melakukan pengaturan terhadap rekening bank untuk pembayaran.



<input type="checkbox"/>	Nama Bank	No Rekening	Pemilik	Gambar	Aksi
<input type="checkbox"/>	Paypal	126.00.05244.71.9	Niken Sulanjari		EDIT HAPUS
<input type="checkbox"/>	Visa	123.456.332.223	Faiza Sidqi		EDIT HAPUS
<input type="checkbox"/>	Mastecard	3356.12233.123	Ilamsyah		EDIT HAPUS
<input type="checkbox"/>	Discover	999.1234.4456	Fathan		EDIT HAPUS

Fungsionalitas terakhir pada *paneladmin*, admin dapat melakukan management pada semua pemesanan yang masuk. Pada proses ini, admin juga bertugas untuk melakukan validasi terhadap status pembayaran.

Order						
Masuk						
#	No.Order	Nama Konsumen	Tgl. Order	Jam	Status	Aksi
<input type="checkbox"/>	46	Lyra vima	10 Desember 2014	05:30:34	Lunas/Terkirim	Baca Hapus
<input type="checkbox"/>	47	ilamsyah	02 Desember 2014	05:56:31	Baru	Baca Hapus
<input type="checkbox"/>	48	ilamsyah	02 Desember 2014	06:33:37	Baru	Baca Hapus