
PIK
Basic

Новый монолитный жилой район Green Park находится в живописной местности неподалёку от станций метро «Отрадное» и «Ботанический сад». В единый архитектурный ансамбль входят 6 блоков высотой 11–18 этажей с зелёными внутренними дворами. Фасады домов украшены треугольными эркерами. В их оформлении использовано более 40 цветовых оттенков. В 5 минутах ходьбы от Green Park расположены два зелёных центра притяжения — усадьба Свиблово и Ботанический сад РАН. Для удобства жителей района к ним будут проложены пешеходные дорожки. Уютные дворы-парки свободны от машин и полностью отданы людям. Между собой их соединит широкий променад, ведущий к центральному скверу с зоной отдыха. Всё это позволит вам проводить больше времени на свежем воздухе и наслаждаться природой. Современная архитектура и тщательно продуманные детали сделают вашу жизнь здесь комфортной и приятной. В комплексе предусмотрена собственная инфраструктура. Здесь откроются 2 школы, 3 детских сада и поликлиника. На первых этажах разместятся магазины и кафе.

● Size 10pt, Leading 12pt

Новый монолитный жилой район Green Park находится в живописной местности неподалёку от станций метро «Отрадное» и «Ботанический сад». В единый архитектурный ансамбль входят 6 блоков высотой 11–18 этажей с зелёными внутренними дворами. Фасады домов украшены треугольными эркерами. В их оформлении использовано более 40 цветовых оттенков. В 5 минутах ходьбы от Green Park расположены два зелёных центра притяжения — усадьба Свиблово и Ботанический сад РАН. Для удобства жителей района к ним будут проложены пешеходные дорожки. Уютные дворы-парки свободны от машин и полностью отданы людям. Между собой их соединит широкий променад, ведущий к центральному скверу с зоной отдыха. Всё это позволит вам проводить больше времени на свежем воздухе и наслаждаться природой. Современная архитектура и тщательно продуманные детали сделают вашу жизнь здесь комфортной и приятной. В комплексе предусмотрена собственная инфраструктура. Здесь откроются 2 школы, 3 детских сада и поликлиника. На первых этажах разместятся магазины и кафе.

● Size 21pt, Leading 21pt

New monolithic residential area of Green Park is located in a picturesque area near the metro station „Otradnoe” and „Botanical Garden”. The architectural ensemble consists of 6 blocks of 11–18 stories tall with green courtyards. The facades of the houses are decorated with triangular bay windows. In their design uses more than 40 colors. A 5-minute walk from Green Park are two green center of attraction — manor Sviblovo Botanical Garden RAS. For the convenience of residents of the area footpaths will be built for them. Cosy courtyards, parks are free of cars and fully given to the people. Between themselves, they will join a promenade leading to the central square with a seating area. All this will allow you to spend more time outdoors and enjoy nature. Modern architecture and elaborate details will make your life here comfortable and pleasant. The complex provides its own infrastructure. There will be opened 2 schools, 3 kindergartens and a polyclinic. On the first floor will house shops and cafes.

● Size 10pt, Leading 12pt

New monolithic residential area of Green Park is located in a picturesque area near the metro station „Otradnoe” and „Botanical Garden”. The architectural ensemble consists of 6 blocks of 11–18 stories tall with green courtyards. The facades of the houses are decorated with triangular bay windows. In their design uses more than 40 colors. A 5-minute walk from Green Park are two green center of attraction — manor Sviblovo Botanical Garden RAS. For the convenience of residents of the area footpaths will be built for them. Cosy courtyards, parks are free of cars and fully given to the people. Between themselves, they will join a promenade leading to the central square with a seating area. All this will allow you to spend more time outdoors and enjoy nature. Modern architecture and elaborate details will make your life here comfortable and pleasant. The complex provides its own infrastructure. There will be opened 2 schools, 3 kindergartens and a polyclinic. On the first floor will house shops and cafes.

● Size 21pt, Leading 21pt

Варшавское шоссе 141
Бунинские луга
Краснознаменская 17
Green Park
Мещерский лес
Черняховского 19
Дрожжино-2
Одинцово-1
Vander Park
Вавилова 4
Римского-Корсакова 11
Маршала Захарова 7
Пресненский вал 21

- Дом
- 9–18 этажей
 - Площадь квартир от 25,5 до 118,2 м²
 - 18 видов планировочных решений
 - Бесплатный кондиционер в каждой комнате с возможностью управления по Wi-Fi
- Среда
- Школа, детский сад, поликлиника, физкультурно-оздоровительный центр
 - Многоярусные паркинги
 - На первом этаже предприятия сферы услуг
- Подъезд
- Светлый и просторный
 - Вход на уровне земли, без ступеней и пандусов
 - Бесшумные скоростные лифты
- Двор
- Без автомобилей
 - Детские спортивные площадки
 - Места для отдыха
 - Бесплатный Wi-Fi на территории

≤57, >30°, Ø120 mm
200×350 mm
8 495 500-00-20
ВОСТОЧНОЕ БУТОВО
(БОБРОВО)
INFO@PIK.RU

Новый монолитный жилой район Green Park находится в живописной местности неподалёку от станций метро «Отрадное» и «Ботанический сад». В единый архитектурный ансамбль входят 6 блоков высотой 11–18 этажей с зелёными внутренними дворами. Фасады домов украшены треугольными эркерами. В их оформлении использовано более 40 цветовых оттенков. В 5 минутах ходьбы от Green Park расположены два зелёных центра притяжения — усадьба Свиблово и Ботанический сад РАН. Для удобства жителей района к ним будут проложены пешеходные дорожки. Уютные дворы-парки свободны от машин и полностью отданы людям. Между собой их соединит широкий променад, ведущий к центральному скверу с зоной отдыха. Всё это позволит вам проводить больше времени на свежем воздухе и наслаждаться природой. Современная архитектура и тщательно продуманные детали сделают вашу жизнь здесь комфортной и приятной. В комплексе предусмотрена собственная инфраструктура. Здесь откроются 2 школы, 3 детских сада и поликлиника. На первых этажах разместятся магазины и кафе.

● Size 10pt, Leading 12pt

Новый монолитный жилой район Green Park находится в живописной местности неподалёку от станций метро «Отрадное» и «Ботанический сад». В единый архитектурный ансамбль входят 6 блоков высотой 11–18 этажей с зелёными внутренними дворами. Фасады домов украшены треугольными эркерами. В их оформлении использовано более 40 цветовых оттенков. В 5 минутах ходьбы от Green Park расположены два зелёных центра притяжения — усадьба Свиблово и Ботанический сад РАН. Для удобства жителей района к ним будут проложены пешеходные дорожки. Уютные дворы-парки свободны от машин и полностью отданы людям. Между собой их соединит широкий променад, ведущий к центральному скверу с зоной отдыха. Всё это позволит вам проводить больше времени на свежем воздухе и наслаждаться природой. Современная архитектура и тщательно продуманные детали сделают вашу жизнь здесь комфортной и приятной. В комплексе предусмотрена собственная инфраструктура. Здесь откроются 2 школы, 3 детских сада и поликлиника. На первых этажах разместятся магазины и кафе.

● Size 21pt, Leading 21pt

New monolithic residential area of Green Park is located in a picturesque area near the metro station „Otradnoe“ and „Botanical Garden“. The architectural ensemble consists of 6 blocks of 11–18 stories tall with green courtyards. The facades of the houses are decorated with triangular bay windows. In their design uses more than 40 colors. A 5-minute walk from Green Park are two green center of attraction — manor Sviblovo Botanical Garden RAS. For the convenience of residents of the area footpaths will be built for them. Cosy courtyards, parks are free of cars and fully given to the people. Between themselves, they will join a promenade leading to the central square with a seating area. All this will allow you to spend more time outdoors and enjoy nature. Modern architecture and elaborate details will make your life here comfortable and pleasant. The complex provides its own infrastructure. There will be opened 2 schools, 3 kindergartens and a polyclinic. On the first floor will house shops and cafes.

● Size 10pt, Leading 12pt

New monolithic residential area of Green Park is located in a picturesque area near the metro station „Otradnoe“ and „Botanical Garden“. The architectural ensemble consists of 6 blocks of 11–18 stories tall with green courtyards. The facades of the houses are decorated with triangular bay windows. In their design uses more than 40 colors. A 5-minute walk from Green Park are two green center of attraction — manor Sviblovo Botanical Garden RAS. For the convenience of residents of the area footpaths will be built for them. Cosy courtyards, parks are free of cars and fully given to the people. Between themselves, they will join a promenade leading to the central square with a seating area. All this will allow you to spend more time outdoors and enjoy nature. Modern architecture and elaborate details will make your life here comfortable and pleasant. The complex provides its own infrastructure. There will be opened 2 schools, 3 kindergartens and a polyclinic. On the first floor will house shops and cafes.

● Size 21pt, Leading 21pt

Варшавское шоссе 141
Бунинские луга
Краснознаменная 17
Green Park
Мещерский лес
Черняховского 19
Дрожжино-2
Одинцово-1
Vander Park
Вавилова 4
Римского-Корсакова 11
Маршала Захарова 7
Пресненский вал 21

- Дом
- 9–18 этажей
 - Площадь квартир от 25,5 до 118,2 м²
 - 18 видов планировочных решений
 - Бесплатный кондиционер в каждой комнате с возможностью управления по Wi-Fi
- Среда
- Школа, детский сад, поликлиника, физкультурно-оздоровительный центр
 - Многоярусные паркинги
 - На первом этаже предприятия сферы услуг
- Подъезд
- Светлый и просторный
 - Вход на уровне земли, без ступеней и пандусов
 - Бесшумные скоростные лифты
- Двор
- Без автомобилей
 - Детские спортивные площадки
 - Места для отдыха
 - Бесплатный Wi-Fi на территории

≤57, >30°, Ø120 mm
200×350 mm
8 495 500-00-20
ВОСТОЧНОЕ БУТОВО
(БОБРОВО)
INFO@PIK.RU

Новый монолитный жилой район Green Park находится в живописной местности неподалёку от станций метро «Отрадное» и «Ботанический сад». В единый архитектурный ансамбль входят 6 блоков высотой 11–18 этажей с зелёными внутренними дворами. Фасады домов украшены треугольными эркерами. В их оформлении использовано более 40 цветовых оттенков. В 5 минутах ходьбы от Green Park расположены два зелёных центра притяжения — усадьба Свиблово и Ботанический сад РАН. Для удобства жителей района к ним будут проложены пешеходные дорожки. Уютные дворы-парки свободны от машин и полностью отданы людям. Между собой их соединит широкий промена́д, ведущий к центральному скверу с зоной отдыха. Всё это позволит вам проводить больше времени на свежем воздухе и наслаждаться природой. Современная архитектура и тщательно продуманные детали сделают вашу жизнь здесь комфортной и приятной. В комплексе предусмотрена собственная инфраструктура. Здесь откроются 2 школы, 3 детских сада и поликлиника. На первых этажах разместятся магазины и кафе.

● Size 10pt, Leading 12pt

Новый монолитный жилой район Green Park находится в живописной местности неподалёку от станций метро «Отрадное» и «Ботанический сад». В единый архитектурный ансамбль входят 6 блоков высотой 11–18 этажей с зелёными внутренними дворами. Фасады домов украшены треугольными эркерами. В их оформлении использовано более 40 цветовых оттенков. В 5 минутах ходьбы от Green Park расположены два зелёных центра притяжения — усадьба Свиблово и Ботанический сад РАН. Для удобства жителей района к ним будут проложены пешеходные дорожки. Уютные дворы-парки свободны от машин и полностью отданы людям. Между собой их соединит широкий промена́д, ведущий к центральному скверу с зоной отдыха. Всё это позволит вам проводить больше времени на свежем воздухе и наслаждаться природой. Современная архитектура и тщательно продуманные детали сделают вашу жизнь здесь комфортной и приятной. В комплексе предусмотрена собственная инфраструктура. Здесь откроются 2 школы, 3 детских сада и поликлиника. На первых этажах разместятся магазины и кафе.

● Size 21pt, Leading 21pt

New monolithic residential area of Green Park is located in a picturesque area near the metro station „Otradnoe” and „Botanical Garden”. The architectural ensemble consists of 6 blocks of 11–18 stories tall with green courtyards. The facades of the houses are decorated with triangular bay windows. In their design uses more than 40 colors. A 5-minute walk from Green Park are two green center of attraction — manor Sviblovo Botanical Garden RAS. For the convenience of residents of the area footpaths will be built for them. Cosy courtyards, parks are free of cars and fully given to the people. Between themselves, they will join a promenade leading to the central square with a seating area. All this will allow you to spend more time outdoors and enjoy nature. Modern architecture and elaborate details will make your life here comfortable and pleasant. The complex provides its own infrastructure. There will be opened 2 schools, 3 kindergartens and a polyclinic. On the first floor will house shops and cafes.

● Size 10pt, Leading 12pt

New monolithic residential area of Green Park is located in a picturesque area near the metro station „Otradnoe” and „Botanical Garden”. The architectural ensemble consists of 6 blocks of 11–18 stories tall with green courtyards. The facades of the houses are decorated with triangular bay windows. In their design uses more than 40 colors. A 5-minute walk from Green Park are two green center of attraction — manor Sviblovo Botanical Garden RAS. For the convenience of residents of the area footpaths will be built for them. Cosy courtyards, parks are free of cars and fully given to the people. Between themselves, they will join a promenade leading to the central square with a seating area. All this will allow you to spend more time outdoors and enjoy nature. Modern architecture and elaborate details will make your life here comfortable and pleasant. The complex provides its own infrastructure. There will be opened 2 schools, 3 kindergartens and a polyclinic. On the first floor will house shops and cafes.

● Size 21pt, Leading 21pt

Варшавское шоссе 141
Бунинские луга
Краснознаменная 17
Green Park
Мещерский лес
Черняховского 19
Дрожжино-2
Одинцово-1
Vander Park
Вавилова 4
Римского-Корсакова 11
Маршала Захарова 7
Пресненский вал 21

- Дом
- 9–18 этажей
 - Площадь квартир от 25,5 до 118,2 м²
 - 18 видов планировочных решений
 - Бесплатный кондиционер в каждой комнате с возможностью управления по Wi-Fi
- Среда
- Школа, детский сад, поликлиника, физкультурно-оздоровительный центр
 - Многоярусные паркинги
 - На первом этаже предприятия сферы услуг
- Подъезд
- Светлый и просторный
 - Вход на уровне земли, без ступеней и пандусов
 - Бесшумные скоростные лифты
- Двор
- Без автомобилей
 - Детские спортивные площадки
 - Места для отдыха
 - Бесплатный Wi-Fi на территории

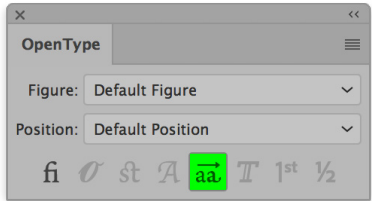
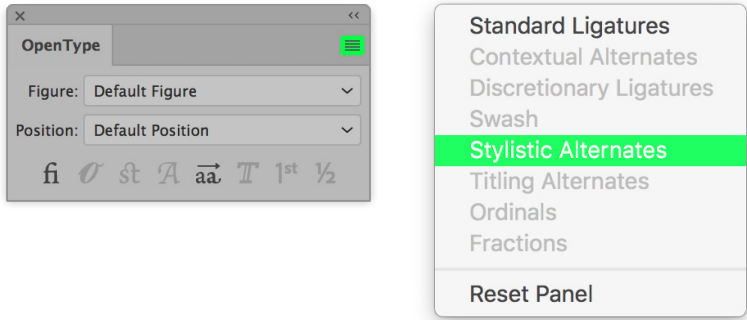
≤57, >30°, Ø120 mm
200×350 mm
8 495 500-00-20
ВОСТОЧНОЕ БУТОВО
(БОБРОВО)
INFO@PIK.RU

Illustrator

Для того, чтобы в тексте UPPERCASE поставить Uppercase символы (, - , — , [,] , / , | , | , • , ● , \ , « , » , ‹ , › , < , = , ÷ , × , + , − , @ , > ,) нужно воспользоваться сочетанием клавиш Shift+Option+Command+T и далее 2 варианта на выбор:

OpenType → Stylistic Alternates

или OpenType → aa

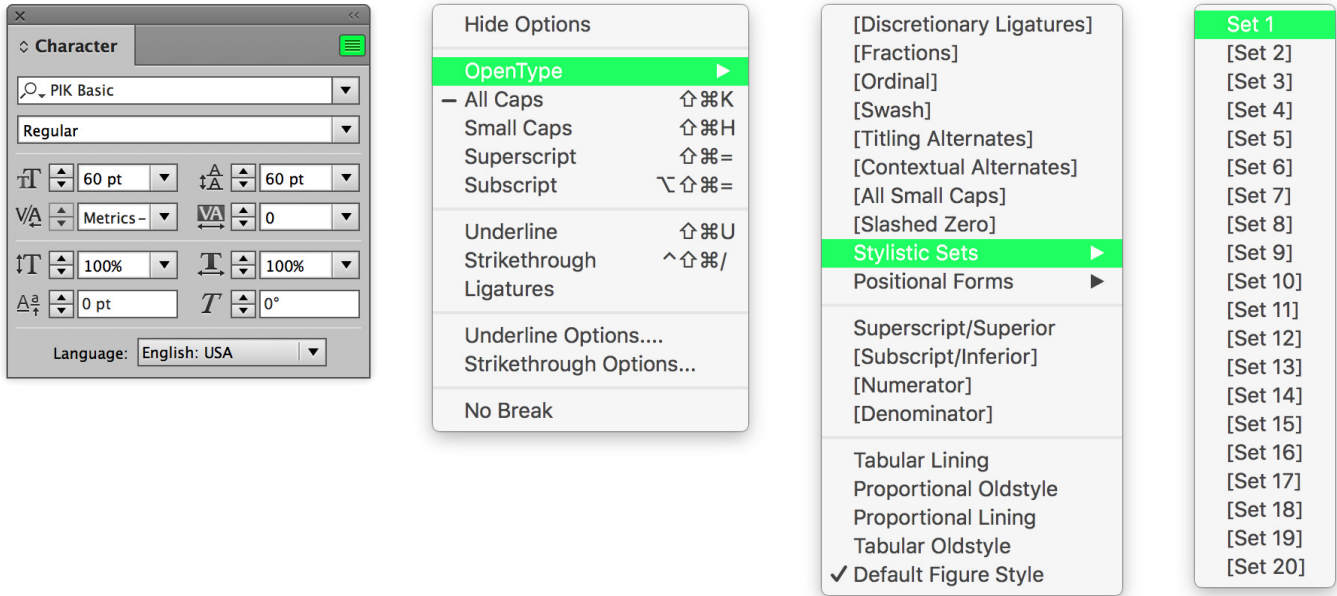


9–18 этажей	→	9–18 этажей
8 800 500-00-20	→	8 800 500-00-20
200×350 mm	→	200×350 mm
>30°	→	>30°
10÷2+3=8	→	10÷2+3=8
ШКОЛА/МАГАЗИН	→	ШКОЛА/МАГАЗИН
«АЛЕКСИНО»	→	«АЛЕКСИНО»
(БОБРОВО)	→	(БОБРОВО)
• 25 этажей	→	• 25 этажей
INFO@PIK.RU	→	INFO@PIK.RU

InDesign

Для того, чтобы в тексте UPPERCASE поставить Uppercase символы (, - , — , [,] , / , | , ! , • , ● , \ , « , » , ‹ , › , < , = , ÷ , × , + , − , @ , > ,) нужно воспользоваться сочетанием клавиш Command+T и далее по шагам:

Character → OpenType → Stylistic Sets → Set 1

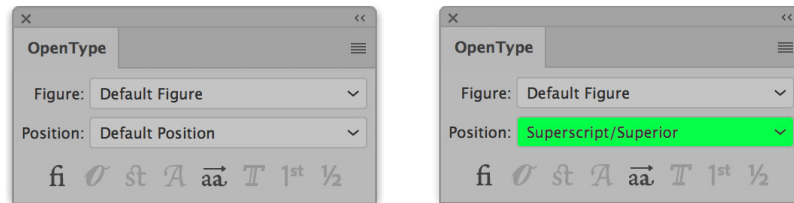


9–18 этажей	→	9–18 этажей
8 800 500-00-20	→	8 800 500-00-20
200×350 mm	→	200×350 mm
>30°	→	>30°
10÷2+3=8	→	10÷2+3=8
ШКОЛА/МАГАЗИН	→	ШКОЛА/МАГАЗИН
«АЛЕКСИНО»	→	«АЛЕКСИНО»
(БОБРОВО)	→	(БОБРОВО)
• 25 этажей	→	• 25 этажей
INFO@PIK.RU	→	INFO@PIK.RU

Illustrator

Для того, чтобы поставить символ «²» нужно воспользоваться сочетанием клавиш Shift+Option+Command+T и далее:

OpenType → Superscript/Superior

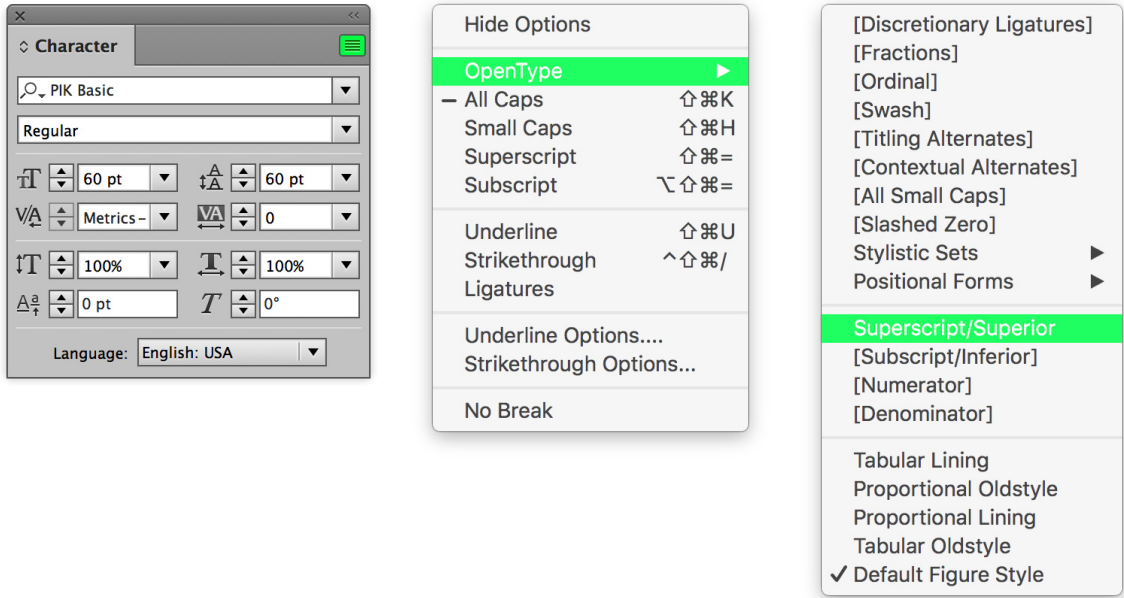


M2 → M²

InDesign

Для того, чтобы поставить символ «²» нужно воспользоваться сочетанием клавиш Command+T и далее по шагам:

Character → OpenType → Superscript/Superior

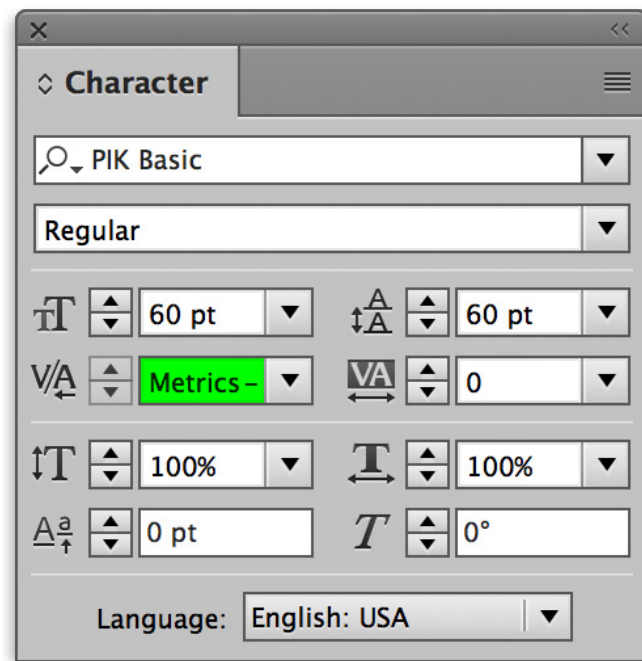


m2 → M²

НОРМ

ВСЕ тексты ВСЕГДА набираем с метрическим выравниванием кернинга.

Для этого вызываем окно Character в приложениях Adobe и устанавливаем Metrics для V/A.



ТИПОВОЙ ЭТАЖ

ПЛОХО

ТИПОВОЙ ЭТАЖ

НОРМ

В метрах квадратных ставим «²»,
а не «²» (отскейленную 2).

Вариант с нажатием кнопки
Superscript НЕ РАБОТАЕТ!



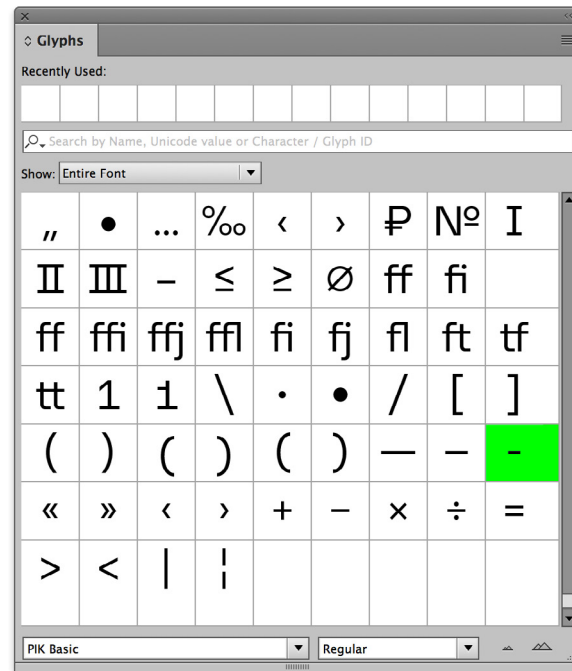
М²

ПЛОХО

М²

НОРМ

В номерах телефонов и в текстах набранных Uppercase ставим «-» для Uppercase (Punctuation H, стр. 1, стр. 7, стр. 13).



8 800 500-00-20

ПЛОХО

8 800 500-00-20

НОРМ

В текстах набранных Uppercase ставим «()» для Uppercase (Punctuation H, стр. 1, стр. 7, стр. 13).



(БОБРОВО)

ПЛОХО

(БОБРОВО)

НОРМ

9–18 этажей
200×350 mm
>30°

ШКОЛА/МАГАЗИН
«АЛЕКСИНО»

10÷2+3=8

- 25 этажей, ≥70,
Пётр I и т.д.

В текстах набранных Uppercase ставим символы для Uppercase
(Punctuation H, Symbol H, стр. 1, стр. 7, стр. 13).

Ну и в принципе заглядываем в окно Glyphs, может быть там есть
подходящий вам символ.

ПЛОХО

9–18 этажей
200×350 mm
>30°

ШКОЛА/МАГАЗИН
«АЛЕКСИНО»

10÷2+3=8

- 25 этажей, ≥70,
Пётр I и т.д.

НОРМ

- 25 этажей,
* Стоимость
бронирования
5000 ₽

ПЛОХО

- 25 этажей,
* Стоимость
бронирования
5000 ₽