

기말고사 코드 기능

60181647 안수민

1. 기존 기능(모두 구현 및 작동함)

-로그인 다이얼로그 작동

-로그인 기능

-로그인 액션 핸들러 작동

-메인프레임 작동

-personalInfo, cpersonalInfo, mpersonalInfo 작동 (정보 가져와서 글씨 쓰기)

-레지스트레이션 작동

-선택션 패널 작동

-디렉토리 패널 작동

-디렉토리 리스트 작동(j리스트)

-디렉토리 리스트에서 파일 읽어와 데이터 불러오는 것 작동

-렉처 패널, c렉처, m렉처 작동 작동

-디렉토리 리스트에서 학과 눌러서 이벤트 발동시켜 렉처 리스트에 강좌 띄우기 작동

-무브패널 작동(렉처 패널과 베스킷 패널, 리절트 패널 연결)

-무브패널 버튼 액션 핸들러 작동

-베스킷 패널과, 리절트 패널(j테이블) 작동

-final 작동(저장)

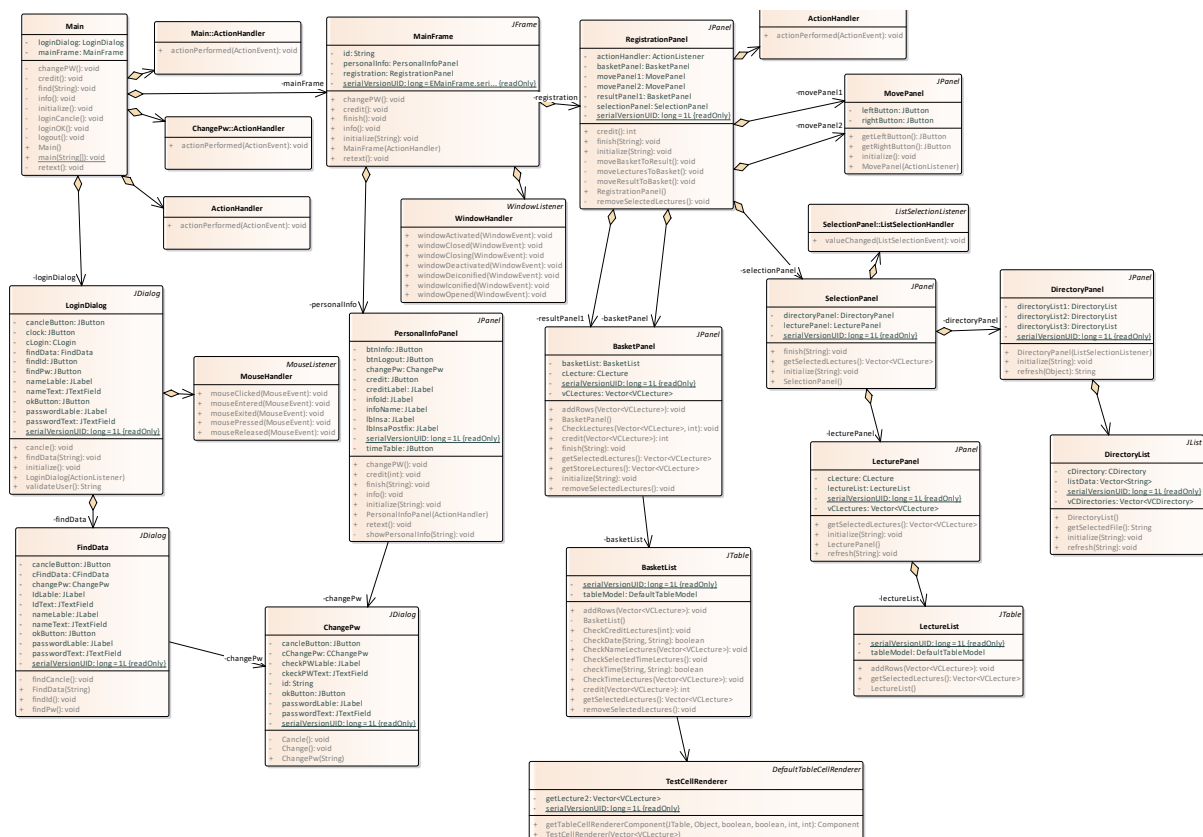
2. 추가 기능

2-1. UI 부분

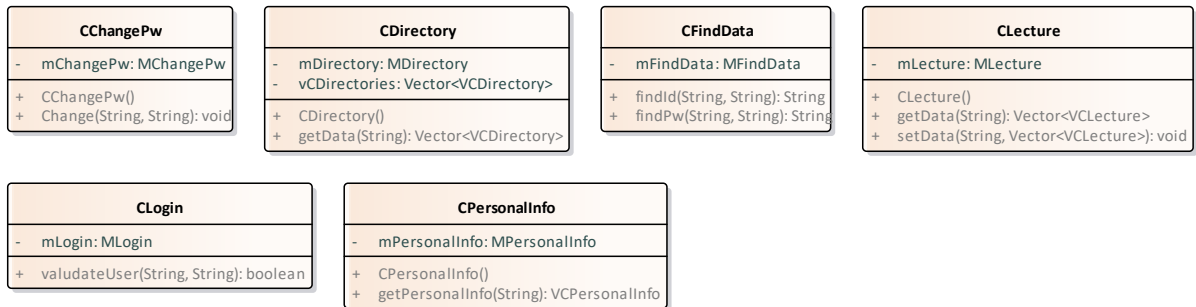
- 대부분의 버튼에 이미지 추가: 점수: 0.5점
- 메인 프레임에서 렉처 패널의 테이블이 모두 보이게 함: 점수: 0.5점
- 모든 테이블의 글자수별로 크기 조절(예: 학점 같이 적은 칸을 사용하면 작게 구현) : 점수: 0.5점
- 베스킷과 리절트 패널에 강좌번호 추가: 점수: 0.5점
- 베스킷 패널에서 리절트 패널로 옮길 때(반대도 포함) 여러 개를 옮기는 경우 옮긴 후에 여러 개 체크가 되어 있는 상태가 아니게 조절: 점수: 0.5점
- personalinfo에 색 추가: 점수: 0.5점

2-2. 기능 부분

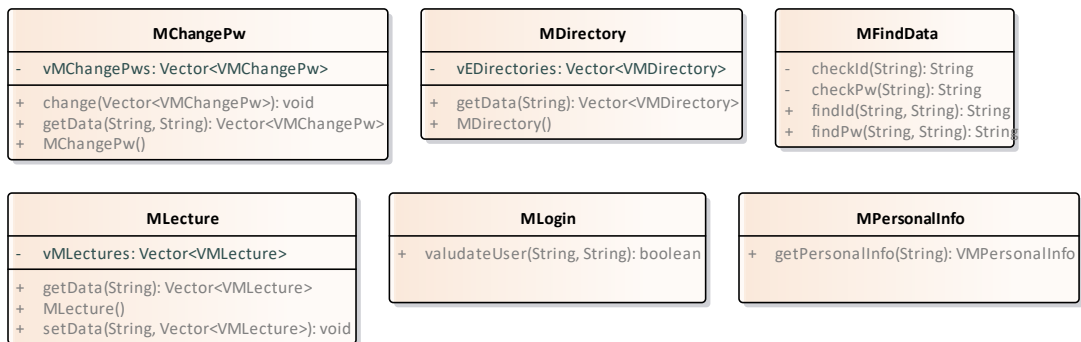
- 로그인 다이얼로그에서 시계 아이콘(버튼)에 마우스 가져가면 날짜와 시간 툴팁 보여짐: 점수: 1점
- 아이디 찾기와 비밀번호 찾기: 점수: 3점(각 1.5점)
- 비밀번호 변경: 점수: 2점
- 테이블 수정 안되게 함: 점수: 0.5점
- 로그아웃 버튼 기능 구현: 점수: 1점
- 개인정보 버튼 클릭시 라벨과 버튼의 글씨와 기능 변화: 점수: 1점
- 되돌리기 버튼과 비밀번호 변경 버튼 구현: 점수: 1점
- 학점 버튼 클릭시 현재 등록한 학점이 잠시보이다 사라짐: 점수: 1점
- 로그아웃 및 종료 버튼 눌렀을 시에: 총 학점 표시: 점수: 1점
- 다른 클래스에서 콘스탄트에 들어갈 내용 옮김: 점수: 1점
- 베스킷 패널과 리절트 패널 안에 강좌가 들어갈 경우 해당 강좌의 시간을 툴팁으로 추가: 점수: 1점



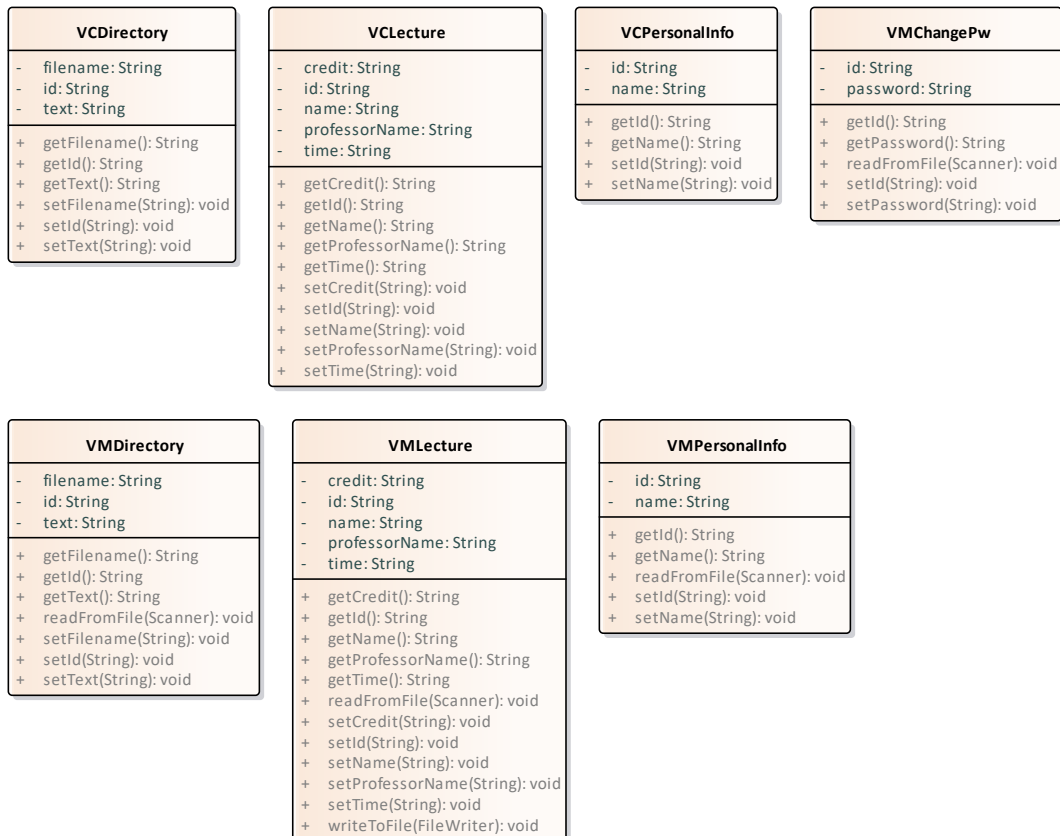
3-2. Control



3-3. Model



3-4. 벨류 오브젝트



3-6. 글로벌

