

查看: 20188 | 回复: 106

杰瑞先森

13

主题

94

帖子

1308

积分

大魔法师

精华 1

门户文 0

魔力币 272

魔法值 0

注册时 2015-10-3

收听TA

发消息

[教程] 配合新版固件，aria2远程操作完整使用教程~（终于被我搞明白了！）

[复制链接]

发表于 2016-2-1 14:18:02 | 只看该作者 | 只看大图

1# 电梯直达

本帖最后由 杰瑞先森 于 2016-2-1 22:03 编辑

热烈庆祝新版固件的发布，幸苦各位大大了，那aria2这个下载神奇肯定是非常好用的，包括远程百度云盘的下载，今天我就来整理一下如何进行远程的下载和百度云盘的推送。

注意：开启远程有风险，自己决定哦！！！！！！

准备：

1、可以安装梅林最新固件的路由器

2、一个移动硬盘或者一个U盘

3、插件中心安装或者升级成最新版本

4、确认自己的路由器可以远程登录后台web界面（这个自己查询相关教程吧，这里不在复述）

注意：如果有外网IP则使用华硕自带的DDNS即可，如果是内网则需要小宝的穿透咯！

5、开放端口：8088和6800

教程：

1、查看aria2的相关信息，然后将192.168.1.1改成你远程地址，看看是否可以登录aria2的后台，如果可以请下一步。

Aria2相关信息

Aria2安装	Aria2已安装 当前版本：1.5.5	卸载
h5ai文件服务器	<a href="http://192.168.1.1:8088">http://192.168.1.1:8088</a>	
aria2-webui控制台	<a href="http://192.168.1.1:8088/aria2">http://192.168.1.1:8088/aria2</a>	
Yaaw控制台	<a href="http://192.168.1.1:8088/yaaw">http://192.168.1.1:8088/yaaw</a>	

2、记住访问密码，可以自己设置一个。

RPC远程访问设置

启用 RPC	<input checked="" type="checkbox"/> *
RPC 监听端口	6800 *
RPC 允许所有来源	<input checked="" type="checkbox"/> *
RPC 不监听IPv6	<input checked="" type="checkbox"/> *
RPC 监听所有网络接口	<input checked="" type="checkbox"/> *
轮询方式	Select ▼
RPC密码 / token	（如果不填，此处将会自动生成随机密码）

3、登录 Aria2 WebUI

如你的远程地址为a.asuscomm.com，则登录地址为：a.asuscomm.com:8088/aria2/

4、登录后点击右上角设置—服务器设置

主机：a.asuscomm.com，注意不需要任何端口号

端口：6800，注意不要跟上面的8088混淆

访问密码：这个就是填写第二步的密码

服务器设置

Aria2 RPC 主机和端口

主机:

http(s)://[redacted]asuscomm.com

输入Aria2服务器的 IP 或域名 (默认: localhost)

端口:

6800

输入Aria2服务器的端口号 (默认: 6800)

Aria2服务器路径:

http(s)://[redacted]asuscomm.com:6800 /jsonrpc

输入Aria2服务器的路径 (默认: /jsonrpc)

SSL/TLS 加密:

☐ 启用 SSL/TLS 加密

访问密码 (可选):

[redacted]

输入Aria2服务器访问密码 (如果未启用则留空)

用户名 (可选):

输入Aria2 RPC的用户名 (如果未启用身份验证则留空)

5、保存服务设置以后看看是否有连接成功的提示，如果提示成功，则恭喜你，可以用a.asuscomm.com:8088/aria2/来远程下载东西啦！

关键步骤：

当插入U盘以后，在aria2的后台，一定要手动选取一下U盘的路径，不然下载失败！！！！切记！！！！

Aria2基本设置

aria2c 程序所在目录

内置 (/jffs/aria2) \*不包含程序名称"aria2c"

启用 CPU 占用限制

☒ 30 范围: 1 - 100; 默认: 30

启用守护进程

☒ \*

检测时间间隔

15 分钟 范围: 1 - 55; 默认: 15

启动延迟

10 秒 范围: 1 - 60; 默认: 10

Aria2更新检测

禁用 00:00点 开启时检测aria2有无更新，并在右上版本号处提示

下载存储目录

/mnt/WININSTALL/downloads 如果没有自定义，将根目录.

启用续传

☒ \*



快速访问设置

**dir**

/mnt/WININSTALL/downloads

**conf-path**

/jffs/aria2/aria2.conf

**auto-file-renaming**

true

**max-connection-per-server**

3

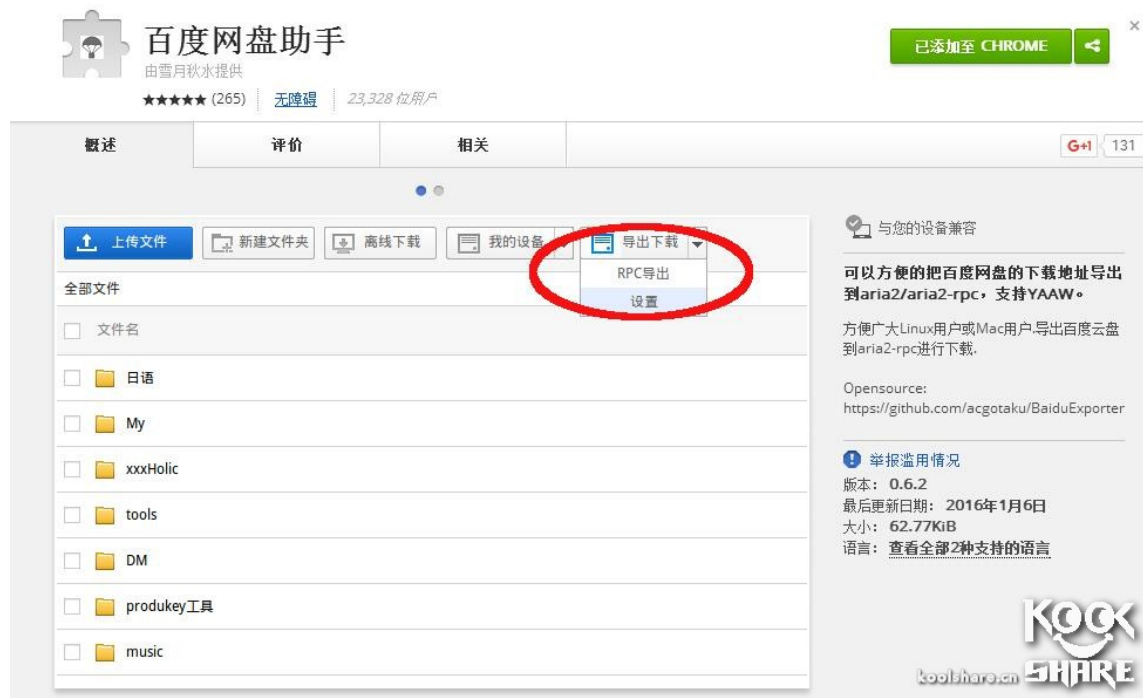
保存设置

KoolShare  
koolshare.cn

aria2的后台路径与上面设置的一致：

=====分隔符（更新百度网盘的远程下载）=====

- 1、使用Chrome，Firefox 和 Safari或者相关内核的浏览器。
- 2、访问相关链接安装浏览器插件，我这边以360极速浏览器为例，安装chrome插件
  - [Chrome](#)
  - [Firefox](#)
  - [Firefox \(XPI\)](#)：下载后打开 Firefox，Ctrl/Command + O 打开选择文件对话框选中 XPI 包即可安装。
  - [Safari](#)：下载后双击安装即可。



3、打开百度网盘：pan.baidu.com，会发现顶部出现了导出下载的按钮：



4、点击选择设置

填写方法：

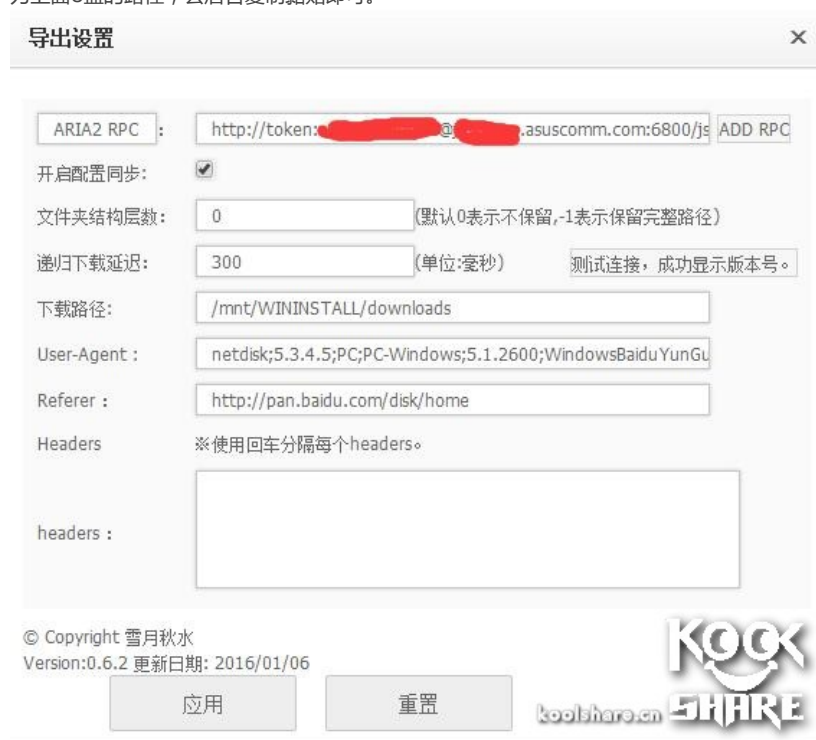
(1) aria2 RPC

<http://token:访问密码@a.asuscomm.com:6800/jsonrpc>

访问密码为上面第二步的密码，a.asuscomm.com为你远程的访问地址，其他不用改动，如果无密码则token:访问密码@省去。

(2) 下载路径

为上面U盘的路径，去后台复制黏贴即可。



(3) 如果上图提示 测试连接，成功显示版本号，则说明已经OK了，如果不行请排查。

5、这样就可以勾选一个想要下载的资源，然后点击“ARIA2 RPC”即可。




6、回到a.asuscomm.com:8088/aria2/看看下载任务是否还在！！！！

本主题由 sadoneli 于 2016-2-1 18:01 加入精华


评分

3


查看全部评分



bbs



sadoneli




小宝

收藏 159 转播 分享

回复

举报

 发表于 2016-2-1 14:21:04 | 只看该作者

2#

你知道h5ai的文件服务器默认开启，不需要任何密码就能访问吗，这样不安全。你知道如何设置密码或者关闭吗



87

342

217

主题

帖子

积分

中级魔法师



精华 0

门户文 0

魔力币 75

魔法值 0

注册时 2015-12-

收听TA 发消息

胡浩健



26

439

755

主题

帖子

积分

高级魔法师



精华 0

回复 支持 反对

举报

 发表于 2016-2-1 14:21:24 | 只看该作者

3#

学习备用 谢谢分享

门户文0

魔力币617

魔法值0

注册时2015-12-3

ASUS

不露声色

ASUS

AC68U

NETGEAR

R7000

QQ交谈

收听TA

发消息

Dee



20主题

302帖子

499积分

中级魔法师

👑

🌟

精华0

门户文0

魔力币401

魔法值0

注册时2015-7-7

ASUS

AC88U

NETGEAR

R6300v2

不露声色

收听TA

发消息

杰瑞先森



13主题

94帖子

1308积分

大魔法师

👑

🌟

精华1

门户文0

魔力币272

魔法值0

注册时2015-10-3

回复

支持

反对

举报

👤

发表于 2016-2-1 14:24:57 | 只看该作者

4#

谢谢分享

学习备用

回复

支持

反对

举报

👤

楼主 | 发表于 2016-2-1 14:39:41 | 只看该作者

5#

fes117 发表于 2016-2-1 14:21

你知道h5ai的文件服务器默认开启，不需要任何密码就能访问吗，这样不安全。你知道如何设置密码或者关闭吗

这点可能我没想到 = = !

http://koolshare.cn/thread-30944-1-1.html

6/12

收听TA 发消息

fes117

87主题342帖子217积分

中级魔法师

精华0

门户文0

魔力币75

魔法值0

注册时2015-12-

收听TA 发消息

回复支持反对

举报

发表于 2016-2-1 14:42:08 | 只看该作者6#

杰瑞先森 发表于 2016-2-1 14:39  
这点可能我没想到 = = !

比如别人访问你的远程，给你下载你的文件，或者给你远程添加一大堆的下载任务，。。。。。

没有密码访问的控制很麻烦啊

回复支持反对

举报

发表于 2016-2-1 14:48:31 来自手机 | 只看该作者7#

我想知道能否下载bt和磁力？听说没速度啊

反正我信了

5主题219帖子392积分

中级魔法师



精华0

门户文0

魔力币342

魔法值0

注册时2015-9-16



收听TA 发消息

woaihs



10主题

405帖子

969积分

高级魔法师



精华0

门户文0

魔力币860

魔法值0

注册时2015-8-23

收听TA 发消息

杰瑞先森



13主题

94帖子

1308积分

大魔法师



精华1

门户文0

魔力币272

魔法值0

注册时2015-10-3



收听TA 发消息

ap1990

回复支持反对

举报

 发表于 2016-2-1 14:57:05 | 只看该作者

9#

[fes117 发表于 2016-2-1 14:42](#)

比如别人访问你的远程，给你下载你的文件，或者给你远程添加一大堆的下载任务，。。。。。

没有密码访 ...

你搞错了重点...

你aira2的访问密码，也就是token，是不会存储到网页文件上去的...

陌生人没法使用那个界面给你添加任务...

重点是这网页竟然把usb设备显示出来了...而且还能下载...

回复支持反对

举报

 楼主 | 发表于 2016-2-1 15:00:17 | 只看该作者

10#

[反正我信了 发表于 2016-2-1 14:54](#)

aria2的版本没法更新 一直是1.5.3 提示有更新 卸载再装 还是1.5.3

最新我是1.55也

回复支持反对

举报

 发表于 2016-2-1 15:00:51 | 只看该作者

11#

马克 后看看

http://koolshare.cn/thread-30944-1-1.html

8/12





5主题

92帖子

236积分

中级魔法师



精华0

门户文0

魔力币215

魔法值0

注册时2015-6-15

收听TA发消息

fes117



87主题

342帖子

217积分

中级魔法师



精华0

门户文0

魔力币75

魔法值0

注册时2015-12-

收听TA发消息

杰瑞先森



13主题

94帖子

1308积分

大魔法师



精华1

门户文0

魔力币272

魔法值0

注册时2015-10-3



回复支持反对

举报

 发表于 2016-2-1 15:05:44 | 只看该作者

12#

woaihsu 发表于 2016-2-1 14:57

你搞错了重点...

你aira2的访问密码，也就是token，是不会存储到网页文件上去的...

不是啊，我用手机的数据网络可以远程给我添加下载任务啊

回复支持反对

举报

 楼主 | 发表于 2016-2-1 15:10:22 | 只看该作者

13#

fes117 发表于 2016-2-1 14:42

比如别人访问你的远程，给你下载你的文件，或者给你远程添加一大堆的下载任务，。。。。。

没有密码访 ...

我测试过了，aria2后台的设置配置是跟着浏览器走的，换浏览器即使知道地址也不知道密码来配置的。

http://koolshare.cn/thread-30944-1-1.html

9/12

收听TA发消息

杰瑞先森



13主题

94帖子

1308积分

大魔法师

精华1

门户文0

魔力币272

魔法值0

注册时2015-10-3



收听TA发消息

jetwins



14主题

70帖子

255积分

中级魔法师

精华0

门户文0

魔力币221

魔法值0

注册时2015-10-

收听TA发消息

小宝



165主题

2965帖子

7077积分

KoolShare开发组

精华2

回复支持反对

举报

楼主 | 发表于 2016-2-1 15:11:07 | 只看该作者14#

fes117 发表于 2016-2-1 15:05

不是啊，我用手机的数据网络可以远程给我添加下载任务啊

你访问密码设置了吗？我手机访问是没有配置设置的，需要重新设置呀

回复支持反对

举报

发表于 2016-2-1 17:15:55 | 只看该作者15#

默认的话没有安全设置，并且随着aria2的enable会自动面向公网放开8088端口，确实很不安全

ACCEPTtcp -- anywhereanywheretcp dpt:8088

回复支持反对

举报

发表于 2016-2-1 18:00:28 | 只看该作者16#

才看到阿，写得不错。  
比我写得好，哈哈哈。

http://koolshare.cn/thread-30944-1-1.html

10/12

门户文 0

魔力币 3861

魔法值 0

注册时 2014-11-

不露不辜

ASUS

AC68U

NETGEAR

R8500

收听TA 发消息

杰瑞先森



13

94

1308

主题

帖子

积分

大魔法师

👍🌟

精华 1

门户文 0

魔力币 272

魔法值 0

注册时 2015-10-3

不露不辜

收听TA 发消息

mouye



1

16

47

主题

帖子

积分

魔法学徒

🌟

精华 0

门户文 0

魔力币 44

魔法值 0

注册时 2016-1-28

收听TA 发消息

osakastar

回复

支持

反对

举报

👤

楼主 | 发表于 2016-2-1 18:10:33 | 只看该作者

17#

小宝 发表于 2016-2-1 18:00

才看到阿，写得不错。

比我写得好，哈哈哈。

谢谢 小宝 夸奖 哈哈！

回复

支持

反对

举报

👤

发表于 2016-2-1 18:14:17 | 只看该作者

18#

留下脚印，以备不时之需。

回复

支持

反对

举报

👤

发表于 2016-2-1 19:28:44 | 只看该作者

19#

这个一定要mark一下



6  
主题

42  
帖子

68  
积分

初级魔法师



精华0

门户文0

魔力币56

魔法值0

注册时2015-10-

收听TA

发消息

wushuanga



4  
主题

109  
帖子

2340  
积分

初级魔导师



精华0

门户文1

魔力币1156

魔法值10

注册时2015-12-

收听TA

发消息

回复

支持

反对

举报

 发表于 2016-2-1 19:50:30 来自手机 | 只看该作者

20#

aria2百度云下载好像没速度，我用天猫盒子下载过，只有几k每秒，不知道用路由器梅林下咋样，楼主测试过下载速度吗

回复

支持

反对

举报

返回列表

1

2

3

4

5

6

1 / 6 页

下一页