



White Paper AntomCoin

Versión 2020.

By: Joseph Antom.

AntomCoin es más que una cripto, representa el futuro de la estructura económica en todo su esplendor, es la central madre que dará a la creación de un sin fin de nuevos proyectos por medio de cientos y cientos de cadenas de códigos unificados, la **ANC** es el medio de pago electrónico más consolidado en cuanto a criptos estamos hablando, proporcionándoles a sus acreedores las posibilidades de romper los parámetros impuestos por los actuales sistemas económicos. **ANC** en su totalidad es un complejo sistema de códigos que trabaja en el mecanismo de envío y almacenaje recíproco de datos,

BLOQUE---- USUARIO----- ALMACENAJE----- CONFIRMACIÓN
 ENVIAR ----- CONFIRMACIÓN ----- RECEPCIÓN
 -----HASHRATE
 -----MINEROS EN RED

De forma mancomunada permitiendo así que cualquier usuario pueda establecer conexión de envío y almacenaje de forma unánime, sin restricciones y seguimiento a la hora de realizar las operaciones.

Este sistema se basa en la complejidad de la **(IA) "Inteligencia Artificial"** que estudia, registra y protege datos sin falla alguna, esta inteligencia es la encargada de enviar los registros a cada usuario para su respectivo uso, de la misma forma esta es la encargada de proteger cada dato que no haya sido asignado.

I Fase de Protocolo de Prueba.

El desarrollo del primer protocolo de la cadena de bloques **ANC** es esquematizada por los Tokens **AntomCoin 1.0 y AntomCoin 2.0** creados en la plataforma de intercambios WAVES, la **AntomCoin** es un Criptoactivo descentralizado, es decir no presenta un foco particular como centro de distribución o recolección si no que va de la mano con cientos de usuarios que día a día con sus transacciones forman una amplia red como parte de sistema de seguridad que la protege

Cuenta con el soporte de su plataforma madre WAVES que es la casa-mercado con más de 100 diferentes criptomonedas y tokens en el presente continente, dándole aún más fuerza y garantía de seguridad de la que muchos buscan en otras criptomonedas.

En la primera fase del desarrollo del protocolo se propone realizar una creación de *31 millones de activos ANC*, mas sin embargo esta cifra será cambiada por 40 millones cuando sea actualizada por la versión 2.0 de dicho token, esto para estudiar los mecanismos de distribución y soporte para los próximos bloques aptos para minar. En este desarrollo los tokens presentan objetivos los cuales servirán para la elección de los distintos algoritmo y usuarios de la red.

La cantidad total de **ANC** creados sin posibilidad a nuevas emisiones en la versión 1.0 son de **31.000.000 (treintaun millones)** basados en una estructura decimal de ocho dígitos, es

decir **1,00000000 ANC** para entonces quedar como cantidad total de **31.000.000,00000000 ANC** incubados para finales de noviembre de 2018.

Para los tokens de la versión 2.0 se propone conservar la misma estructura decimal pero ampliada a **40.000.000 (cuarenta millones)** preparados y madurados para junio del 2019, ambas versiones sujetas a la estimación de mercado y conflicto de WAVES.

Pasos para el registro y obtención de los Tokens AntomCoins 1.0 y 2.0.

Debes Crear una cuenta descentralizada para guardar tus monedas, en este caso dentro de la plataforma madre de los tokens AntomCoin WAVES, accede en:

<https://wavesplatform.com/>

Seleccionar registro de cliente en línea.

Seguir cada uno de los pasos de registro y continuar.

IMPORTANTE: realizar el Backup de la cuenta para resguardar datos.

Una vez realizado el procedimiento de manera correcta el procesador le iniciará su Wallet, saldrá una notificación para avisar donde conectarse al nodo de prueba.

Pares disponibles para el intercambio de los tokens AntomCoin 1.0, 2.0.

AntomCoin (ANC) / BTC
AntomCoin (ANC) / ETH
AntomCoin (ANC) / LTC
AntomCoin (ANC) / DSH
AntomCoin (ANC) / BCH
AntomCoin (ANC) / XMR
AntomCoin (ANC) / DOGE
AntomCoin (ANC) / USD

*(próximamente disponible en la siguiente versión)

El proceso de adquisición de los tokens AntomCoin no minados de la red se rigen por los siguientes procesos (procesos de pruebas).

Proceso I.

Denominado "*DISTRIBUCIÓN EN MASA*" todas las personas que quieran pueden adquirir fragmentos de los tokens **ANC** siguiendo los pasos reglamentarios podrán hacerlo. Fue pensado para darle paso a la seguridad y estabilidad a los inversionistas, empresarios y personas que hagan compras de la moneda a gran escala, pero sin descuidar las masas

menores, a todas aquellas personas de recursos limitados que quieran participar, solo tienen que seguir las instrucciones y formaran para del sistema.

Los focos de distribución asignados para este proceso son:

- ☐ **UNIVERSIDADES.**
- ☐ **ESCUELAS Y COLEGIOS. (Programa especial de educación).**
- ☐ **IGLESIAS. (AÚN POR CONFIRMAR).**
- ☐ **CENTROS MÉDICOS Y HOSPITALES.**
- ☐ **COMUNIDADES Y CONDOMINIOS. PERSONAS NATURALES.**

Proceso II.

Denominado "*II COMPRA SIMULTÁNEA*" consta de 3 meses consecutivos igualmente, en este periodo la **ICO** de los tokens es ejecutada, con este proceso se invita a los inversionistas a hacer sus aportes, dentro de las modalidades de pago para la adquisición se van a encontrar:

- ☐ **Bolívares Soberanos Bs.**
- ☐ **Dólares Americanos USD.**
- ☐ **Bitcoin BTC.**
- ☐ **Ethereum ETH.**
- ☐ **Bienes materiales valorados en dólares.**

La modalidad de adquisición de tokens por medio de bienes materiales va dirigida a personas que tienen pensado viajar y quieran llevarse una inversión.

Dentro de los bienes sujetos a cambios se encuentran:

- ☐ **Aparatos electrónicos.**
- ☐ **Vehículos.**
- ☐ **Locales comerciales, casas, quintas o departamentos.**
- ☐ **Acciones en CLUBES o EMPRESAS.**

Dichos bienes deben cumplir con los siguientes estatutos a la hora de hacer el cambio:

- ☐ **Deben estar bien conservados, para aparatos electrónicos no mayores a 2 años de uso, para vehículos 5 años de uso.**
- ☐ **Debe enviar un correo electrónico al departamento de información general para saber si su bien es aprobado para el cambio por los ANC, este debe tener en su contenido lo siguiente,**
 - ☐ **Datos personales del inversor nombres y apellidos.**
 - ☐ **Número telefónico.**
 - ☐ **Ciudad de procedencia.**
 - ☐ **Cédula de identidad o número de pasaporte.**
 - ☐ **Costo en USD del bien material.**
 - ☐ **Fotos de todos los ángulos en buena resolución.**

NOTA: Deben contar con una pequeña descripción de los detalles que esté presente, una vez este sea aprobado, debe gestionar la documentación necesaria en caso de ser bienes en la rama vehicular y mobiliarios, de la misma forma se le entregará un certificado junto con sus tokens.

- ☐ Para equipos electrónicos no se requiere documentación, se le hará entrega de un recibo de intercambio.
- ☐ La cláusula anterior aplica para todo tipo de bien material que esté dispuesto a cambiar por tokens ANC que no sea EMPRESAS, ACCIONES, PROPIEDADES, VEHÍCULOS.
- ☐ En caso de no presentarse la documentación requerida a la hora de la adquisición de los tokens, la operación queda cancelada.
- ☐ Se aplica la misma modalidad para acciones de CLUBES y EMPRESAS.
- ☐ Todos los bienes deben ser de procedencia lícita, por lo que se pedirá autenticar la procedencia de los mismos.
- ☐ Solo mayores de 15 años podrán optar por la modalidad de inversión por medio de bienes materiales.
- ☐ Una vez su bien sea aprobado recibirá un certificado electrónico con el número de registro, la fecha, hora y lugar de la pre-venta, deben llevar el bien a invertir con la debida documentación, de lo contrario la operación quedará como anulada.
- ☐ Una vez la inversión sea concretada no se podrá deshacer.

Proceso III.

"Proceso III descentralización" ya de haber pasado los procesos I y II de los tokens **ANC**, quedan a disposición única del mercado y usuarios donde y quienes las posean, permitiendo así el libre desenvolvimiento en transacciones múltiples y estables es diversos campos.

En este caso, paginas como grifos web serán habilitadas, casas de cambio, la adquisición de los tokens **ANC** ya no será subastada si no que para adquirirlos deberá ponerse en contacto con alguna casa o Exchange para efectuar la inversión o cambio.

En este proceso los tokens de AntomCoin pierden su centralización y control por el equipo madre dándole el pleno control a todos los usuarios que adquirieron el activo.

Ya en este proceso las limitantes son casi nulas y el balance entre códigos de envío y recepción se harán cada segundo, impulsando el crecimiento y fluctuamiento de la misma.

Lamentablemente la modalidad de adquisición mediante bienes materiales, la recepción de divisas en efectivo o de adquisición de Bolívares Soberanos no estará habilitada, solo se contará con la cancelación por medio de dólares electrónicos, criptomonedas y tarjetas de crédito internacionales.

Todos los usuarios que adquirieron sus tokens de AntomCoin 1.0 no quedarán fuera de la actualización 2.0 y a su vez una vez la Blockchain AntomCoin sea habilitada de manera independiente estos activos serán migrados a la nueva plataforma.

ANC Como mecanismo impulsor de la educación.

Una de las ideas que tuve al crear la AntomCoin fue que mediante ella no me encontraría sujeto a un sistema económico determinado si no que podría tener disposición de elegir a varios consecutivamente, cuando hablamos de educación, los tokens **ANC** tiene un gran campo, tanto como para inversión como para fomentar el ahorro y buena educación financiera en las escuelas, liceos y colegios del país.

Estas pueden fomentar el uso de los Criptoactivos de forma segura y estable, además crear pequeños mercados de consumo de forma tal que puedan crear su propia economía. De la misma forma en las universidades como las masas y grupos estudiantiles, la posibilidad de implementar el dinero electrónico en la educación es una idea tan bárbara que muchos no llegamos a ver los límites.

Los tokens **ANC** pueden ser una gran herramienta que al gestionar su uso puede hacer que miles de estudiantes cambien la manera de ver los estudios como una manera aburrida de salir adelante.

La **AntomCoin** será el modelo de gestión de esos datos, mientras más lo usen mejor será para el sistema, los tokens **ANC** puede mejorar la educación de muchos jóvenes, no porque esta representa dinero, sino porque representa la nueva era y avance , mejores estudiantes mejor sociedad, mejor trabajo, mejores empresas.

Actualmente parte de estos grupos sociales presentan errores y fallas en sus códigos generales, esas fallas hacen que existan múltiples problemas y salgan obstáculos para poder lograr los objetivos, **AntomCoin** toma esos códigos y los reconstruye dándole más fuerza y más energía a cada sector.

Detalles del Proyecto.

Sistema Operativo	Ubuntu 18.04 LTS
Versión	0.16
Algoritmo	Scrypt
Funcion	Proof-of-Work
Nombre	AntomCoin
Abreviación	ANC
Letra inicial	A
RPC puerto	16065

P2P puerto	16066
Recompensa por Bloque	50 monedas
Bloque halving	400000 bloques
Cantidad de Monedas	40000000 monedas
Website URL	https://www.antomcoin.com
Github URL	https://github.com/antomcoin/antomcoin
Tiempo de confirmación	5 minutos
Tiempo de Bloque	10 minutos
Confirmación de Transacciones	6 Bloques

La AntomCoin es una criptomoneda desarrollada bajo el algoritmo Scrypt en un entorno nativo, es un proyecto de alcance mundial favorable a cientos de usuarios que estén interesados en entrar en el mundo de las criptomonedas en forma de principiante, ofrece un cliente sumamente sencillo de utilizar y uno de los pools de minería más cómodos de la red, tuvo pruebas de desarrollo nativo en la plataforma WAVES lo que la ha convertido en la opción perfecta para pago de transacciones y servicios dentro de la misma. Cuenta con un fondo de respaldo para mejoras de operaciones en Bitcoin bajo AntomGlobal Corporation c.a. lo que la vuelve confiable a la hora de convertirse en la opción perfecta de inversión o función de trabajo.

Gracias a su sistema de confirmaciones la AntomCoin es un activo seguro dentro de la red ofreciendo infinitas posibilidades a la hora de realizar las distintas operaciones de trabajo en la red blockchain, con el pensar de basar el proyecto en inteligencia artificial parte de la memoria de procesamiento de la red sería implementada para evaluar las distintas capacidades que hacen al ser humano y de esta manera implementar soluciones en los distintos estilos de vida. Tiene una cantidad de 40.000.000 millones de activos ANC, está compuesta por dos fracciones descriptivas, la AntomCoin que equivale a 1,00000000 ANC (Su acrónimo) y las fracciones menores que son llamados NanoAntom.

AntomCoin es el resultado de un esfuerzo por crear una moneda alternativa real similar a Bitcoin, algunas criptomonedas trajeron innovación, pero algunas tenían problemas AntomCoin es una moneda de la Internet hecha de igual a igual que permite un costo instantáneo cercano a cero permitiendo hacer pagos a cualquier persona en el mundo. AntomCoin es la nueva red 3.0 de pagos globales de código abierto completamente descentralizado sin ninguna autoridad madre.

La era 3.0 le abre las puertas a la nueva generación de personas para que puedan controlar sus propias finanzas desde cualquier parte del mundo, AntomCoin presenta el más rápido y más seguro tiempo de confirmación de transacciones y eficiencia de almacenamiento que la moneda líder basada en matemáticas aprendiendo de su madre Litecoin. Con un importante respaldo de la industria, volumen de operaciones y liquidez, AntomCoin es un medio probado de comercio complementario a Litecoin.

Blockchain.

La cadena de bloques AntomCoin es capaz de manejar un volumen de transacción mayor que su contraparte: Litecoin. Debido a la generación de bloques mucho mas rapida, la nueva red admite más transacciones sin necesidad de modificar los códigos más adelante, como resultado los comerciantes obtienen tiempos de confirmación más rápidos, mientras que aún tienen la capacidad de esperar más confirmaciones al intercambiar diversos artículos.

Billetera y Seguridad.

El cifrado de la billetera **AntomCoin qt** le permite tener una mayor seguridad, para que pueda ver las transacciones y el saldo de su cuenta, pero deben ingresar su contraseña antes de gastar **AntomCoin**. Esto proporciona protección contra virus y troyanos que roban billeteras, así como una verificación antes de enviar pagos.

Recompensa por Minería.

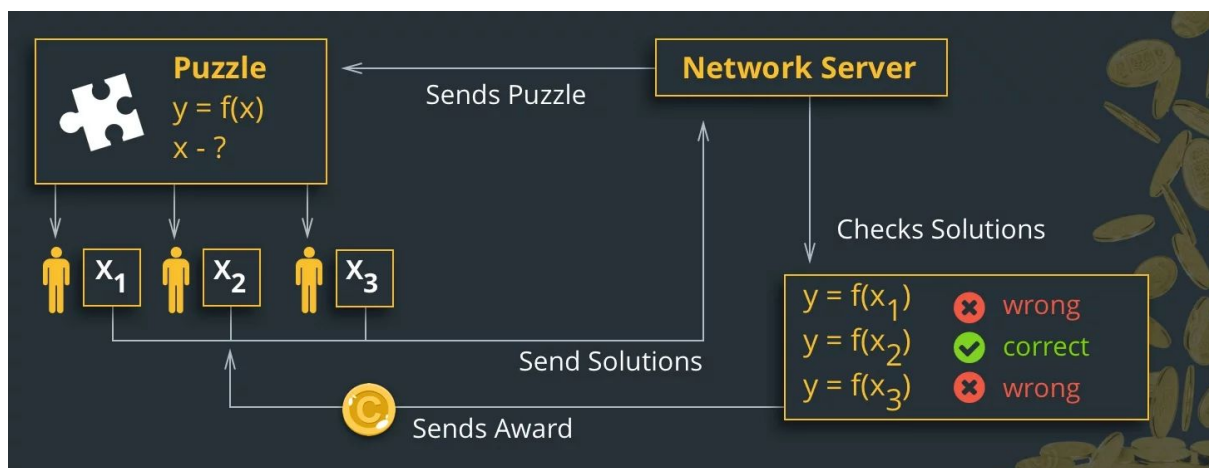
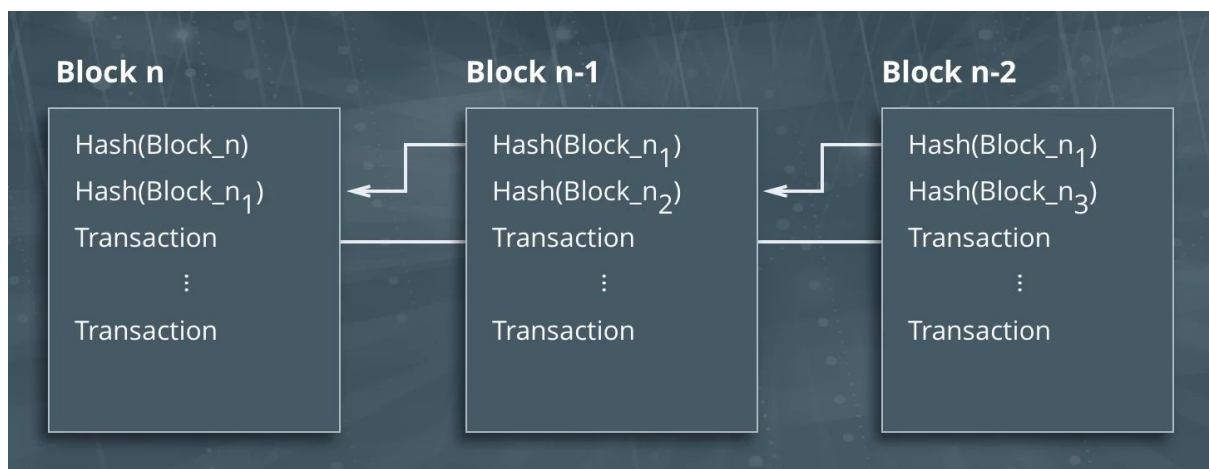
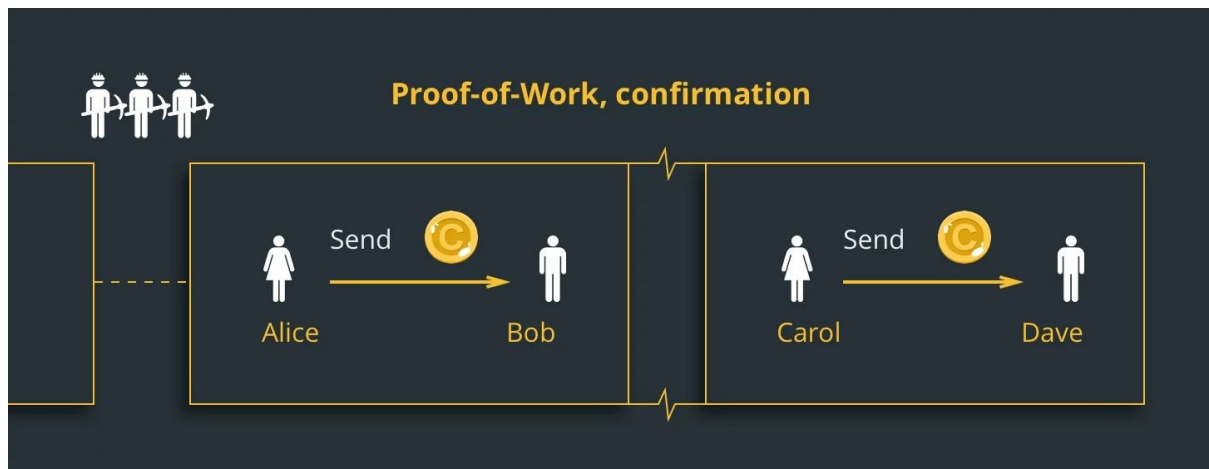
Los mineros actualmente reciben **50 AntomCoins** nuevos por bloque, esta cantidad se va reduciendo a la mitad aproximadamente cada 4 años (**cada 400,000 bloques**). Por lo tanto, la red **AntomCoin** está programada para producir 40 millones de **AntomCoins**, que es 2 veces menos unidades monetarias que Litecoin.

Pre-mineria.

AntomCoin vendrá con **500 monedas preminadas para confirmar que la génesis es válida.**

PoW.

En la Blockchain, este algoritmo se usa para confirmar transacciones y producir nuevos bloques en la cadena. Con PoW, los mineros compiten entre ellos para completar transacciones en la red y obtener recompensas. En una red, los usuarios se envían unos a otros tokens digitales. Una base de datos descentralizada reúne todas las transacciones en bloques. Sin embargo, se debe tener cuidado para confirmar las transacciones y organizar los bloques. Esta responsabilidad se basa en nodos especiales llamados mineros, y un proceso se llama minería. Los principios de trabajo fundamentales son un complicado acertijo matemático y la posibilidad de probar fácilmente la solución.



Generación de AntomCoins.

Los mineros generarán 50 monedas por cada bloque minado, nuestros bloques son más rápidos que los de Bitcoin, el cambio de los bloques en la generación de monedas estará reducido a la mitad, la generación de Bitcoin se reduce a la mitad cada 210,000 bloques. La generación de AntomCoin será reducido a la mitad cada 400,000 bloques.

Código fuente:

<https://github.com/antomcoin/antomcoin>

Use las siguientes instrucciones para extraer AntomCoin(Windows).

Abra su billetera y asegúrese de que su billetera esté conectada con un nodo, su billetera está conectada cuando ve el ícono Conexiones de billetera Script y SHA256 en la esquina inferior derecha de su billetera.

El mensaje **"Sincronizar encabezados (0,0%)"** desaparecerá una vez que extraiga sus primeras monedas.

Cierre su billetera y cree el archivo **antomcoin.conf** en la carpeta **"%APPDATA% \ antomcoin \"**

Pegue el siguiente texto en **antomcoin.conf** y guarde el archivo.

```
rpcuser=rpc_antomcoin
rpcpassword=51eb603fc8e269940728a1676
rpccallowip=127.0.0.1
rpcport=16065
listen=1
server=1
```

Abre tu billetera.

Cree un archivo **.bat** llamado mine.bat en la misma carpeta donde extrajo **antomcoin-cli.exe** y pegue el siguiente texto en **mine.bat**

```
@echo off
set SCRIPT_PATH=%cd%
cd %SCRIPT_PATH%
echo Press [CTRL+C] to stop mining.
:begin
  antomcoin-cli.exe generate 1
goto begin
```

Guarda el archivo.

Ejecute **mine.bat** para comenzar a extraer su primer bloque.

Tomará alrededor de +/- 30 minutos extraer sus primeras monedas, esto dependiendo del hardware de su computadora.