



**SVEUČILIŠTE U ZAGREBU
GEODETSKI FAKULTET**

Ime i prezime

NASLOV DIPLOMSKOG RADA

Diplomski rad

Zagreb, 2025.

SVEUČILIŠTE U ZAGREBU GEODETSKI FAKULTET



Na temelju članka 19. Etičkog kodeksa Sveučilišta u Zagrebu i Odluke br. 1_349_11 Fakultetskog vijeća Geodetskog fakulteta Sveučilišta u Zagrebu, od 26.10.2017. godine (klasa: 643-03/16-07/03), uređena je obaveza davanja „Izjave o izvornosti“ diplomskog rada koji se vrednuju na diplomskom studiju geodezije i geoinformatike, a u svrhu potvrđivanja da je rad izvorni rezultat rada studenata te da taj rad ne sadržava druge izvore osim onih koji su u njima navedeni.

IZJAVLJUJEM

Ja, **Ime i prezime**, (JMBAG: XXXXXXXXXXXX), rođen dana DD.MM.YYYY. u Naziv mjesta, izjavljujem da je moj diplomski rad izvorni rezultat mojeg rada te da se u izradi tog rada nisam koristio drugim izvorima osim onih koji su u njemu navedeni.

U Zagrebu, dana DD. mjesec 2025.

Potpis studenta / studentice

I. AUTOR	
Ime i prezime:	Ime i prezime
Datum i mjesto rođenja:	DD.MM.YYYY., Naziv mjesta, Država
II. DIPLOMSKI RAD	
Naslov:	Naslov diplomskog rada
Broj stranica:	6
Broj tablica:	1
Broj slika:	2
Broj bibliografskih podataka:	3 + 4 URL-a
Ustanova i mjesto gdje je rad izrađen:	Sveučilište u Zagrebu Geodetski fakultet
Mentor:	Titula, ime i prezime mentora
Komentor:	Titula, ime i prezime komentora
Voditelj:	Titula, ime i prezime voditelja
III. OCJENA I OBRANA	
Datum zadavanja teme:	1.1.2025.
Datum obrane rada:	1.7.2025.
Sastav povjerenstva pred kojim je branjen diplomski rad:	Titula, ime i prezime predsjednika povjerenstva
	Titula, ime i prezime člana povjerenstva
	Titula, ime i prezime člana povjerenstva

Zahvala

Zahvala nije obavezna. Ukoliko se ne navodi u diplomskom radu, ovu stranicu potrebno je izbaciti.

Naslov diplomskog rada

Sažetak: *Na hrvatskom jeziku do 300 riječi.*

Ključne riječi: *ključna riječ 1, ključna riječ 2, ključna riječ 3, ključna riječ 4, ključna riječ 5*

Title in English

Abstract: *Up to 300 words in English.*

Keywords: *keyword 1, keyword 2, keyword 3, keyword 4, keyword 5*

SADRŽAJ

1	Uvod	1
2	Poglavlje	2
2.1	Naslov	2
2.1.1	Podnaslov	2
3	Zaključak	6
	Literatura.....	7
	Popis slika	8
	Popis tablica	9
	Prilozi	10
	Životopis	11

UVOD

Upute za pisanje diplomskog rada napravljene su sukladno općem naputku za pisanje ocjen-
skih radova na Geodetskom fakultetu. Pisati treba sažeto, jasno i logički potpuno. Treba
težiti kratkim rečenicama. Tekst je potrebno pisati uz pretpostavku da će rad čitati akademski
naobražen geodet. Potrebno je posvetiti pozornost jezičnoj ispravnosti teksta.

POGLAVLJE

Podaci se nalaze u tablici 2.1.

Tablica 2.1. Naziv tablice

Stupac 1	Stupac 2	Stupac 3
1	2	3
4	5	6

Formula 1 je navedena.

$E = mc^2$

(1)

2.1 Naslov

Citiranje URL-a se izvodi na ovaj način (URL 1).
Citiranje radova se izvodi ovako (Prezime5 i Prezime6, 2025).
Citiranje više radova odjednom (Prezime4, 2025; Prezime i dr., 2025).
Prezime (2025) navodi da se može i ovako citirati.


2.1.1 Podnaslov

Ovdje se citira cijela slika (Slika 2.2), a ovdje samo jedna od navedenih (Slika 2.2a).
Numerirani popis:


1. Item 2
2. Item 1

Popis bez numeracije:


- Item 2
- Item 1



Slika 2.1. Slika koja zauzima cijelu širinu stranice




(a) Opis slike 1




(b) Opis slike 2

Slika 2.2. Dvije slike jedna uz drugu



Slika 2.3. Slika sa zadanom visinom



Slika 2.4. Slika koja je postavljena horizontalno

ZAKLJUČAK

LITERATURA

Prezime, I. (2025). Naslov članka. *Ime časopisa*, (1), 1–100. <https://doi.org/10.10000/100000>

Prezime, I., Prezime2, I., i Prezime3, I. (2025). Naslov članka. *Naslov zbornika*, 1–100. <https://doi.org/10.10000/200000>

Prezime4, I. (2025). *Naslov diplomskog rada* [mag. rad, Ime fakulteta].

Prezime5, I., i Prezime6, I. (2025). *Naslov knjige*. Ime izdavača. <https://doi.org/10.10000/300000>

Internetski izvori

URL 1. *Slika s interneta*: <https://www.stranica.com/clanak> (1.1.2025.).

POPIS SLIKA

Slika 2.1.	Slika koja zauzima cijelu širinu stranice	3
Slika 2.2.	Dvije slike jedna uz drugu	3
Slika 2.3.	Slika sa zadanom visinom	4
Slika 2.4.	Slika koja je postavljena horizontalno	5

POPIS TABLICA

Tablica 2.1. Naziv tablice.....	2
---------------------------------	---

PRILOZI

Prilog 1. Naziv priloga 1

Prilog 2. Naziv priloga 2

ŽIVOTOPIS