

Concelho / Municipality : Matosinhos

Indicadores selecionados

Selected indicators

Demografia, Educação e Sociedade

Demography, Education and Society

Saúde e Ambiente

Health and Environment

Setor Monetário e Financeiro

Monetary and Financial Sector

Principais Indicadores de Actividade Económica

Main Economic Activity Indicators

Demografia, Educação e Sociedade

Demography, Education and Society

Maiores empregadores do Concelho

(Ordenado segundo o nº de trabalhadores por conta de outrem - TCO - nos estabelecimentos)

Greatest Employers in the Municipality

(Ranked according to the number of employees in establishments)

Trabalhadores por conta de outrem*

*Employees**

Trabalhadores por conta de outrem (TCO) nos estabelecimentos, a tempo completo com remuneração completa (nº)

Full time employees with a full remuneration, in establishments (no.)

Saúde e Ambiente

Health and Environment

Setor Monetário e Financeiro

Monetary and Financial Sector

Indicadores Sociais

Social Indicators

Imobiliário

Real Estate

Seleção de Indicadores de Turismo

Tourism Indicators Selection

Comparação com as Respetivas Agregações Geográficas

Comparison with Respective Geographical Aggregations

Demografia, Educação e Sociedade

Demography, Education and Society

Saúde e Ambiente

Health and Environment

Setor Monetário e Financeiro

Monetary and Financial Sector

Indicadores Sociais

Social Indicators

Principais Indicadores de Actividade Económica

Main Economic Activity Indicators

Trabalhadores por conta de outrem (TCO) nos estabelecimentos, a tempo completo com remuneração completa (nº)

Full time employees with a full remuneration, in establishments (no.)

Imobiliário

Real Estate

Indicadores Sociais

Social Indicators

Principais Indicadores de Turismo

Main Economic Tourism Indicators

Fonte:INE (AER),exceto menção específica a outras fontes.Nota:Consultar a síntese metodológica para outras fontes, conceitos e notas.

Source:INE(RSYB),except when specified otherwise.Note:Other sources,concepts and notes in methodological synthesis.

CONCELHO (MUNICIPALITY): MATOSINHOS

Indicadores seleccionados Selected indicators	ANOS YEARS	Concelho (Municipality): Matosinhos	Portugal
Área (km ²) Area (km ²)	2022	62	92 225
		0,1	100,0
População residente (nº) Resident population (nº)	2023	179 558	10 639 726
		1,7	100,0
Pessoal ao serviço nas empresas (nº) Persons employed in enterprises (no.)	2022	114 083	4 487 322
		2,5	100,0
Volume de negócios nas empresas (10 ³ Euros) Turnover of enterprises (10 ³ Euros)	2022	14 756 972	533 462 569
		2,8	100,0
Empresas (nº) Enterprises (no.)	2022	23 152	1 437 254
		1,6	100,0
Pessoal ao serviço nas empresas da indústria transformadora (nº) Persons employed in manufacturing enterprises (no.)	2022	9 054	741 958
		1,2	100,0
Volume de Negócios nas empresas da ind. transformadora (10 ³ Euros) Turnover of manufacturing enterprises (10 ³ Euros)	2022	1 369 643	127 444 230
		1,1	100,0
Empresas da indústria transformadora (nº) Manufacturing enterprises (no.)	2022	730	68 501
		1,1	100,0
Comércio internacional de bens - Exportações (10 ³ Euros) International trade of goods- Exports (10 ³ Euros)	2023	852 517	77 602 849
		1,1	100,0
Comércio internacional de bens - Importações (10 ³ Euros) International trade of goods - Imports (10 ³ Euros)	2023	1 445 749	104 959 212
		1,4	100,0
Dormidas nos estabelecimentos de alojamento turístico por localização geográfica e tipo de alojamento turístico (nº) Nights (No.) in tourist accommodation establishments by Geographic localization (NUTS - 2013) and Type (tourist accommodation establishment) (no.)	2022	548 747	69 694 791
		0,8	100,0
Proveitos totais nos estabelecimentos de alojamento turístico por localização geográfica e tipo de alojamento turístico (mil Euros) Total incomes (€) in tourist accommodation establishments by Geographic localization (NUTS - 2013) and Type (tourist accommodation establishment) (thousand Euros)	2023	38 571	6 015 323
		0,6	100,0

Fonte:INE (AER),exceto menção específica a outras fontes.Nota:Consultar a síntese metodológica para outras fontes, conceitos e notas.

Source:INE(RSYB),except when specified otherwise.Note:Other sources,concepts and notes in methodological synthesis.

CONCELHO (MUNICIPALITY): MATOSINHOS



Fonte: Wikipedia

Área = 62 km2

Demografia, Educação e Sociedade Demography, Education and Society			
População residente (2023) (nº) Resident population (2023) (nº)	179 558	Taxa bruta de natalidade (2023) (‰) Crude birth rate (2023) (‰)	7,2
Taxa de crescimento média anual da população (2011/2023) (%) Average annual growth rate of population (2011/2023) (%)	0,2	Rácio divórcios / casamentos (2022) (%) Divorce / Marriage ratio (2022) (%)	70,8
Densidade populacional (2022) (habitantes / km2) Population density (2022) (Inh. / km2)	2 837,9	Taxa bruta de escolarização (Ensino secundário) (2022/2023) (%) Crude educational attainment rate (Secondary education) (2022/2023) (%)	117,4
População ≥ 65 anos (2023) (%) Population ≥ 65 years (2023) (%)	24,1	Despesas dos municípios em cultura e desporto por habitante (2022) (Euros / hab.) Expenditures on cultural activities and sports of municipalities per inhabitant (2022) (Euros / inhab.)	42,3
Índice de Dependência Total (2023) Total dependency ratio (2023)	57,4	Taxa de criminalidade (2023) (‰) Crime rate (2023) (‰)	..
Saúde e Ambiente Health and Environment		Setor Monetário e Financeiro Monetary and Financial Sector	
Taxa quinquenal de mortalidade infantil (2017/2021) (‰) Quinquennial rate of infant mortality (2017/2021) (‰)	2,2	Compras através de terminais de pagamento automático por habitante (2023) (Euros / hab.) Purchases through points of sale per inhabitant (2023) (Euros / inhab.)	256,9
Médicos / 1000 habitantes (2023) (nº) Physicians / 1000 inhabitants (2023) (no.)	..	Levantamentos nacionais em caixas multibanco por habitante (2023) (Euros / hab.) National withdrawals on automated teller machines (ATM) per inhabitant (2023) (Euros / inhab.)	3 026,0
Consultas externas nos hospitais por habitante (2022) (nº) Medical appointments in external appointment units of hospitals per inhabitant (2022) (no.)	..	Peso do crédito à habitação no total dos créditos a clientes (2022) (%) Housing credit rate (2022) (%)	72,1
Despesas dos municípios em ambiente por habitante (2022) (Euros / hab.) Environmental expenditure of municipalities per inhabitant (2022) (Euros / inhab.)	76,0	Peso dos depósitos de emigrantes no total de depósitos dos clientes (2022) (%) Emigrant deposits rate (2022) (%)	0,6

CONCELHO (MUNICIPALITY): MATOSINHOS
Principais Indicadores de Actividade Económica
Main Economic Activity Indicators

	2017	2018	2019	2020	2021	2022	2023
<i>Pessoal ao serviço nas empresas (nº)</i> <i>Persons employed in enterprises (no.)</i>	92 831	98 755	102 332	103 277	106 549	114 083	..
2019 = 100	90,7	96,5	100,0	100,9	104,1	111,5	..
t.c. (%) / g.r. (%)		6,4	3,6	0,9	3,2	7,1	..
<i>Pessoal ao serviço nas empresas da indústria transformadora (nº)</i> <i>Persons employed in manufacturing enterprises (no.)</i>	8 823	9 167	9 589	9 165	9 399	9 054	..
2019 = 100	92,0	95,6	100,0	95,6	98,0	94,4	..
t.c. (%) / g.r. (%)		3,9	4,6	-4,4	2,6	-3,7	..
<i>Volume de negócios nas empresas (10³ Euros)</i> <i>Turnover of enterprises (10³ Euros)</i>	10 823 511,7	11 046 979,7	11 606 612,2	11 655 532,8	12 814 254,8	14 756 971,7	..
2019 = 100	93,3	95,2	100,0	100,4	110,4	127,1	..
t.c. (%) / g.r. (%)		2,1	5,1	0,4	9,9	15,2	..
<i>Volume de Negócios nas empresas da ind. transformadora (10³ Euros)</i> <i>Turnover of manufacturing enterprises (10³ Euros)</i>	1 473 927,9	1 384 954,3	1 475 725,5	1 243 031,4	1 438 551,9	1 369 643,2	..
2019 = 100	99,9	93,8	100,0	84,2	97,5	92,8	..
t.c. (%) / g.r. (%)		-6,0	6,6	-15,8	15,7	-4,8	..
<i>Empresas (nº)</i> <i>Enterprises (no.)</i>	20 357	20 688	21 498	21 323	21 771	23 152	..
2019 = 100	94,7	96,2	100,0	99,2	101,3	107,7	..
t.c. (%) / g.r. (%)		1,6	3,9	-0,8	2,1	6,3	..
<i>Empresas da indústria transformadora (nº)</i> <i>Manufacturing enterprises (no.)</i>	738	740	753	733	710	730	..
2019 = 100	98,0	98,3	100,0	97,3	94,3	96,9	..
t.c. (%) / g.r. (%)		0,3	1,8	-2,7	-3,1	2,8	..
<i>Constituição de pessoas coletivas e entidades equiparadas (nº)</i> <i>Creation of legal persons and equivalent entities (no.)</i>	667	759	908	670	663	807	936
2019 = 100	73,5	83,6	100,0	73,8	73,0	88,9	103,1
t.c. (%) / g.r. (%)		13,8	19,6	-26,2	-1,0	21,7	16,0
<i>Dissolução de pessoas coletivas e entidades equiparadas (nº)</i> <i>Dissolution of legal persons and equivalent entities (no.)</i>	294	352	338	322	302	462	258
2019 = 100	87,0	104,1	100,0	95,3	89,3	136,7	76,3
t.c. (%) / g.r. (%)		19,7	-4,0	-4,7	-6,2	53,0	-44,2

Fonte:INE (AER),exceto menção específica a outras fontes.Nota:Consultar a síntese metodológica para outras fontes, conceitos e notas.

Source:INE(RSYB),except when specified otherwise.Note:Other sources,concepts and notes in methodological synthesis.

CONCELHO (MUNICIPALITY): MATOSINHOS
Principais Indicadores de Actividade Económica
Main Economic Activity Indicators

	2017	2018	2019	2020	2021	2022	2023
Ganho médio mensal por trabalhador por conta de outrem (Euros) <i>Average monthly earning per employee (Euros)</i> 2019 = 100 t.c. (%) / g.r. (%)	1 221,1 91,3	1 284,6 96,0	1 337,7 100,0	1 387,5 103,7	1 423,7 106,4
Ganho médio mensal por trabalhador por conta de outrem - Homens (Euros) <i>Average monthly earning per employee - Male (Euros)</i> 2019 = 100 t.c. (%) / g.r. (%)	1 331,9 89,9	1 421,7 95,9	1 482,3 100,0	1 534,1 103,5	1 574,8 106,2
Ganho médio mensal por trabalhador por conta de outrem - Mulheres (Euros) <i>Average monthly earning per employee - Female (Euros)</i> 2019 = 100 t.c. (%) / g.r. (%)	1 079,4 93,1	1 117,3 96,4	1 159,5 100,0	1 208,3 104,2	1 242,7 107,2
Comércio internacional de bens - Exportações (10 ³ Euros) <i>International trade of goods- Exports (10³ Euros)</i> 2019 = 100 t.c. (%) / g.r. (%)	897 297,3 103,9	790 745,7 91,5	864 021,6 100,0	636 856,5 73,7	667 972,8 77,3	794 422,6 91,9	852 516,9 98,7
Comércio internacional de bens - Importações (10 ³ Euros) <i>International trade of goods - Imports (10³ Euros)</i> 2019 = 100 t.c. (%) / g.r. (%)	1 320 081,1 90,3	1 365 841,8 93,4	1 462 296,7 100,0	1 455 934,3 99,6	1 739 991,3 119,0	1 644 275,1 112,4	1 445 749,3 98,9
Capacidade de alojamento nos estabelecimentos hoteleiros (nº de hóspedes) <i>Lodging capacity in hotel establishments (no. of guests)</i> 2019 = 100 t.c. (%) / g.r. (%)	2 138 85,5	2 258 90,2	2 502 100,0	2 443 97,6	2 718 108,6	3 037 121,4	3 162 126,4
Crédito à habitação por habitante (Euros) <i>Housing credit per inhabitant (Euros)</i> 2019 = 100 t.c. (%) / g.r. (%)	6 236 103,0	6 305 104,2	6 052 100,0	5 993 99,0	5 879 97,1	5 973 98,7
Edifícios licenciados pelas câmaras municipais para construção (nº) <i>Building permits issued by the local administration (no.)</i> 2019 = 100 t.c. (%) / g.r. (%)	140 66,4	206 97,6	211 100,0	217 102,8	319 151,2	247 117,1

Fonte:INE (AER),exceto menção específica a outras fontes.Nota:Consultar a síntese metodológica para outras fontes, conceitos e notas.

Source:INE(RSYB),except when specified otherwise.Note:Other sources,concepts and notes in methodological synthesis.

CONCELHO (MUNICIPALITY): MATOSINHOS

Demografia, Educação e Sociedade Demography, Education and Society

		2017	2018	2019	2020	2021	2022	2023
População residente (nº) <i>Resident population (no.)</i>	2019 = 100	173 577	173 752	174 302	173 241	174 644	177 143	179 558
	t.c. (%) / g.r. (%)	99,6	99,7	100,0	99,4	100,2	101,6	103,0
			0,1	0,3	-0,6	0,8	1,4	1,4
Densidade populacional (habitantes / km2) <i>Population density (Inh / km2)</i>	2019 = 100	2 780,8	2 783,6	2 792,4	2 775,4	2 797,9	2 837,9	..
	t.c. (%) / g.r. (%)	99,6	99,7	100,0	99,4	100,2	101,6	..
			0,1	0,3	-0,6	0,8	1,4	..
População ≥ 65 anos (%) <i>Population ≥ 65 years (%)</i>	2019 = 100	20,6	21,2	21,9	22,6	23,2	23,7	24,1
	t.c. (%) / g.r. (%)	94,1	96,8	100,0	103,2	106,2	108,5	110,4
			2,9	3,3	3,2	2,9	2,2	1,8
Índice de Dependência Total <i>Total dependency ratio</i>	2019 = 100	51,3	52,4	53,6	54,9	56,0	56,9	57,4
	t.c. (%) / g.r. (%)	95,7	97,7	100,0	102,4	104,4	106,1	107,1
			2,1	2,4	2,4	2,0	1,6	1,0
Taxa bruta de natalidade (‰) <i>Crude birth rate (‰)</i>	2019 = 100	8,4	8,4	8,2	7,9	6,8	7,1	7,2
	t.c. (%) / g.r. (%)	102,4	102,4	100,0	96,3	82,9	86,6	87,8
			0,0	-2,4	-3,7	-13,9	4,4	1,4
Rácio divórcios / casamentos (%) <i>Divorce / Marriage ratio (%)</i>	2019 = 100	77,7	73,9	82,2	163,5	91,0	70,8	..
	t.c. (%) / g.r. (%)	94,5	89,9	100,0	198,9	110,7	86,2	..
			-4,8	11,2	98,9	-44,3	-22,2	..
Despesas dos municípios em cultura e desporto por habitante (Euros / hab.) <i>Expenditures on cultural activities and sports of municipalities (Euros / inhab.)</i>	2019 = 100	44,4	57,2	45,2	30,5	27,4	42,3	..
	t.c. (%) / g.r. (%)	98,1	126,5	100,0	67,5	60,6	93,6	..
			28,9	-20,9	-32,5	-10,2	54,3	..
Taxa de criminalidade (‰) <i>Crime rate (‰)</i>	2019 = 100	33,8	34,3	33,7	28,9	28,4	29,7	..
	t.c. (%) / g.r. (%)	100,3	101,8	100,0	85,8	84,3	88,1	..
			1,5	-1,7	-14,2	-1,7	4,6	..

Fonte:INE (AER),exceto menção específica a outras fontes.Nota:Consultar a síntese metodológica para outras fontes, conceitos e notas.

Source:INE(RSYB),except when specified otherwise.Note:Other sources,concepts and notes in methodological synthesis.

CONCELHO (MUNICIPALITY): MATOSINHOS

Maiores empregadores do Concelho

(Ordenado segundo o nº de trabalhadores por conta de outrem - TCO - nos estabelecimentos)

Greatest Employers in the Municipality

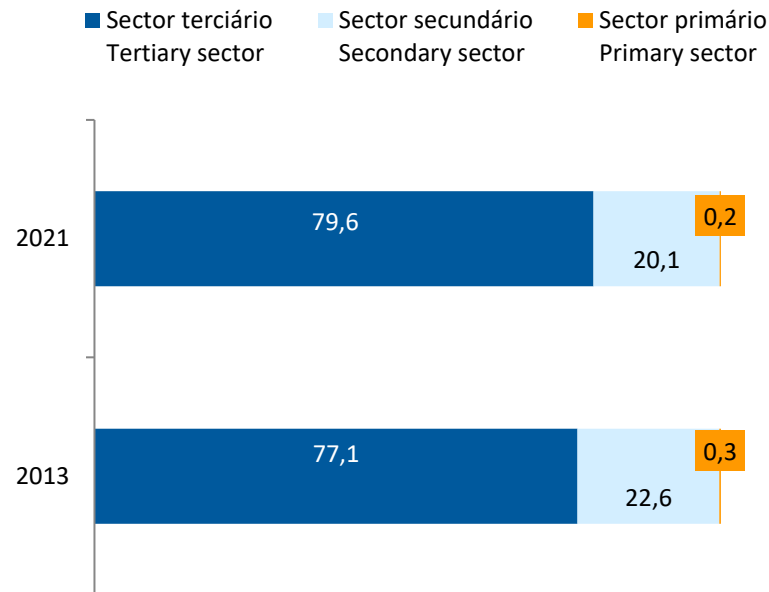
(Ranked according to the number of employees in establishments)

CAE Rev.3		2022
81210	Actividades de limpeza geral em edifícios <i>General cleaning of buildings</i>	1
47111	Comércio a retalho em supermercados e hipermercados <i>Retail sale in supermarkets and hypermarkets</i>	2
86100	Actividades dos estabelecimentos de saúde com internamento <i>Hospital activities</i>	3
49410	Transportes rodoviários de mercadorias <i>Freight transport by road</i>	4
62090	Outras actividades relacionadas com as tecnologias da informação e informática <i>Other information technology and computer service activities</i>	5
56101	Restaurantes tipo tradicional <i>Traditional restaurants</i>	6
47711	Comércio a retalho de vestuário para adultos, em estabelecimentos especializados <i>Retail sale of adults' clothing in specialised stores</i>	7
63110	Actividades de processamento de dados, domiciliação de informação e actividades relacionadas <i>Data processing, hosting and related activities</i>	8
62020	Actividades de consultoria em informática <i>Computer consultancy activities</i>	9
82200	Actividades dos centros de chamadas <i>Activities of call centres</i>	10
41200	Construção de edifícios (residenciais e não residenciais) <i>Construction of residential and non-residential buildings</i>	11
52291	Organização do transporte <i>Transport organisation</i>	12
82990	Outras actividades de serviços de apoio prestados às empresas, n.e. <i>Other business support service activities n.e.c.</i>	13
78200	Actividades das empresas de trabalho temporário <i>Temporary employment agency activities</i>	14
56290	Outras actividades de serviço de refeições <i>Other food service activities</i>	15
Nº total de TCO nas CAE consideradas <i>Total number of employees in the referred NACE</i>		25 591
% no nº total de TCO do Concelho <i>% in the Municipality's total number of employees</i>		38,5%

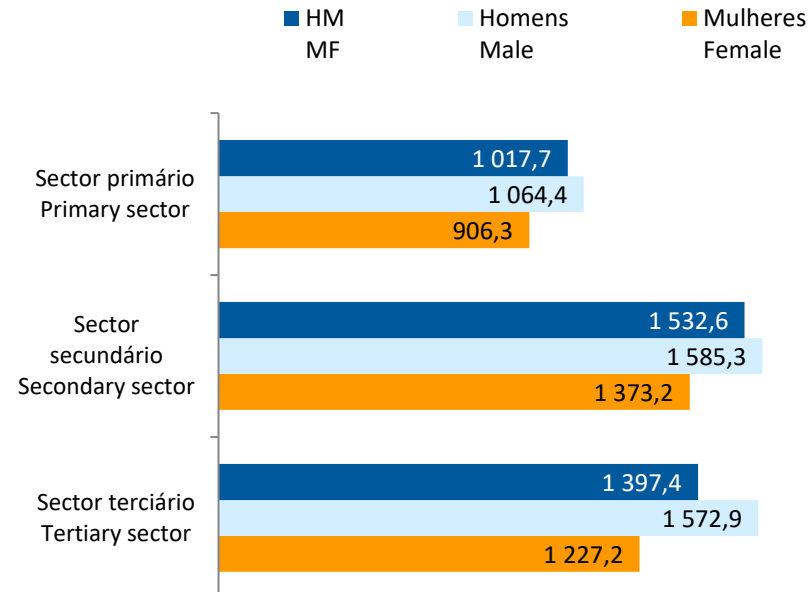
CONCELHO (MUNICIPALITY): MATOSINHOS

Trabalhadores por conta de outrem* *Employees**

Por sector de actividade, 2013 e 2021
According to broad sectors of activity, 2013 and 2021



Ganho médio mensal (Euros), 2021
Average monthly earning (Euros), 2021



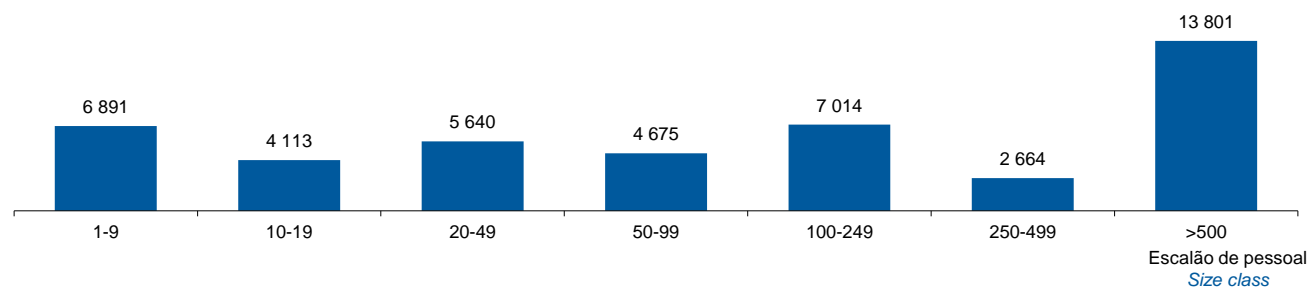
* Os dados dizem respeito a trabalhadores por conta de outrem a tempo completo com remuneração completa, nos estabelecimentos da região.

* *Data refers to full time employees with a full remuneration, in establishments of the region.*

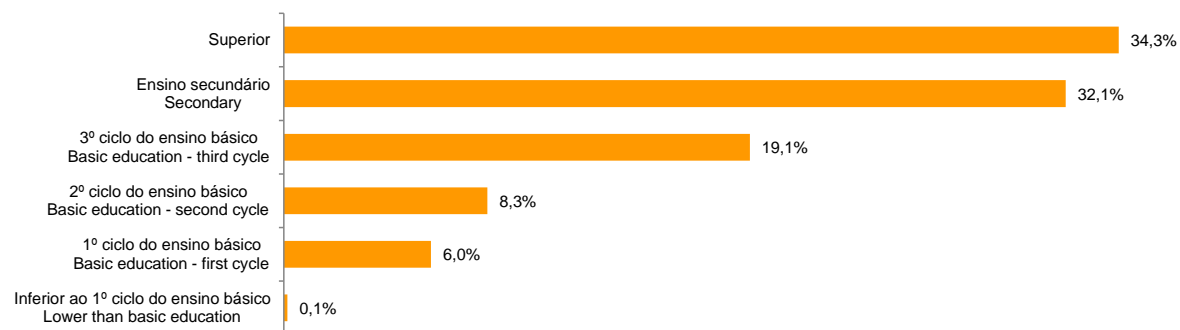
CONCELHO (MUNICIPALITY): MATOSINHOS

Trabalhadores por Conta de Outrem*, 2021
Segundo os escalões de pessoal (da empresa)

Employees, 2021*
By size-class (of the enterprise)



Segundo o nível de habilitações
According to educational level



* Os dados dizem respeito a trabalhadores por conta de outrem a tempo completo com remuneração completa, nos estabelecimentos da região.

* Data refers to full time employees with a full remuneration, in establishments of the region.

CONCELHO (MUNICIPALITY): MATOSINHOS

Trabalhadores por conta de outrem (TCO) nos estabelecimentos, a tempo completo com remuneração completa (nº)
Full time employees with a full remuneration, in establishments (no.)

Por sector de actividade <i>According to broad sectors of activity</i>	2016	2017	2018	2019	2020	2021	2022
TCO por sector de actividade - Sector primário (nº) <i>Employees - Primary sector (no.)</i>	91	98	119	130	86	105	..
<i>2019 = 100</i>	70,0	75,4	91,5	100,0	66,2	80,8	..
<i>t.c. (%) / g.r. (%)</i>		7,7	21,4	9,2	-33,8	22,1	..
TCO por sector de actividade - Sector secundário (nº) <i>Employees - Secondary sector (no.)</i>	9 194	8 814	9 200	9 437	9 350	9 025	..
<i>2019 = 100</i>	97,4	93,4	97,5	100,0	99,1	95,6	..
<i>t.c. (%) / g.r. (%)</i>		-4,1	4,4	2,6	-0,9	-3,5	..
TCO por sector de actividade - Sector terciário (nº) <i>Employees - Tertiary sector (no.)</i>	32 357	34 175	34 371	35 182	35 299	35 668	..
<i>2019 = 100</i>	92,0	97,1	97,7	100,0	100,3	101,4	..
<i>t.c. (%) / g.r. (%)</i>		5,6	0,6	2,4	0,3	1,0	..

CONCELHO (MUNICIPALITY): MATOSINHOS

Trabalhadores por conta de outrem (TCO) nos estabelecimentos, a tempo completo com remuneração completa (nº)
Full time employees with a full remuneration, in establishments (no.)

Segundo os escalões de pessoal da empresa <i>By size-class of the enterprise</i>	2016	2017	2018	2019	2020	2021	2022
1 - 9 (nº / no.) 2019 = 100 t.c. (%) / g.r. (%)	7 207 101,4	7 333 103,2 1,7	7 396 104,0 0,9	7 109 100,0 -3,9	6 719 94,5 -5,5	6 891 96,9 2,6	..
10 - 19 (nº / no.) 2019 = 100 t.c. (%) / g.r. (%)	3 973 88,6	4 423 98,7 11,3	4 301 96,0 -2,8	4 482 100,0 4,2	4 549 101,5 1,5	4 113 91,8 -9,6	..
20 - 49 (nº / no.) 2019 = 100 t.c. (%) / g.r. (%)	5 203 85,4	5 436 89,2 4,5	5 798 95,1 6,7	6 094 100,0 5,1	5 300 87,0 -13,0	5 640 92,6 6,4	..
50 - 99 (nº / no.) 2019 = 100 t.c. (%) / g.r. (%)	4 115 97,7	4 326 102,7 5,1	4 495 106,7 3,9	4 213 100,0 -6,3	4 843 115,0 15,0	4 675 111,0 -3,5	..
100 - 249 (nº / no.) 2019 = 100 t.c. (%) / g.r. (%)	6 463 96,2	6 121 91,1 -5,3	5 738 85,4 -6,3	6 718 100,0 17,1	6 650 99,0 -1,0	7 014 104,4 5,5	..
250 - 499 (nº / no.) 2019 = 100 t.c. (%) / g.r. (%)	2 166 68,4	2 285 72,1 5,5	3 139 99,1 37,4	3 168 100,0 0,9	2 996 94,6 -5,4	2 664 84,1 -11,1	..
> 500 (nº / no.) 2019 = 100 t.c. (%) / g.r. (%)	12 515 96,5	13 163 101,5 5,2	12 823 98,9 -2,6	12 965 100,0 1,1	13 678 105,5 5,5	13 801 106,4 0,9	..

Fonte:INE (AER),exceto menção específica a outras fontes.Nota:Consultar a síntese metodológica para outras fontes, conceitos e notas.

Source:INE(RSYB),except when specified otherwise.Note:Other sources,concepts and notes in methodological synthesis.

CONCELHO (MUNICIPALITY): MATOSINHOS

Trabalhadores por conta de outrem (TCO) nos estabelecimentos, a tempo completo com remuneração completa (nº)
Full time employees with a full remuneration, in establishments (no.)

Ganho médio mensal (Euros) - Por sector de actividade e género Average monthly earning (Euros) - According to broad sectors of activity and gender	2016	2017	2018	2019	2020	2021	2022
Ganho médio mensal - Sector primário (Euros) Average monthly earning (Euros) - Primary Sector (Euros) 2019 = 100 t.c. (%) / g.r. (%)	726,7 70,0	823,9 79,3	883,6 85,1	1 038,5 100,0	991,4 95,5	1 017,7 98,0
Ganho médio mensal - Sector primário - Homens (Euros) Average monthly earning (Euros) - Primary Sector - Male (Euros) 2019 = 100 t.c. (%) / g.r. (%)	720,0 65,4	829,7 75,3	923,2 83,8	1 101,4 100,0	1 047,8 95,1	1 064,4 96,6
Ganho médio mensal - Sector primário - Mulheres (Euros) Average monthly earning (Euros) - Primary Sector - Female (Euros) 2019 = 100 t.c. (%) / g.r. (%)	748,9 88,5	804,8 95,2	766,1 90,6	845,7 100,0	874,4 103,4	906,3 107,2
Ganho médio mensal - Sector secundário (Euros) Average monthly earning (Euros) - Secondary Sector (Euros) 2019 = 100 t.c. (%) / g.r. (%)	1 334,1 90,1	1 349,4 91,2	1 456,9 98,4	1 480,0 100,0	1 502,5 101,5	1 532,6 103,6
Ganho médio mensal - Sector secundário - Homens (Euros) Average monthly earning (Euros) - Secondary Sector - Male (Euros) 2019 = 100 t.c. (%) / g.r. (%)	1 392,4 90,5	1 411,5 91,7	1 523,2 99,0	1 538,7 100,0	1 555,2 101,1	1 585,3 103,0
Ganho médio mensal - Sector secundário - Mulheres (Euros) Average monthly earning (Euros) - Secondary Sector - Female (Euros) 2019 = 100 t.c. (%) / g.r. (%)	1 125,5 87,8	1 143,9 89,2	1 235,7 96,4	1 282,2 100,0	1 327,2 103,5	1 373,2 107,1
Ganho médio mensal - Sector terciário (Euros) Average monthly earning (Euros) - Tertiary Sector (Euros) 2019 = 100 t.c. (%) / g.r. (%)	1 152,5 88,6	1 189,1 91,4	1 239,9 95,3	1 300,6 100,0	1 358,0 104,4	1 397,4 107,4
Ganho médio mensal - Sector terciário - Homens (Euros) Average monthly earning (Euros) - Tertiary Sector - Male (Euros) 2019 = 100 t.c. (%) / g.r. (%)	1 253,3 85,8	1 302,9 89,2	1 381,6 94,6	1 460,7 100,0	1 526,9 104,5	1 572,9 107,7
Ganho médio mensal - Sector terciário - Mulheres (Euros) Average monthly earning (Euros) - Tertiary Sector - Female (Euros) 2019 = 100 t.c. (%) / g.r. (%)	1 046,6 91,4	1 072,0 93,6	1 103,5 96,4	1 145,2 100,0	1 194,5 104,3	1 227,2 107,2

Fonte:INE (AER),exceto menção específica a outras fontes.Nota:Consultar a síntese metodológica para outras fontes, conceitos e notas.

Source:INE(RSYB),except when specified otherwise.Note:Other sources,concepts and notes in methodological synthesis.

CONCELHO (MUNICIPALITY): MATOSINHOS

Saúde e Ambiente
Health and Environment

		2017	2018	2019	2020	2021	2022	2023
Médicos / 1000 habitantes (nº)		8,8	9,1	9,3	9,5	10,0	9,9	..
<i>Physicians / 1000 inhabitants (no.)</i>	2019 = 100	94,6	97,8	100,0	102,2	107,5	106,5	..
	t.c. (%) / g.r. (%)		3,4	2,2	2,2	5,3	-1,0	..
Despesas dos municípios em ambiente por habitante (Euros / hab.)		76,0	65,0	69,0	72,0	73,0	76,0	..
<i>Environmental expenditure of municipalities per inhabitant (Euros / inhab.)</i>	2019 = 100	110,1	94,2	100,0	104,3	105,8	110,1	..
	t.c. (%) / g.r. (%)		-14,5	6,2	4,3	1,4	4,1	..

Setor Monetário e Financeiro
Monetary and Financial Sector

		2017	2018	2019	2020	2021	2022	2023
Compras através de terminais de pagamento automático por habitante (Euros / hab.)		156,1	168,2	185,8	161,6	179,9	231,4	256,9
<i>Purchases through points of sale per inhabitant (Euros / inhab.)</i>	2019 = 100	84,0	90,5	100,0	87,0	96,9	124,5	138,2
	t.c. (%) / g.r. (%)		7,8	10,5	-13,0	11,4	28,6	11,0
Levantamentos nacionais em caixas multibanco por habitante (Euros / hab.)		3 094,0	3 166,0	3 214,0	2 747,0	2 914,0	3 109,0	3 026,0
<i>National withdrawals on automated teller machines (ATM) per inhabitant (Euros / inhab.)</i>	2019 = 100	96,3	98,5	100,0	85,5	90,7	96,7	94,2
	t.c. (%) / g.r. (%)		2,3	1,5	-14,5	6,1	6,7	-2,7

CONCELHO (MUNICIPALITY): MATOSINHOS

Indicadores Sociais
Social Indicators

	2017	2018	2019	2020	2021	2022	2023
Beneficiários de subsídio de desemprego / População residente (%)	4,8	4,3	4,2	4,9	4,6	3,6	..
<i>Recipients of unemployment benefits / Resident population (%)</i>	113,4	103,0	100,0	117,0	110,5	86,6	..
<i>t.c. (%) / g.r. (%)</i>		-9,2	-2,9	17,0	-5,6	-21,6	..
Beneficiários de rendimento social de inserção / População residente (%)	4,3	4,2	3,8	3,5	3,4	3,2	..
<i>Recipients of social integration income / Resident population (%)</i>	111,5	108,6	100,0	92,4	88,5	83,2	..
<i>t.c. (%) / g.r. (%)</i>		-2,5	-8,0	-7,6	-4,2	-5,9	..

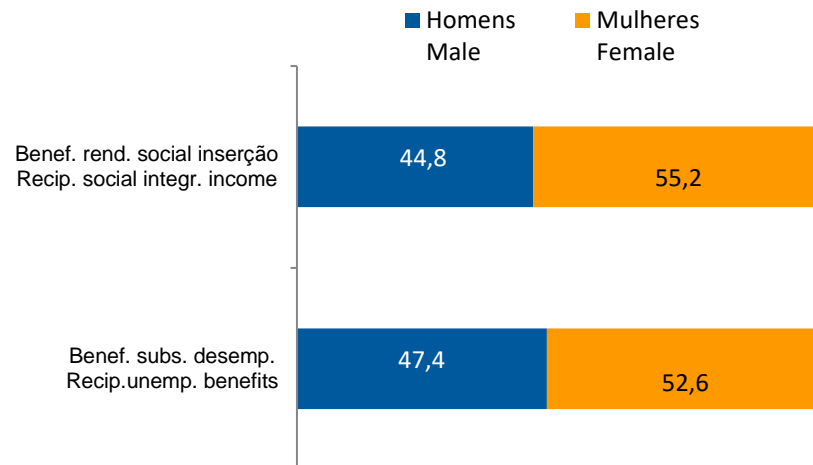
CONCELHO (MUNICIPALITY): MATOSINHOS
Indicadores Sociais
Social Indicators

Beneficiários de subsídio de desemprego e beneficiários do rendimento social de inserção, 2022

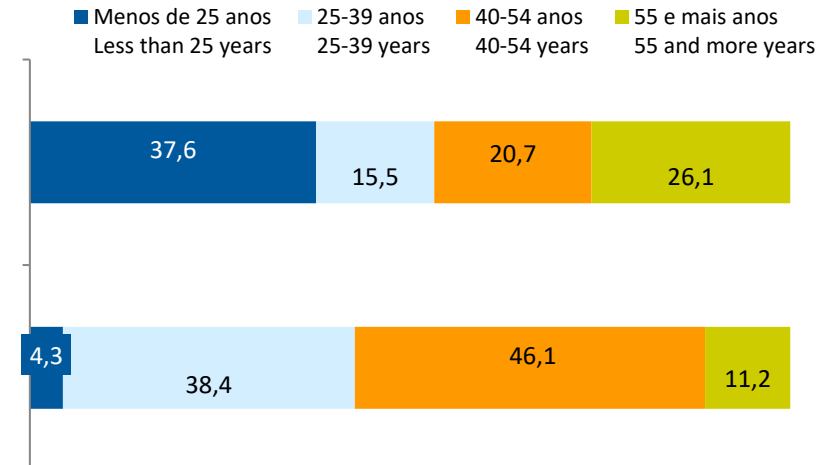
Recipients of unemployment benefits and recipients of social integration income, 2022

Beneficiários de subsídio de desemprego / População residente (%) <i>Recipients of unemployment benefits / Resident population (%)</i>	3,6
Beneficiários do rendimento social de inserção / População residente (%) <i>Recipients of social integration income / Resident population (%)</i>	3,2

Por género
According to gender



Por idade
According to age



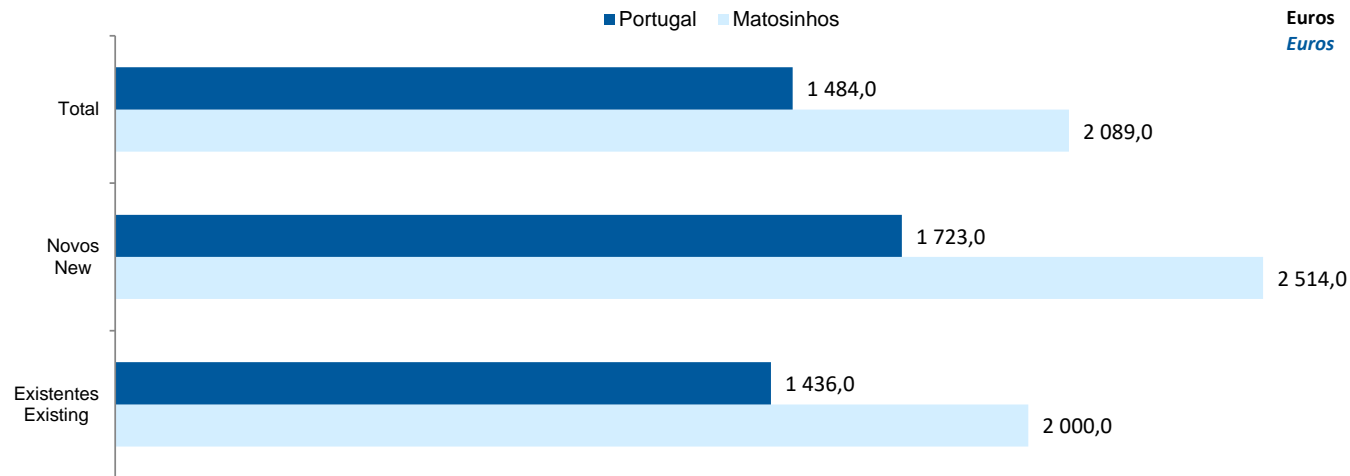
CONCELHO (MUNICIPALITY): MATOSINHOS

Imobiliário

Real Estate


Valor mediano das vendas por m2 de alojamentos familiares e categoria do alojamento familiar, 2022

Median value per m2 of dwellings sales and category of housing unit, 2022



Valor mediano das rendas por m2 de novos contratos de arrendamento de alojamentos familiares, 2023

Median house rental value per m2 of new lease agreements of dwellings, 2023



CONCELHO (MUNICIPALITY): MATOSINHOS

 Seleção de Indicadores de turismo
Tourism indicators selection

		2017	2018	2019	2020	2021	2022	2023
Capacidade de alojamento nos estabelecimentos de alojamento turístico e tipo de alojamento turístico	<i>nº</i>	2 138	2 258	2 502	2 443	2 718	3 037	3 162
<i>Lodging capacity in tourist accommodation establishments and Type (tourist accommodation establishment)</i>	2019 = 100	85,5	90,2	100,0	97,6	108,6	121,4	126,4
	<i>t.c. (%) / g.r. (%)</i>		5,6	10,8	-2,4	11,3	11,7	4,1
Dormidas nos estabelecimentos de alojamento turístico por localização geográfica e tipo de alojamento turístico	<i>nº</i>	456 872	491 102	522 639	250 548	329 188	548 747	..
<i>Nights (No.) in tourist accommodation establishments by Geographic localization (NUTS - 2013) and Type (tourist accommodation establishment)</i>	2019 = 100	87,4	94,0	100,0	47,9	63,0	105,0	..
	<i>t.c. (%) / g.r. (%)</i>		7,5	6,4	-52,1	31,4	66,7	..
Hóspedes nos estabelecimentos de alojamento turístico por localização geográfica e tipo de alojamento turístico	<i>nº</i>	301 117,0	318 442,0	343 452,0	185 414,0	230 322	345 253	375 546
<i>Guests (No.) in tourist accommodation establishments by Geographic localization (NUTS - 2013) and Type (tourist accommodation establishment)</i>	2019 = 100	87,7	92,7	100,0	54,0	67,1	100,5	109,3
	<i>t.c. (%) / g.r. (%)</i>		5,8	7,9	-46,0	24,2	49,9	8,8
Proveitos totais nos estabelecimentos de alojamento turístico por localização geográfica e tipo de alojamento turístico	<i>10³ Euros</i>	20 152,0	23 663,0	26 346,0	11 566,0	15 708,0	32 566,0	38 571,0
<i>Total incomes (€) in tourist accommodation establishments by Geographic localization and Type (tourist accommodation establishment)</i>	2019 = 100	76,5	89,8	100,0	43,9	59,6	123,6	146,4
	<i>t.c. (%) / g.r. (%)</i>		17,4	11,3	-56,1	35,8	107,3	18,4
Taxa líquida de ocupação cama nos estabelecimentos de alojamento turístico por localização geográfica e tipo de alojamento turístico	<i>%</i>	59,0	62,4	58,0	32,9	36,8	50,4	51,9
<i>Bed occupancy net rate (%) in tourist accommodation establishments by Geographic localization and Type (tourist accommodation establishment)</i>	2019 = 100	101,7	107,6	100,0	56,7	63,4	86,9	89,5
	<i>t.c. (%) / g.r. (%)</i>		5,8	-7,1	-43,3	11,9	37,0	3,0

Fonte:INE (AER),exceto menção específica a outras fontes.Nota:Consultar a síntese metodológica para outras fontes, conceitos e notas.

Source:INE(RSYB),except when specified otherwise.Note:Other sources,concepts and notes in methodological synthesis.

CONCELHO (MUNICIPALITY): MATOSINHOS
Comparação com as Respetivas Agregações Geográficas
Comparison with Respective Geographical Aggregations

INDICADORES INDICATORS	ANOS YEARS	CONCELHO MUNICIPALITY	NUTS III	NUTS II	DISTRITO DISTRICT	NUTS I	Portugal
		Matosinhos	Área Metropolitana do Porto	Norte	Porto	Continente	
Demografia, Educação e Sociedade Demography, Education and Society							
População residente (nº) Resident population (no.)	2023	179 558	1 802 664	3 673 861	1 855 940	10 142 079	10 639 726
População residente (Peso sobre as respectivas agregações geográficas) Resident population (Weight over respective aggregations)	2023	100,0	10,0	4,9	17,3	1,8	1,7
Taxa de crescimento média anual da população (%) Average annual growth rate of population (%)	2011/2023	0,2	0,2	-0,0	0,1	0,1	0,1
Densidade populacional (habitantes / km2) Population density (Inh / km2)	2022	2 837,9	872,0	171,0	747,5	112,5	114,0
População ≥ 65 anos (%) Population ≥ 65 years (%)	2023	24,1	23,0	23,8	22,2	24,3	24,1
Índice de Dependência Total Total dependency ratio	2023	57,4	54,8	55,8	53,1	59,1	58,5
Taxa bruta de natalidade (‰) Crude birth rate (‰)	2023	7,2	7,4	7,2	7,5	8,1	8,1
Rácio divórcios / casamentos (%) Divorce / Marriage ratio (%)	2022	70,8	48,5	49,0	48,3	49,7	50,0
Taxa bruta de escolarização (Ensino secundário) (%) Crude educational attainment rate (Secondary education) (%)	2022/2023	117,4	128,6	127,3	128,9	127,5	126,8
Despesas dos municípios em cultura e desporto por habitante (Euros / hab.) Expenditures on cultural activities and sports of municipalities (Euros / inhab.)	2022	42,3	37,7	46,5	..	55,8	55,3
Taxa de criminalidade (‰) Crime rate (‰)	2022	29,7	28,5	26,0	27,8	31,2	32,7

Fonte:INE (AER),exceto menção específica a outras fontes.Nota:Consultar a síntese metodológica para outras fontes, conceitos e notas.

Source:INE(RSYB),except when specified otherwise.Note:Other sources,concepts and notes in methodological synthesis.

CONCELHO (MUNICIPALITY): MATOSINHOS
Comparação com as Respetivas Agregações Geográficas
Comparison with Respective Geographical Aggregations

INDICADORES INDICATORS	ANOS YEARS	CONCELHO MUNICIPALITY	NUTS III	NUTS II	DISTRITO DISTRICT	NUTS I	Portugal
		Matosinhos	Área Metropolitana do Porto	Norte	Porto	Continente	
Saúde e Ambiente Health and Environment							
Taxa quinquenal de mortalidade infantil (‰) Quinquennial rate of infant mortality (‰)	2017/2021	2,2	2,5	2,3	2,5	2,7	2,7
Médicos / 1000 habitantes (nº) Physicians / 1000 inhabitants (no.)	2022	9,9	7,8	5,9	7,4	5,8	5,7
Despesas dos municípios em ambiente por habitante (Euros / hab.) Environmental expenditure of municipalities per inhabitant (Euros / inhab.)	2022	76	48	53	52	73	93
Setor Monetário e Financeiro Monetary and Financial Sector							
Compras através de terminais de pagamento automático por habitante (Euros / hab.) Purchases through points of sale per inhabitant (Euros / inhab.)	2023	256,9	193,1	154,2	184,1	197,1	197,3
Levantamentos nacionais em caixas multibanco por habitante (Euros / hab.) National withdrawals on automated teller machines (ATM) per inhabitant (Euros / inhab.)	2023	3 026,0	2 768,0	2 771,0	2 755,0	2 731,0	2 721,0
Peso do crédito à habitação no total dos créditos a clientes (%) Housing credit rate (%)	2022	72,1	55,5	55,3	56,6	41,7	42,1
Peso dos depósitos de emigrantes no total de depósitos dos clientes (%) Emigrant deposits rate (%)	2022	0,6	1,1	3,1	1,1	2,2	2,2

Fonte:INE (AER),exceto menção específica a outras fontes.Nota:Consultar a síntese metodológica para outras fontes, conceitos e notas.

Source:INE(RSYB),except when specified otherwise.Note:Other sources,concepts and notes in methodological synthesis.

CONCELHO (MUNICIPALITY): MATOSINHOS
Comparação com as Respetivas Agregações Geográficas
Comparison with Respective Geographical Aggregations

INDICADORES <i>INDICATORS</i>	ANOS <i>YEARS</i>	CONCELHO <i>MUNICIPALITY</i>	NUTS III	NUTS II	DISTRITO <i>DISTRICT</i>	NUTS I	Portugal
		Matosinhos	Área Metropolitana do Porto	Norte	Porto	Continente	
Indicadores Sociais <i>Social Indicators</i>							
Beneficiários de subsídio de desemprego / População residente (%) <i>Recipients of unemployment benefits / Resident population (%)</i>	2022	3,6	3,6	3,2	3,5	3,2	3,2
Beneficiários de rendimento social de inserção / População residente (%) <i>Recipients of social integration income / Resident population (%)</i>	2022	3,2	3,2	2,5	3,4	2,4	2,5

CONCELHO (MUNICIPALITY): MATOSINHOS
Comparação com as Respetivas Agregações Geográficas
Comparison with Respective Geographical Aggregations

INDICADORES INDICATORS	ANOS YEARS	CONCELHO MUNICIPALITY	NUTS III	NUTS II	DISTRITO DISTRICT	NUTS I	Portugal
		Matosinhos	Área Metropolitana do Porto	Norte	Porto	Continente	
Principais Indicadores de Actividade Económica Main Economic Activity Indicators							
Pessoal ao serviço nas empresas (nº) <i>Persons employed in companies (no.)</i>	2022	114 083	789 360	1 505 045	811 002	4 318 165	4 487 322
Pessoal ao serviço nas empresas da indústria transformadora (nº) <i>Persons employed in manufacturing enterprises (no.)</i>	2022	9 054	171 263	392 358	..	729 761	741 958
Volume de negócios nas empresas (10 ³ Euros) <i>Turnover of enterprises (10³ Euros)</i>	2022	14 756 972	87 467 034	147 730 701	85 501 460	517 508 116	533 462 569
Volume de Negócios nas empresas da ind. transformadora (10 ³ Euros) <i>Turnover of manufacturing enterprises (10³ Euros)</i>	2022	1 369 643	22 779 414	45 308 971	..	125 881 150	127 444 230
Empresas (nº) <i>Enterprises (no.)</i>	2022	23 152	239 856	483 345	241 439	1 374 879	1 437 254
Empresas da indústria transformadora (nº) <i>Manufacturing enterprises (no.)</i>	2022	730	14 270	33 370	14 852	66 617	68 501
Constituição de pessoas coletivas e entidades equiparadas (nº) <i>Creation of legal persons and equivalent entities (no.)</i>	2023	936	8 256	14 870	8 495	47 641	49 523
Dissolução de pessoas coletivas e entidades equiparadas (nº) <i>Dissolution of legal persons and equivalent entities (no.)</i>	2023	258	2 575	4 650	2 557	13 563	14 362
Ganho médio mensal por trabalhador por conta de outrem (Euros) <i>Average monthly earning per employee (Euros)</i>	2021	1 424	1 301	1 187	1 268	1 294	1 290
Ganho médio mensal por trabalhador por conta de outrem - Homens (Euros) <i>Average monthly earning per employee - Male (Euros)</i>	2021	1 575	1 407	1 277	..	1 396	1 390
Ganho médio mensal por trabalhador por conta de outrem - Mulheres (Euros) <i>Average monthly earning per employee - Female (Euros)</i>	2021	1 243	1 167	1 075	..	1 172	1 169
Comércio internacional de bens - Exportações (10 ³ Euros) <i>International trade of goods - Exports (10³ Euros)</i>	2023	852 517	13 540 204	27 065 877	11 388 273	68 835 102	77 602 849
Comércio internacional de bens - Importações (10 ³ Euros) <i>International trade of goods - Imports (10³ Euros)</i>	2023	1 445 749	14 867 396	23 923 195	13 703 537	90 498 629	104 959 212

Fonte:INE (AER),exceto menção específica a outras fontes.Nota:Consultar a síntese metodológica para outras fontes, conceitos e notas.

Source:INE(RSYB),except when specified otherwise.Note:Other sources,concepts and notes in methodological synthesis.

CONCELHO (MUNICIPALITY): MATOSINHOS
Comparação com as Respetivas Agregações Geográficas
Comparison with Respective Geographical Aggregations

INDICADORES INDICATORS	ANOS YEARS	CONCELHO MUNICIPALITY	NUTS III	NUTS II	DISTRITO DISTRICT	NUTS I	Portugal
		Matosinhos	Área Metropolitana do Porto	Norte	Porto	Continente	
Capacidade de alojamento nos estabelecimentos hoteleiros (nº de hóspedes) <i>Lodging capacity in hotel establishments (no. of guests)</i>	2023	3 162	46 531	87 252	46 413	419 176	478 552
Crédito à habitação por habitante (Euros) <i>Housing credit per inhabitant (Euros)</i>	2022	5 973	12 557	9 383	12 342	9 789	9 685
Edifícios licenciados pelas câmaras municipais para construção (nº) <i>Building permits issued by the local administration (no.)</i>	2022	247	3 102	9 667	3 678	23 305	24 696

Fonte:INE (AER),exceto menção específica a outras fontes.Nota:Consultar a síntese metodológica para outras fontes, conceitos e notas.

Source:INE(RSYB),except when specified otherwise.Note:Other sources,concepts and notes in methodological synthesis.

CONCELHO (MUNICIPALITY): MATOSINHOS
Comparação com as Respetivas Agregações Geográficas
Comparison with Respective Geographical Aggregations

INDICADORES (%) INDICATORS (%)	ANOS YEARS	Concelho / Concelho x 100 Municipality / Municipality x 100	Concelho / NUTS III x 100 Municipality / NUTS III x 100	Concelho / NUTS II x 100 Municipality / NUTS II x 100	Concelho / Distrito x 100 Municipality / District x 100	Concelho / NUTS I x 100 Municipality / NUTS I x 100	Concelho / Portugal x 100 Municipality / Portugal x 100
Principais Indicadores de Actividade Económica Main Economic Activity Indicators							
Pessoal ao serviço nas empresas (nº) <i>Persons employed in companies (no.)</i>	2022	100,0	14,5	7,6	14,1	2,6	2,5
Pessoal ao serviço nas empresas da indústria transformadora (nº) <i>Persons employed in manufacturing enterprises (no.)</i>	2022	100,0	5,3	2,3	..	1,2	1,2
Volume de negócios nas empresas (10 ³ Euros) <i>Turnover of enterprises (10³ Euros)</i>	2022	100,0	16,9	10,0	17,3	2,9	2,8
Volume de Negócios nas empresas da ind. transformadora (10 ³ Euros) <i>Turnover of manufacturing enterprises (10³ Euros)</i>	2022	100,0	6,0	3,0	..	1,1	1,1
Empresas (nº) <i>Enterprises (no.)</i>	2022	100,0	9,7	4,8	9,6	1,7	1,6
Empresas da indústria transformadora (nº) <i>Manufacturing enterprises (no.)</i>	2022	100,0	5,1	2,2	4,9	1,1	1,1
Constituição de pessoas coletivas e entidades equiparadas (nº) <i>Creation of legal persons and equivalent entities (no.)</i>	2023	100,0	11,3	6,3	11,0	2,0	1,9
Dissolução de pessoas coletivas e entidades equiparadas (nº) <i>Dissolution of legal persons and equivalent entities (no.)</i>	2023	100,0	10,0	5,5	10,1	1,9	1,8
Ganho médio mensal por trabalhador por conta de outrem (Euros) <i>Average monthly earning per employee (Euros)</i>	2021	100,0	109,4	119,9	112,3	110,0	110,4
Ganho médio mensal por trabalhador por conta de outrem - Homens (Euros) <i>Average monthly earning per employee - Male (Euros)</i>	2021	100,0	111,9	123,3	..	112,8	113,3
Ganho médio mensal por trabalhador por conta de outrem - Mulheres (Euros) <i>Average monthly earning per employee - Female (Euros)</i>	2021	100,0	106,5	115,6	..	106,0	106,3
Comércio internacional de bens - Exportações (10 ³ Euros) <i>International trade of goods - Exports (10³ Euros)</i>	2023	100,0	6,3	3,1	7,5	1,2	1,1
Comércio internacional de bens - Importações (10 ³ Euros) <i>International trade of goods - Imports (10³ Euros)</i>	2023	100,0	9,7	6,0	10,6	1,6	1,4

Fonte:INE (AER),exceto menção específica a outras fontes.Nota:Consultar a síntese metodológica para outras fontes, conceitos e notas.

Source:INE(RSYB),except when specified otherwise.Note:Other sources,concepts and notes in methodological synthesis.

CONCELHO (MUNICIPALITY): MATOSINHOS
Comparação com as Respetivas Agregações Geográficas
Comparison with Respective Geographical Aggregations

INDICADORES (%) INDICATORS (%)	ANOS YEARS	Concelho / Concelho x 100 Municipality / Municipality x 100	Concelho / NUTS III x 100 Municipality / NUTS III x 100	Concelho / NUTS II x 100 Municipality / NUTS II x 100	Concelho / Distrito x 100 Municipality / District x 100	Concelho / NUTS I x 100 Municipality / NUTS I x 100	Concelho / Portugal x 100 Municipality / Portugal x 100
Principais Indicadores de Actividade Económica <i>Main Economic Activity Indicators</i>							
Capacidade de alojamento nos estabelecimentos hoteleiros (nº de hóspedes) <i>Lodging capacity in hotel establishments (no. of guests)</i>	2023	100,0	6,8	3,6	6,8	0,8	0,7
Crédito à habitação por habitante (Euros) <i>Housing credit per inhabitant (Euros)</i>	2022	100,0	47,6	63,7	48,4	61,0	61,7
Edifícios licenciados pelas câmaras municipais para construção (nº) <i>Building permits issued by the local administration (no.)</i>	2022	100,0	8,0	2,6	6,7	1,1	1,0

CONCELHO (MUNICIPALITY): MATOSINHOS
Comparação com as Respetivas Agregações Geográficas
Comparison with Respective Geographical Aggregations

INDICADORES INDICATORS	ANOS YEARS	CONCELHO MUNICIPALITY	NUTS III	NUTS II	DISTRITO DISTRICT	NUTS I	Portugal
		Matosinhos	Área Metropolitana do Porto	Norte	Porto	Continente	
Trabalhadores por conta de outrem (TCO) nos estabelecimentos, a tempo completo com remuneração completa (nº) <i>Full time employees with a full remuneration, in establishments (no.)</i>	2021	44 798	413 283	802 614	421 228	2 200 594	2 287 160
Por sector de actividade <i>According to broad sectors of activity</i>							
TCO por sector de actividade - Sector primário (nº) <i>Employees - Primary sector (no.)</i>	2021	105	2 426	7 865	2 659	45 215	46 869
TCO por sector de actividade - Sector secundário (nº) <i>Employees - Secondary sector (no.)</i>	2021	9 025	135 684	335 721	142 775	676 586	695 795
TCO por sector de actividade - Sector terciário (nº) <i>Employees - Tertiary sector (no.)</i>	2021	35 668	275 173	459 028	275 794	1 478 793	1 544 496
Segundo os escalões de pessoal da empresa <i>By size-class of the enterprise</i>							
1-9 (nº / no.)	2021	6 891	77 138	168 268	81 097	436 382	453 770
10-19 (nº / no.)	2021	4 113	45 947	96 590	47 914	244 060	254 387
20-49 (nº / no.)	2021	5 640	62 073	133 401	65 658	334 224	349 029
50-99 (nº / no.)	2021	4 675	43 625	93 004	48 207	235 932	245 710
100-249 (nº / no.)	2021	7 014	57 099	111 821	57 239	286 699	298 107
250-499 (nº / no.)	2021	2 664	29 504	50 944	29 498	158 452	163 093
>=500 (nº / no.)	2021	13 801	97 897	148 586	91 615	504 845	523 064

CONCELHO (MUNICIPALITY): MATOSINHOS
Comparação com as Respetivas Agregações Geográficas
Comparison with Respective Geographical Aggregations

INDICADORES (%) INDICATORS (%)	ANOS YEARS	Concelho / Concelho x 100 Municipality / Municipality x 100	Concelho / NUTS III x 100 Municipality / NUTS III x 100	Concelho / NUTS II x 100 Municipality / NUTS II x 100	Concelho / Distrito x 100 Municipality / District x 100	Concelho / NUTS I x 100 Municipality / NUTS I x 100	Concelho / Portugal x 100 Municipality / Portugal x 100
Trabalhadores por conta de outrem (TCO) nos estabelecimentos, a tempo completo com remuneração completa (nº) <i>Full time employees with a full remuneration, in establishments (no.)</i>	2021	100	10,8	5,6	10,6	2,0	2,0
Por sector de actividade <i>According to broad sectors of activity</i>							
TCO por sector de actividade - Sector primário <i>Employees - Primary sector</i>	2021	100,0	4,3	1,3	3,9	0,2	0,2
TCO por sector de actividade - Sector secundário <i>Employees - Secondary sector</i>	2021	100,0	6,7	2,7	6,3	1,3	1,3
TCO por sector de actividade - Sector terciário <i>Employees - Tertiary sector</i>	2021	100,0	13,0	7,8	12,9	2,4	2,3
Segundo os escalões de pessoal da empresa <i>By size-class of the enterprise</i>							
1-9	2021	100,0	8,9	4,1	8,5	1,6	1,5
10-19	2021	100,0	9,0	4,3	8,6	1,7	1,6
20-49	2021	100,0	9,1	4,2	8,6	1,7	1,6
50-99	2021	100,0	10,7	5,0	9,7	2,0	1,9
100-249	2021	100,0	12,3	6,3	12,3	2,4	2,4
250-499	2021	100,0	9,0	5,2	9,0	1,7	1,6
>=500	2021	100,0	14,1	9,3	15,1	2,7	2,6

CONCELHO (MUNICIPALITY): MATOSINHOS
Comparação com as Respetivas Agregações Geográficas
Comparison with Respective Geographical Aggregations

INDICADORES INDICATORS	ANOS YEARS	CONCELHO MUNICIPALITY	NUTS III	NUTS II	DISTRITO DISTRICT	NUTS I	Portugal
		Matosinhos	Área Metropolitana do Porto	Norte	Porto	Continente	
Ganho médio mensal (Euros) - Por sector de actividade e género Average monthly earning (Euros) - According to broad sectors of activity and gender							
Ganho médio mensal - Sector primário (Euros) Average monthly earning (Euros) - Primary Sector (Euros)	2021	1 017,7	1 106,8	961,2	1 098,5	1 011,4	1 010,7
Ganho médio mensal - Sector primário - Homens (Euros) Average monthly earning (Euros) - Primary Sector - Male (Euros)	2021	1 064,4	1 156,5	990,1	1 149,1	1 034,3	1 032,5
Ganho médio mensal - Sector primário - Mulheres (Euros) Average monthly earning (Euros) - Primary Sector - Female (Euros)	2021	906,3	980,2	891,9	975,2	951,3	952,4
Ganho médio mensal - Sector secundário (Euros) Average monthly earning (Euros) - Secondary Sector (Euros)	2021	1 532,6	1 224,8	1 122,6	1 145,4	1 213,9	1 213,2
Ganho médio mensal - Sector secundário - Homens (Euros) Average monthly earning (Euros) - Secondary Sector - Male (Euros)	2021	1 585,3	1 290,8	1 192,5	1 211,4	1 274,6	1 272,1
Ganho médio mensal - Sector secundário - Mulheres (Euros) Average monthly earning (Euros) - Secondary Sector - Female (Euros)	2021	1 373,2	1 084,9	991,7	1 011,9	1 080,0	1 080,6
Ganho médio mensal - Sector terciário (Euros) Average monthly earning (Euros) - Tertiary Sector (Euros)	2021	1 397,4	1 340,4	1 238,3	1 332,8	1 339,4	1 332,3
Ganho médio mensal - Sector terciário - Homens (Euros) Average monthly earning (Euros) - Tertiary Sector - Male (Euros)	2021	1 572,9	1 487,9	1 369,4	1 476,8	1 492,9	1 483,8
Ganho médio mensal - Sector terciário - Mulheres (Euros) Average monthly earning (Euros) - Tertiary Sector - Female (Euros)	2021	1 227,2	1 194,1	1 118,0	1 191,4	1 200,6	1 195,6

CONCELHO (MUNICIPALITY): MATOSINHOS
Comparação com as Respetivas Agregações Geográficas
Comparison with Respective Geographical Aggregations

INDICADORES (%) INDICATORS (%)	ANOS YEARS	Concelho / Concelho x 100 Municipality / Municipality x 100	Concelho / NUTS III x 100 Municipality / NUTS III x 100	Concelho / NUTS II x 100 Municipality / NUTS II x 100	Concelho / Distrito x 100 Municipality / District x 100	Concelho / NUTS I x 100 Municipality / NUTS I x 100	Concelho / Portugal x 100 Municipality / Portugal x 100
Ganho médio mensal (Euros) - Por sector de actividade e género Average monthly earning (Euros) - According to broad sectors of activity and gender							
Ganho médio mensal - Sector primário <i>Average monthly earning - Primary Sector</i>	2021	100,0	92,0	105,9	92,6	100,6	100,7
Ganho médio mensal - Sector primário - Homens <i>Average monthly earning - Primary Sector - Male</i>	2021	100,0	92,0	107,5	92,6	102,9	103,1
Ganho médio mensal - Sector primário - Mulheres <i>Average monthly earning - Primary Sector - Female</i>	2021	100,0	92,5	101,6	92,9	95,3	95,2
Ganho médio mensal - Sector secundário <i>Average monthly earning - Secondary Sector</i>	2021	100,0	125,1	136,5	133,8	126,3	126,3
Ganho médio mensal - Sector secundário - Homens <i>Average monthly earning - Secondary Sector - Male</i>	2021	100,0	122,8	132,9	130,9	124,4	124,6
Ganho médio mensal - Sector secundário - Mulheres <i>Average monthly earning - Secondary Sector - Female</i>	2021	100,0	126,6	138,5	135,7	127,2	127,1
Ganho médio mensal - Sector terciário <i>Average monthly earning - Tertiary Sector</i>	2021	100,0	104,3	112,8	104,8	104,3	104,9
Ganho médio mensal - Sector terciário - Homens <i>Average monthly earning - Tertiary Sector - Male</i>	2021	100,0	105,7	114,9	106,5	105,4	106,0
Ganho médio mensal - Sector terciário - Mulheres <i>Average monthly earning - Tertiary Sector - Female</i>	2021	100,0	102,8	109,8	103,0	102,2	102,6

CONCELHO (MUNICIPALITY): MATOSINHOS
Comparação com as Respetivas Agregações Geográficas
Comparison with Respective Geographical Aggregations

INDICADORES <i>INDICATORS</i>	ANOS <i>YEARS</i>	CONCELHO <i>MUNICIPALITY</i>	NUTS III	NUTS II	DISTRITO <i>DISTRICT</i>	NUTS I	Portugal
		Matosinhos	Área Metropolitana do Porto	Norte	Porto	Continente	
Imobiliário <i>Real Estate</i>							
Valor mediano das vendas por m2 de alojamentos familiares e categoria do alojamento familiar <i>Median value per m2 of dwellings sales and category of housing unit</i>							
Total (Euros)	2022	2 089,0	1 607,0	1 282,0	..	1 492,0	1 484,0
Novos (Euros) <i>New (Euros)</i>	2022	2 514,0	2 121,0	1 496,0	..	1 739,0	1 723,0
Existentes (Euros) <i>Existing (Euros)</i>	2022	2 000,0	1 523,0	1 230,0	..	1 443,0	1 436,0
Valor mediano das rendas por m2 de novos contratos de arrendamento de alojamentos familiares <i>Median house rental value per m2 of new lease agreements of dwellings</i>							
Rendas (Euros) <i>Rental Value (Euros)</i>	2023	10,0	8,0	6,3	..	7,2	7,2

Fonte:INE (AER),exceto menção específica a outras fontes.Nota:Consultar a síntese metodológica para outras fontes, conceitos e notas.

Source:INE(RSYB),except when specified otherwise.Note:Other sources,concepts and notes in methodological synthesis.

CONCELHO (MUNICIPALITY): MATOSINHOS
Comparação com as Respetivas Agregações Geográficas
Comparison with Respective Geographical Aggregations

INDICADORES (%) INDICATORS (%)	ANOS YEARS	Concelho / Concelho x 100 Municipality / Municipality x 100	Concelho / NUTS III x 100 Municipality / NUTS III x 100	Concelho / NUTS II x 100 Municipality / NUTS II x 100	Concelho / Distrito x 100 Municipality / District x 100	Concelho / NUTS I x 100 Municipality / NUTS I x 100	Concelho / Portugal x 100 Municipality / Portugal x 100
Imobiliário <i>Real Estate</i>							
Valor mediano das vendas por m2 de alojamentos familiares e categoria do alojamento familiar <i>Median value per m2 of dwellings sales and category of housing unit</i>							
Total (Euros)	2022	100,0	130,0	162,9	..	140,0	140,8
Novos (Euros) <i>New (Euros)</i>	2022	100,0	118,5	168,0	..	144,6	145,9
Existentes (Euros) <i>Existing (Euros)</i>	2022	100,0	131,3	162,6	..	138,6	139,3
Valor mediano das rendas por m2 de novos contratos de arrendamento de alojamentos familiares <i>Median house rental value per m2 of new lease agreements of dwellings</i>							
Rendas (Euros) <i>Rental Value (Euros)</i>	2023	100,0	125,3	160,0	..	138,1	138,7

Fonte:INE (AER),exceto menção específica a outras fontes.Nota:Consultar a síntese metodológica para outras fontes, conceitos e notas.

Source:INE(RSYB),except when specified otherwise.Note:Other sources,concepts and notes in methodological synthesis.

CONCELHO (MUNICIPALITY): MATOSINHOS
Comparação com as Respetivas Agregações Geográficas
Comparison with Respective Geographical Aggregations

INDICADORES <i>INDICATORS</i>	ANOS <i>YEARS</i>	CONCELHO <i>MUNICIPALITY</i>	NUTS III	NUTS II	DISTRITO <i>DISTRICT</i>	NUTS I	Portugal
		Matosinhos	Área Metropolitana do Porto	Norte	Porto	Continente	
Indicadores Sociais <i>Social Indicators</i>							
Beneficiários do subsídio de desemprego (nº) <i>Recipients of unemployment benefit (no.)</i>	2022	6 450	63 778	117 176	65 015	318 749	335 222
Por género <i>According to gender</i>							
Homens (nº) <i>Male (no.)</i>	2022	3 055	27 971	49 395	27 894	137 661	145 577
Mulheres (nº) <i>Female (no.)</i>	2022	3 395	35 807	67 781	37 121	181 088	189 645
Por idade <i>According to age</i>							
<25 anos (nº) <i><25 years (no.)</i>	2022	279	3 043	5 234	2 865	15 121	16 038
25-39 anos (nº) <i>25-39 years (no.)</i>	2022	120 165	125 954
40-54 anos (nº) <i>40-54 years (no.)</i>	2022	153 306	160 441
>=55 anos (nº) <i>>=55 years (no.)</i>	2022	722	7 034	12 710	7 196	34 292	36 188

Fonte:INE (AER),exceto menção específica a outras fontes.Nota:Consultar a síntese metodológica para outras fontes, conceitos e notas.

Source:INE(RSYB),except when specified otherwise.Note:Other sources,concepts and notes in methodological synthesis.

CONCELHO (MUNICIPALITY): MATOSINHOS
Comparação com as Respetivas Agregações Geográficas
Comparison with Respective Geographical Aggregations

INDICADORES INDICATORS	ANOS YEARS	CONCELHO MUNICIPALITY	NUTS III	NUTS II	DISTRITO DISTRICT	NUTS I	Portugal
		Matosinhos	Área Metropolitana do Porto	Norte	Porto	Continente	
Beneficiários do rendimento social de inserção (nº) <i>Recipients of social integration income (no.)</i>	2022	5 655	57 653	91 914	62 465	241 443	262 545
Por género <i>According to gender</i>							
Homens (nº) <i>Male (no.)</i>	2022	2 531	26 594	42 932	28 507	112 034	122 358
Mulheres (nº) <i>Female (no.)</i>	2022	3 124	31 059	48 982	33 958	129 409	140 187
Por idade <i>According to age</i>							
<25 anos (nº) <i><25 years (no.)</i>	2022	2 129	21 565	33 578	23 444	99 275	108 348
25-39 anos (nº) <i>25-39 years (no.)</i>	2022	878	8 995	13 999	9 614	39 540	43 567
40-54 anos (nº) <i>40-54 years (no.)</i>	2022	1 170	12 520	20 169	13 704	48 932	53 387
>=55 anos (nº) <i>>=55 years (no.)</i>	2022	1 478	14 573	24 168	15 703	53 696	57 243

Fonte:INE (AER),exceto menção específica a outras fontes.Nota:Consultar a síntese metodológica para outras fontes, conceitos e notas.

Source:INE(RSYB),except when specified otherwise.Note:Other sources,concepts and notes in methodological synthesis.

CONCELHO (MUNICIPALITY): MATOSINHOS
Comparação com as Respetivas Agregações Geográficas
Comparison with Respective Geographical Aggregations

INDICADORES (%) INDICATORS (%)	ANOS YEARS	Concelho / Concelho x 100 Municipality / Municipality x 100	Concelho / NUTS III x 100 Municipality / NUTS III x 100	Concelho / NUTS II x 100 Municipality / NUTS II x 100	Concelho / Distrito x 100 Municipality / District x 100	Concelho / NUTS I x 100 Municipality / NUTS I x 100	Concelho / Portugal x 100 Municipality / Portugal x 100
Indicadores Sociais <i>Social Indicators</i>							
Beneficiários do subsídio de desemprego <i>Recipients of unemployment benefit</i>	2022	100,0	10,1	5,5	9,9	2,0	1,9
Por género <i>According to gender</i>							
Homens <i>Male</i>	2022	100,0	10,9	6,2	11,0	2,2	2,1
Mulheres <i>Female</i>	2022	100,0	9,5	5,0	9,1	1,9	1,8
Por idade <i>According to age</i>							
<25 anos <i><25 years</i>	2022	100,0	9,2	5,3	9,7	1,8	1,7
25-39 anos <i>25-39 years</i>	2022
40-54 anos <i>40-54 years</i>	2022
>=55 anos <i>>=55 years</i>	2022	100,0	10,3	5,7	10,0	2,1	2,0

Fonte:INE (AER),exceto menção específica a outras fontes.Nota:Consultar a síntese metodológica para outras fontes, conceitos e notas.

Source:INE(RSYB),except when specified otherwise.Note:Other sources,concepts and notes in methodological synthesis.

CONCELHO (MUNICIPALITY): MATOSINHOS
Comparação com as Respetivas Agregações Geográficas
Comparison with Respective Geographical Aggregations

INDICADORES (%) INDICATORS (%)	ANOS YEARS	Concelho / Concelho x 100 Municipality / Municipality x 100	Concelho / NUTS III x 100 Municipality / NUTS III x 100	Concelho / NUTS II x 100 Municipality / NUTS II x 100	Concelho / Distrito x 100 Municipality / District x 100	Concelho / NUTS I x 100 Municipality / NUTS I x 100	Concelho / Portugal x 100 Municipality / Portugal x 100
Beneficiários do rendimento social de inserção <i>Recipients of social integration income</i>	2022	100,0	9,8	6,2	9,1	2,3	2,2
Por género <i>According to gender</i>							
Homens <i>Male</i>	2022	100,0	9,5	5,9	8,9	2,3	2,1
Mulheres <i>Female</i>	2022	100,0	10,1	6,4	9,2	2,4	2,2
Por idade <i>According to age</i>							
<25 anos <i><25 years</i>	2022	100,0	9,9	6,3	9,1	2,1	2,0
25-39 anos <i>25-39 years</i>	2022	100,0	9,8	6,3	9,1	2,2	2,0
40-54 anos <i>40-54 years</i>	2022	100,0	9,3	5,8	8,5	2,4	2,2
>=55 anos <i>>=55 years</i>	2022	100,0	10,1	6,1	9,4	2,8	2,6

Fonte:INE (AER),exceto menção específica a outras fontes.Nota:Consultar a síntese metodológica para outras fontes, conceitos e notas.

Source:INE(RSYB),except when specified otherwise.Note:Other sources,concepts and notes in methodological synthesis.

CONCELHO (MUNICIPALITY): MATOSINHOS
Comparação com as Respetivas Agregações Geográficas
Comparison with Respective Geographical Aggregations

INDICADORES INDICATORS	ANOS YEARS	CONCELHO MUNICIPALITY	NUTS III	NUTS II	DISTRITO DISTRICT	NUTS I	Portugal
		Matosinhos	Área Metropolitana do Porto	Norte	Porto	Continente	
Principais Indicadores de Turismo Main Economic Tourism Indicators							
Capacidade de alojamento nos estabelecimentos de alojamento turístico por localização geográfica e tipo de alojamento turístico (nº) <i>Lodging capacity in tourist accommodation establishments by Geographic localization (NUTS - 2013) and Type (tourist accommodation establishment) (no.)</i>	2023	3 162	46 531	87 252	46 413	419 176	478 552
Dormidas nos estabelecimentos de alojamento turístico por localização geográfica e tipo de alojamento turístico (nº) <i>Nights (No.) in tourist accommodation establishments by Geographic localization (NUTS - 2013) and Type (tourist accommodation establishment) (no.)</i>	2022	548 747	7 470 106	11 556 645	7 479 061	58 856 227	69 694 791
Hóspedes nos estabelecimentos de alojamento turístico por localização geográfica e tipo de alojamento turístico (nº) <i>Guests (No.) in tourist accommodation establishments by Geographic localization (NUTS - 2013) and Type (tourist accommodation establishment) (no.)</i>	2023	375 546	4 507 707	6 941 647	4 489 093	27 080 911	30 028 890
Proveitos totais nos estabelecimentos de alojamento turístico por localização geográfica e tipo de alojamento turístico (mil Euros) <i>Total incomes (€) in tourist accommodation establishments by Geographic localization (NUTS - 2013) and Type (tourist accommodation establishment) (thousand Euros)</i>	2023	38 571	640 666	952 275	646 874	5 168 971	6 015 323
Taxa líquida de ocupação cama nos estabelecimentos de alojamento turístico por localização geográfica e tipo de alojamento turístico (%) <i>Bed occupancy net rate (%) in tourist accommodation establishments by Geographic localization (NUTS - 2013) and Type (tourist accommodation establishment) (%)</i>	2023	51,9	53,2	44,2	...	46,3	48,0

CONCELHO (MUNICIPALITY): MATOSINHOS
Comparação com as Respetivas Agregações Geográficas
Comparison with Respective Geographical Aggregations

INDICADORES (%) INDICATORS (%)	ANOS YEARS	Concelho / Concelho x 100 Municipality / Municipality x 100	Concelho / NUTS III x 100 Municipality / NUTS III x 100	Concelho / NUTS II x 100 Municipality / NUTS II x 100	Concelho / Distrito x 100 Municipality / District x 100	Concelho / NUTS I x 100 Municipality / NUTS I x 100	Concelho / Portugal x 100 Municipality / Portugal x 100
Principais Indicadores de Turismo <i>Main Economic Tourism Indicators</i>							
Capacidade de alojamento nos estabelecimentos hoteleiros por localização geográfica e tipo de estabelecimento <i>Lodging capacity in hotel establishments by Geographic localization (NUTS - 2013) and Type (hotel establishment)</i>	2023	100,0	6,8	3,6	6,8	0,8	0,7
Dormidas nos estabelecimentos de alojamento turístico por localização geográfica e tipo de alojamento turístico <i>Nights (No.) in tourist accommodation establishments by Geographic localization (NUTS - 2013) and Type (tourist accommodation establishment)</i>	2022	100,0	7,3	4,7	7,3	0,9	0,8
Hóspedes nos estabelecimentos de alojamento turístico por localização geográfica e tipo de alojamento turístico <i>Guests (No.) in tourist accommodation establishments by Geographic localization (NUTS - 2013) and Type (tourist accommodation establishment)</i>	2023	100,0	8,3	5,4	8,4	1,4	1,3
Proveitos totais nos estabelecimentos de alojamento turístico por localização geográfica e tipo de alojamento turístico <i>Total incomes (€) in tourist accommodation establishments by Geographic localization (NUTS - 2013) and Type (tourist accommodation establishment)</i>	2023	100,0	6,0	4,1	6,0	0,7	0,6
Taxa líquida de ocupação cama nos estabelecimentos de alojamento turístico por localização geográfica e tipo de alojamento turístico <i>Bed occupancy net rate (%) in tourist accommodation establishments by Geographic localization (NUTS - 2013) and Type (tourist accommodation establishment)</i>	2023	100,0	97,6	117,4	..	112,1	108,1

Fonte:INE (AER),exceto menção específica a outras fontes.Nota:Consultar a síntese metodológica para outras fontes, conceitos e notas.

Source:INE(RSYB),except when specified otherwise.Note:Other sources,concepts and notes in methodological synthesis.