

Resultados de Calidad						
campo	dimension	umbral_minimo	umbral_aceptable	calidad	icono	mensaje
['Total Nacional']	Compleitud	100.0	100.0	100.0	●	El porcentaje de calidad sobre el umbral aceptable
Total Nacional	Credibilidad	100.0	100.0	100.0	●	El porcentaje de calidad sobre el umbral aceptable
['Total Nacional']	Consistencia	100.0	100.0	100.0	●	El porcentaje de calidad sobre el umbral aceptable
['Sexo']	Compleitud	100.0	100.0	100.0	●	El porcentaje de calidad sobre el umbral aceptable
Sexo	Credibilidad	100.0	100.0	100.0	●	El porcentaje de calidad sobre el umbral aceptable
['Vacunado']	Compleitud	100.0	100.0	100.0	●	El porcentaje de calidad sobre el umbral aceptable
Vacunado	Credibilidad	100.0	100.0	100.0	●	El porcentaje de calidad sobre el umbral aceptable
['Total']	Compleitud	100.0	100.0	100.0	●	El porcentaje de calidad sobre el umbral aceptable
['Total']	Consistencia	100.0	100.0	100.0	●	El porcentaje de calidad sobre el umbral aceptable
['Total']	Exactitud	100.0	100.0	100.0	●	El porcentaje de calidad sobre el umbral aceptable
Comunidades y Ciudades Autónomas, Sexo, Vacunado	Unicidad	100.0	100.0	100.0	●	El porcentaje de calidad sobre el umbral aceptable

KPI: Índice Global de Calidad


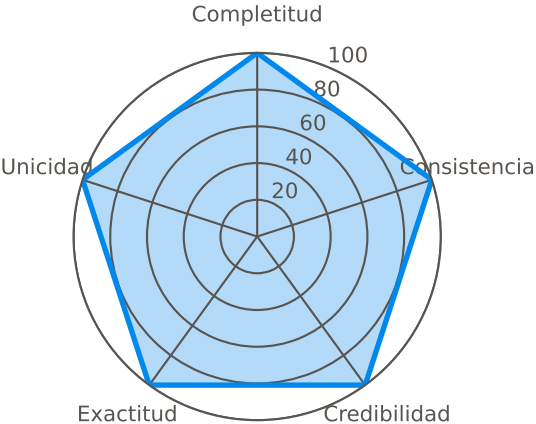
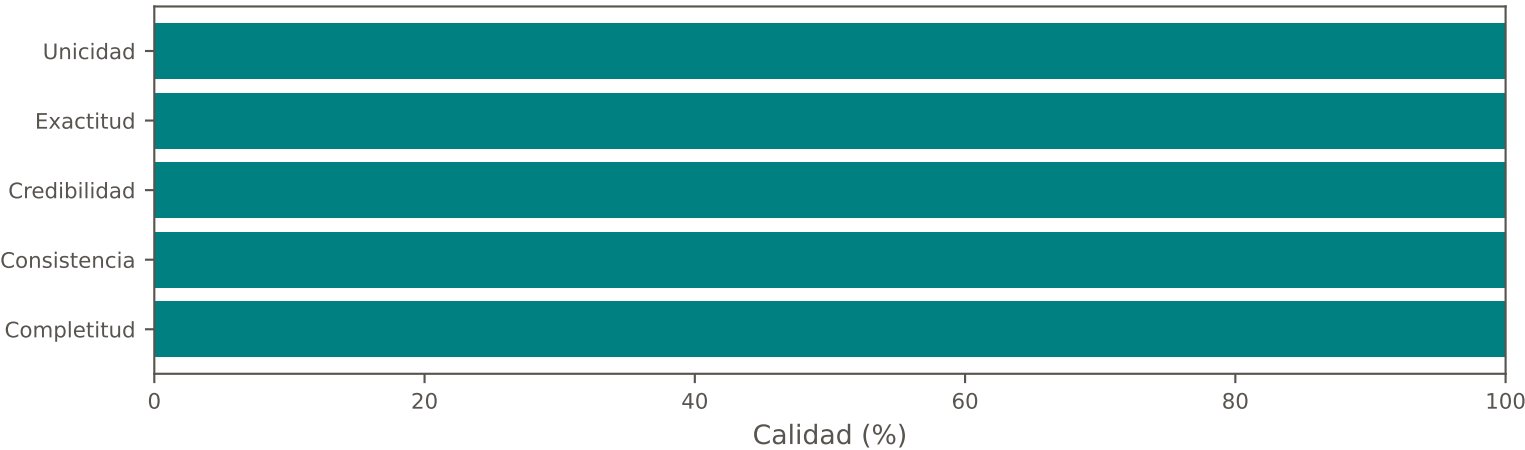


Gráfico Radar por Dimensión



Calidad Promedio por Dimensión



No se encontraron campos críticos