

# Φ1: ΒΑΣΙΚΕΣ ΕΤΙΚΕΤΕΣ ΣΤΗΝ HTML

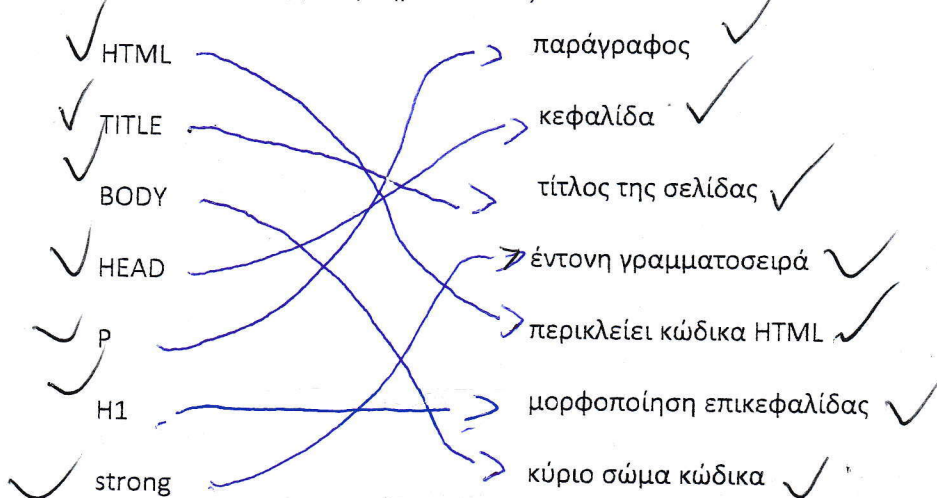
ΗΜ/ΝΙΑ 22/9/2020

ΟΝΟΜΑ: Αντώνης Λαφιδάκης

Χαρακτηρίστε Σωστό/Λάθος:

- ✓ 1. Το σύμβολο </HTML> μπορεί να είναι αρχή ετικέτας. **Λάθος**
- ✓ 2. Ανάμεσα στη αρχή και το τέλος παρεμβάλλεται το περιεχόμενο που απεικονίζεται με την ετικέτα. **Σωστό**
- ✓ 3. Το τέλος της ετικέτας είναι απαραίτητο να βρίσκεται στην ίδια γραμμή με την αρχή. **Λάθος**
- ✓ 4. Μια ετικέτα μπορεί να εμπεριέχει ως περιεχόμενο και άλλες ετικέτες. **Σωστό**
- ✗ 5. Τα βασικά μέρη ενός αρχείου HTML είναι ο τίτλος (TITLE) και το κυρίως σώμα (BODY). **Σωστό**

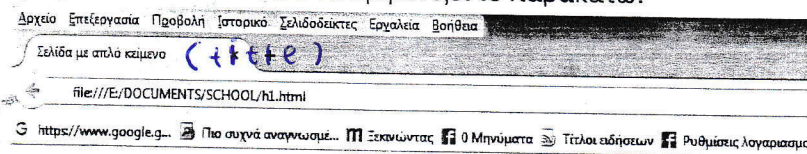
Αντιστοιχίστε τις ετικέτες με τη σημασία τους



Μεταφέρετε τις παραπάνω ετικέτες με τη σημασία τους στο αρχείο των ετικετών σας.

Τι σημαίνει το σύμβολο <!.....>; **Σχόλιο (Δεν χρειάζεται την εκτελεστική του κώδικα)**

Γράψτε κώδικα html που να εμφανίζει το παρακάτω:




Προσοχή!!!

περισσότερα του ενός κενά μεταξύ λέξεων, ή κενές γραμμές αγνοούνται από τον φυλλομετρητή

Γι αυτό πρέπει να χρησιμοποιείτε τις αντίστοιχες ετικέτες

και επίσης το παρακάτω:



https://www.google.g... Πιο συχνά αναγνωσμέ... 0 Μηνύματα Τίτλοι ειδήσεων Ρυθμίσεις λογαριασμού

## Απλές μορφοποιήσεις

Αλλάζουμε τη μορφή του απλού κειμένου με μια σειρά από ετικέτες.

Συχνά οι ετικέτες τοποθετούνται η μια μέσα στην άλλη.

Μερικές ετικέτες δεν εμφανίζονται με ζεύγη.